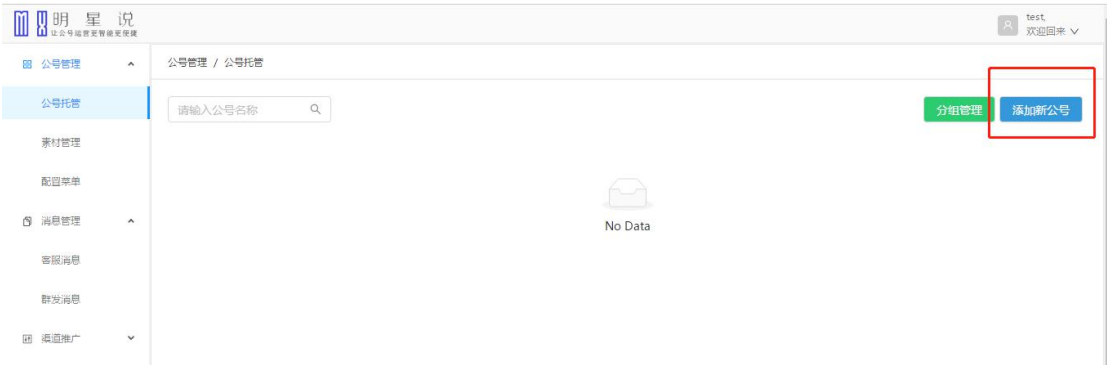


1. 授权新公众号



添加新公号，扫码授权要绑定的号

修改

配置

接管

删除

修改公号信息

X

分组：

测试号

▼

公号属性：

☐ 默认

☒ 男

☐ 女

授权后显示，点击修改可以给未知打标签，若选择默认就是未知标签，选男则未知那部分粉丝打成男粉的标签，女粉同理；

2. 接管新公众号

修改完成后开始点接管，接管完成后会显示已接管，微信后台用户管理男女粉之和等于总粉

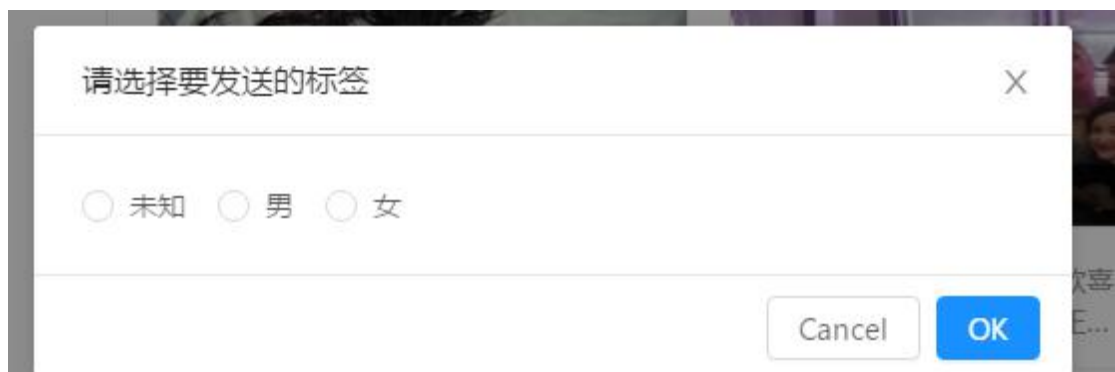


这代表此号已接管；

3. 发文



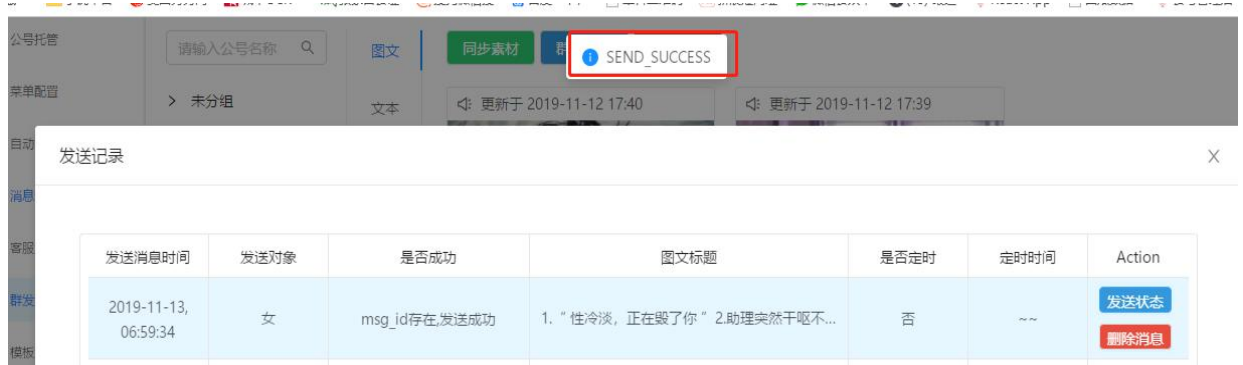
同步素材：文案在微信公众号后台做好后，在此平台消息管理——群发消息——同步素材，这样文案就会显示出来（同步过程大概需要 2-3 秒，若点一下还未出现再多点几下）



点击发送，会出来选择标签，对应文案选择对应的标签，选好点 OK 即可

4.检查是否发送成功

点击群发记录-发送状态，若显示 SEND-SUCCESS,则发送成功；显示 SENDING 则在发送中；若显示 SEND-FAIL 则发送失败（若发送失败可联系技术，失败的原因可能是因为文案触发原创，若发送的粉丝比较多，则可能会慢一些）



5.删文

群发记录里边删文



选 0 是全部删除，选 1 即删除第一条，2 是第二条……