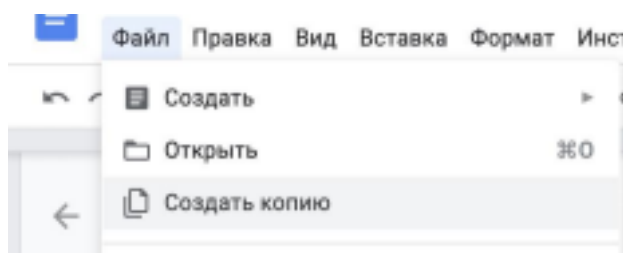


Итоговая аттестация. Ручное тестирование

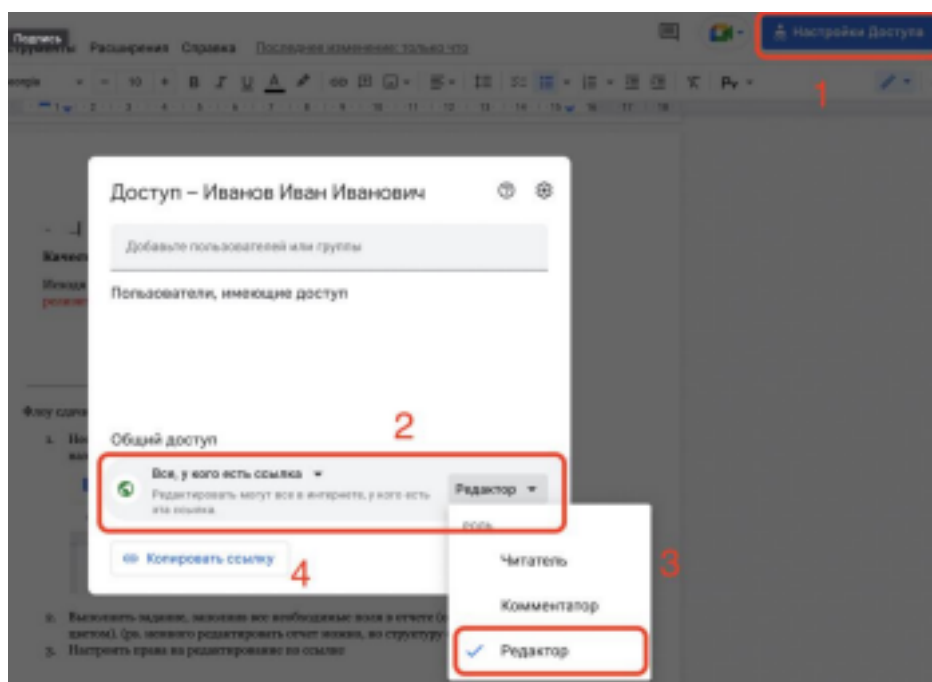
Отчет о тестировании

Флоу сдачи итогового проекта

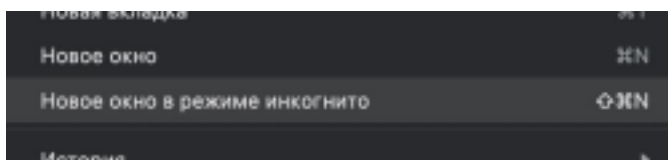
1. Необходимо создать копию этого отчета себе на гугл диск, выбрав “Создать копию” и назовите файл: ФИО



2. Выполнить задание, заполнив все необходимые поля в отчете (обозначены красным цветом). (ps. немного редактировать отчет можно, но структуру оставить как есть).
3. Настроить права на редактирование по ссылке.



4. После того, как клонировали ссылку, убедитесь, что по ней открывается ваша работа через режим инкогнито, для этого, например в Chrome откройте “Новое окно в режиме инкогнито”.



5. Если открывается ссылка, то значит и у преподавателя откроется. Можете смело прикреплять на платформе ссылку на отчет этот.
6. Дополнительно сохранить документ как pdf и прикрепить в окошко сдачи.

Как получить доступ к стенду?

⚠️ Перейдите по ссылке и выберите доступ к стенду: [Доступы для БС Тестировщиков](#)

Информация о проекте

Необходимо протестировать функционал – создание тестового пользователя (1.2. Лента своих постов и 1.3. Лента чужих постов).


Описание функционала доступно по ссылке: [Итоговое задание_ Ручка запроса опубликованных постов](#)

Команда тестировщиков

В таблице указан список специалистов, задействованных в тестировании проекта, с указанием закрепленного за каждым участником тестируемого функционала.

№	ФИО	Должность	Функционал
1	Малыгин Сергей Евгеньевич	Тестировщик	Выдача постов

Задание 1. Описание процесса тестирования и составление чек-листов.

В качестве тестовой документации были составлены чек-листы. Выбор был сделан в пользу них, так как чек -листы - обеспечивают высокую скорость тестирования, сокращают затраты на содержание и поддержку тестов, улучшают представление о системе в целом (показывают статус о её готовности). Тестовая документация находится по адресу: ( [Чек - лист Итоговая аттестация](#)).

Задание 2. Тестирования WEB интерфейса.

Задание 1. Тестирование

Необходимо провести тестирование по составленным чек-листам. Результат прогона тест-рана:

Passed - 22

Failed - 8

Blocked - 1

Skipped - 0

Задание 2. Статистика по дефектам.

Заведенные баг-репорты можно найти по следующему адресу:

<https://finalattestation.atlassian.net/>

email:**baleja8145@miarr.com**

login:**final attestation**

password:**CeNDnm3.jm.89:S**

Из 8 багов :

- 4 – имеют статус **High**.
- 4 – имеют статус **Medium**.