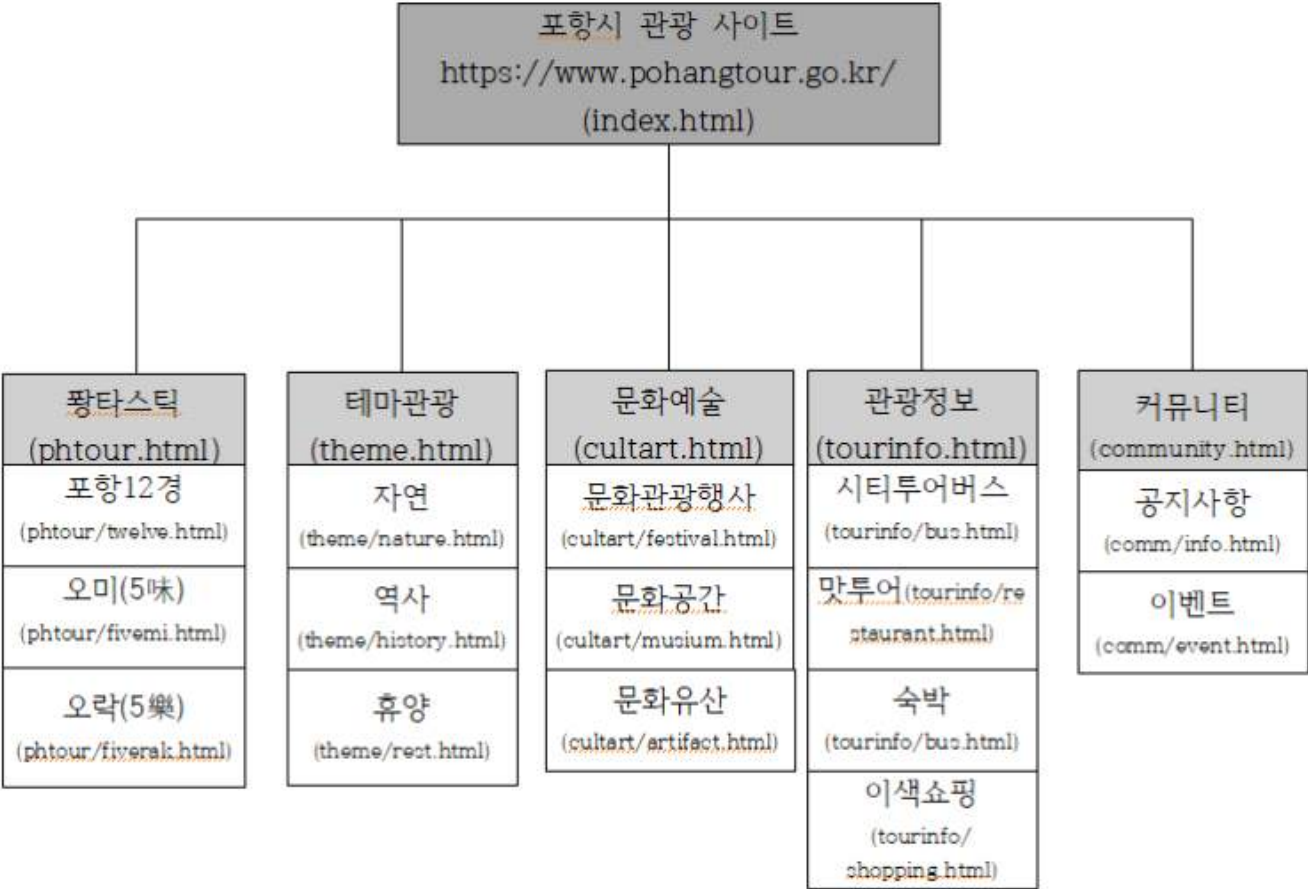


능력단위 X 평가 답안지

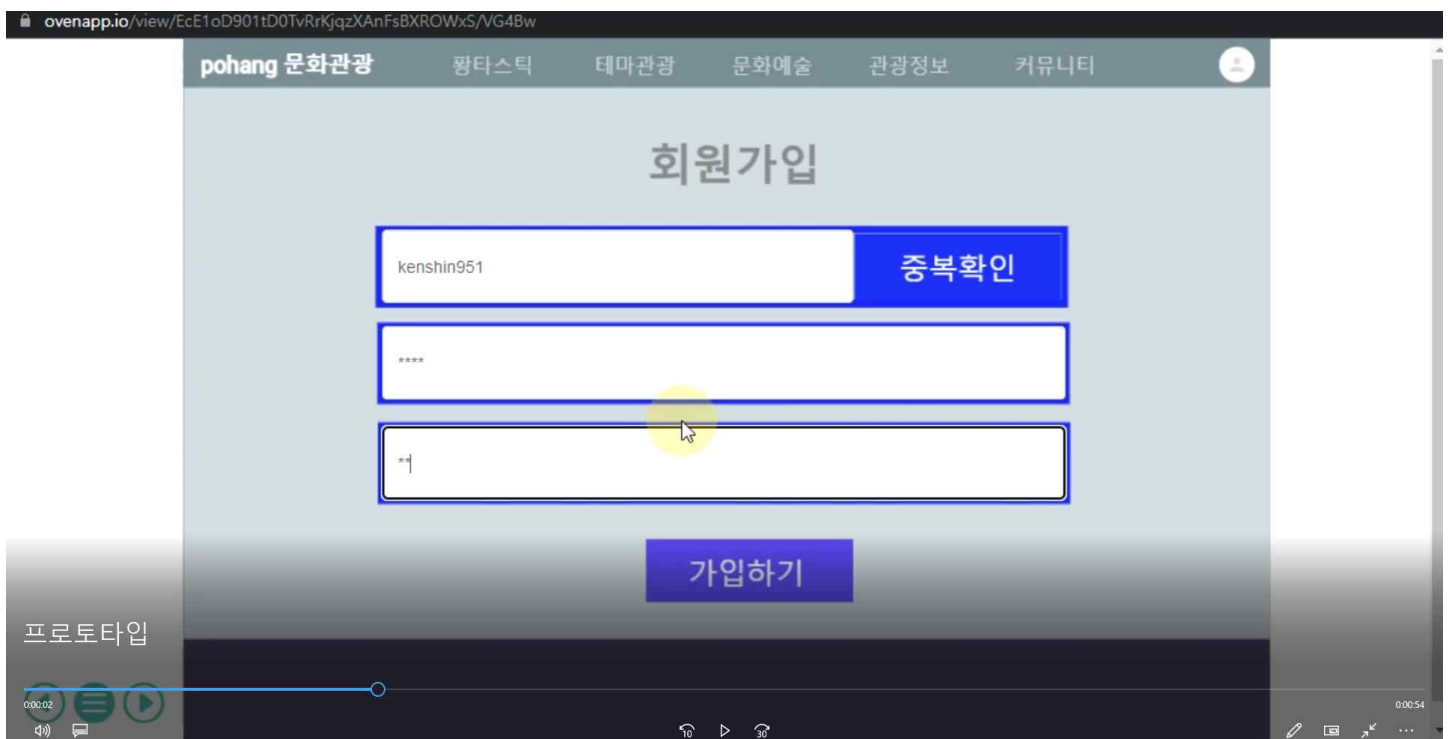
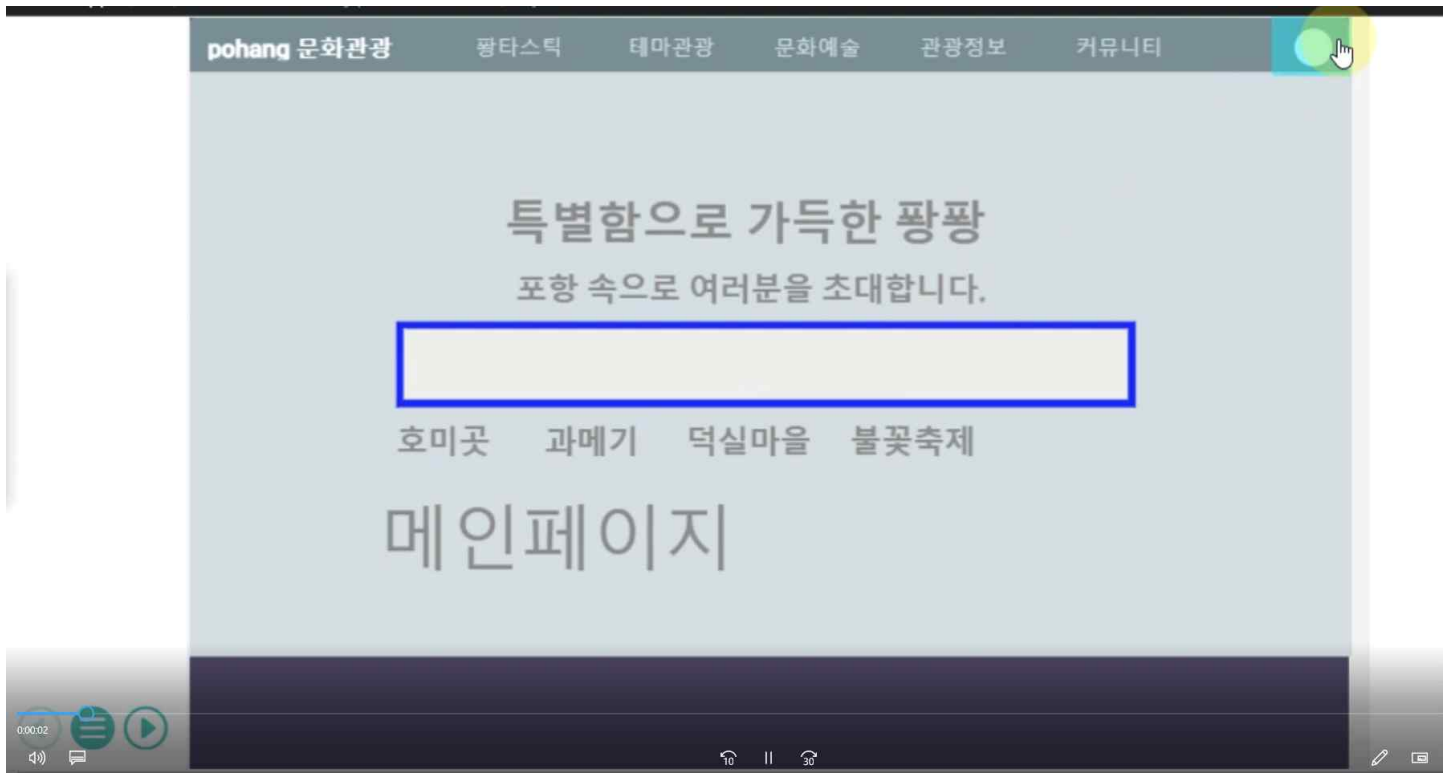
과정명		[과정평가형] 정보처리산업기사취득 자바 응용SW 개발과정		평가일시	2022년 06월 13일
능력단위		화면 설계 (2001020224_19v5)	능력단위요소	UI 요구사항 확인하기 UI 설계하기	학생명 (서명)
문항수		4 문항	평가시간	2시간	평가자 김 기 태 (서명)
평가 방법	구분	내용			
		웹애플리케이션 명			
포트 폴리 오 (100점)	지시 사항	<p>다음 “능력단위평가-요구사항 확인” 과제에 아래 문항의 답안을 작성하여 제출하시오.</p> <ul style="list-style-type: none"> - UI 요구사항 확인하기 능력단위요소는 메뉴 설계서와 프로토타입을 제작하고, UI 설계하기는 UI 프로세스와 스토리보드를 작성하여, 해당 문서나 산출물을 캡처하여 평가 양식에 첨부. - 평가 양식의 파일명은 “10 포트폴리오 화면설계 평가서식 본인이름.hwp” 으로 작성. - 작성 완료 후 평가자가 지정한 이메일로 반드시 산출물과 문서 파일도 함께 “제출” 할 것. - 제작할 콘텐츠는 본인이 웹애플리케이션을 선택해야 하며, 레이아웃도 자율적으로 정하여 작성해야함 			
	평가 문항 (수행 내용)	해당 능력단위 요소	UI 요구사항 확인하기		(50점)
		<p>1. 본인이 선택한 웹애플리케이션의 메인 메뉴 설계서를 작성하도록 하시오. (20점)</p> <p>※ 메뉴 설계서는 제작하려고 하는 쇼핑몰의 콘텐츠로 하되 제작량을 감안하여 불필요하거나 중복되는 내용을 메뉴에서 제외할 수 있음. 또한, 각 페이지 이름과 연결 파일이름을 모두 제시되어야 함. 메뉴 설계서 원본을 첨부하여 제출하며, 메뉴 설계서의 전체가 노출될 수 있도록 캡처하여 평가서식에 넣을 것.</p> <p>2. 본인이 선택한 웹애플리케이션의 프로토타입을 작성하도록 하시오. (30점)</p> <p>※ 프로토타입은 제작하려고 하는 지자체의 콘텐츠로 하되 제작량을 감안하여 불필요하거나 중복되는 내용을 제외해도 관계없으나 하나 이상의 카테고리의 깊이는 그대로 표현되어야 하며, 프로토타입 원본과 프로토타입 시연장면을 녹화한 내용을 첨부로 제출하며, 각 프로토타입의 주요화면 4개만 캡처하여 평가서식에 넣을 것.</p>			
		해당 능력단위 요소	UI 설계하기		(50점)
		<p>3. 본인이 선택한 웹애플리케이션의 작업흐름을 알 수 있도록 UI 프로세스를 작성하시오. (20점)</p> <p>※ 특정한 작성 틀은 관계없으나 사용자의 작업 흐름을 알 수 있도록 해야 하며, 메인->서브->상세 순으로 나타날 수 있도록 함. 별도의 첨부 제출물은 없으나 흐름도의 전체화면을 캡처하여 평가서식에 넣을 것이며, 캡처된 흐름도 전체화면상의 각 화면의 제목이 보여야 하고, 화살표와 같은 흐름 표시가 되어 있어야 함.</p> <p>4. 본인이 선택한 웹애플리케이션의 화면 상세설계를 위한 스토리보드를 작성하시오. (30점)</p> <p>※ 작성 도구는 본인이 정하여 하되, 각 화면의 구조를 상세히 알 수 있도록 해야 하며, 실제 화면 구현시에 사용하기에 문제나 무리가 없어야 함. 또한, 첨부 또는 캡처내용에는 메인 페이지, 각 메인 메뉴당 1개의 서브 페이지, 로그인 폼, 회원가입 폼, 글쓰기, 글 목록 페이지가 반드시 포함될 수 있도록 할 것.</p>			
	답안제출				

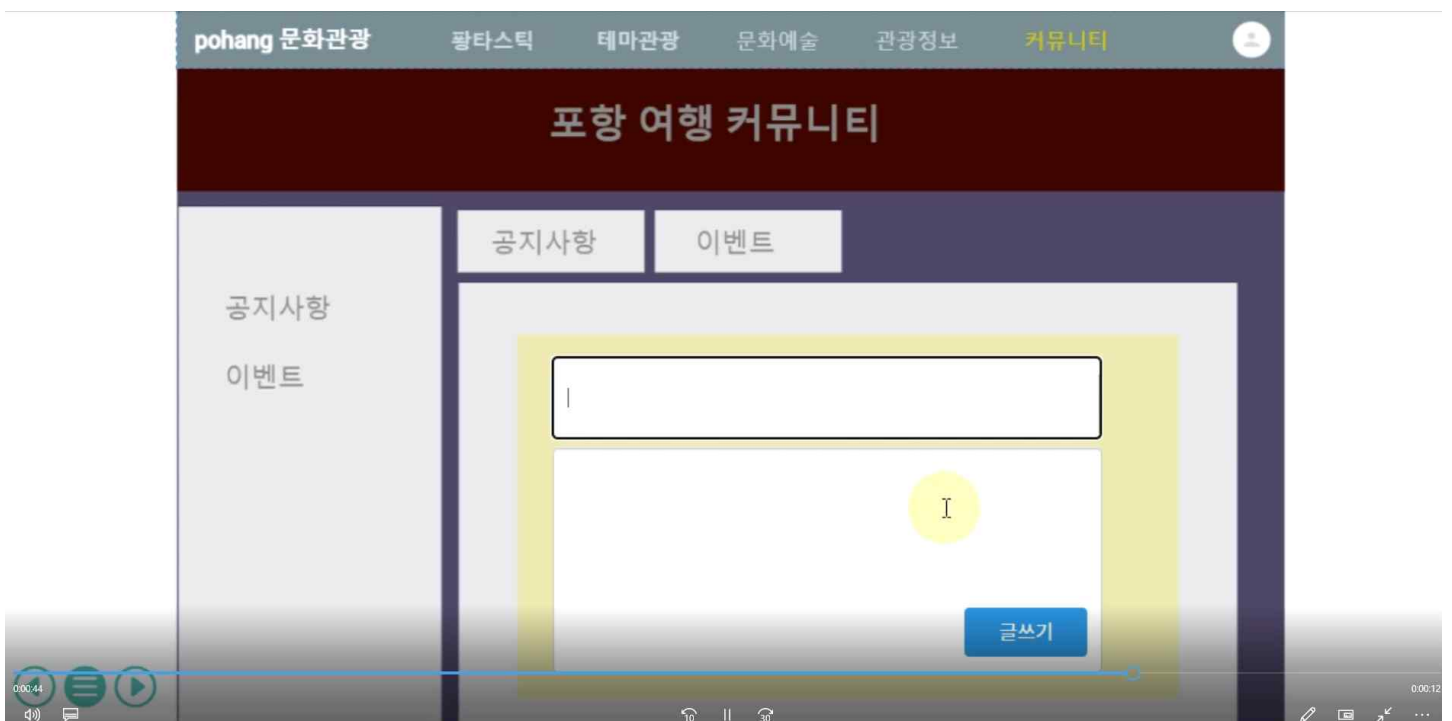
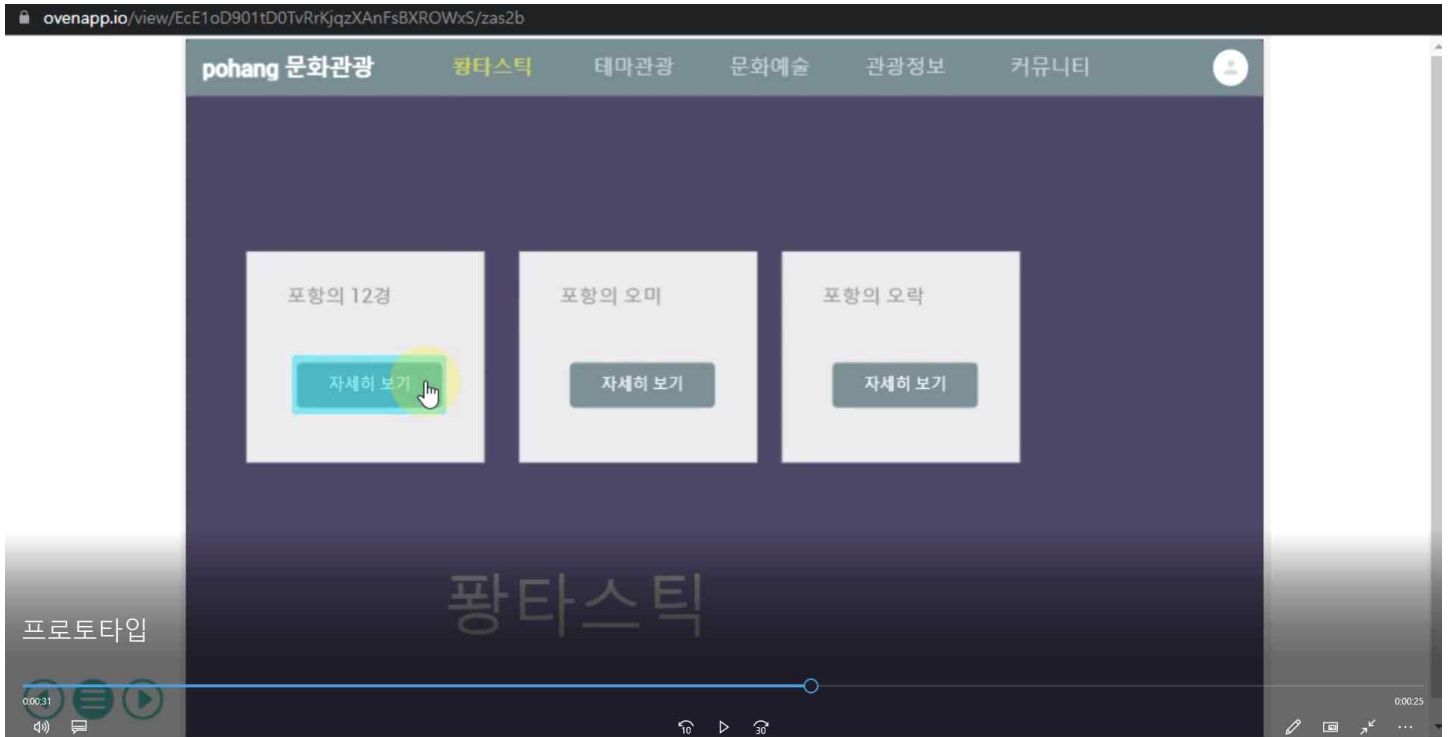
과정명	[과정평가형] 정보처리산업기사취득 자바 응용SW 개발과정			평가일시	2022년 06월 13일
능력단위	화면 설계 (2001020224_19v5)	능력단위요소	UI 요구사항 확인하기	작성자명	
			UI 설계하기		

해당 능력단위 요소	UI 요구사항 확인하기	(50점)
문제1. 작성 답안		

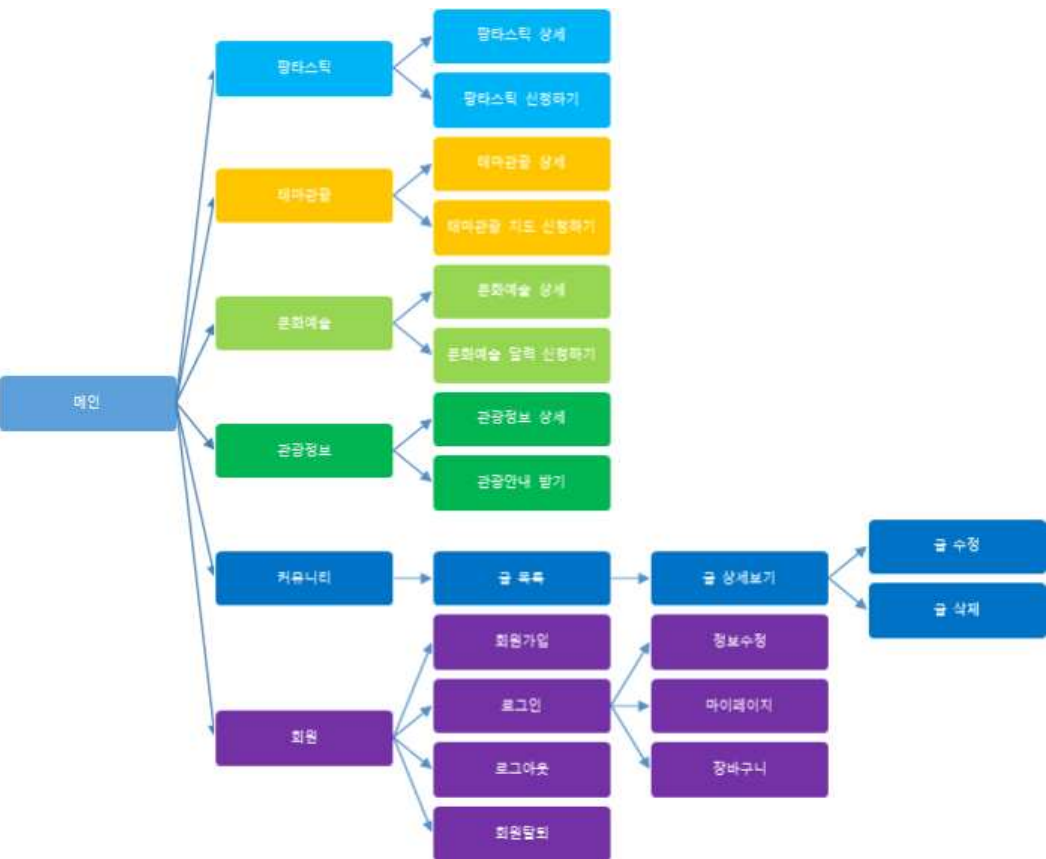
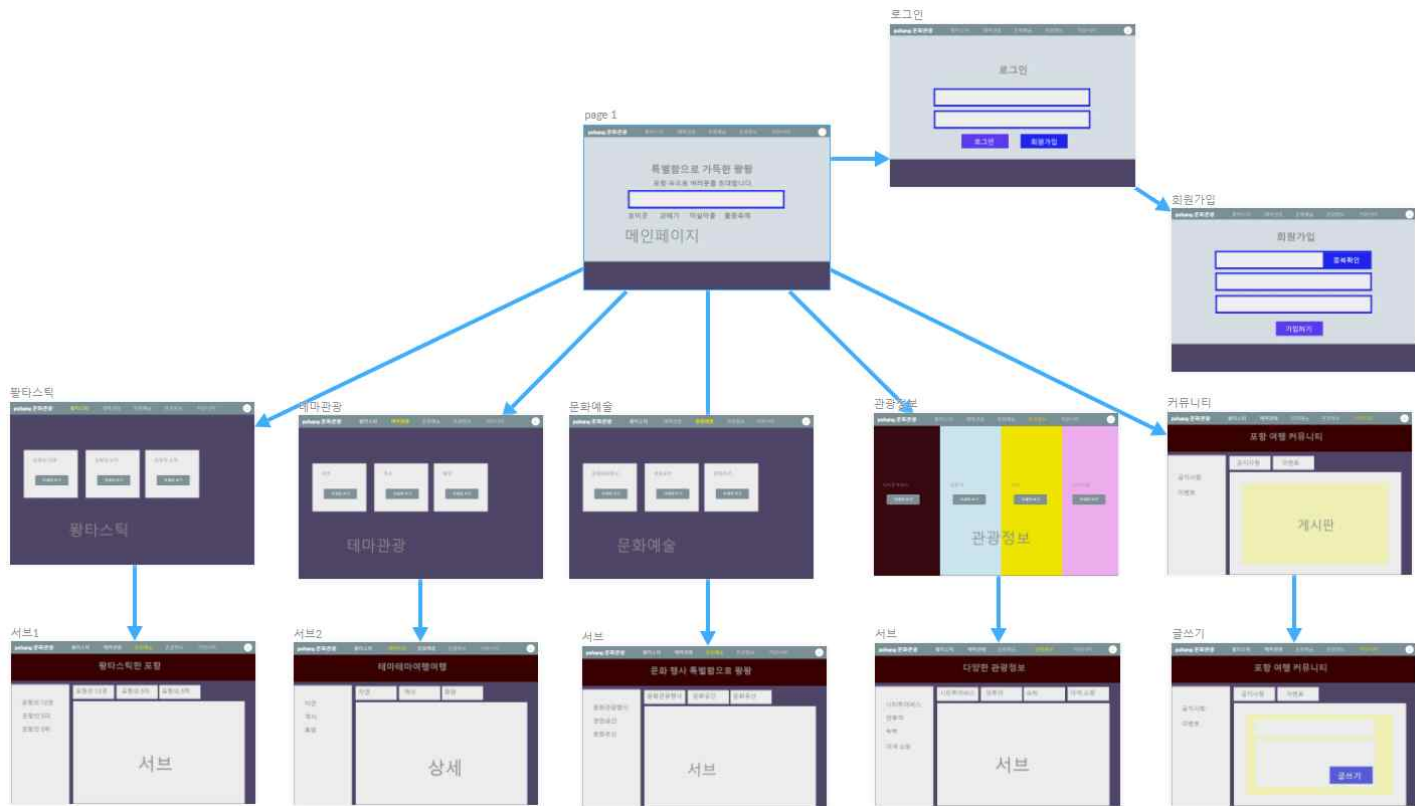


문제2. 작성 답안



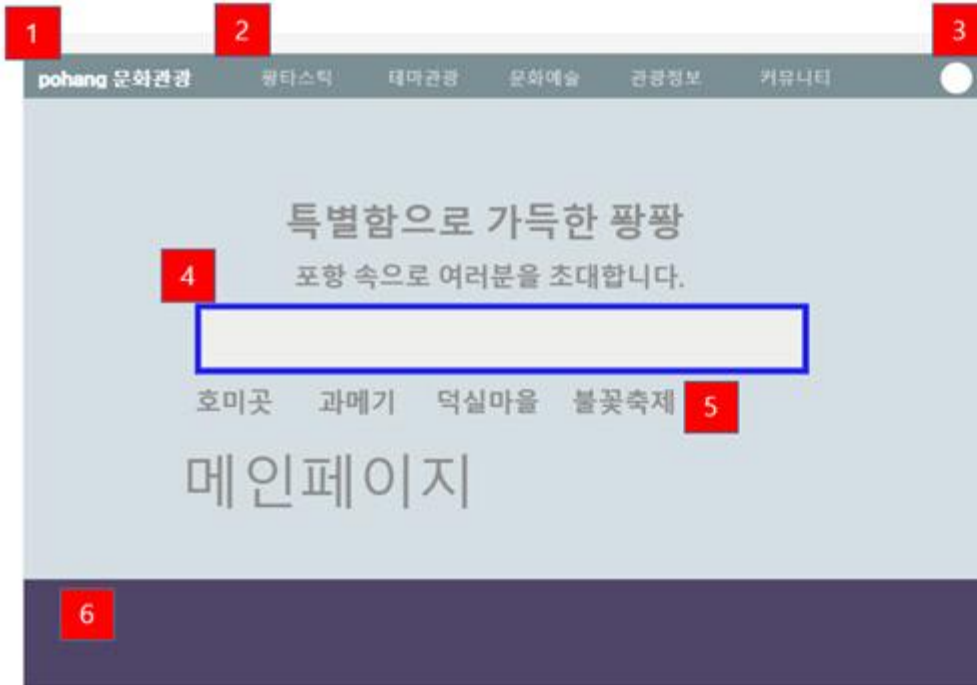


해당 능력단위 요소	UI 설계하기	(50점)
문제3. 작성 답안		



문제4. 작성 답안

메인페이지



상세정보	
1	로그 클릭시 포항관광사이트 홈으로 이동
2	각 메뉴 대문으로 이동
3	로그인 / 로그인 시 로그아웃
4	검색란 검색결과 페이지로 이동
5	검색어 추천
6	푸터

메인페이지 > 대메뉴 서브페이지



상세정보	
1	서브 페이지로 이동버튼
2	비디오 배경화면
3	각기 메뉴 성격에 맞는 배경사진 추가
4	
5	
6	

pohang 문화관광

판타스틱

테마관광

문화예술

관광정보

커뮤니티

판타스틱한 포항

1

포항의 12경

포항의 5미

포항의 5락

2

포항의 12경

포항의 5미

포항의 5락

3

이름

장소

상세설명

4

그림

서브

상세정보	
1	사이드바 하위 페이지 내에서 이동
2	헤리그라피로 된 배경화면
3	상단 탭 하위 페이지 내에서 이동
4	서브페이지 아이템 목록 리스트 이름/장소/상세설명
5	
6	

pohang 문화관광

판타스틱

테마관광

문화예술

관광정보

커뮤니티

로그인

1

아이디 입력 공간(이메일)

2

비밀번호 공간

3

로그인

4

회원가입

상세정보	
1	아이디 입력 공간(이메일)
2	비밀번호 공간
3	로그인 시 메인페이지로 이동
4	회원가입 페이지로 이동
5	
6	

pohang 문화관광 팡타스틱 테마관광 문화예술 관광정보 커뮤니티

회원가입

중복확인

가입하기

상세정보	
1	아이디로 쓸 이메일 주소 입력
2	비밀번호 입력(8~12영/숫)란
3	비밀번호 확인 입력(8~12영/숫)란
4	이메일 인증 안내 페이지로 이동
5	이메일 중복 확인 해야 <u>가입가능</u>
6	

pohang 문화관광 팡타스틱 **테마관광** 문화예술 관광정보 커뮤니티

3
 자연
자세히 보기

역사
자세히 보기

휴양
자세히 보기

2

테마관광

상세정보	
1	서브 페이지로 <u>이동버튼</u>
2	비디오 배경화면
3	각기 메뉴 성격에 맞는 <u>배경사진</u> 추가
4	
5	
6	

pohang 문화관광

왕타스틱

테마관광

문화예술

관광정보

커뮤니티

테마테마여행여행

3

1

자연

역사

휴양

2

자연

역사

휴양

4

그림

이름
장소
상세설명

서브

상세정보	
1	<u>사이트바</u> 하위 페이지 내에서 이동
2	<u>캘리그래피</u> 로 된 배경화면
3	상단 탭 하위 페이지 내에서 이동
4	서브페이지 아이템 목록 <u>리스팅</u> 이름/장소/상세설명
5	
6	

pohang 문화관광

왕타스틱

테마관광

문화예술

관광정보

커뮤니티

2

3

문화관광행사

1

자세히 보기

문화공간

자세히 보기

문화유산

자세히 보기

문화예술

상세정보	
1	서브 페이지로 <u>이동버튼</u>
2	비디오 배경화면
3	각기 메뉴 성격에 맞는 <u>배경사진</u> 추가
4	
5	
6	



상세정보	
1	사이트바 하위 페이지 내에서 이동
2	캘리그래피로 된 배경화면
3	상단 탭 하위 페이지 내에서 이동
4	서브페이지 아이템 목록 <u>리스팅</u> 이름/장소/상세설명
5	
6	



상세정보	
1	서브 페이지로 <u>이동버튼</u>
2	비디오 배경화면
3	
4	
5	
6	