

HappyHouse

관통 프로젝트 - UI 설계서

부울경 4반 박주연 박유주

• Screen ID 목록

대분류	중분류	Screen ID	화면 설명
메인		HOME-01-01	홈 화면(로그아웃/사용자 로그인/관리자 로그인)
계정		SIGNIN-01-01	로그인 화면
		SIGNUP-01-01	회원가입 화면
		FINDPW-01-01	비밀번호 찾기 화면
		MYPAGE-01-01	회원정보 확인 및 수정 화면
실거래가 검색		SEARCHAPT-01-01	아파트 실거래가 검색 화면
뉴스		NEWS-LIST-01	뉴스 화면
사용자 계정	관심지역	INTERESTAREA-01-01	관심지역 및 주변 상권 화면
	공지사항	NOTICE-LIST-USER	공지사항 목록 화면
		NOTICE-DETAIL-USER	공지사항 항목(내용) 화면
	1:1문의	QNA-LIST-01	1:1문의 목록 화면
		QNA-CREATE-USER	문의사항 등록 화면
		QNA-DETAIL-USER	문의사항 항목(내용) 화면
관리자 계정	공지사항	NOTICE-LIST-ADMIN	관리자 공지사항 목록 화면
		NOTICE-CREATE-ADMIN	관리자 공지사항 등록 화면
		NOTICE-DETAIL-ADMIN	관리자 공지사항 항목(내용) 확인 및 수정 화면
	1:1문의	QNA-CREATE-ADMIN	관리자 문의사항 답변 등록 화면
		QNA-DETAIL-ADMIN	관리자 문의사항 항목(내용) 화면
	회원관리	USERLIST-01-01	회원 목록 화면

Screen ID	HOME-01-01
Screen Path	-
Description	홈 화면(로그아웃/사용자 로그인/관리자 로그인)



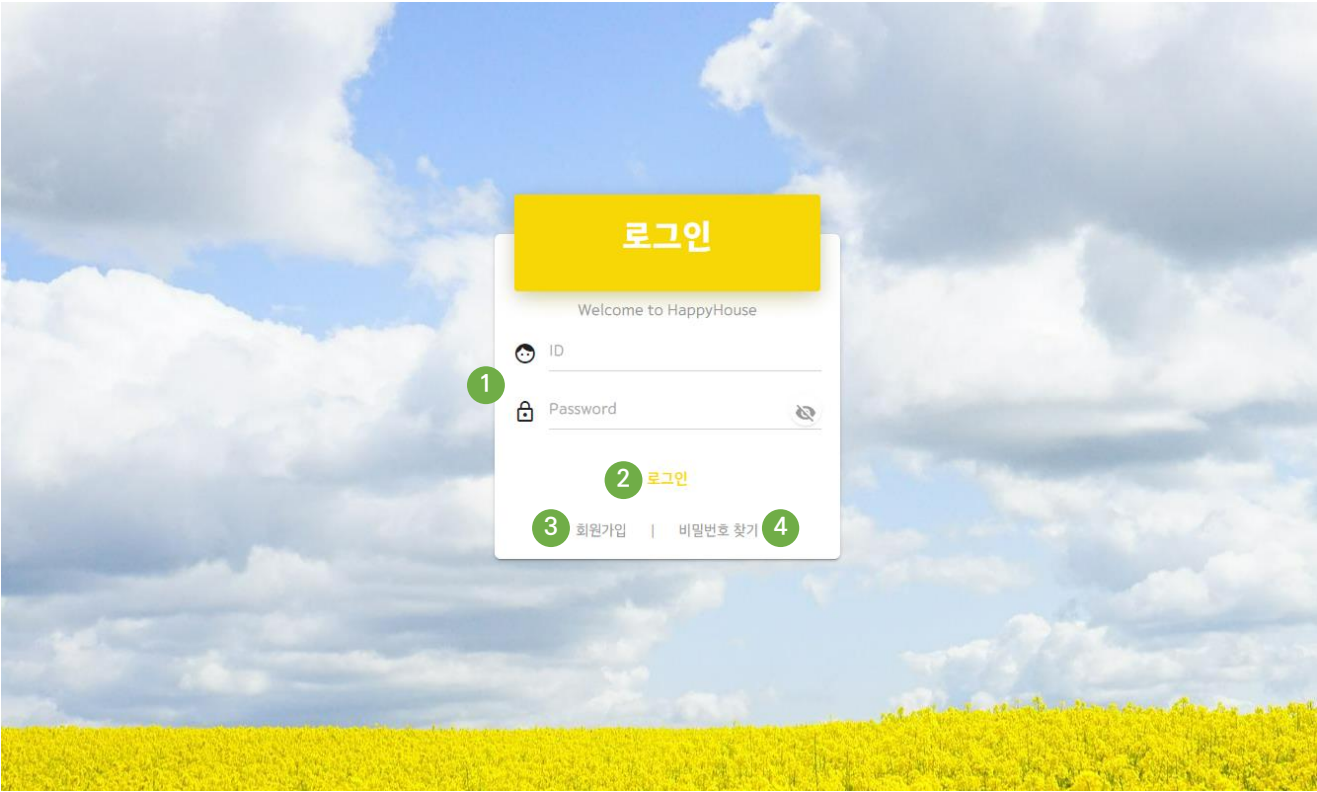
Description

1	HappyHouse 로고	클릭하면 홈 화면으로 이동
2	메뉴바 - 로그아웃	클릭하면 각각의 페이지로 이동
3	메뉴바 - 사용자 계정으로 로그인	클릭하면 각각의 페이지로 이동
4	메뉴바 - 관리자 계정으로 로그인	클릭하면 각각의 페이지로 이동
5	푸터(Footer) 영역	-
6	HappyHouse 로고	클릭하면 홈 화면으로 이동, text에 색 변화
7	메뉴바	클릭하면 각각의 페이지로 이동, text에 색 변화

Related ID

SIGNIN-01-01	SEARCHAPT-01-01	NEWS-LIST-01
INTERESTAREA-01-01	NOTICE-LIST-USER	QNA-LIST-01
NOTICE-LIST-ADMIN	USERLIST-01-01	

Screen ID	SIGNIN-01-01
Screen Path	HOME > 로그인
Description	로그인 화면



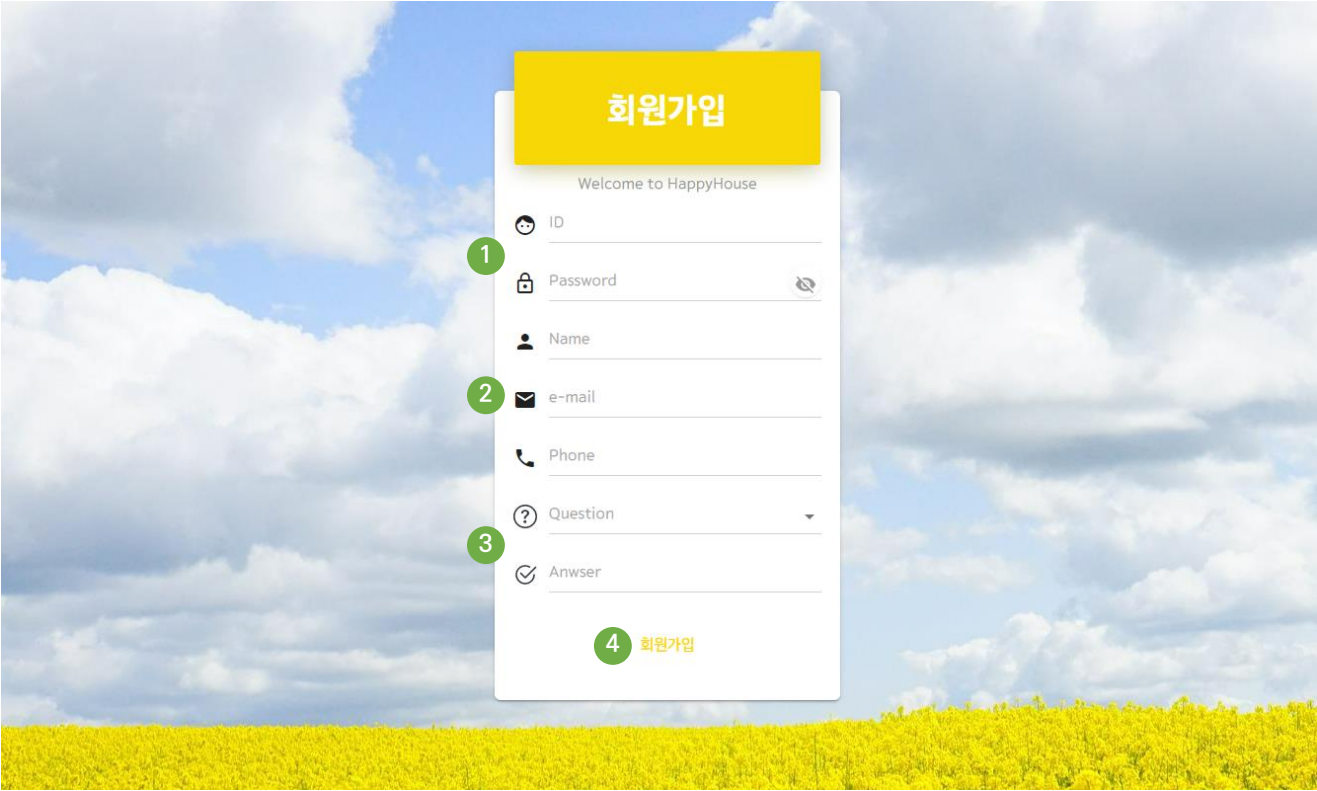
Description

1	계정 ID, PW 입력란	사용자의 ID와 PW를 입력
2	로그인 버튼	로그인에 성공하면 홈 화면으로 이동
3	회원가입 버튼	클릭하면 회원가입 페이지로 이동
4	비밀번호 찾기 버튼	클릭하면 비밀번호 찾기 페이지로 이동

Related ID

HOME-01-01	SIGNUP-01-01	FINDPW-01-01
------------	--------------	--------------

Screen ID	SIGNUP-01-01
Screen Path	HOME > 로그인 > 회원가입
Description	회원가입 화면



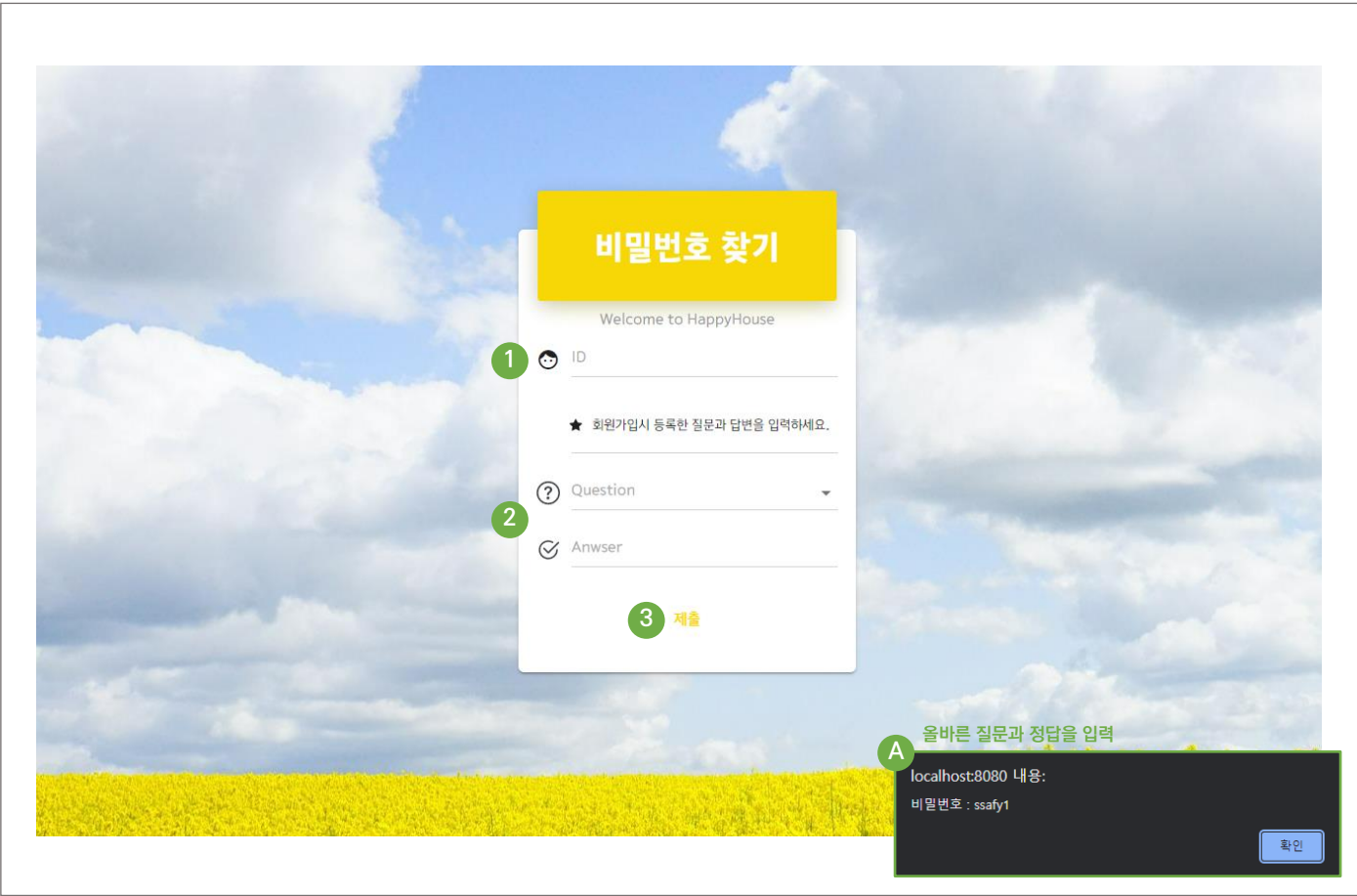
Description

1	계정 ID, PW 입력란	새로운 계정의 ID와 PW을 입력
2	계정 이름, email, 전화번호 입력란	새로운 계정의 이름, email, 전화번호를 입력
3	계정 비밀번호 찾기 질문, 답변 입력란	새로운 계정의 비밀번호 찾기 질문, 답변을 입력
4	회원가입 버튼	회원가입에 성공하면 로그인 화면으로 이동

Related ID

SIGNIN-01-01	-	-
--------------	---	---

Screen ID	FINDPW-01-01
Screen Path	HOME > 로그인 > 비밀번호 찾기
Description	비밀번호 찾기 화면



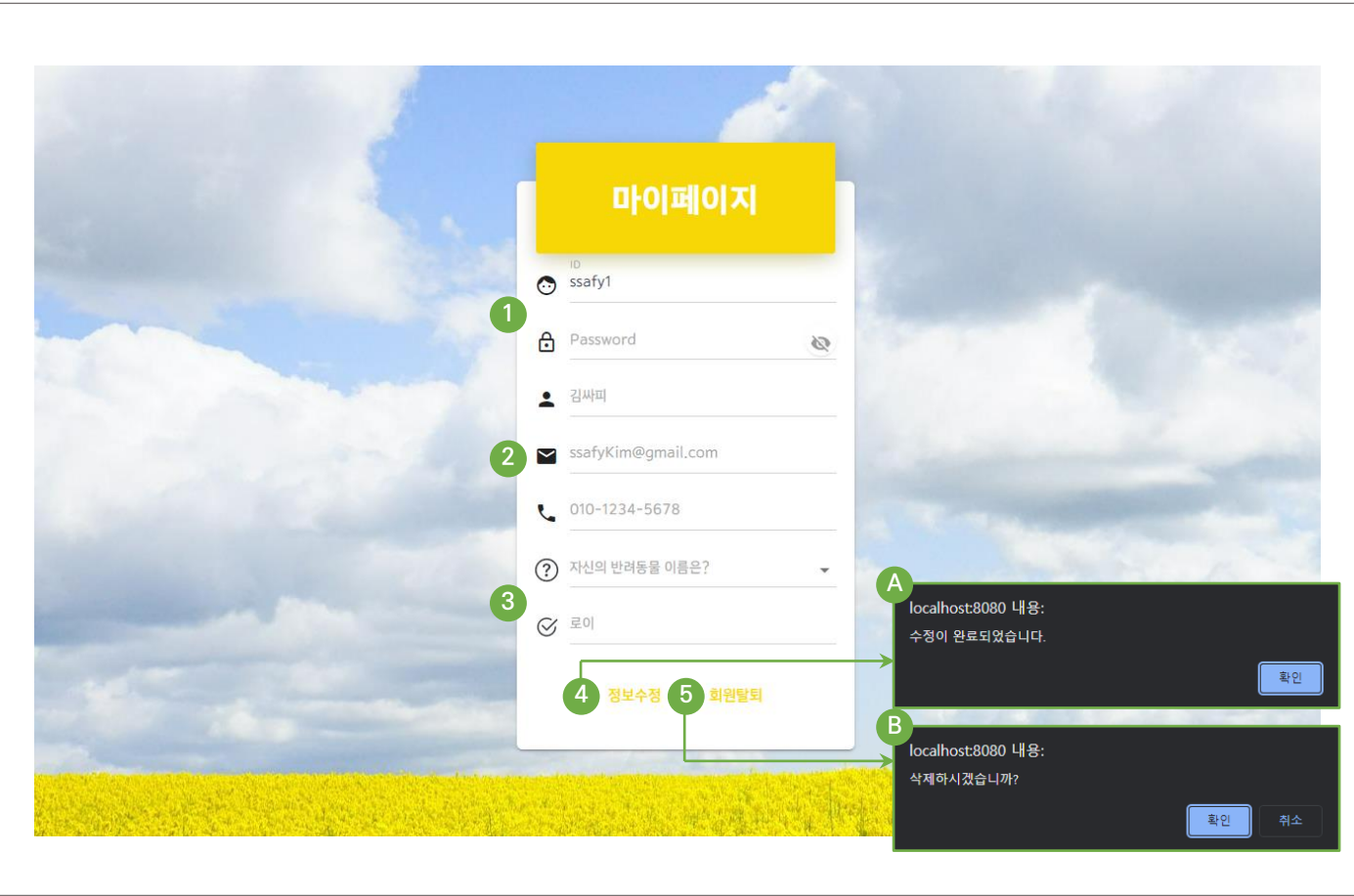
Description

1	계정 ID 입력란	찾을 계정의 ID를 입력
2	계정 비밀번호 찾기 질문, 답변 입력란	찾을 계정의 비밀번호 찾기 질문, 답변을 입력
3	제출 버튼	올바른 질문과 정답을 입력하면 (A)창이 뜬
A	비밀번호를 알려주는 알림창	확인 버튼을 누르면 로그인 화면으로 이동

Related ID

SIGNIN-01-01	-	-
--------------	---	---

Screen ID	MYPAGE-01-01
Screen Path	HOME > 마이페이지
Description	회원정보 확인 및 수정 화면



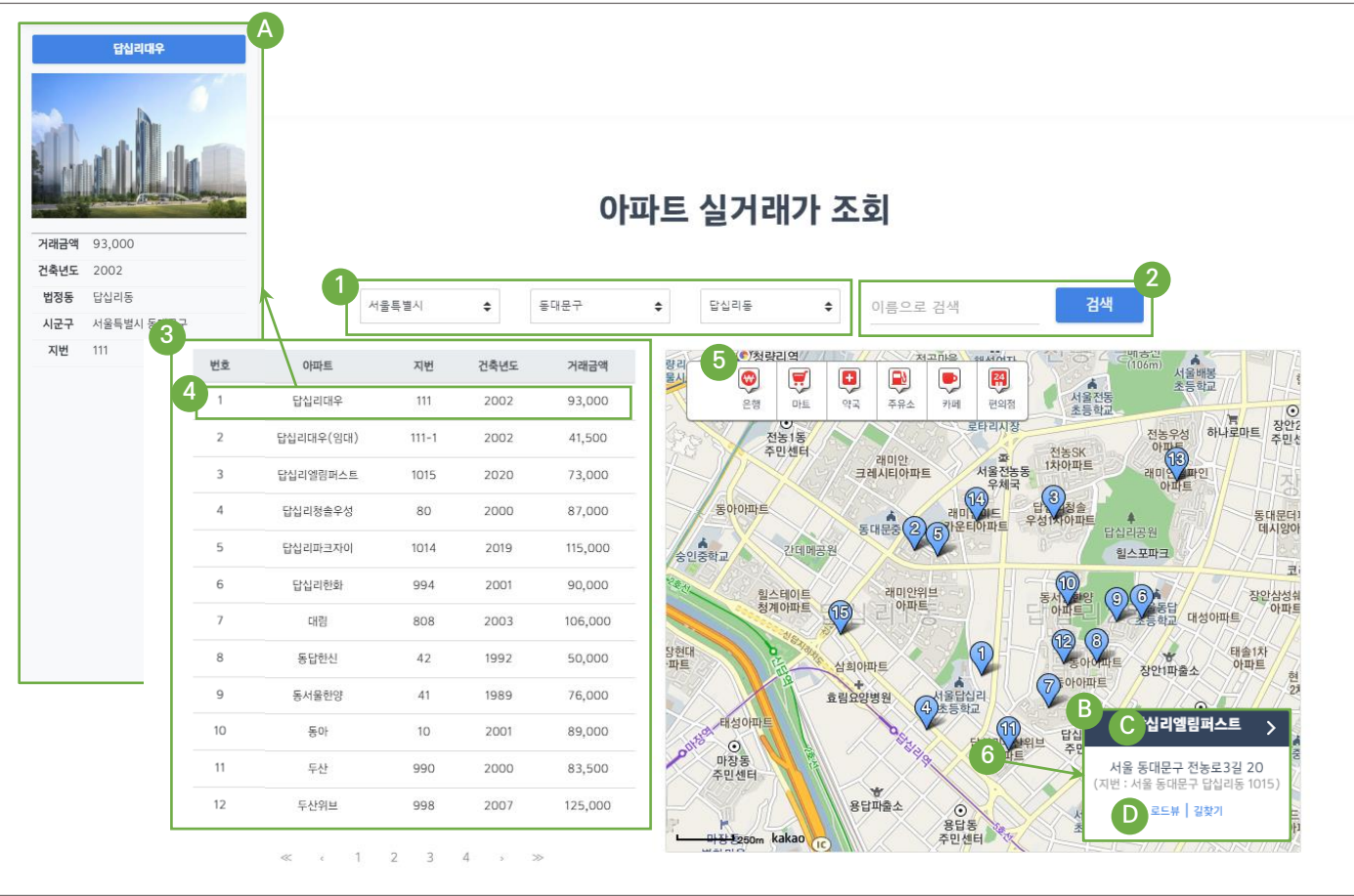
Description

1	계정 ID, PW 입력란	수정할 ID와 PW를 입력 빈칸 입력 시 기존의 데이터가 유지
2	계정 이름, email, 전화번호 입력란	수정할 이름, email, 전화번호를 입력 빈칸 입력 시 기존의 데이터가 유지
3	계정 비밀번호 찾기 질문, 답변 입력란	수정할 비밀번호 찾기 질문, 답변을 입력 빈칸 입력 시 기존의 데이터가 유지
4	정보 수정 버튼	클릭하면 (A)창이 뜨며 계정 정보가 수정됨
A	정보 수정이 완료된 것을 알려주는 알림창	확인 버튼을 누르면 홈 화면으로 이동
5	회원 탈퇴 버튼	클릭하면 (B)창이 뜸
B	회원 탈퇴를 확인하는 알림창	확인 버튼을 누르면 탈퇴 및 로그아웃이 되며 홈 화면으로 이동

Related ID

HOME-01-01	-	-
------------	---	---

Screen ID	SEARCHAPT-01-01
Screen Path	HOME
Description	아파트 실거래가 검색 화면



Description

1	시/도, 구/군, 읍/면/동 선택 버튼	아파트 실거래가를 조회할 지역을 선택
2	이름 입력란 및 검색 버튼	아파트 실거래가를 조회할 아파트명을 입력 후 검색 버튼을 클릭하면 조건에 맞는 거래 목록이 뜸
3	아파트 거래 목록	-
4	아파트 거래 항목	아파트 거래 목록의 항목을 누르면 (A) 사이드바가 뜸
A	거래 정보 사이드바	-
5	편의시설 마크	편의시설의 위치를 지도에 표시
6	아파트 위치 마크	거래 목록의 아파트 위치를 지도에 표시, 마크를 클릭하면 (B)창이 뜸
B	아파트 정보 팝업	해당 아파트의 이름과 주소를 표시
C	아파트 이름	아파트의 이름을 누르면 카카오맵 검색 결과 페이지가 열림
D	아파트 로드뷰 및 길찾기 버튼	각각의 버튼을 누르면 해당 아파트의 로드뷰와 길찾기 페이지가 열림

Related ID

HOME-01-01	-	-
------------	---	---

Screen ID	NEWS-LIST-01
Screen Path	HOME > 뉴스
Description	뉴스 화면



Description

1	검색어 입력란, 검색 버튼	검색어(제목, 내용)를 입력하고 검색버튼을 누르면 해당하는 뉴스 목록이 뜸
2	뉴스 이미지	뉴스의 썸네일이 뜨며 클릭하면 해당 뉴스 페이지가 열림
3	뉴스 제목, 내용, 신문사, 기사 작성 시각	뉴스의 제목, 내용, 작성한 신문사, 작성 시각을 보여주며 제목을 클릭하면 해당 뉴스 페이지가 열림

Related ID

HOME-01-01	-	-
------------	---	---

Screen ID	INTERESTAREA-01-01
Screen Path	HOME > 관심지역
Description	관심지역 및 주변 상권 화면

관심지역 둘러보기

1 시/도 구/군 읍/면/동 저장

2 주소

3 부산광역시 강서구 송정동

4 서울특별시 종로구 공정동

5 서울특별시 종로구 효자동

6 서울특별시 중구 주자동

7 확대

1. 부산광역시 강서구 송정동

반경(km) : 1 km

점포명	분류	상세 분류
바른식당	음식	한식
웅에야	음식	한식
전주식당	음식	기타음식업

2. 부산광역시 강서구 송정동

반경(km) : 1 km

3. 분류:

☐ 교육
 ☒ 음식
 ☐ 생활
 ☐ 여가
 ☐ 스포츠

점포명	분류	상세 분류	도로명 주소
바른식당	음식	한식	부산광역시 강서구 녹산산단335로 12-11
웅에야	음식	한식	부산광역시 강서구 녹산산단262로59번길 37
전주식당	음식	기타음식업	부산광역시 강서구 녹산산단261로 84
카페아띠	음식	커피점/카페	부산광역시 강서구 녹산산단335로 12-7
브라운버드갑을녹산병원입	음식	커피점/카페	부산광역시 강서구 녹산산단321로 24-8
인도네시아식당비로카	음식	한식	부산광역시 강서구 녹산산단335로 24-8
고모리커피공방	음식	커피점/카페	부산광역시 강서구 녹산산단335로 24-8
해성식당	음식	한식	부산광역시 강서구 녹산산단중로 363
협조커피	음식	커피점/카페	부산광역시 강서구 녹산산단335로 24-8
태명식당	음식	한식	부산광역시 강서구 녹산산단261로23번길 3

Description

1	시/도, 구/군, 읍/면/동 선택 버튼 및 저장 버튼	관심지역으로 설정할 지역을 선택하고 저장 버튼을 누르면 관심지역으로 설정되며 (2)에 항목이 추가됨
2	관심지역 목록	관심지역으로 저장한 지역의 목록 항목을 선택하면 왼쪽의 지도에 지역이 나타남
3	관심지역 삭제 버튼	클릭하면 관심지역에서 삭제
4	편의시설 마크	편의시설의 위치를 지도에 표시, 마크를 클릭하면 (A)창이 뜸
A	편의시설 정보 팝업	해당 편의시설의 이름과 주소를 표시
B	편의시설 이름	편의시설의 이름을 누르면 카카오맵 검색 결과 페이지가 열림
5	인기 관심지역 순위	모든 사용자가 관심지역으로 설정한 지역의 순위
C	주변 상권 관련 항목	-
6	반경 설정	상권을 찾을 반경 설정
7	상권 분류	상권의 분류를 선택
8	주변 상권 목록	조건에 맞는 상권 목록
9	점포명	클릭하면 카카오맵 검색 결과 페이지가 열림

Related ID

HOME-01-01	-	-
------------	---	---

Screen ID	NOTICE-LIST-USER
Screen Path	HOME > 공지사항
Description	공지사항 목록 화면



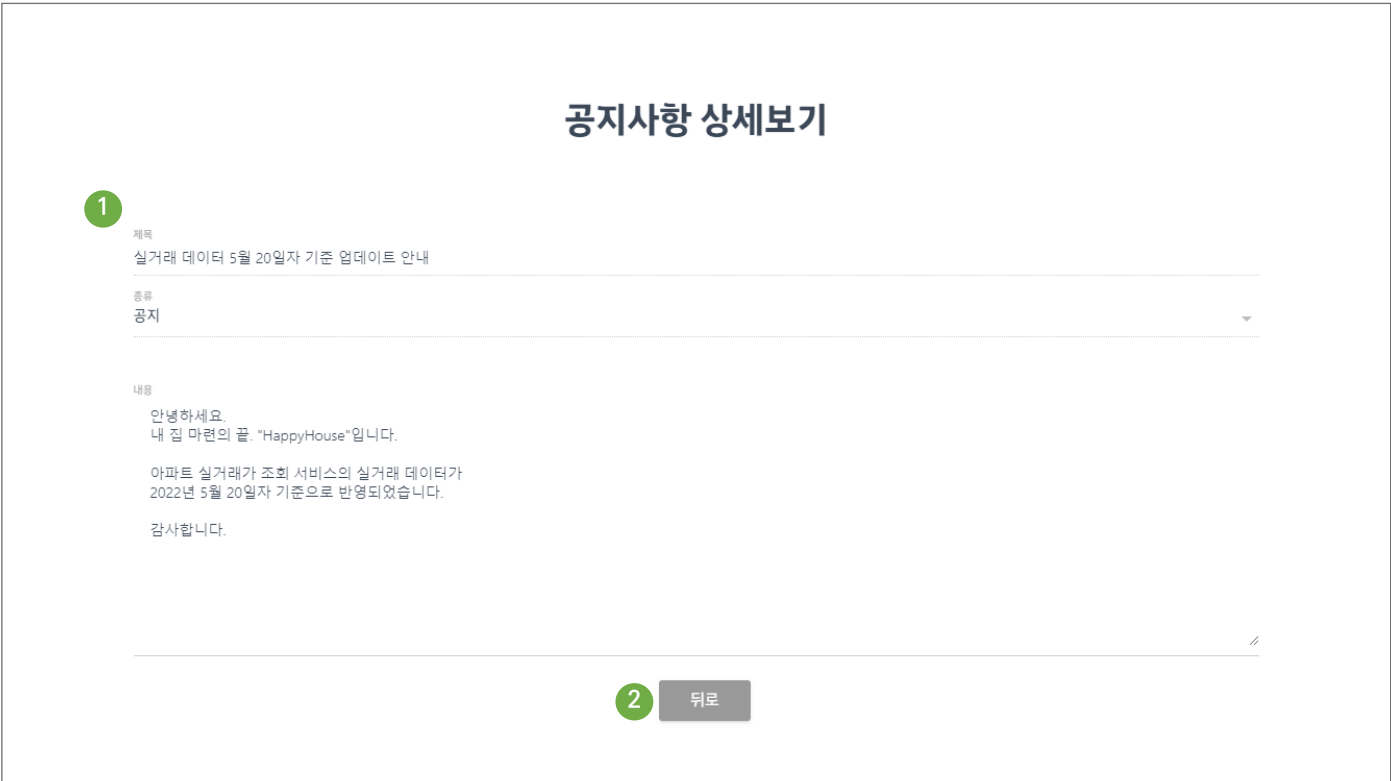
Description

1	검색어 입력란, 검색 버튼	검색어(제목, 내용)를 입력하고 검색 버튼을 누르면 해당하는 공지사항 목록이 뜬
2	공지사항 분류	공지사항의 분류에 맞는 공지사항의 목록이 뜬
3	공지사항 목록	-
4	공지사항 항목	클릭하면 공지사항 상세보기 화면으로 이동

Related ID

HOME-01-01	NOTICE-DETAIL-USER	-
------------	--------------------	---

Screen ID	NOTICE-DETAIL-USER
Screen Path	HOME > 공지사항 > 세부 내용
Description	공지사항 항목(내용) 화면



Description

1	공지사항 상세 내용	-
2	뒤로 버튼	클릭하면 공지사항 목록 화면으로 이동

Related ID

NOTICE-LIST-USER	-	-
------------------	---	---

Screen ID	QNA-LIST-01
Screen Path	HOME > 1:1문의
Description	1:1문의 목록 화면

1:1문의

순차적으로 답변이 진행됩니다.

1

Q 제목, 내용, 작성자

검색

2

번호	작성자	제목	시간	답변
14	ssafy2	<div>3 문의제목</div>	22.05.25 / 14:35	답변대기
13	ssafy1	문의사항있어요	22.05.25 / 14:35	답변대기
12	ssafy2	문의4	22.05.25 / 14:35	답변대기
11	happy	검색테스트	22.05.25 / 14:35	답변대기
10	house	문의3	22.05.25 / 14:35	답변대기
9	happy	안녕하세요	22.05.25 / 14:35	답변대기
8	ssafy1	문의드립니다.	22.05.25 / 14:35	답변대기
7	ssafy2	로그인요류	22.05.25 / 14:35	<div>4</div> 답변대기
6	happy	검색이되나요	22.05.25 / 14:35	답변완료 ✓
5	house	문의2	22.05.25 / 14:35	답변완료 ✓

<< < 1 2 > >>

5

작성

Description

1	검색어 입력란, 검색 버튼	검색어(제목,내용, 작성자)를 입력하고 검색 버튼을 누르면 해당하는 문의 목록이 뜸
2	문의사항 목록	-
3	문의사항 항목	클릭하면 문의사항 상세 화면으로 이동
4	답변대기 / 답변완료	답변의 작성 유무
5	작성 버튼	클릭하면 문의사항 작성 화면으로 이동

Related ID

HOME-01-01	QNA-CREATE-USER	-
------------	-----------------	---

Screen ID	QNA-CREATE-USER
Screen Path	HOME > 1:1문의 > 작성
Description	문의사항 등록 화면

1:1문의

순차적으로 답변이 진행됩니다.

작성자
ssafy1

1 제목

2 내용

3 등록

4 뒤로

Description

1	문의사항 제목 입력란	-
2	문의사항 내용 입력란	-
3	등록 버튼	클릭하면 문의가 등록되며 문의사항 목록 화면으로 이동
4	뒤로 버튼	클릭하면 문의사항 목록 화면으로 이동

Related ID

QNA-LIST-01	-	-
-------------	---	---

Screen ID	QNA-DETAIL-USER
Screen Path	HOME > 1:1문의 > 세부 내용
Description	문의사항 항목(내용) 화면



Description

1	문의사항 상세 내용	-
2	문의사항에 대한 답변	답변이 작성되었을 때 답변의 내용이 보임
3	문의사항에 대한 답변	답변이 작성되지 않았을 때의 답변
4	목록 버튼	클릭하면 문의사항 목록 화면으로 이동
5	목록, 수정, 삭제 버튼	로그인 계정이 작성한 문의사항일 때의 버튼
6	수정 버튼	클릭하면 문의사항 수정 화면으로 이동
7	삭제 버튼	클릭하면 문의사항이 삭제되며 문의사항 목록 화면으로 이동

Related ID

QNA-LIST-01	QNA-CREATE-USER	-
-------------	-----------------	---

Screen ID	NOTICE-LIST-ADMIN
Screen Path	HOME > 공지사항
Description	관리자 공지사항 목록 화면

공지사항

🔍 제목, 내용

검색

1
등록

전체(3)

공지(1)

이벤트(1)

기타(1)

번호	제목	등록일
3	[이벤트] 홈페이지 오픈 이벤트! SNS에 공유하고 선물도 받아!	22.05.25
2	[기타] 5월 25일 점검 안내	22.05.25
1	[공지] 실거래 데이터 5월 20일자 기준 업데이트 안내	22.05.25

<< < 1 > >>

Description		
1	등록 버튼	클릭하면 공지사항 등록 화면으로 이동

Related ID		
HOME-01-01	NOTICE-CREATE-ADMIN	-

Screen ID	NOTICE-CREATE-ADMIN
Screen Path	HOME > 공지사항 > 등록
Description	관리자 공지사항 등록 화면

공지사항 작성

1

제목

2

종류

3

내용

4

등록

5

뒤로

Description

1	공지사항 제목 입력란	-
2	공지사항 종류 선택란	-
3	공지사항 내용 입력란	-
4	등록 버튼	클릭하면 공지사항이 등록되며 공지사항 목록 화면으로 이동
5	뒤로 버튼	클릭하면 공지사항 목록 화면으로 이동

Related ID

NOTICE-LIST-ADMIN	-	-
-------------------	---	---

Screen ID	NOTICE-DETAIL-ADMIN
Screen Path	HOME > 공지사항 > 항목
Description	관리자 공지사항 항목(내용) 확인 및 수정 화면

공지사항 상세보기

1

제목

실거래 데이터 5월 20일자 기준 업데이트 안내

종류

공지

내용

안녕하세요.

내 집 마련의 꿈, "HappyHouse"입니다.

아파트 실거래가 조회 서비스의 실거래 데이터가 2022년 5월 20일자 기준으로 반영되었습니다.

감사합니다.]

2

수정

3

삭제

4

뒤로

Description

1	공지사항 상세 내용 입력란	기존에 저장된 공지사항의 상세 내용이 뜨며 내용 수정 가능
2	수정 버튼	클릭하면 공지사항이 수정되며 수정된 공지사항의 상세 내용이 뜸
3	삭제 버튼	클릭하면 공지사항이 삭제되며 공지사항 목록 화면으로 이동
4	뒤로 버튼	클릭하면 공지사항 목록 화면으로 이동

Related ID

NOTICE-LIST-ADMIN	-	-
-------------------	---	---

Screen ID	QNA-CREATE-ADMIN
Screen Path	HOME > 1:1문의 > 세부 내용 > 답글
Description	관리자 문의사항 답변 등록 화면

1:1문의

순차적으로 답변이 진행됩니다.

제목로그인오류

작성자ssafy2

내용문의내용입니다.

1

답글

2완료

3돌아가기

Description

1	답글 입력란	-
2	완료 버튼	클릭하면 답글이 등록되며 답변이 등록된 문의사항 상세화면이 뜬다
3	돌아가기 버튼	클릭하면 문의사항 목록 화면으로 이동

Related ID

QNA-LIST-01	QNA-DETAIL-ADMIN	-
-------------	------------------	---

Screen ID	QNA-DETAIL-ADMIN
Screen Path	HOME > 1:1문의 > 세부 내용
Description	관리자 문의사항 항목(내용) 화면



Description

1	문의사항 상세 내용	-
2	문의사항에 대한 답변	답변이 작성되지 않았을 때의 답변
3	답변 삭제 버튼	클릭하면 답변이 삭제되며 문의사항 목록 화면으로 이동
4	목록 버튼	클릭하면 문의사항 목록 화면으로 이동
5	삭제 버튼	클릭하면 문의사항이 삭제되며 문의사항 목록 화면으로 이동
6	답글 버튼	클릭하면 문의사항 답변 작성 화면으로 이동
7	목록, 삭제 버튼	답변이 등록된 문의사항일 때의 버튼

Related ID

QNA-LIST-01	QNA-CREATE-ADMIN	-
-------------	------------------	---

Screen ID	USERLIST-01-01
Screen Path	HOME > 회원관리
Description	회원 목록 화면

전체 회원정보

1	아이디	비밀번호	이름	전화번호	이메일	PW질문	PW답변	삭제
	admin	admin	관리자	000-0000-0000	admin@email.com	인상 깊게 읽은 책 이름은?	Spring 완전 정복	
	dummy1	dummy1	TEST1	999-9999-9999	test1@email.com	자신이 가장 살고 싶은 주거구역은?	답변	2 삭제
	dummy2	dummy2	TEST2	888-8888-8888	test2@email.com	자신이 가장 살고 싶은 주거구역은?	답변	삭제
	dummy3	dummy3	TEST3	777-7777-7777	test3@email.com	자신이 가장 살고 싶은 주거구역은?	답변	삭제
	happy	happy	이싸피	010-1212-1212	ssafyLee@gmail.com	인상 깊게 읽은 책 이름은?	Java 완전 정복	삭제
	house	house	최싸피	010-3434-3434	ssafyChoi@gmail.com	자신이 가장 살고 싶은 주거구역은?	강남	삭제
	ssafy1	ssafy1	김싸피	010-1234-5678	ssafyKim@gmail.com	자신의 반려동물 이름은?	로이	삭제
	ssafy2	ssafy2	박싸피	010-8765-4321	ssafyPark@gmail.com	가장 기억에 남는 선생님 성함은?	이음수교수님	삭제
<< < 1 > >>								

Description

1	전체 회원 목록	-
2	삭제 버튼	클릭하면 해당 사용자의 정보를 삭제

Related ID

HOME-01-01	-	-
------------	---	---