



Ростелеком

Sales Dashboard

Год

2021	2022
------	------

Признак

Заявка	Подключение
--------	-------------

Вид услуги

IPTV	ОТА
Мультирум IPTV	ЦТВ
Мультирум ЦТВ	ШПД

2708

Количество заявок

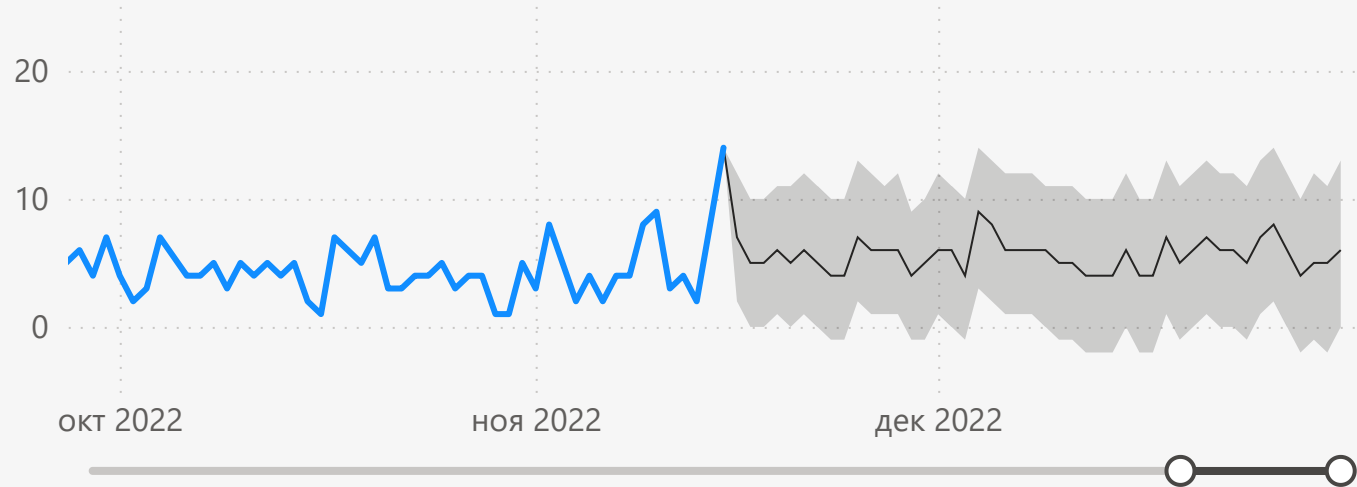
2018

Количество продаж

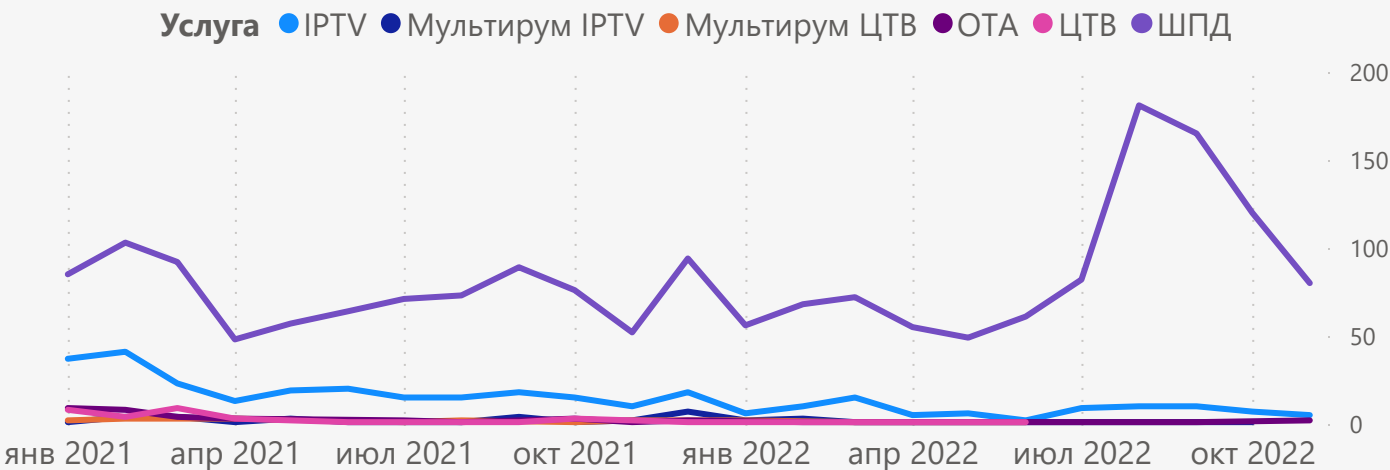
74,52%

Конверсия

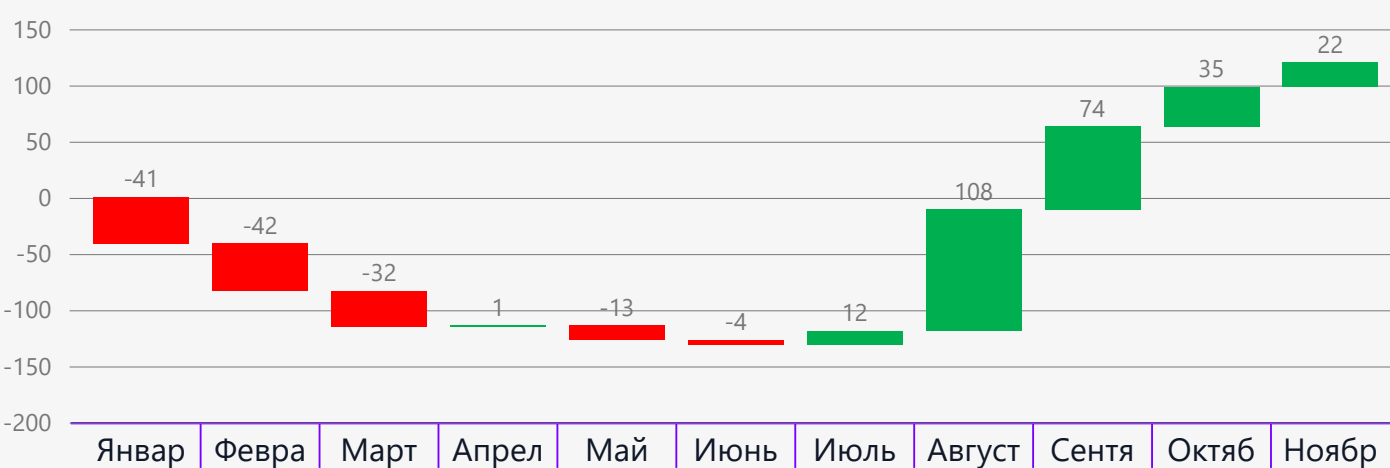
Общая динамика продаж и прогноз до конца года



Динамика продаж в разрезе услуг



Изменение продаж относительно прошлого периода



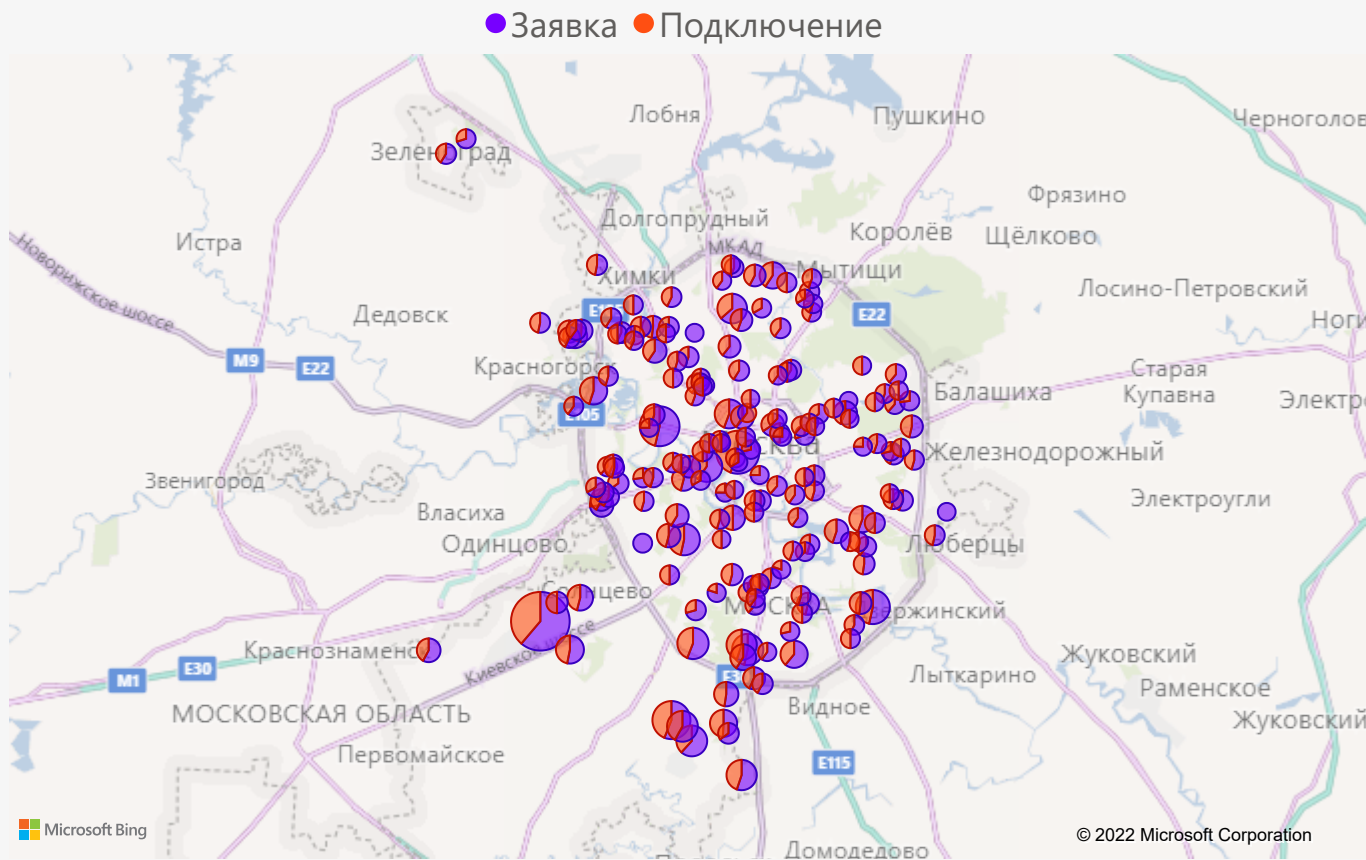
Количество заказов с одной услугой

Услуга	Количество
ШПД	1579
IPTV	41
ЦТВ	27
ОТА	21
Мультирум ЦТВ	16
Мультирум IPTV	13

Частота покупок различных пар услуг

Комбинация	Количество
IPTV, ШПД	288
ОТА, ШПД	21
IPTV, Мультирум IPTV	19
Мультирум IPTV, ШПД	19
ЦТВ, ШПД	9
IPTV, ОТА	5
Мультирум IPTV, IPTV	4

Карта заявок и подключений



Адреса с наибольшим количеством подключений

Адрес	Количество заявок	Количество подключений	Конверсия
Город Москва, Улица Авиаконструктора Петлякова	153	97	63,40%
Город Москва, Бульвар Скандинавский	86	69	80,23%
Город Москва, Улица Народного Ополчения	73	63	86,30%
Поселок Коммунарка, Улица Потаповская Роща	70	55	78,57%
Город Москва, Улица Братеевская	54	47	87,04%

Адреса с наименьшим количеством подключений

Адрес	Количество заявок	Количество подключений	Конверсия
Город Москва, Набережная Карамышевская	3	1	33,33%
Город Москва, Переулок Большой Предтеченский	1	1	100,00%
Город Москва, Переулок Денежный	2	1	50,00%
Город Москва, Переулок Малый Харитоньевский	3	1	33,33%
Город Москва, Переулок Переведеновский	1	1	100,00%
Город Москва, Проезд Стрелецкий 4-Й	1	1	100,00%
Город Москва, Проспект Комсомольский	1	1	100,00%
Город Москва, Проспект Федеративный	1	1	100,00%
Город Москва, Улица Академика Миллионщикова	4	1	25,00%
Город Москва, Улица Большая Якиманка	3	1	33,33%