

# 极简抖音App使用说明 - 青训营版

## Apk





app-release.apk  
7.82MB


Update Time	修改内容
2022.05.17 : 12:37	<ul style="list-style-type: none"><li>下拉刷新/双击首页可以刷新</li><li>videoList为null时闪退问题</li></ul>
2022.05.17: 4:43	<ul style="list-style-type: none"><li>修复从当前登录用户切回视频流页面闪退问题</li><li>他人个人页/登录用户个人页 的个人发布视频和点赞视频的接口支持传user_id</li></ul>
2022.05.19: 3:24	<ul style="list-style-type: none"><li>正确展示首页评论数量/点赞状态</li></ul>
2022.05.20: 10:43	<ul style="list-style-type: none"><li>修复退出登录后token未清除的问题</li></ul>
2022.05.20: 16:18	<ul style="list-style-type: none"><li>底部四个按键能力兼容安卓系统6.0（可解决底部按键不响应问题，建议用新系统，现在市面上一般都是android10, android11）</li></ul>
2022.5.22 - 2:08	<ul style="list-style-type: none"><li>评论区UI改动，新增可展示日期</li><li>支持长按当前登录用户的评论后可删除评论</li><li>优化新增和删除评论后，评论区列表刷新方式</li><li>支持连续拉取视频流数据（目前仅支持存储20条数据，超出部分从列表开始处删除）</li></ul>
2022.5.22 - 11:38	<ul style="list-style-type: none"><li>移除了apk中所有的本地伪数据，全部依赖server端下发的数据</li><li>主要包含：作者信息中的头像链接avatar，个性签名signature, 背景图链接background_image</li></ul>
2022.5.23 - 22:39	<ul style="list-style-type: none"><li>增加Feed视频流错误请求（exp:鉴权失败等）提示</li></ul>
2022.5.25 - 7:31	<ul style="list-style-type: none"><li>douyin/feed/ 接口支持下次请求使用服务端下发的nextTime值</li><li>修复点赞/关注 等能力</li></ul>

2022.5.26 - 11.24	<ul style="list-style-type: none"><li>• User结构支持下发[total_favorited](被赞的总次数)和[favorite_count](喜欢总数量)字段</li><li>• 点赞/评论/关注状态的全局同步</li><li>• 更换包名</li></ul>
2022.5.31 - 0:22	<ul style="list-style-type: none"><li>• 修复双击点赞崩溃问题</li><li>• 暂时屏蔽用户视频列表中跳转视频详情页的能力</li><li>• 评论区重建</li></ul>
2023.1.28-11:56	构建消息模块基础能力 <ul style="list-style-type: none"><li>• 实现访问 /douyin/relation/friend/list/ 接口，拉取用户和最新消息列表</li><li>• 实现访问/douyin/message/chat/ 接口，拉取指定用户最新消息列表</li><li>• 实现访问/douyin/message/action/接口，向指定用户发送一条消息</li></ul>
2023.2.6-15:55	移除点击头像的碎屏效果，现在是打开视频用户个人页面
2023.2.17-18:34	请求消息能力会附带pre_msg_time字段，代表端上消息列表中最后一条消息的时间

接口与场景说明

接口	场景图	接口验证方式
<div>/douyin/feed/</div> <div>/douyin/favorite/action/</div>		<div>打开App会立即调用接口/douyin/feed/获取视频列表信息</div> <div>点击点赞按钮调用接口/douyin/favorite/action/</div>

		
<p>/douyin/user/register/</p> <p>/douyin/user/login/</p> <p>/douyin/user/</p>		<p>注册账号和登录账号的页面，该页面可以切换登录和注册两种模式，分别验证两个接口</p> <p>在注册成功后会调用/douyin/user/接口拉取当前登录用户的全部信息，并存储到本地。</p>
<p>/douyin/publish/action/</p>		发布视频，在本页完成信息填充



后，点击发布就会调用该接口，发布完成会弹出发布完成提示信息并自动关闭本页面

/douyin/publish/list/  
/douyin/favorite/list/

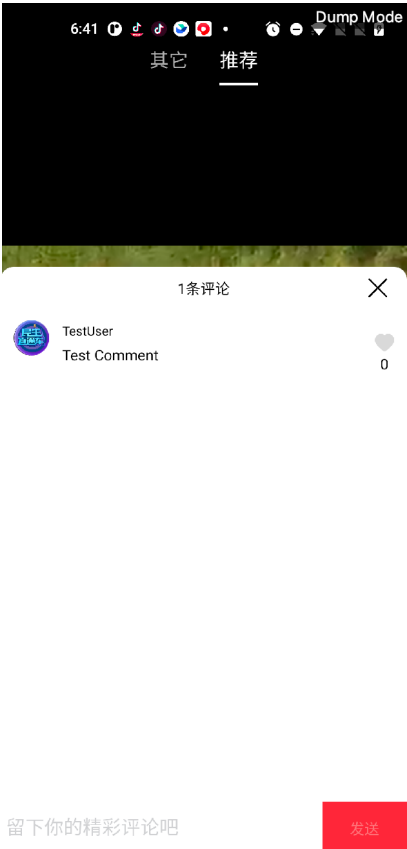


打开个人页，会立即调用这两个接口，分别将内容显示在“作品”和“喜欢”两个栏目下

douyin/comment/list/

打开评论列表，立即调用

/douyin/comment/action/

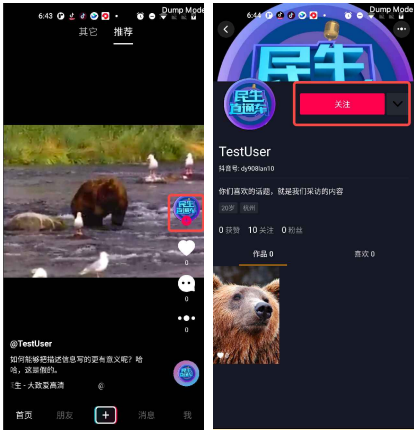


douyin/comment/list/获取所有评论信息

提交评论会调用接口

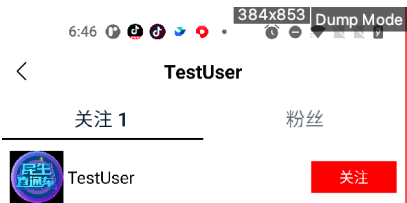
/douyin/comment/action/

/douyin/relation/action/


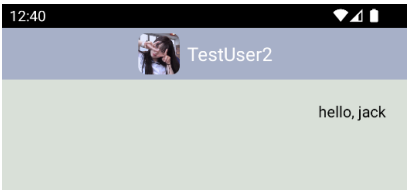


在Feed首页点击头像上的+号 和个人页点击关注，都会调用该接口执行关注和取消关注的逻辑

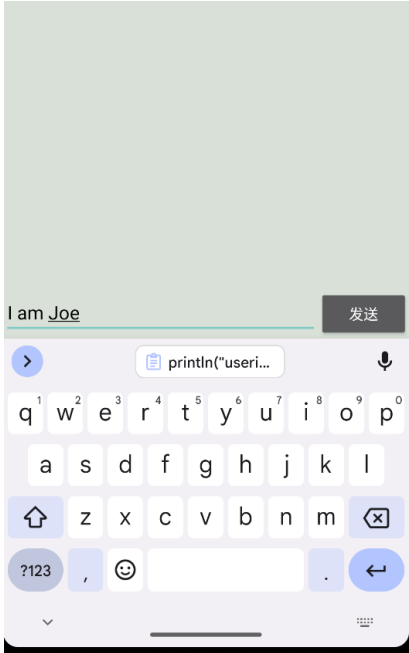
/douyin/relation/follow/list  
/douyin/relation/follower/list/



在个人页点击 粉丝/关注，能够打开该页面，会立即调用接口拉取关注用户和粉丝用户列表

	<div></div>	
<div><div>/douyin/relation/friend/list/</div></div>	<div></div>	<div>注册登录后，点击消息页面，会立即请求该接口，获取可聊天朋友列表，并且会带着和该用户的最新的一条消息。</div>
<div><div>/douyin/message/chat/ /douyin/message/action/</div></div>	<div></div>	<div>点击上面任意用户，进入详细聊天页面。在该页面下会定时轮询消息查询接口，获取最新消息列表。</div>

点击发送，会通过消息发送接口发送该消息。



## 设置服务端地址

为方便测试登录和注册，及修改网络请求的服务器地址，提供了退出登录和高级设置两个能力。

- 1. 点击退出登录会自动重启
- 2. 在高级设置中可以配置自己的服务端项目的前缀地址，如下配置的<http://192.168.1.7:8080>

在app中访问上述某个接口时就会拼接该前缀地址，例如访问 <http://192.168.1.7:8080/douyin/feed> / 拉取视频列表

👁 另外在未登录情况下，双击右下角的“我” 可以 打开高级设置

