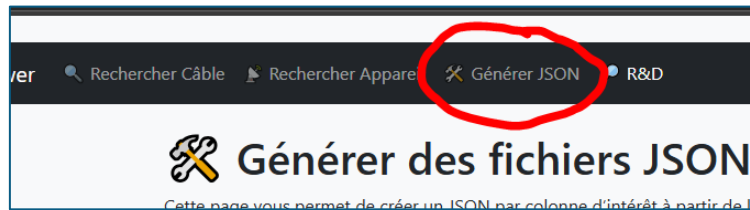
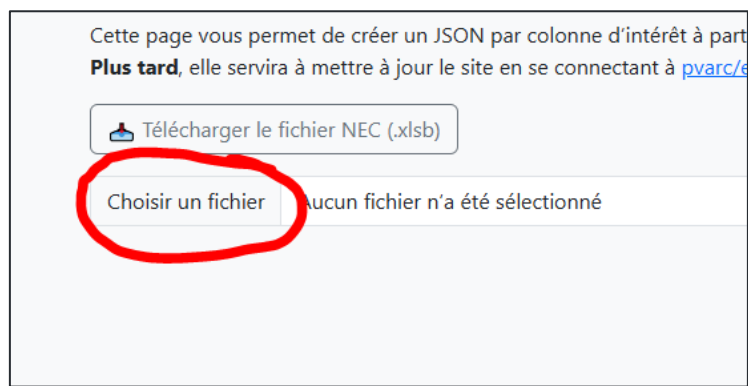


Modop MAJ app câblage

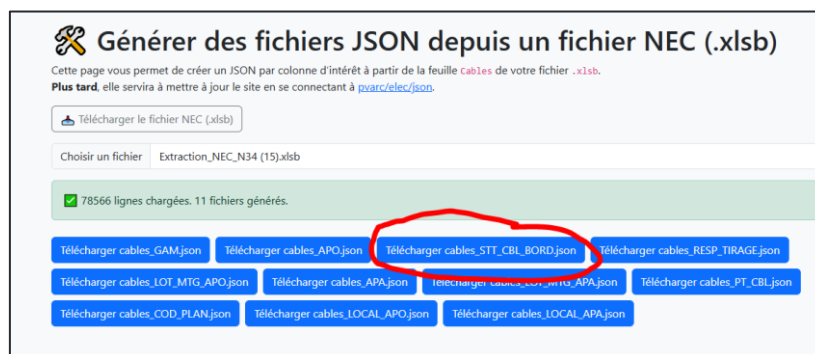
- 1) Allez dans l'onglet « Générer JSON »



- 2) Chargez le fichier NEC correspondant via « choisir un fichier » puis patientez un petit moment, l'opération prends ~10s

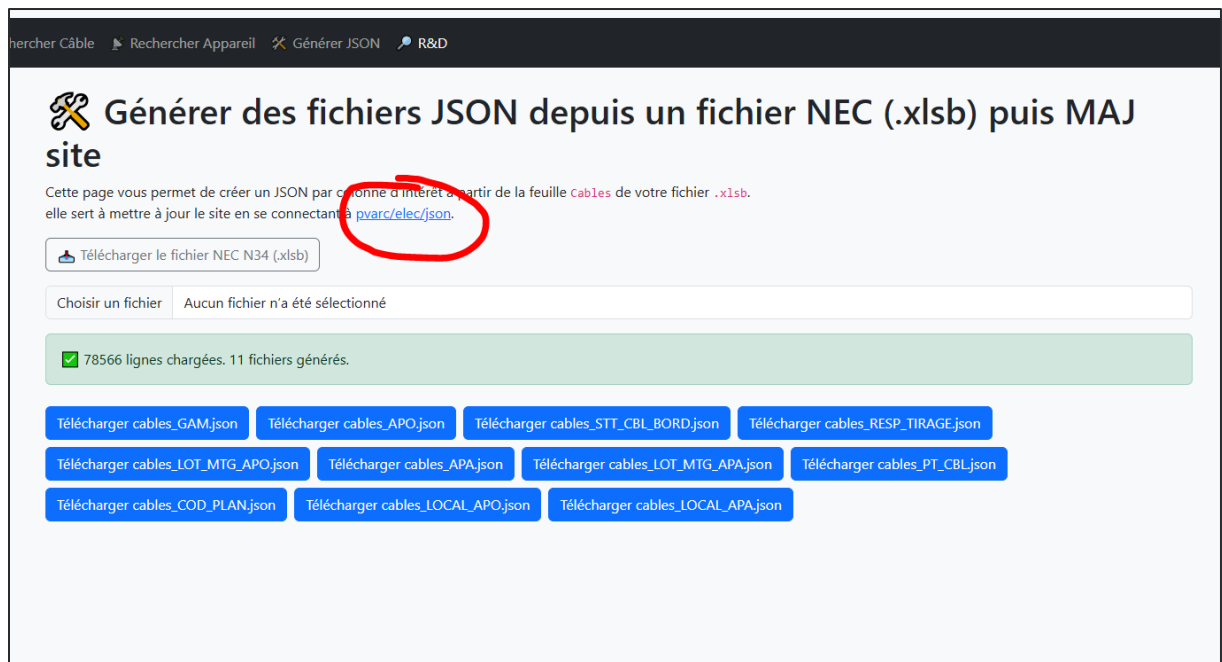


- 3) Téléchargez les fichiers que vous souhaitez mettre à jour (l'intégralité si jamais vous adaptez complètement le site pour qu'il soit utilisé sur un autre navire). Dans notre exemple nous mettons uniquement à jour le statut des câbles (T, L, etc) Je télécharge donc cables_STT_CBL_BORD.json

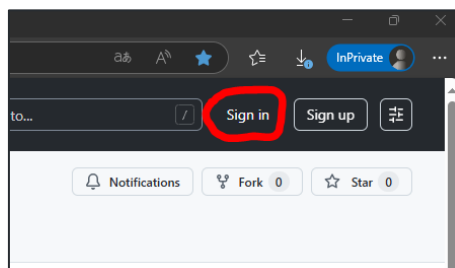


Le nom du fichier téléchargé ne doit pas comporter de (1), (2) ou autre, écrasez le fichier du même nom sur votre PC si besoin

- 4) Se connecter à github en cliquant sur le lien



Puis se connecter :



Les identifiants sont les suivants :

Username : A36-coder

Password : A36cdaA36,

Username or email address

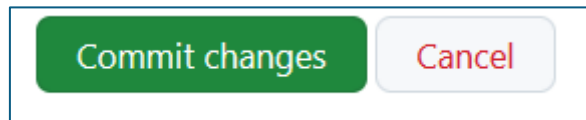
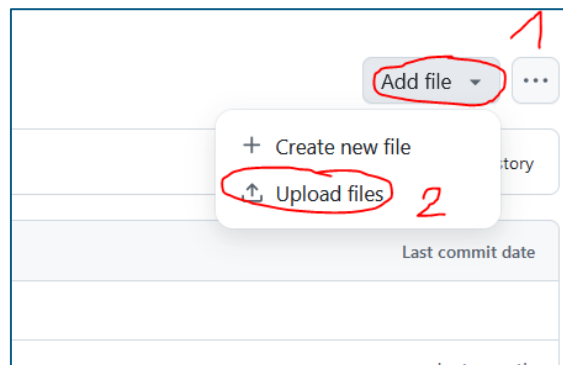
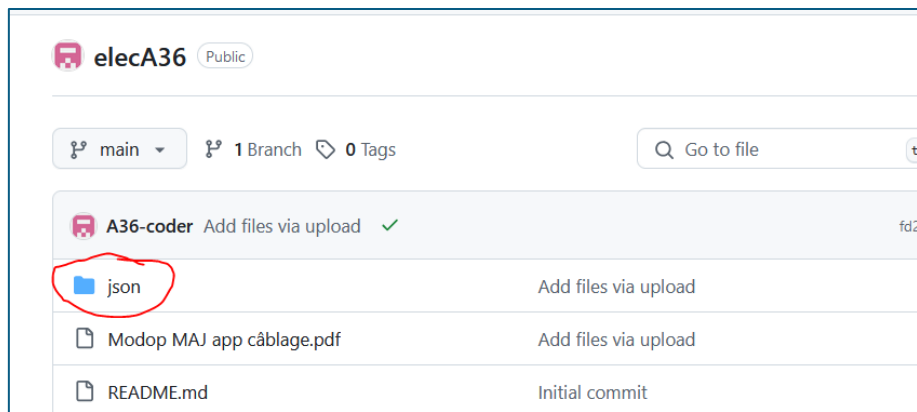
A36-coder

Password [Forgot password?](#)

A36cdaA36,

Sign in

Sélectionnez le dossier « JSON » puis charger le fichier téléchargé. Cela écrasera l'ancien du même nom, il devra avoir EXACTEMENT le même nom que celui remplacé. validez en cliquant sur « comit change ».



Maj terminée, patientez 2-3 minutes que le changement soit effectif