

2018年XX超市年终报告

注：仪表盘尺寸为iphone7p

1

2

3

4

5

6

数据统计至2018年1月1日至今



01 数据总览



累计销售金额
5,439,077元



累计利润金额
671,231元



累计销售数量
12,908件



累计消费客户数量
3,383次

2018年XX超市年终报告

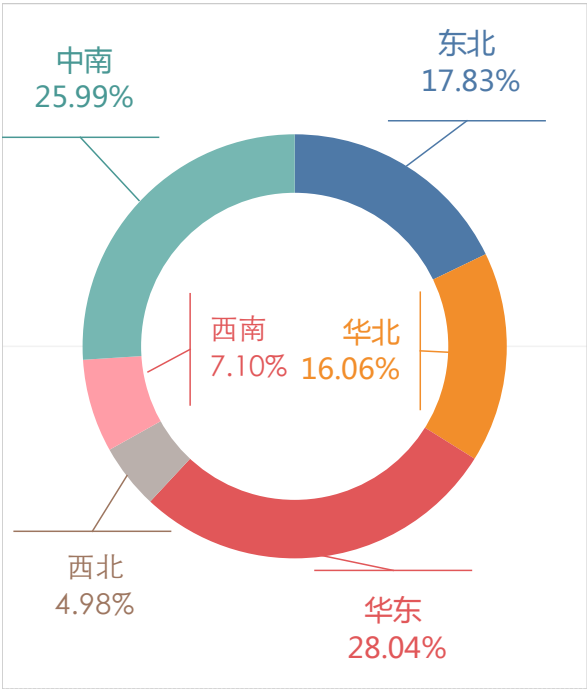
1	2	3	4	5	6
---	---	---	---	---	---

02 业绩总览

2018年超市销售稳步增长，总销售额较去年同期增长**128%**

2018年全年销售总额**5439077元**

2018年各地区销售总额占比



2018年XX超市年终报告

1

2

3

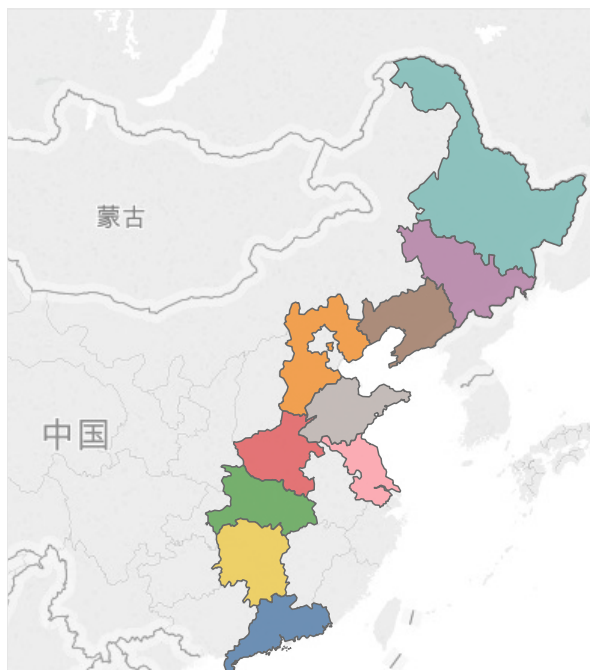
4

5

6

02 业绩总览

2018年销售额省市分布 (TOP10)



山东 16.59%

黑龙江 13.12%

广东 12.37%

辽宁 9.72%

河南 9.00%

河北 8.83%

湖南 8.78%

吉林 7.72%

湖北 7.51%

江苏 6.35%

2018年XX超市年终报告

1

2

3

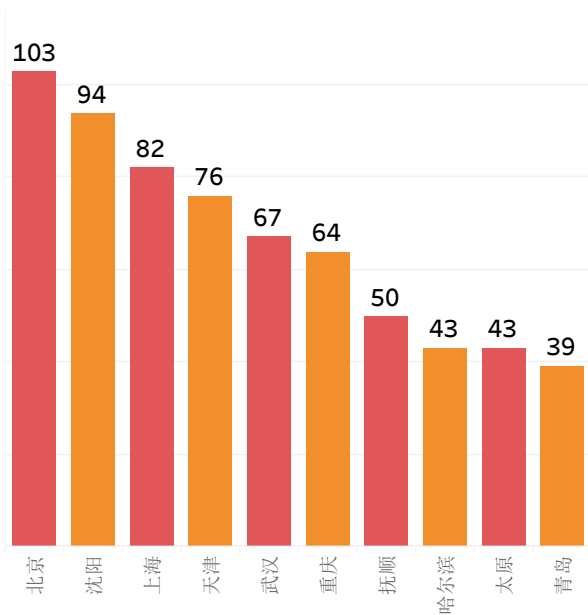
4

5

6

02 业绩总览

2018年订单城市分布 (TOP10)



2018年XX超市年终报告

1

2

3

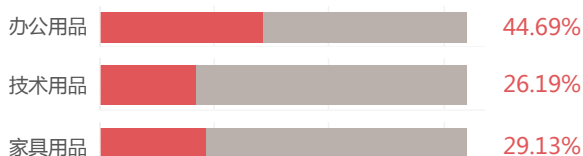
4

5

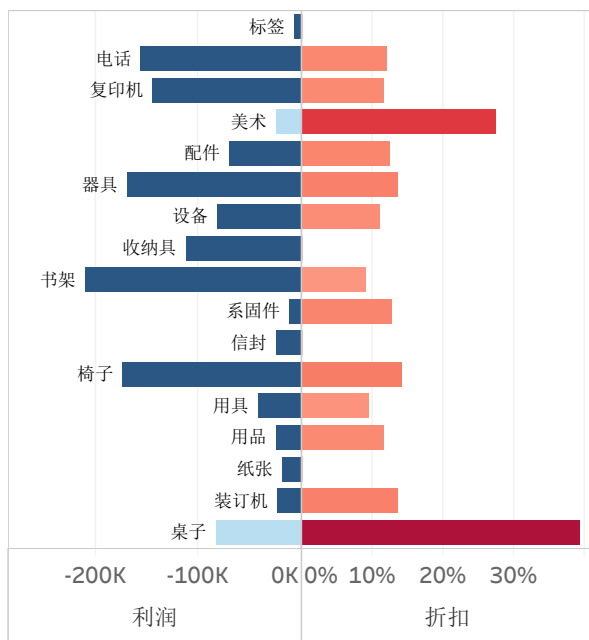
6

03 产品总览

2018年不同产品的订单占比



细分产品利润与折扣对比



浅蓝色利润为负
深蓝色利润为正

浅红色折扣低
深红色折扣高

2018年XX超市年终报告

1

2

3

4

5

6

04 优质客户



2018年最土豪金主

徐婵

2018年累计消费**15,194**元

2018年最买买买奖

葛欢、廖保

2018年累计产生订单**8**次



2018年最精打细算将

马实、潘风、田安、袁廷

2018年平均购买折扣**80%**

