

REPORT

L'url de votre site

<https://nonchalant-jumper.glitch.me/>

Les identifiants par défaut de votre site si nécessaire

none

Description du projet, en quoi il répond aux contraintes demandées

Il s'agit d'une armoire à pharmacie dans laquelle nous rajoutons les médicaments que nous avons à disposition.

C'est un suivi des médicaments (date de péremption).

De plus, des règles d'usage des médicaments sont également indiquées.

L'application a été développée en HTML, CSS et Vue.js et le web server en Node.js et Express.

Nous pouvons consulter, ajouter, mettre à jour et supprimer les médicaments dans l'armoire à pharmacie (CRUD).

Il n'y a pas de base de données. Mais un fichier items.json est utilisé pour charger quelques médicaments.

Étapes de conception, réalisation, déploiement

Prévu :

Une page d'authentification amenant vers l'armoire à pharmacie. Quelques conseils de bon usage des médicaments sont mis à disposition à l'utilisateur connecté.

Tout a été réalisé hormis l'authentification inachevée.

Lancement du projet :

⇒ npm install, npm start, node server.js

Quelles difficultés ont été rencontrées

- Soucis d'interaction entre le front et le back résolu
- Authentification avec page de profil
- Compréhension de Vue.js
- Déploiement : le crud fonctionne en mode développement mais pas en mode production

Screenshots :



[Armoire à Pharmacie Règles de bon usage des médicaments](#)


Ajouter un médicament

Médicament





Posologie (mg/ml)

Date de Péréemption DPP

Image:
 Aucun fichier choisi



Armoire à Pharmacie

Libellé	Posologie (mg/ml)	DPP	Image	Modifier	Supprimer
Doliprane	1000	12/09/2020		<input type="button" value="Edit"/>	<input type="button" value="Delete"/>
Gaviscon	10	28/03/2021		<input type="button" value="Edit"/>	<input type="button" value="Delete"/>
Voltarene	300	12/05/2020		<input type="button" value="Edit"/>	<input type="button" value="Delete"/>
Nicotinell	21	21/09/2022		<input type="button" value="Edit"/>	<input type="button" value="Delete"/>



[Armoire à Pharmacie Règles de bon usage des médicaments](#)



Chaque traitement correspond à un cas particulier.

C'est votre médecin qui évalue votre état de santé et décide du traitement adéquat. Ainsi toute consultation n'aboutit pas systématiquement à une prescription.



Indiquez à votre médecin et à votre pharmacien les médicaments que vous utilisez afin d'éviter les interactions avec d'autres médicaments. Signalez-leur votre état de santé et vos antécédents médicaux (allergie, grossesse, opération chirurgicale, maladie chronique...).



Respectez la prescription : dosage, heure de prise et durée du traitement. Lisez la notice, conservez-la avec le médicament dans sa boîte jusqu'à la fin du traitement.



Restez attentifs aux effets secondaires éventuels. Déclarez à votre médecin ou à votre pharmacien les effets indésirables que vous auriez pu remarquer. Vous pouvez aussi déclarer vous-même un effet indésirable suspecté d'être dû au médicament que vous avez pris à votre centre régional de pharmacovigilance.