

操作手冊

1.登入介面

- ▶ 初次使用請先按下註冊
- ▶ 關於管理人員，稍後會說明如何使用



歡迎

歡迎購物 請先登入!

帳號:

密碼:

登入 註冊

管理人員

註冊為會員

- ▶ 填畢資料後，
- ▶ 按下註冊後會跳出通知:新增成功!



歡迎您! 請先註冊

姓名:

會員名稱:

密碼:

☐ 顯示密碼

地址:

電話:

登入介面

- ▶ 登入剛才註冊的帳號密碼



歡迎

歡迎購物 請先登入!

帳號:

密碼:

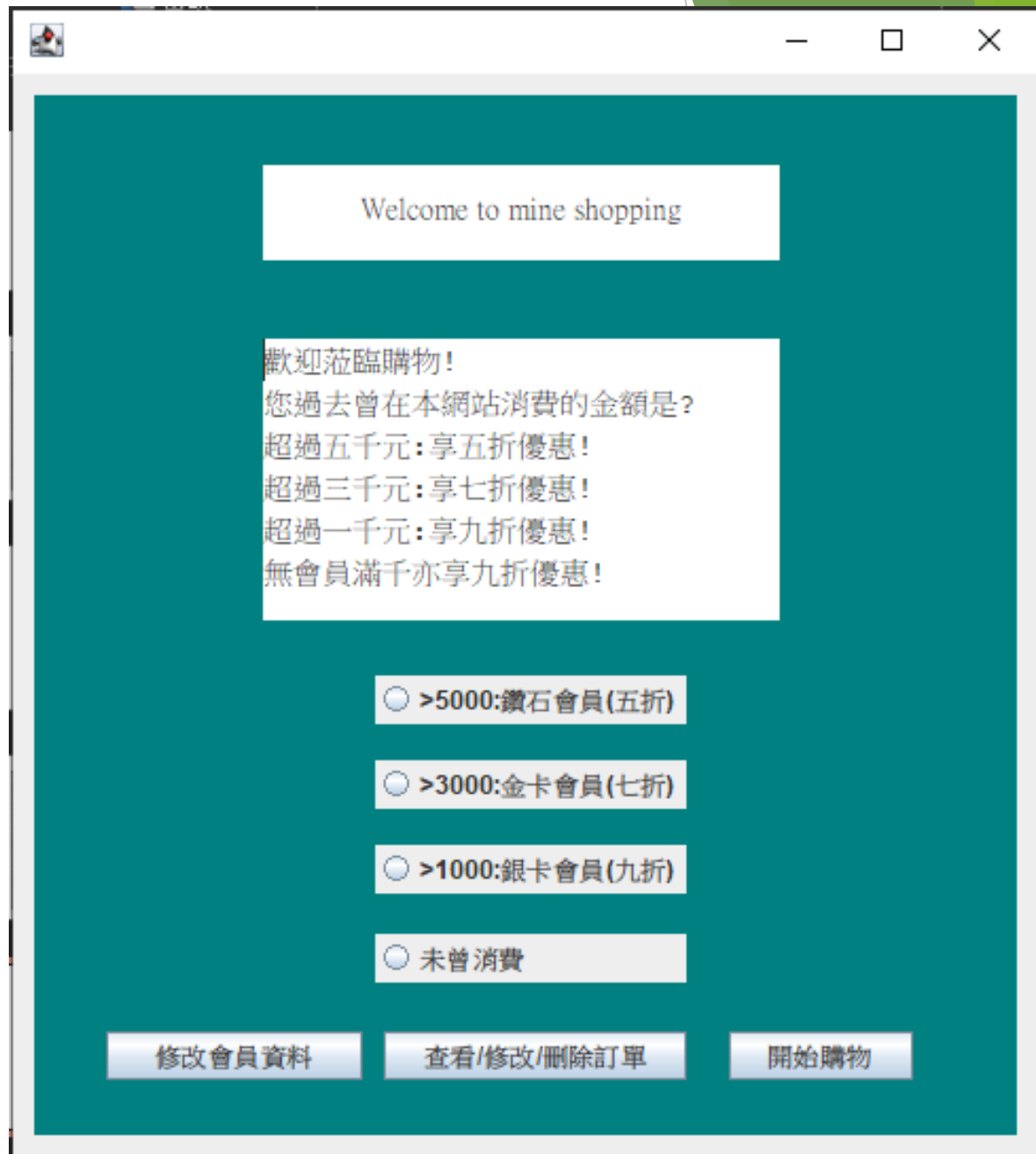
登入 註冊

管理人員

會員介面

► 這邊憑過去消費的金額，
可選擇是否成為高級會員，依級距
可享有不同等級折扣，滿千元也會
享有九折優惠！

下一步請先點選[開始購物]



Welcome to mine shopping

歡迎蒞臨購物！
您過去曾在本網站消費的金額是？
超過五千元：享五折優惠！
超過三千元：享七折優惠！
超過一千元：享九折優惠！
無會員滿千亦享九折優惠！

☐ >5000:鑽石會員(五折)

☐ >3000:金卡會員(七折)

☐ >1000:銀卡會員(九折)

☐ 未曾消費

修改會員資料 查看/修改/刪除訂單 開始購物

會員介面

► 本頁面請在喜歡的商品框框輸入
購買數量，輸入完畢後按[放入購物車]
可為您試算金額

確認後按右下角
進入[訂單確認頁面]



會員介面

► 本頁面會看到您的訂單流水號、數量以及您的應付金額，如有疑慮，請按[修改本次訂單]，

確認無誤後可按下[送出訂單]，
訂單即成立



訂單確認頁面

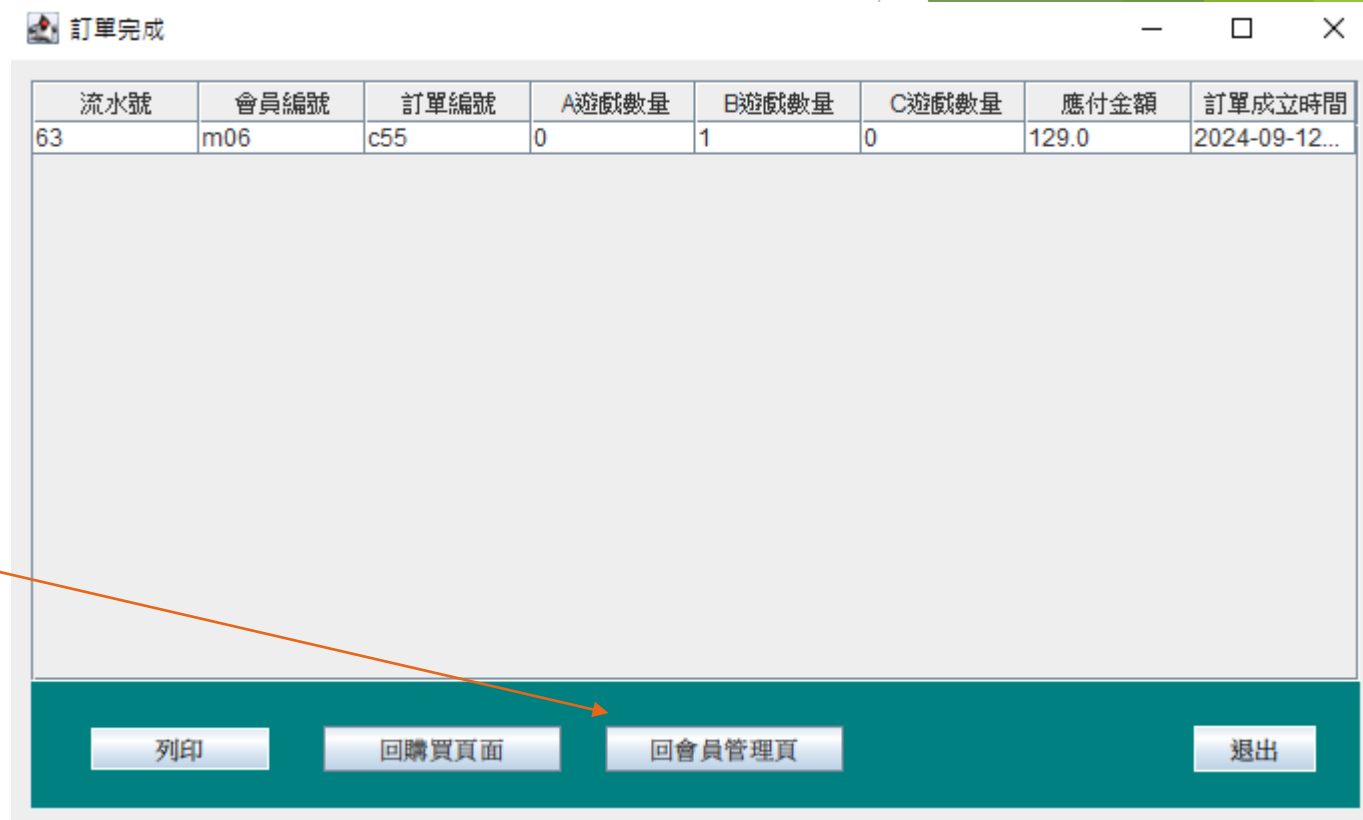
流水號	會員編號	訂單編號	A遊戲數量	B遊戲數量	C遊戲數量	應付金額
63	m06	c55	0	1	0	129.0

送出訂單 修改本次訂單 回會員管理頁 退出

會員介面

- ▶ 最後一頁可讓您列印購物清單資料，或者回到購買頁面再次下單

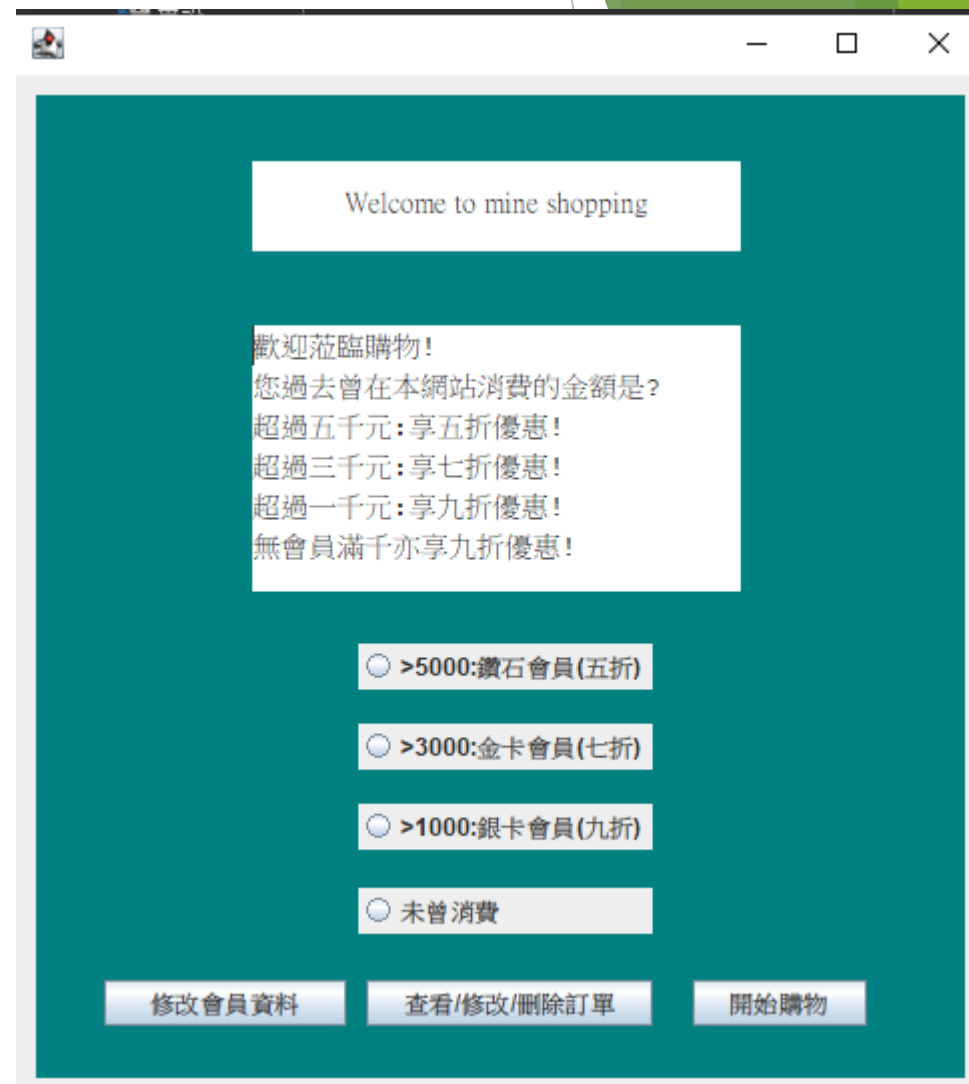
現在我們按下[回會員管理頁]，
試著進行會員資料的操作



會員介面

- ▶ 本頁可以變更會員資料，
- ▶ 或是進行訂單查看、修改或刪除

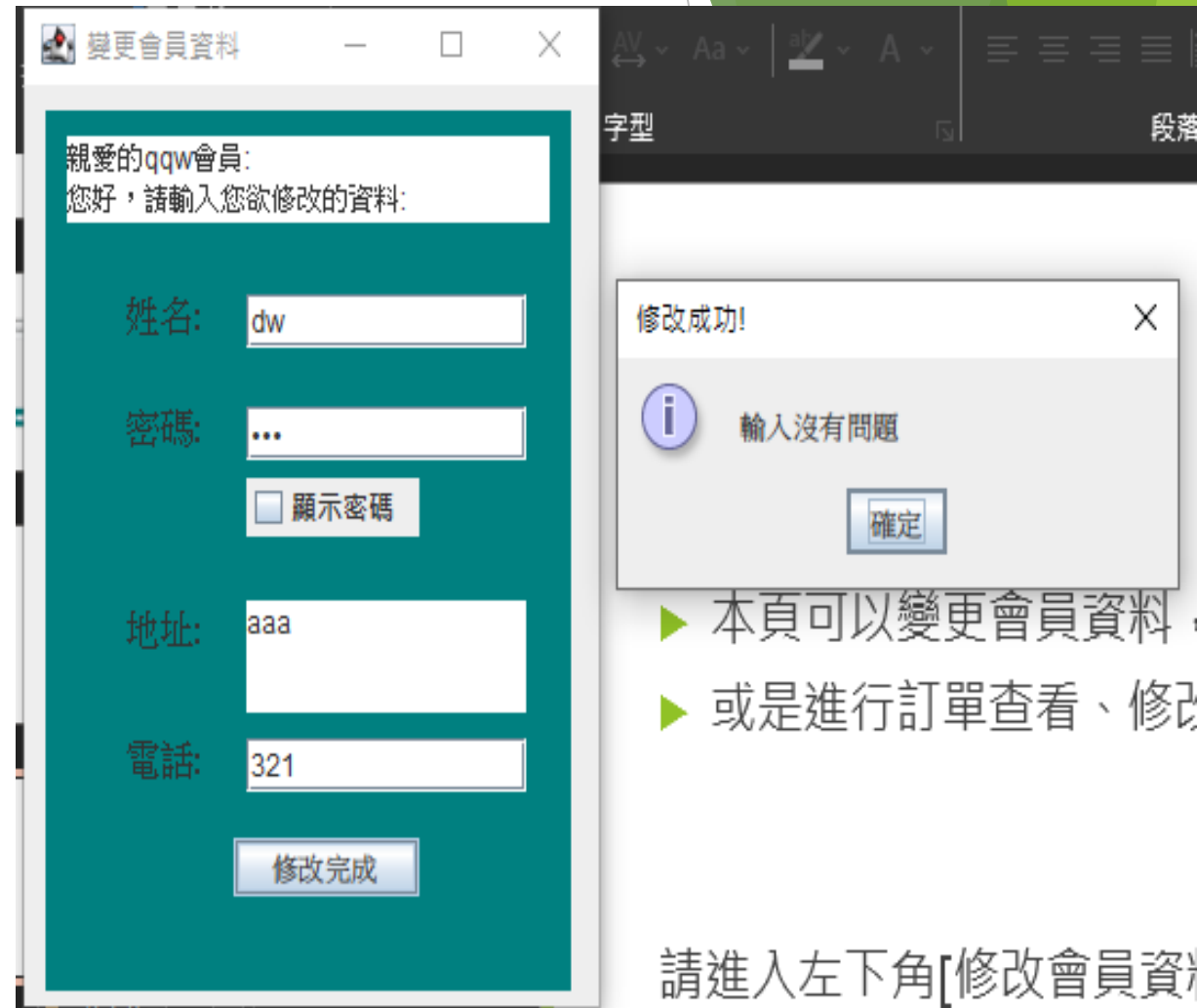
請進入左下角[修改會員資料]頁面



會員介面

- ▶ 本頁可以變更會員資料，但請注意：帳號不可變更，僅能變更其他資料，

填畢按下[修改完成]
即可完成變更



The screenshot displays a web application interface for changing member information. The main window is titled "變更會員資料" (Change Member Information). It contains a form with the following fields:

- 姓名 (Name): dw
- 密碼 (Password): ... (with a "顯示密碼" (Show Password) checkbox)
- 地址 (Address): aaa
- 電話 (Phone): 321

At the bottom of the form is a button labeled "修改完成" (Finish Modification). To the right of the form, a smaller window titled "修改成功!" (Modification Successful!) is visible, showing a message "輸入沒有問題" (Input is correct) and a "確定" (Confirm) button. The background shows a portion of a text editor with a toolbar.

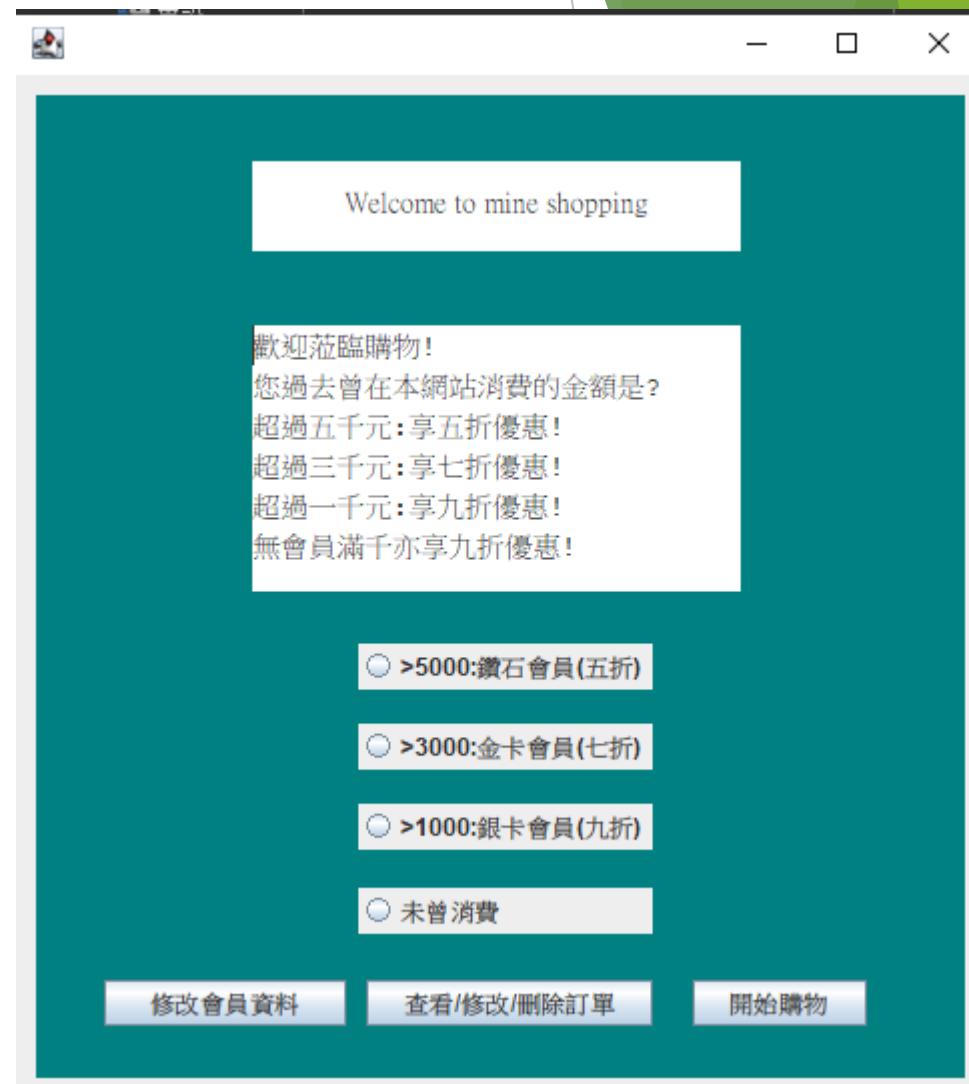
- ▶ 本頁可以變更會員資料，
- ▶ 或是進行訂單查看、修改

請進入左下角[修改會員資料]

會員介面

- ▶ 本頁可以變更會員資料，
- ▶ 或是進行訂單查看、修改或刪除

請進入正下方[查看/修改/刪除訂單]頁面



會員介面

► 本頁可以選擇查看訂單、修改或刪除
現以查詢訂單做示範

請進入[查詢訂單]頁面



會員介面

► 本頁僅可查看訂單，及列印

請按下[回會員管理頁]

訂單完成

流水號	會員編號	訂單編號	A遊戲數量	B遊戲數量	C遊戲數量	應付金額	訂單成立時間
65	m07	c57	20	20	0	4284.0	2024-09-12...
64	m07	c56	1	1	1	397.0	2024-09-12...

列印

回購買頁面

回會員管理頁

退出

會員介面

► 本頁可以選擇查看訂單、修改或删除
現以修改訂單做示範

請進入[修改訂單]頁面



會員介面

► 修改訂單時，先看到最左上角的[流水號]，並按下拉式選單，找到該流水號，在商品數量的空格中，輸入數量修改它，空格留空視為0。

更新訂單頁面

流水號	會員編號	訂單編號	A遊戲數量	B遊戲數量	C遊戲數量	應付金額	訂單成立時間
62		c54	1	0	0	109.0	2024-09-12T15:53:09.7836852
60		c53	0	1	0	129.0	2024-09-12T15:52:12.8397138
59		c52	0	1	0	129.0	2024-09-12T15:49:12.0305475
58		c51	0	1	0	129.0	2024-09-12T15:46:42.0570222
57		c50	0	1	0	129.0	2024-09-12T15:43:48.1595107
55		c49	0	10	0	1161.0	2024-09-12T15:43:15.9294103
54		c48	0	1	0	129.0	2024-09-12T15:41:05.7853847
53		c47	1	1	0	238.0	2024-09-12T15:40:05.4653151
52		c46	0	1	0	129.0	2024-09-12T15:36:05.2806266
51		c45	10	0	0	981.0	2024-09-12T15:29:56.0725435

您希望修改哪一筆訂單?流水號為: 59 ▼

A遊戲數量:

B遊戲數量:

C遊戲數量:

列印

回會員頁面

更新

退出

按下更新即可完成修改。
完成後請按下[回會員頁面]

會員介面

- ▶ 本頁可以選擇查看訂單、修改或刪除
操作內容皆很相似，現以刪除訂單做示範

請進入[刪除訂單]頁面



會員介面

► 訂單的刪除跟修改類似，只要從下拉式選單找到您要刪除的流水號，按下刪除即可

會員的部份到此結束，
請按下[退出]並重新開啟jar檔
進行管理人員的教學

刪除訂單頁面

流水號	會員編號	訂單編號	A遊戲數量	B遊戲數量	C遊戲數量	應付金額	訂單成立時間
66	m07	c58	10	0	0	981.0	2024-09-12...
65	m07	c57	20	20	0	4284.0	2024-09-12...
64	m07	c56	1	1	1	397.0	2024-09-12...

您希望刪除哪筆訂單?請輸入訂單編號:

66 ▼ 刪除 列印 回會員頁面 退出

管理人員登入介面

- ▶ 請點選[管理人員]進入介面
預設帳號密碼為root/1234,並登入



The screenshot shows a web browser window with a teal background. At the top, a white banner contains the text "歡迎購物 請先登入!". Below this, there are two input fields: "帳號:" (Username) and "密碼:" (Password). At the bottom, there are three buttons: "登入" (Login), "註冊" (Register), and "管理人員" (Administrator).

歡迎

歡迎購物 請先登入!

帳號:

密碼:

登入 註冊

管理人員

管理人員介面

- ▶ 管理人員可查看/刪除所有會員，
- ▶ 以及查看/刪除訂單資料，示範會員部分：
- ▶ 請按下[查看所有會員]



管理人員介面

- ▶ 本頁僅查看用途，
- ▶ 若有客人真的有夠奧客...
- ▶ 請按下左下角[我想刪除某個奧客]




ID	MemberNo	Name	Username	Address	Phone
1	m01	henrrry	hi	12	tai
2	m02	betty	be	123	tainan
3	m03	re	penny0130	0130	ty
8	m04	poly	polyy	012	tainan
9	m05	dd	dd1	dd1	domin
10	m06	res	qq	12	ewa
13	m09	qqw	rw	qqw	wwq

我想刪除某個奧客

回管理頁

管理人員介面

- ▶ 本頁一樣採用下拉式選單，
- ▶ 選取您要刪除的username，
- ▶ 確認好後，按下右邊[確認刪除]
- ▶ 按下[回管理頁]



ID	MemberNo	Name	Username	Address	Phone
1	m01	henrry	hi	tai	0910
2	m02	betty	be	tainan	0920
3	m03	re	penny0130	ty	0909
8	m04	poly	polyy	tainan	0920
9	m05	dd	dd1	domin	123
10	m06	res	qq	ewa	12
13	m09	qqw	rw	wwq	wq

您要刪除哪一位會員?

hi ▼

確認刪除

回管理頁

管理人員介面

- ▶ 現在按下[查看所有訂單]進入介面



管理人員介面

- ▶ 本頁是採用輸入[訂單編號]進行刪除，
- ▶ 開頭編號都是小寫c，
- ▶ 請注意大小寫有區分
- ▶ 我的程式到此結束，謝謝！

查詢所有訂單

流水號	訂單編號	A遊戲數量	B遊戲數量	C遊戲數量	應付金額
2	c02	2	2	2	794.0
3	c03	0	2	2	576.0
4	c04	2	1	0	347.0
5	c05	1	1	0	238.0
6	c06	0	2	2	576.0
8	c08	0	1	0	129.0
9	c09	1	1	0	238.0
10	c10	1	1	1	397.0
12	c12	1	0	0	109.0
13	c13	1	0	0	109.0
14	c14	1	1	1	397.0
15	c15	1	0	0	109.0
16	c16	1	0	0	109.0
17	c17	1	0	0	109.0
19	c18	1	0	0	109.0
20	c19	1	2	3	844.0
21	c20	1	1	1	397.0

您希望刪除哪筆訂單?請輸入訂單編號: