



MATERIAL DE APOIO

ACS PONTO



LOGIN

A tela de login do ACS Ponto é simples e intuitiva, com acesso segmentado por perfil: Administrador, Funcionário e RH. Cada botão tem cor e ícone próprios, facilitando o reconhecimento e tornando o acesso mais rápido e organizado



Administrador



Bater ponto



RH

atos da Equipe

onar Dia


Sair


PONTO


Após o login, o funcionário acessa uma tela simplificada, com foco em registrar ponto e visualizar os batimentos do dia. A interface é clara, objetiva e responsiva, garantindo rapidez no uso diário sem distrações.

Registrar Ponto

Bem-vindo, **TESTENORMAL**. Escolha uma opção para registrar seu ponto.

 Entrada

 Pausa

 Volta da Pausa

 Saída

Ponto de Hoje

Entrada: 20:02

Pausa: 20:03

Volta_pausa: 20:03

Saida: 20:04

Ver Pontos da Equipe

+ Abonar Dia

← Sair

←

←

Início

← Sair

Registros de Ponto da Equipe

dd/mm/aaaa

— Todos os usuários —

Filtrar

Supervisor Teste

DATA	ENTRADA	PAUSA	VOLTA DA PAUSA	SAÍDA
2025-04-07	21:55 ✎	21:55 ✎	21:55 ✎	21:55 ✎

testenormal

DATA	ENTRADA	PAUSA	VOLTA DA PAUSA	SAÍDA
2025-04-04	08:00 ✓ Abonado	08:00 ✓ Abonado	08:00 ✓ Abonado	08:00 ✓ Abonado
2025-04-05	08:00 ✓ Abonado	08:00 ✓ Abonado	08:00 ✓ Abonado	08:00 ✓ Abonado
2025-04-07	20:17 ✎	20:17 ✎	20:17 ✎	20:17 ✎
2025-04-08	19:33 ✎	19:34 ✎	19:34 ✎	19:34 ✎
2025-04-23	22:41 ✎ Corrigido por: ALESSANDRO CHRISTOS SIMONS	22:45 ✎ Corrigido por: ALESSANDRO CHRISTOS SIMONS	23:45 ✎ Corrigido por: ALESSANDRO CHRISTOS SIMONS	00:20 ✎ Corrigido por: ALESSANDRO CHRISTOS SIMONS
2025-04-30	20:00 ✎ Corrigido por: ALESSANDRO CHRISTOS SIMONS	21:00 ✎ Corrigido por: ALESSANDRO CHRISTOS SIMONS	19:58 ✎	22:00 ✎ Corrigido por: ALESSANDRO CHRISTOS SIMONS
2025-05-02	20:02 ✎	20:03 ✎	20:03 ✎	20:04 ✎
2025-05-05	08:00 ✓ Abonado	08:00 ✓ Abonado	08:00 ✓ Abonado	08:00 ✓ Abonado

GESTOR DE EQUIPE

Na página principal de Registro de Ponto, os supervisores têm acesso aos registros da sua equipe, com permissões específicas para visualizar e corrigir horários quando necessário.



Painel



Equipes



Cadastro de
Usuários

← Sair

ACESSO ADMIN

Ao acessar com perfil de administrador, o usuário tem acesso a funcionalidades avançadas como cadastro e edição de usuários, além da criação e gerenciamento de equipes, centralizando o controle operacional do sistema de ponto.

Administração de Usuários

Usuário	Hierarquia	Status	Logado?	Ações		
ale@1	admin	ativo	● Offline	Editar	Resetar	Deslogar
RH@RH	rh	ativo	● Offline	Editar	Resetar	Deslogar
RH@RH2	rh	ativo	● Offline	Editar	Resetar	Deslogar
staff@acs.com	admin	ativo	● Online	Editar	Resetar	Deslogar
teste.rh@empresa.com	rh	ativo	● Offline	Editar	Resetar	Deslogar
teste@1	admin	ativo	● Offline	Editar	Resetar	Deslogar
teste@3	staff	ativo	● Offline	Editar	Resetar	Deslogar
teste@err	normal	ativo	● Offline	Editar	Resetar	Deslogar
teste@normal	normal	ativo	● Offline	Editar	Resetar	Deslogar
teste@RH	admin	ativo	● Offline	Editar	Resetar	Deslogar


⚙ Painel


+ Nova Equipe

← Logout

Gerenciar Equipes


Fila Pix


 **Supervisor:** ALESSANDRO CHRISTOS SIMONIS

 **Membros:** Usuário Teste, Supervisor Teste, testenormal, TESTERH

 Editar Equipe


Fila Débitos


 **Supervisor:** ALESSANDRO CHRISTOS SIMONIS

 **Membros:** Nenhum membro.

 Editar Equipe


Fila Speech Analytics


 **Supervisor:** Usuário Teste

 **Membros:** Nenhum membro.

 Editar Equipe

teste1

 **Supervisor:** Supervisor Teste

 **Membros:** Nenhum membro.

 Editar Equipe



Painel



Equipes



Cadastro de
Usuários



Sair

CADASTRO

Administração de Usuários

Nome

Hierarquia

Normal



Usuário (Email)

staff@acs.com

Status

Ativo



Senha

.....

Cadastrar

Usuário	Hierarquia	Status	Logado?	Ações		
ale@1	admin	ativo	● Offline	Editar	Resetar	Deslogar
RH@RH	rh	ativo	● Offline	Editar	Resetar	Deslogar
RH@RH2	rh	ativo	● Offline	Editar	Resetar	Deslogar
staff@acs.com	admin	ativo	● Online	Editar	Resetar	Deslogar
teste.rh@empresa.com	rh	ativo	● Offline	Editar	Resetar	Deslogar
teste@1	admin	ativo	● Offline	Editar	Resetar	Deslogar
teste@3	staff	ativo	● Offline	Editar	Resetar	Deslogar
teste@err	normal	ativo	● Offline	Editar	Resetar	Deslogar
teste@normal	normal	ativo	● Offline	Editar	Resetar	Deslogar

Com o login de RH, o departamento de Recursos Humanos terá acesso completo a todos os colaboradores da empresa. Isso inclui informações detalhadas como:

- Nome
- E-mail
- Equipe
- Hierarquia
- Status

- Além disso, o RH poderá:
- **Acessar todos os registros de ponto dos colaboradores**
 - **Definir e editar escalas de trabalho**
 - **Visualizar escalas já criadas**
 - **Acompanhar o ranking de frequência dos colaboradores**

RH

Colaboradores

Registros de Ponto

Definir Escalas

Visualizar Escalas

Ranking

Sair

Colaboradores

Filtrar por nome

Nome	Email	Equipe	Hierarquia	Status
Usuário Teste	teste@1	Fila Pix	admin	ativo
Supervisor Teste	staff@acs.com	Fila Pix	admin	ativo
ALESSANDRO CHRISTOS SIMONIS	teste@3	---	staff	ativo
ale	ale@1	---	admin	ativo
testenormal	teste@normal	Fila Pix	normal	ativo
TESTERH	teste@RH	Fila Pix	admin	ativo
testeerro	teste@err	---	normal	ativo
Teste RH	teste.rh@empresa.com	---	rh	ativo
TESTERH4	RH@RH	---	rh	ativo
teste2	RH@RH2	---	rh	ativo

1



RH



Colaboradores



Registros de Ponto



Definir Escalas



Visualizar Escalas



Ranking



Sair

Registros de Ponto

dd/mm/aaaa



dd/mm/aaaa

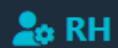


– Todos os usuários –



Filtrar

Nenhum registro encontrado para o filtro.



RH

Colaboradores

Registros de Ponto

Definir Escalas

Visualizar Escalas

Ranking

Sair

Escalas Semanais


Colaborador: Modelo: [Copiar horários para os outros dias marcados](#)☐ Segunda Entrada: Pausa: Volta: Saída: ☐ Terça Entrada: Pausa: Volta: Saída: ☐ Quarta Entrada: Pausa: Volta: Saída: ☐ Quinta Entrada: Pausa: Volta: Saída: ☐ Sexta Entrada: Pausa: Volta: Saída: ☐ Sabado Entrada: Pausa: Volta: Saída: ☐ Domingo Entrada: Pausa: Volta: Saída: [Salvar Escala](#)



RH


 Colaboradores

 Registros de Ponto

 Definir Escalas

 Visualizar Escalas

 Ranking

 Sair

Visualizar Escala

Colaborador:

– Escolha um colaborador –



Ver Escala



RH

Colaboradores

Registros de Ponto

Definir Escalas

Visualizar Escalas

Ranking

Sair

Início:

01/04/2025



Fim:

02/05/2025



Filtrar

Colaborador	Dias log
testenormal	7
Usuário Teste	1
ale	1
ALESSANDRO CHRISTOS SIMONIS	1
Supervisor Teste	1





OBIGADO!