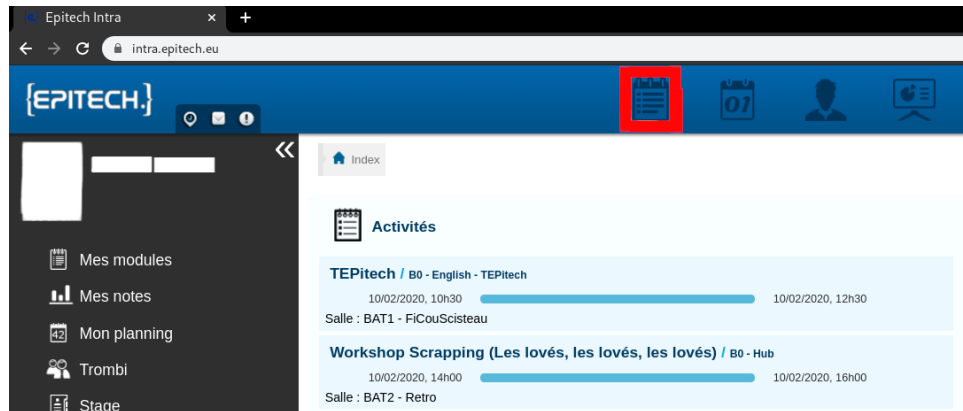


Bonjour à tout le monde voici la démarche à faire pour s'inscrire à un projet.

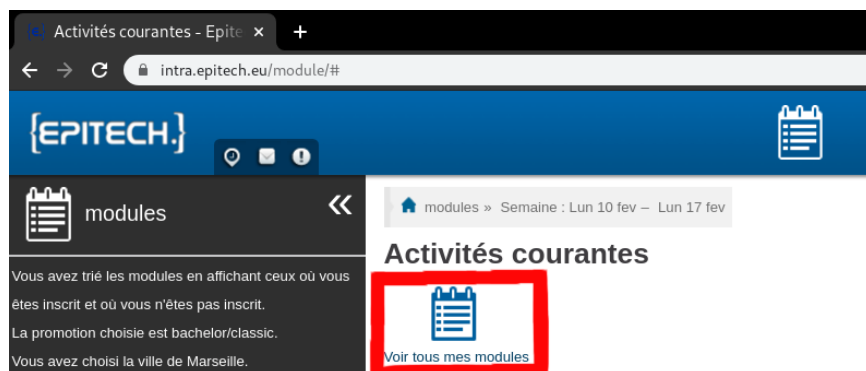
Pour cela il faut ouvrir votre intra.epitech.eu.

Via ce lien <https://intra.epitech.eu/>


Puis cliquer sur l'icône encadrer en rouge.



Ce qui va vous diriger vers une autre page web cliquer sur l'icône encadrer en rouge sur l'image.



Sur la gauche de la page vous avez des icones comme suit :



En bleu vous êtes inscrit et en gris vous n'y êtes pas.

Pour s'inscrire au Coding Club par exemple on clique sur "S0 - Coding Club" ce qui nous affiche une autre page où ce trouvera un bouton s'inscrire vous cliquer dessus.

S0 - Coding Club (G-COC-001) (MAR-0-1) (0 crédit)



► S'inscrire

Voir les inscrits

Pour vérifier si vous êtes bien inscrit faite "F5" cela rafraichie la page et vous obtenez à la place de s'inscrire "Se désinscrire".

S0 - Coding Club (G-COC-001) (MAR-0-1) (0 crédit)



► Se désinscrire

Voir les inscrits

Vous voilà inscrit à ce projet.