

VIVA

VB 7013
31 jul, 2024

Pasajero

Rosa Elva Melchor Moreno

Acapulco

ACA



Monterrey

MTY

Terminal A

Abordaje

10:35 AM

Salida

11:10 AM

Puerta

No disponible



Light

Asiento

19D

Pasillo

Seq.

014

Zona

5

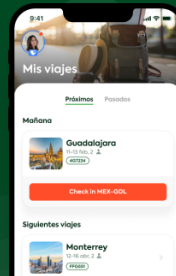
Reserva

ZYM83P



10

¡Descarga Viva App!



- ✓ Realiza tu check-in
- ✓ Administra tus reservas
- ✓ Accede a tus pases de abordar

Regístrate gratis

Comienza a ganar Doters

Acumula puntos en cada vuelo, intercámbialos por más viajes y obtén grandes beneficios.

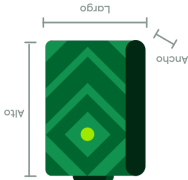


doters



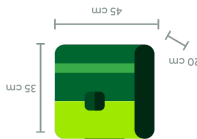
Aviso legal: La reproducción parcial o total no autorizada del pase de abordar constituye un delito por fraude. Las personas que cometan este delito serán sancionadas según los artículos 386 y 424 del Código Penal Mexicano y las respectivas normas establecidas en las leyes internacionales de aviación vigentes.

Equipaje documentado



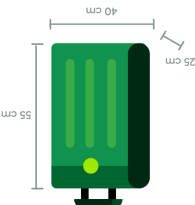
El peso del equipaje documentado para los combos extra y smart son 15 kg y 25 kg, respectivamente, se podrán exceder de este peso realizando el pago correspondiente, las dimensiones del equipaje documentado no deberán superar los 158 cm lineales (largo + ancho + alto).

Artículo personal



Un bolso, maletín o mochila, que quepa debajo del asiento de enfrente durante el vuelo.

Equipaje a bordo



Maleta de mano

Una maleta de mano que no exceda los 10 kg para combos light y extra, y de 15 kg para combo smart.

Lineamientos de equipaje

Acapulco
Aeropuerto

- 1 Prepara tu viaje
Verifica que tengas todos los documentos necesarios y que tu equipaje cumpla los requisitos.
- 2 Llega al aeropuerto
Asegúrate de estar en el aeropuerto con suficiente tiempo de anticipación.
- 3 Apertura de mostradores • 9:10 AM
Si vas a documentar equipaje, viajes con menores, mascotas o requieres asistencia especial, debes presentarte en los mostradores del aeropuerto.
- 4 Ve a la puerta de abordaje • 10:10 AM
Revisa las pantallas en el aeropuerto y preséntate en la puerta asignada a tu vuelo.
- 5 Aborda el avión • 10:35 AM
Identifica tu zona y letreros de abordaje, permanece sentado hasta que tu zona sea llamada.
- 6 Disfruta el vuelo • 11:10 AM

VIVA

VB 7013
31 jul, 2024

Pasajero

Virginia Luz María Martínez Melchor

Acapulco

ACA



Monterrey

MTY

Terminal A

Abordaje
10:35 AM

Salida
11:10 AM

Puerta
No disponible



Light

Asiento
19E
En medio

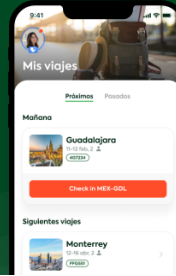
Seq.
015

Zona
5

Reserva
ZYM83P



¡Descarga Viva App!



- ✓ Realiza tu check-in
- ✓ Administra tus reservas
- ✓ Accede a tus pases de abordar

Regístrate gratis

Comienza a ganar Doters

Acumula puntos en cada vuelo, intercámbialos por más viajes y obtén grandes beneficios.

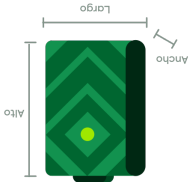


doters



Aviso legal: La reproducción parcial o total no autorizada del pase de abordar constituye un delito por fraude. Las personas que cometan este delito serán sancionadas según los artículos 386 y 424 del Código Penal Mexicano y las respectivas normas establecidas en las leyes internacionales de aviación vigentes.

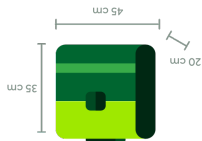
Equipaje documentado



El peso del equipaje documentado para los combos extra y smart son 15 kg y 25 kg, respectivamente. Se podrán exceder de este peso realizando el pago correspondiente. Las dimensiones del equipaje documentado no deberán superar los 158 cm lineales (largo + ancho + alto).

Equipaje a bordo

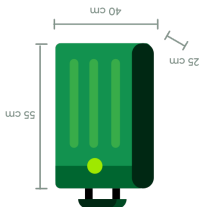
Artículo personal



Un bolso, maletín o mochila, que quepa debajo del asiento de enfrente durante el vuelo.

Maleta de mano

Una maleta de mano que no exceda los 10 kg para combos light y extra, y de 15 kg para combo smart.



Lineamientos de equipaje

Acapulco
Aeropuerto

- 1 Prepara tu viaje
Verifica que tengas todos los documentos necesarios y que tu equipaje cumpla los requisitos.
- 2 Llega al aeropuerto
Asegúrate de estar en el aeropuerto con suficiente tiempo de anticipación.
- 3 Apertura de mostradores • 9:10 AM
Si vas a documentar equipaje, viajes con menores, mascotas o requieres asistencia especial, debes presentarte en los mostradores del aeropuerto.
- 4 Ve a la puerta de abordaje • 10:10 AM
Revisa las pantallas en el aeropuerto y preséntate en la puerta asignada a tu vuelo.
- 5 Aborda el avión • 10:35 AM
Identifica tu zona y letreros de abordaje, permanece sentado hasta que tu zona sea llamada.
- 6 Disfruta el vuelo • 11:10 AM