


# Anleitung





## Inhalt

Einführung.....	4
NOKOlino zum Anfassen.....	5
Hinweise.....	6



## Einführung

NOKOlino ist zuhause, der kleine Bruder von NOKO. Der kleine freche Bruder von NOKO. Nein, der kleine NOCH frechere Bruder von NOKO. Denn während NOKO noch Musik spielen und seinen Besitzer wecken kann, ein Licht in der Nacht bietet und immer die Uhrzeit weiß, ist NOKOlino nur frech. Aber er ist ja noch so klein und kann das, was sein großer Bruder alles kann, noch nicht. Dafür ist er niedlich, klein und ein witziger Begleiter.

NOKO steht für NOras und NiKOs Monster. NOKOlino ist also ein kleiner NOKO.

## Was kann NOKOlino?

Wenn rumsitzen und ab und an einen Kommentar von sich geben ein Können ist, so kann NOKOlino das wirklich gut. Ebenso kommentiert er es, wenn sein Bauch gedrückt wird, er ist nämlich schrecklich kitzelig.

Über zwei Tage lang unterhält er seine Mitmenschen und Mitmonster, bevor er wieder zum Füttern an die Steckdose muss. Und das Beste: Man kann ihn ausschalten, sofern man nicht gerne nachts geweckt werden will.

## Was kann man also mit ihm machen?

Nun, was kann man mit einem Hamster machen? Gerne haben. Anfassen. Knuddeln. Mitnehmen. Freunden zeigen. Mitmenschen ärgern und NOKOlino unter das Bett legen, denn ein anständiges Monster mag Faxen!

## Wozu diese Anleitung?

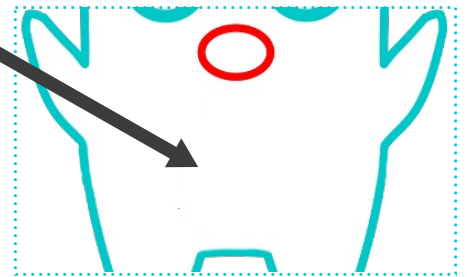
Monster brauchen Pflege. NOKOlino ist recht anspruchslos, aber ein bisschen Zuwendung muss sein Besitzer schon aufbringen. Das wird hier erklärt.

## NOKOlino zum Anfassen

NOKOlino hat unter seinem monströsen Fell ein paar verborgene Stellen:


### Bauchtaste

NOKOlino ist kitzelig. Wer das nicht glaubt, sollte mal auf seinen Bauch drücken.



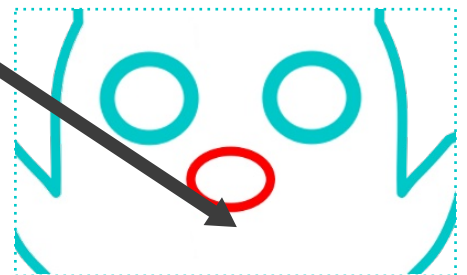
### USB-Anschluss

Auch wenn NOKOlino nach Keksen fragt: Am nötigsten braucht er Strom. Etwa 60 Stunden lang hält sein Akku. Einige Stunden vorher macht sich NOKOlino mit einem „PIEP“ bemerkbar, wenn er wieder an die Steckdose muss. Geschieht das nicht, so tritt NOKOlino nach einigen Stunden in den Hungerstreik, bis er geladen wird.




### Lautsprecher

Monster müssen Krach machen! NOKOlino ist laut genug, um sich deutlich bemerkbar zu machen. Der Lautsprecher und NOKOlinos weiteres Innenleben ist recht gut geschützt. Keine Angst, NOKOlino ist zwar klein, aber schon ein ganzer Kerl und hart im Nehmen.



### An- und Ausschalter

Sein großer Bruder kennt die Uhrzeit und weiß ziemlich genau, wann Schlafenszeit ist. NOKOlino weiß das leider nicht, aber wenn der Schalter umgelegt wird, legt er sich sofort schlafen, versprochen! Wird der Schalter erneut umgelegt, wacht er wieder auf. Guten Morgen, NOKOlino. Der Schalter befindet sich direkt bei der USB-Buchse.



Viel Spaß mit NOKOlino.



## Hinweise

NOKOlino ist mit Schutzschaltungen ausgestattet. Dennoch sollte zur Akkuschonung NOKOlino nicht mit leerem Akku gelagert werden.

Ladespannung: 5V 1A

Akku: LiPo 1000 mAh 3,7V mit  
Überhitzungs- und Entladeschutz

Fragen bitte an  
[kontakt@nikolairadke.de](mailto:kontakt@nikolairadke.de)

NOKOlino und NOKO wurden entworfen, programmiert und gebaut von Niko, genäht hat sie Nora. Danke an: Nikos Vater (Bau und Test), Carsten Caniglia (Stimme).

Interesse an NOKOlino?  
<https://github.com/NikolaiRadke/NOKOlino>  
Baut NOKOlinos. Denkt auch an Eure Freunde.