

***Guia de Tasaciones  
Seat 850  
Coupe - Sport - Spider***



***www.taller850.tk***

# GUIA DE TASACIONES S.L



c/ Torres Quevedo nº 19  
Apartado de Correos 76  
Teléf. : \* 6 52 83 11  
Zona Industrial  
ALCOBENDAS (MADRID)

recambios  
originales

**SEAT**  
**A**

***www.taller850.tk***

**SEAT**

**AUTHI**

**MARZO**  
**1.978**

**MARCAS QUE NO CAMBIAN**

**CHRYSLER**

Febrero 1978

**RENAULT**

Enero 1978

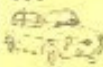
**CITROEN**

15 Enero 1.978

**FORD**

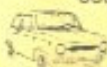
Febrero 1978

600



Pág. 2 a 11

850



Pág. 12 a 33

124  
1.430



Pág. 34 a 47

124  
Sport



Pág. 48 a 61

1.500



Pág. 62 a 71

127




Pág. 72 a 83

132



Pág. 84 a 97

133



Pág. 98 a 107

131



Pág. 108 a 131

1.200

Sport



Pág. 132 a 149



128



Pág. 151 a 167

# SEAT 850 COUPE - SPORT - SPIDER

## EXTERIORES DE CARROCERÍA



# SEAT 850 COUPE · SPORT · SPIDER

## EXTERIORES DE CARROCERIA

1.-Luna costado . . .	s/p	12.-Paragolpes(C) . . .	s/p	Escudo paragolp. . .	s/p
Marco de goma . . .	s/p	Paragolpes (Sp) . . .	s/p	Sop.paragolpes . . .	s/p
Marco de chapa . . .	s/p	Escudo paragolpes . . .	s/p	Placa ref.soporte . . .	s/p
Perfil contorno . . .	s/p	Soporte paragolpes . . .	s/p	20.-Moldura estribo . . .	204
Cierre de luna . . .	s/p	13.-Piloto m/atrás . . .	890	21.-Piloto de aleta . . .	233
2.-Luna parabrisas . . .	1.815	Tulipa piloto . . .	210	22.-Capota . . .	
Goma de luna . . .	s/p	14.-Puerta . . .	4.272	Véase pág.32 n° 66	
Perfil superior . . .	s/p	Panel interior . . .	s/p	23.-Capot trasero . . .	s/p
Perfil inferior . . .	s/p	Bisagra móvil . . .	155	Cantoneira . . .	s/p
3.-Capot delantero . . .	3.524	Bisagra fija sup. . .	s/p	Resbalón capot . . .	s/p
Anagrama capot . . .	218	Bisagra fija inf. . .	s/p	Bisagra capot . . .	s/p
Goma contorno . . .	s/p	Cerradura . . .	508	Cerradura capot . . .	s/p
Goma interior . . .	s/p	Resbalón cerradura . . .	96	24.-Piloto trasero . . .	3.219
Bisagra capot . . .	s/p	Juego manillas . . .	s/p	Tulipa piloto . . .	1.258
Puntal de capot . . .	s/p	Manilla interior . . .	s/p	25.-Punta paragolpes . . .	4.300
Cerradura capot . . .	204	Goma contorno . . .	s/p	Escudo paragolpes . . .	s/p
Cable apertura . . .	60	Moldura entrada . . .	s/p	Soporte paragolp. . .	s/p
Palanca apertura . . .	s/p	Luna descendente . . .	334	26.-Faldón trasero . . .	s/p
4.-Faro delantero . . .	2.024	Guía asiento luna . . .	52	Piloto matrícula . . .	2.013
Optica de faro . . .	815	Cajetín sup.luna . . .	s/p	Marco matrícula . . .	s/p
Carcasa de faro . . .	765	Elevalunas puerta . . .	310	27.-Puerta . . .	15.188
Bisel de faro . . .	384	Manilla elevalunas . . .	s/p	Bisagra inf.móvil . . .	s/p
5.-Faro interior . . .	890	Mold. inferior luna . . .	s/p	Bisagra inf.fija . . .	s/p
Optica de faro . . .	s/p	Cristal giratorio . . .	129	Bisagra sup.fija . . .	s/p
Carcasa de faro . . .	s/p	Canal de cristal . . .	s/p	Tirante puerta . . .	1.494
Bisel de faro . . .	s/p	Marco de goma . . .	s/p	Manilla interior . . .	s/p
6.-Paragolpes(C) . . .	2.276	Armazón cristal . . .	s/p	Cerradura puerta . . .	s/p
Paragolpes (Sp) . . .	5.401	Mold. inf. luna . . .	s/p	Cerradura cta. . . .	s/p
Escudo paragolp. . .	s/p	Mold. int. luna . . .	s/p	Guarnecido inter. . .	s/p
Sop.paragolpes . . .	s/p	15.-Luna parabrisas . . .	s/p	Goma contorno . . .	s/p
Distancial parag. . .	s/p	Luna parabrisas . . .	7.547	Moldura entrada . . .	s/p
Piloto delant. (C) . . .	510	Goma de luna . . .	s/p	Luna de puerta . . .	s/p
Tulipa piloto . . .	s/p	Perfil izdo.o dcho. . .	s/p	Montante vertical . . .	s/p
Piloto del. (Sp) . . .	500	16.-Capot delantero . . .	15.795	Cajetín fieltro . . .	s/p
7.-Disco rueda (C) . . .	1.210	Goma contorno del. . .	s/p	Elevalunas . . . . .	790
Disco rueda (Sp) . . .	825	Goma contorno tra. . .	s/p	Manilla elevalunas . . .	s/p
Tapacubos rueda . . .	270	Rejilla capot . . . . .	s/p	Cristal tijo puerta . . .	s/p
8.-Piloto aleta . . .	84	Bisagra móvil . . . . .	s/p		
9.-Luna trasera . . .	s/p	Bisagra fija . . . . .	s/p		
Goma de luna . . .	s/p	Cierre capot . . . . .	s/p		
Perfil de luna . . .	s/p	Palanca cierre . . . . .	s/p		
10.-Capot tras. (C) . . .	s/p	Tirante apertura . . .	s/p		
Capot tras. (Sp) . . .	s/p	Botón tirante . . . . .	s/p		
Chapa int capot . . .	s/p	Anagrama capot . . .	s/p		
Bisagra capot . . .	s/p	17.-Faro delantero . . .	2.171		
Soporte puntal . . .	s/p	Optica de faro . . . . .	1.591		
Cerradura capot . . .	s/p	Bisel de faro . . . . .	614		
11.-Piloto trasero (C) . . .	332	Cerquillo optica . . .	509		
Piloto tras.(Sp) . . .	890	Cerquillo interior . . .	s/p		
Tulipa piloto . . .	260	Piloto delantero . . .	2.475		
Cerquillo exterior . . .	170	Tulipa piloto . . . . .	230		
Piloto matrícula . . .	502	18.-Punta paragolpes . . .	s/p		
Tulipa piloto . . .	240	19.-Centro paragolpes . . .	s/p		

## NOTAS Y CORRECCIONES

### NOTA:

s/p : No figura en tarifa de Seat.

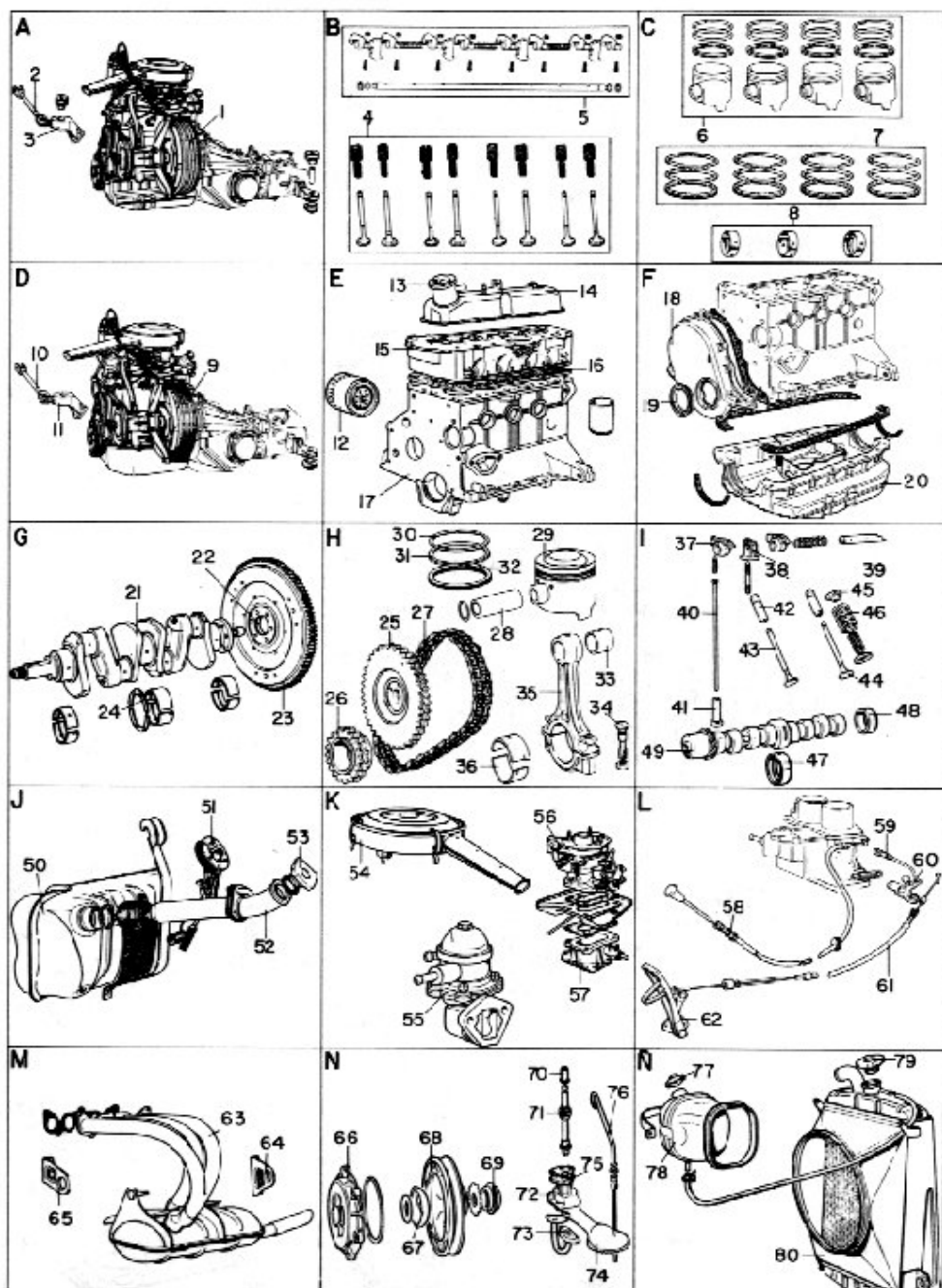
# SEAT 850 COUPE - SPORT - SPIDER

## MOTOR Y DISTRIBUCION

<b>A.-</b>		29.-Pistón (C) . . . . .	720	65.-Scp.silencioso . . . . .	133
1.-Motor cto. (C) . . . . .	s/p	Pistón (S - S) . . . . .	1.051	Junta colectores . . . . .	37
Motor (Sport) . . . . .	56.559	30.-Segm.compresión . . . . .	168	<b>N.-</b>	
2.-Tirante motor . . . . .	87	31.-Segmento rascador . . . . .	45	66.-Tapa polea . . . . .	194
3.-Soporte motor . . . . .	232	32.-Segm.engrase(S-S) . . . . .	90	67.-Anillo deflector . . . . .	17
<b>B.-</b>		Segm.engrase(C) . . . . .	63	68.-Polea cigüeñal . . . . .	809
4.-Juego válvulas . . . . .	770	33.-Casq.pie biela . . . . .	44	69.-Anillo apoyo . . . . .	169
5.-Juego balancines . . . . .	s/p	34.-Tornillo biela . . . . .	31	70.-Casquillo eje . . . . .	25
<b>C.-</b>		35.-Biela motor . . . . .	2.124	71.-Eje bomba aceite . . . . .	636
6.-Juego pistones(C) . . . . .	2.640	36.-Jueg.casq.biela(C) . . . . .	648	Eje bomba(SpS) . . . . .	308
Jueg.pistones(S-S) . . . . .	2.052	Jueg.casq.(S - S) . . . . .	448	72.-Bomba aceite . . . . .	1.232
7.-Juego segment.(C) . . . . .	985	<b>I.-</b>		Manocontacto aceite . . . . .	274
Juego segm.(S-S) . . . . .	1.471	37.-Balancín . . . . .	212	Transmisor aceite . . . . .	1.368
8.-Jueg.cojin.bancada . . . . .	498	38.-Soporte balancín . . . . .	62	73.-Tubo mando . . . . .	771
<b>D.-</b>		39.-Eje balancines . . . . .	598	74.-Cuerpo inferior . . . . .	235
9.-Motor cto.(Spider) . . . . .	56.559	40.-Varilla balancines . . . . .	55	75.-Cuerpo superior . . . . .	363
10.-Véase núm. 2 . . . . .		41.-Empujador . . . . .	119	76.-Varilla nivel . . . . .	36
11.-Véase núm. 3 . . . . .		42.-Guía válvula . . . . .	158	Engranaje cond. . . . .	243
<b>E.-</b>		43.-Válvula escape(C) . . . . .	207	Engranaje conducido . . . . .	177
12.-Filtro aceite . . . . .	305	Válvula escape(S-S) . . . . .	756	<b>N.-</b>	
13.-Tapón aceite . . . . .	68	44.-Válvula admisión . . . . .	209	77.-Tapón bombona . . . . .	23
14.-Tapa balancines . . . . .	572	45.-Cazoleta válvula . . . . .	21	78.-Depósito líquido . . . . .	225
Junta de tapa . . . . .	30	46.-Muelle exterior . . . . .	32	79.-Tapón radiador . . . . .	222
15.-Culata motor(C) . . . . .	6.589	47.-Cojinete central . . . . .	86	80.-Radiador(C) . . . . .	4.960
Culata (S-S) . . . . .	6.087	48.-Cojinete árbol . . . . .	95	Radiador(Sport) . . . . .	6.200
Juego juntas . . . . .	187	49.-Arbol de levas . . . . .	2.232	Radiador(Spider) . . . . .	19.635
16.-Junta culata . . . . .	112	<b>J.-</b>		<b>NOTAS Y CORRECCIONES</b>	
17.-Bloque motor(C) . . . . .	8.136	50.-Depós.gasol.(C-S) . . . . .	2.126	<b>NOTA :</b>	
Bloque (S-S) . . . . .	32.249	Dep.gasolina(Spid) . . . . .	2.988	s/p : No figura en tarifa	
Juego juntas . . . . .	162	51.-Aforador gasolina . . . . .	738	de Seat . . . . .	
<b>F.-</b>		52.-Boca llenado . . . . .	155		
18.-Tapa distribución . . . . .	594	53.-Tapón depósito . . . . .	147		
Junta distribución . . . . .	12	Tapón depós.(Spid) . . . . .	1.076		
19.-Retén de tapa . . . . .	70	<b>K.-</b>			
20.-Cárter aceite(S-S) . . . . .	7.086	54.-Filtro aire . . . . .	980		
Cárter aceite (C) . . . . .	880	Elemento filtro . . . . .	265		
Juego juntas cárter . . . . .	65	55.-Bomba gasolina . . . . .	863		
Retén lado volante . . . . .	89	56.-Carburador (Coupe) . . . . .	6.556		
Tapa lado volante . . . . .	187	Carburador(Sp-S) . . . . .	6.900		
<b>G.-</b>		57.-Sop.carburador . . . . .	509		
21.-Cigüeñal (C) . . . . .	4.576	<b>L.-</b>			
Cigüeñal (S-S) . . . . .	16.453	58.-Tirador starter . . . . .	164		
22.-Volante motor . . . . .	1.753	59.-Tirante mando acel. . . . .	13		
23.-Corona volante . . . . .	607	60.-Palanca acelerador . . . . .	71		
24.-Juego axiales . . . . .	86	61.-Flexible acelerador . . . . .	50		
<b>H.-</b>		Vaina acelerador . . . . .	90		
25.-Piñón árbol levas . . . . .	571	62.-Pedal acelerador . . . . .	189		
26.-Piñón cigüeñal . . . . .	926	<b>M.-</b>			
27.-Cadena distribuc. . . . .	235	63.-Conj.silencioso(C-Sp) . . . . .	2.633		
28.-Bulón pistón . . . . .	233	Conj.silencioso(Spid) . . . . .	2.400		
		64.-Scp.silencioso . . . . .	178		

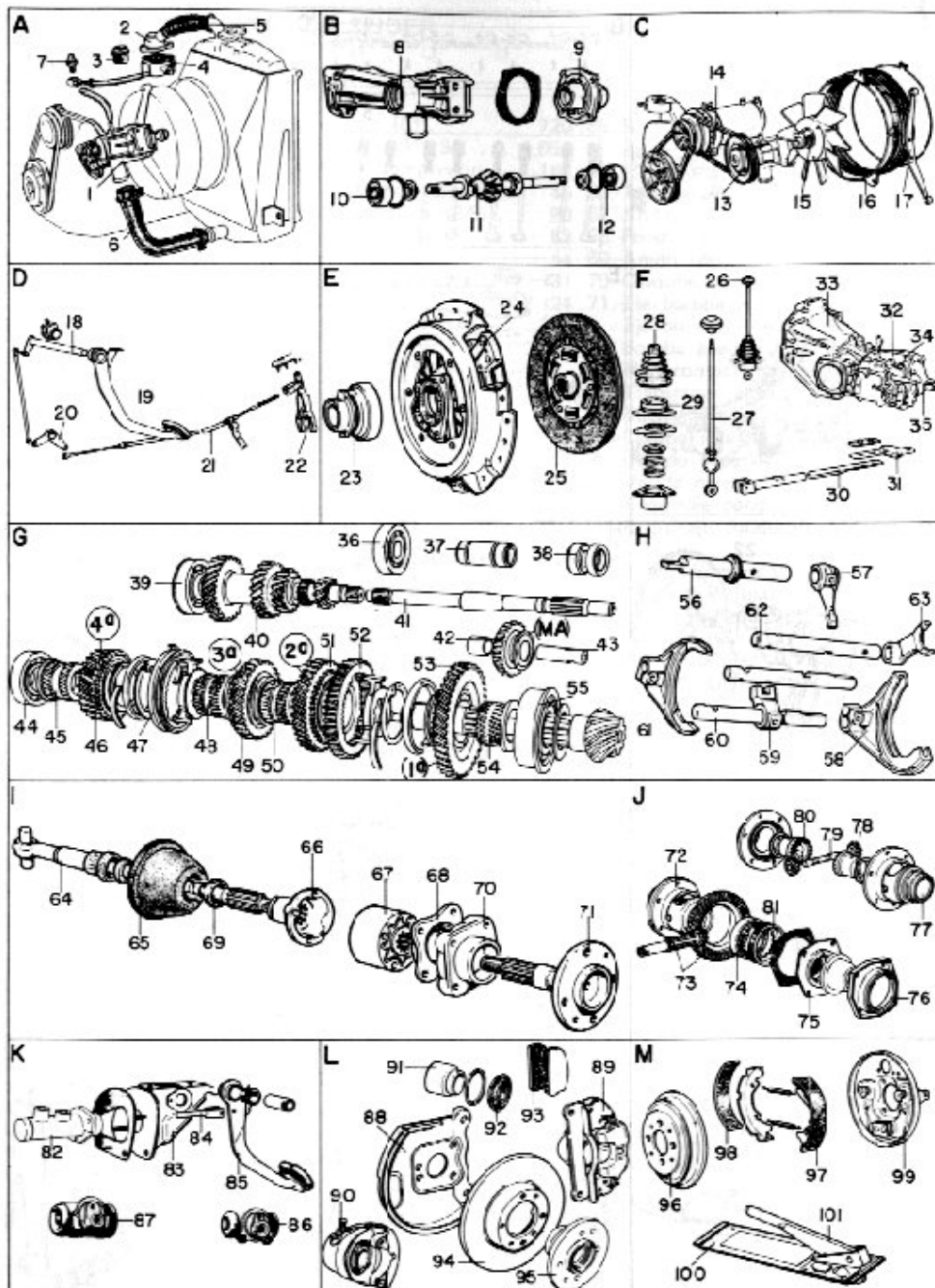
# SEAT 850 COUPE - SPORT - SPIDER

## MOTOR Y DISTRIBUCION





# EMBRAGUE, CAMBIO, TRANSMISION Y FRENOS



# SEAT 850 COUPE - SPORT - SPIDER

## EMBRAGUE, CAMBIO, TRANSMISION Y FRENOS

<b>A.-</b>		<b>G.-</b>		76.-Tapa diferencial. . . . . 116	
1.-Bomba agua (C) . . . . .	3.434	36.-Cojinete eje prim. . . . .	344	77.-Caja satélites . . . . .	1.613
Bomba agua(Sp-S) . . . . .	3.643	37.-Manguito unión . . . . .	186	78.-Piñón satélites . . . . .	135
2.-Tapa boca salida . . . . .	263	38.-Casquillo primario . . . . .	50	79.-Eje satélites . . . . .	87
3.-Termostato . . . . .	1.053	39.-Rodamiento . . . . .	434	80.-Piñón planetario . . . . .	817
4.-Boca salida . . . . .	318	40.-Tren fijo . . . . .	2.257	81.-Aro roscado . . . . .	182
5.-Mang. superior . . . . .	138	41.-Eje embrague . . . . .	819	<b>K.-</b>	
6.-Mang. inferior . . . . .	167	42.-Piñón m/atrás . . . . .	594	82.-Bomba frenos . . . . .	s/p
7.-Termistore radiador . . . . .	342	43.-Eje m/atrás . . . . .	116	Juego gomas bom. . . . .	45
<b>B.-</b>		44.-Cojinete secundario . . . . .	397	Depósito líquido . . . . .	65
8.-Cuerpo b/agua(C) . . . . .	1.595	45.-Casquillo 4ª . . . . .	294	83.-Soporte pedales . . . . .	296
Cuerpo b/agua(Sp-S) . . . . .	2.325	46.-Piñón 4ª . . . . .	1.264	84.-Vástago b/frenos . . . . .	136
9.-Tapa bomba . . . . .	176	47.-Mang.desplazable . . . . .	820	85.-Pedal freno (C) . . . . .	472
10.-Rodamiento . . . . .	421	Buje desplazable . . . . .	609	Pedal freno(Sp-S) . . . . .	581
11.-Eje de bomba . . . . .	679	48.-Casquillo 3ª . . . . .	197	86.-Bombín tras. izdo. . . . .	654
Prensa bomba . . . . .	184	49.-Piñón 3ª . . . . .	1.143	87.-Véase núm. 86 . . . . .	
12.-Rodamiento . . . . .	320	50.-Casquillo 2ª . . . . .	253	Juego gomas . . . . .	97
<b>C.-</b>		51.-Piñón 2ª . . . . .	1.705	Latiguillo trasero . . . . .	164
13.-Polea b/agua . . . . .	566	52.-Mang.desplazable . . . . .	1.117	Latiguillo delant. . . . .	189
14.-Correa ventilador . . . . .	113	Asillo sincronizado . . . . .	335	<b>L.-</b>	
15.-Ventilador (C) . . . . .	145	53.-Piñón 1ª . . . . .	1.775	88.-Protección pinza . . . . .	385
Ventilador (Sp-S) . . . . .	320	54.-Casquillo 1ª . . . . .	268	89.-Pinza y b/freno. . . . .	4.405
16.-Canalizador (C) . . . . .	524	55.-Cojinete pataque . . . . .	1.319	90.-Bombín freno . . . . .	2.236
Canalizador(Sp-S) . . . . .	1.434	<b>H.-</b>		91.-Pistón bombín . . . . .	469
17.-Sop.canalizador(C) . . . . .	71	56.-Barra mando horq. . . . .	225	92.-Guardapolvos . . . . .	51
Sop.canalizador(Sp-S) . . . . .	272	57.-Dedo selector . . . . .	225	93.-Juego pastillas . . . . .	1.179
<b>D.-</b>		58.-Horquilla 1ª - 2ª . . . . .	539	94.-Disco de freno . . . . .	s/p
18.-Eje de pedales . . . . .	262	59.-Selector 1ª . . . . .	207	95.-Buje de rueda . . . . .	1.360
19.-Pedal embrague . . . . .	618	60.-Eje 1ª . . . . .	225	<b>M.-</b>	
20.-Palanca reenvío . . . . .	120	61.-Horquilla 3ª - 4ª . . . . .	515	96.-Tambor freno tras. . . . .	698
21.-Cable embrague . . . . .	258	62.-Eje marcha atrás . . . . .	225	97.-Zapata trasera . . . . .	182
22.-Horq.embrague . . . . .	169	63.-Horquilla m/atrás . . . . .	294	98.-Forro zapata . . . . .	s/p
<b>E.-</b>		Piñón cuenta kms. . . . .	118	99.-Plato anclaje . . . . .	586
23.-Collarín embrague . . . . .	781	Piñón cuenta kms. . . . .	222	100.-Conj.p/freno(C) . . . . .	813
24.-Plato presión . . . . .	2.497	Cable cuenta kms. . . . .	367	Conj.p/freno(Sp-S) . . . . .	465
25.-Disco embrague . . . . .	1.240	<b>I.-</b>		101.-Palanca freno mano . . . . .	516
<b>F.-</b>		64.-Eje salida cambio . . . . .	1.562	Soporte palanca . . . . .	s/p
26.-Palanca cta.(C) . . . . .	1.125	65.-Guardapolvos . . . . .	78	Cable freno mano . . . . .	337
Palanca cta.(Sp-S) . . . . .	877	66.-Manguito palier . . . . .	336	Interruptor pare . . . . .	346
27.-Palanca camb.(C) . . . . .	697	67.-Junta flexible . . . . .	697	<b>NOTAS Y CORRECCIONES</b>	
Palanca camb.(S-S) . . . . .	614	68.-Tapa de buje . . . . .	328	<b>NOTA :</b>	
28.-Guardapolvos . . . . .	119	69.-Casquillo retención . . . . .	39	s/p : No figura en tarifa	
29.-Capa soporte . . . . .	166	70.-Buje de rueda . . . . .	1.720	de Seat	
30.-Barra mando camb. . . . .	355	Rodamiento exter. . . . .	928	.....	
31.-Tirante palanca . . . . .	194	Rodamiento inter. . . . .	450	.....	
32.-Caja cambios . . . . .	26.501	71.-Eje de rueda . . . . .	1.276	.....	
Juego de juntas . . . . .	65	<b>J.-</b>		.....	
33.-Carcasa embrague . . . . .	2.118	72.-Conj.diferencial . . . . .	7.167	.....	
34.-Carcasa cambio . . . . .	3.046	73.-Par cónico . . . . .	3.135	.....	
35.-Tapa trasera . . . . .	493	74.-Rodamiento . . . . .	1.056	.....	
Tapa lateral . . . . .	1.198	75.-Deflector . . . . .	191	.....	



# SEAT 850 COUPE - SPORT - SPIDER

## DIRECCION, SUSPENSION Y EQUIPO ELECTRICO

### A.- COUPE-SPORT

1.-Volante dirección	1.965
2.-Soporte caña	311
3.-Caña dirección	974
4.-Eje inf. caña	423

### SPIDER

5.-Soporte caña	205
6.-Caña superior	1.762
Soporte caña	1.802
7.-Arbol inf.articulado	7.657
8.-Protección superior	716
9.-Protección inferior	716
10.-Soporte cto. caña	8.008

### B.-

11.-Sector dirección	922
12.-Sinfín dirección	804
13.-Rodamiento sinfín	347
14.-Carcasa dirección	936
15.-Casq. dirección	313
16.-Palanca mando	352

### C.-

17.-Manquito tirante	123
18.-Tirante lateral dcho.	604
Tirante lateral izdo.	507
19.-Palanca reenvío	316
20.-Tirante central	982
21.-Rótula lateral	544
22.-Soporte reenvío	405
23.-Caja direcc. cta.	3.937

### D.-

24.-Travesaño delantero	1.034
25.-Ballesta	2.992
Lámina maestra	360
1ª lámina	353
2ª lámina	145
3ª lámina	115
4ª lámina	80

26.-Soporte fijación	187
27.-Eje de brazo	319
28.-Brazo oscilante	631
29.-Montante mangueta	926

### E.-

30.-Barra estabilizadora	400
31.-Amortig. delantero	1.096

### F.-

32.-Anillo apoyo	59
33.-Brazo trasero	3.098
34.-Barra estabilizadora	445
35.-Soporte brazo	239
36.-Soporte amortiguad.	196
37.-Amortig. trasero	1.096
38.-Tirante estabiliz.	102

39.-Anillo aislante	83
40.-Muelle suspensión	786
G.-	
41.-Eulón mangueta	171
42.-Mangueta (C)	1.693
Mangueta (Sp-S)	1.381

43.-Tapagrasas	56
44.-Retén mangueta	34
45.-Rodam. interior	348
46.-Rodam. exterior	285

### H.-

47.-Calefacc. completa	3.090
48.-Difusor de aire	97
49.-Carcasa superior	820

50.-Tapa carcasa inf.	205
51.-Carcasa inferior	735

52.-Trampilla	50
53.-Mariposa	32

54.-Motor calefacción	1.965
55.-Ventilador	143

56.-Radiador calefac.	4.890
57.-Grifo	685

### I.-

58.-Distribuidor	3.880
Tapa delco (C-Sp)	375

Tapa delco (Spid)	545
Rotor de delco	190

Juego platinos	295
Condensador	190

59.-Juego cables	377
60.-Bobina encendido	1.265

### J.-

Dinamo completa	8.420
61.-Polea dinamo	620

62.-Tapa rodamiento	975
63.-Juego bobinas	1.680

64.-Inducido dinamo	2.750
65.-Tapa soporte	935

66.-Rodamiento	320
67.-Juego escobillas	105

### K.-

68.-Porta-escobillas	260
69.-Tapa alternador	2.660

70.-Stator alternador	3.440
71.-Rodamiento	133

72.-Rotor alternador	6.260
73.-Tapa alternador	1.380

74.-Alternador cto.	10.740
75.-Polea alternador	635

### L.-

76.-Relé de arranque	2.405
77.-Horquilla arranque	265

78.-Tapa béndix	1.545
-----------------	-------

79.-Béndix arranque	1.475
80.-Inducido arranque	2.955

81.-Tapa escobillas	935
82.-Bobinas inductor.	1.380

Juego escobillas	160
Motor arranque	9.415

### M.-

83.-Regulador dinamo	5.265
Regulador altern.	3.025

84.-Batería	s/p
85.-Comm. antirrobo	1.500

Comm. arranque	850
86.-Claxon	1.075

### N.-

87.-Bocina (Spider)	715
88.-Relé de bocinas	710

89.-Comm. luces	3.360
Interrup. luces	855

### Ñ.-

90.-Escobilla limpiap.	355
91.-Brazo limpiaparáb.	230

92.-Limpiap. cto. (C-Sp)	4.145
Limpiap. cto. (Spid)	4.915

93.-Motor limpiaparáb.	4.145
94.-Eje limpiaparáb.	530

95.-Depósito lavapar.	40
Depósito (Spider)	110

Bomba lavaparab.	35
Bomba (Spider)	300

Instalación del. (C)	s/p
Instalación del. (S)	1.129

Instal. del. (Spider)	1.672
Instal. tras. (C)	s/p

Instal. tras. (Sport)	1.781
Instal. tras. (Spider)	1.973

Caja intermitenc.	400
Caja fusibles	455

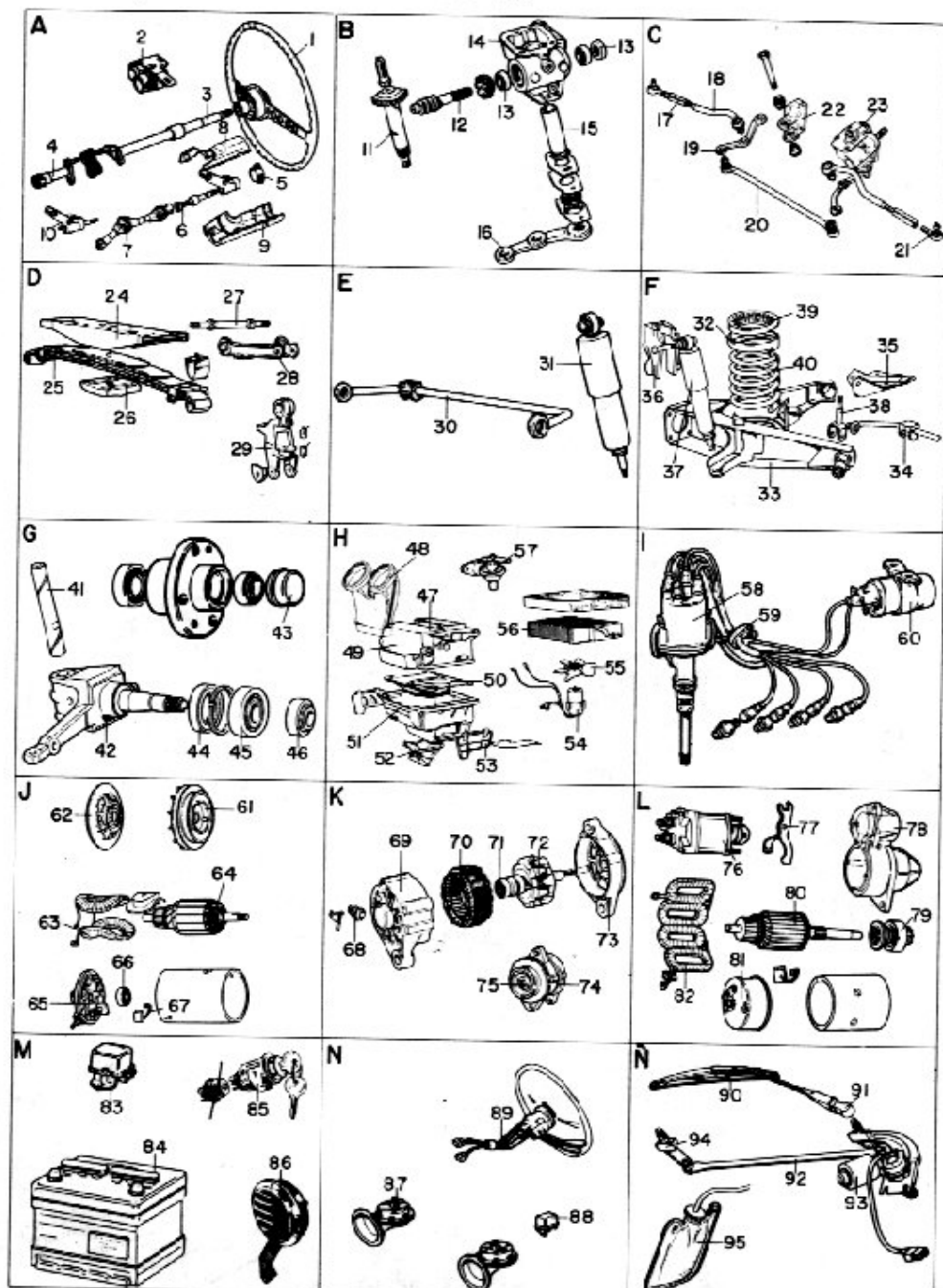
## NOTAS Y CORRECCIONES

### NOTA :

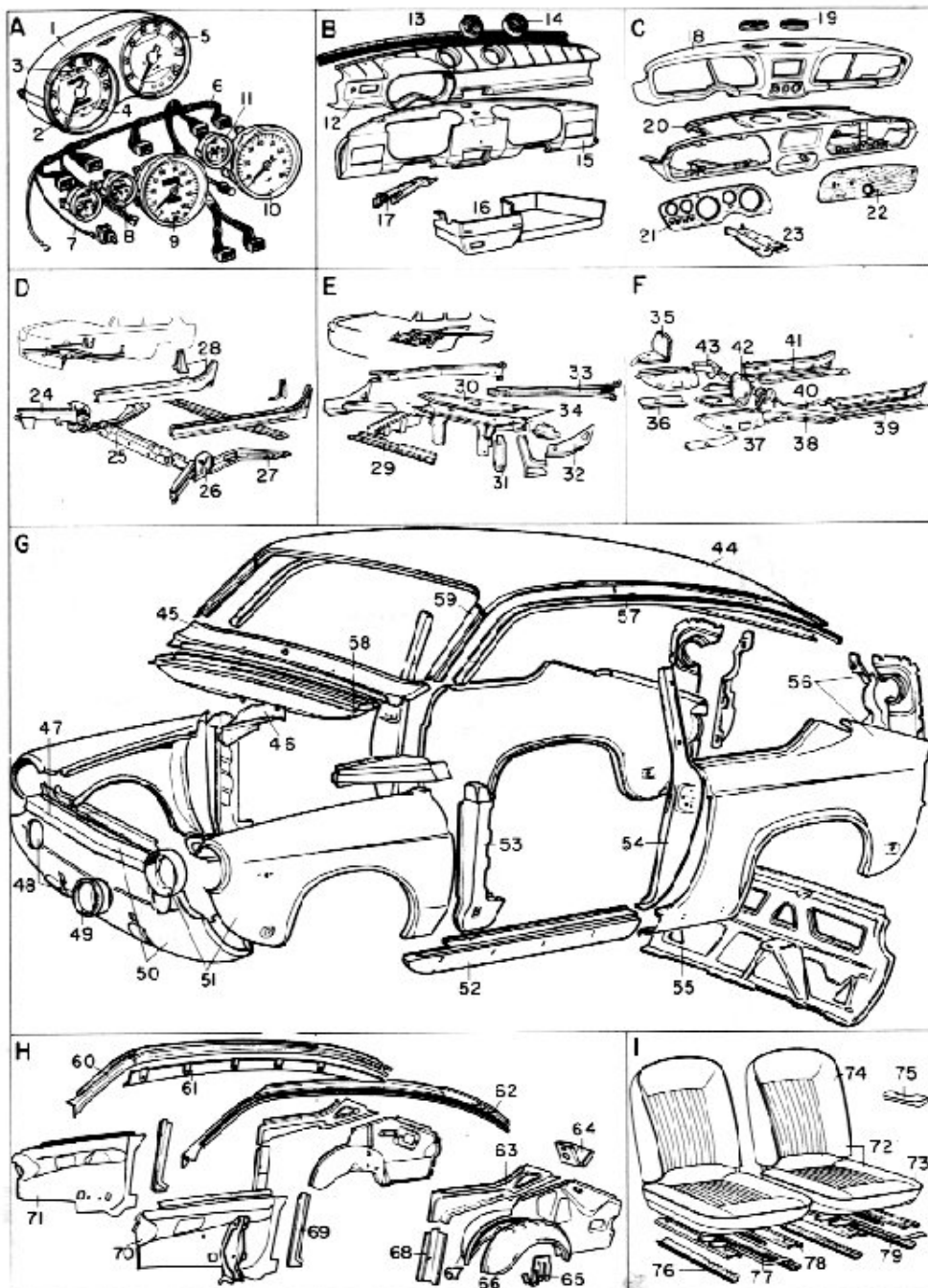
s/p : No figura en tarifa  
de Seat

# SEAT 850 COUPE - SPORT - SPIDER

## DIRECCION, SUSPENSION Y EQUIPO ELECTRICO



# CUADRO, CARROCERIA Y GUARNECIDOS



# SEAT 850 COUPE - SPORT - SPIDER

## CUADRO, CARROCERIA Y GUARNECIDOS

A.-	G.-	NOTAS Y CORRECCIONES
1.-Cuadro instrum. . . . . 11.978	44.-Techo de chapa . . . s/p	
2.-Cuanta kms. . . . . 1.800	Guarnecido techo . . . s/p	NOTA :
3.-Indicador temperat. . . 1.043	Mold.vierteaguas . . . s/p	s/p : No figura en tarifa
4.-Indicador gasolina . . 1.043	45.-Torpedo delantero . . s/p	de Seat
5.-Cuenta-revoluciones . 4.056	46.-Montante inferior . . s/p	
6.-Cable instalación . . . 823	47.-Refuerzo capot. . . . s/p	
7.-Indicador temperat. . . 1.513	48.-Frente del. (C) . . . s/p	
8.-Indicador gasolina . . 1.868	Frente del.(Sport) . . 5.850	
9.-Cuanta kms. . . . . 6.075	49.-Alojamiento fard. . . s/p	
10.-Cuanta-revoluciones . 5.805	50.-No procede . . . . .	
11.-Reloj de aceite . . . . 1.115	51.-Aleta delantera . . . 2.999	
B.-	52.-Bajo de puerta . . . 1.317	
12.-Revest. plancha . . . 2.100	53.-Montante delantera . s/p	
13.-Goma superior . . . . s/o	54.-Montante trasero . . s/p	
14.-Difusor aire . . . . . 35	55.-Faldón tras. (C) . . . 3.666	
15.-Plancha instrum. . . . s/p	Faldón (Sport) . . . . 4.125	
16.-Bandeja inferior . . . 533	56.-Aleta trasera(C) . . s/p	
17.-Puntal plancha . . . . s/p	Aleta tras (Sport) . . s/p	
C.- SPIDER	Mold. vertical . . . . s/p	
18.-Revest. plancha . . . s/p	57.-Canal de techo . . . s/p	
19.-Difusor de aire . . . . s/p	58.-Caja toma aire . . . s/p	
20.-Plancha instrument. . s/p	59.-Ref. lat. luna . . . s/p	
21.-Marco de cuadro. . . 1.461	Carrocería (C) . . . . s/p	
22.-Guantera . . . . . s/p	Carrocería(Sport) . . s/p	
23.-Puntal plancha . . . . s/p	H.-	
D.-	60.-Larg. lat. dcho. . . s/p	
24.-Larguero delant. . . . s/p	61.-Refuerzo larguero . s/p	
25.-Travesaño delant. . . s/p	62.-Refuerzo at. izdo. . s/p	
26.-Refuerzo suspens. . . 175	63.-Armazón una tras. . s/p	
27.-Larguero trasero . . . 647	64.-Protecc.boca carga. s/p	
28.-Larguero central . . . s/p	65.-Refuerzo pase . . . s/p	
E.-	66.-Pase rueda exterior. s/p	
29.-Travesaño susp.tras. . 720	67.-Pase rueda interior. s/p	
30.-Platabanda cta. . . . s/p	68.-Refuerz.mont.tras. . s/p	
31.-Refuerzo larguero . . 535	69.-Refuerzo mont.del. s/p	
32.-Alojam.larguero. . . . s/p	70.-Pase rueda (C) . . . s/p	
33.-Larguero trasero . . . s/p	71.-Pase rueda (Sport). s/p	
34.-Travesaño trasero . . 2.465	I.-	
F.- SPIDER	72.-Butaca delantera . . 4.380	
35.-Fondo maletero . . . s/p	Butaca del.(Spider). . s/p	
36.-Larguero delantero. . s/p	73.-Cojín(No se sirve)	
37.-Refuerzo lateral . . . s/p	74.-Respaldo(No se sirve)	
38.-No se sirve	75.-Apoyabrazos . . . . 147	
39.-Refuerzo piso . . . . s/p	76.-Guía fija dcha. . . . 50	
40.-Refuerzo piso . . . . s/p	77.-Guía fija izda. . . . 50	
41.-Larguero central . . . s/p	78.-Guía de asiento . . s/p	
42.-Travesaño . . . . . s/p	79.-Guía móvil . . . . s/p	
43.-No se sirve		

# SEAT 850 COUPE · SPORT · SPIDER

## CARROCERIA Y GUARNECIDOS

<b>A.-</b>		<b>F.-</b>	
1.-Respaldo asiento. . .	s/p	43.-Marco parabrisas. . .	s/p
2.-Cojín asiento. . . .	s/p	44.-Véase núm. 6	
<b>B.-</b>		45.-Véase núm. 7	
3.-Refuerzo sup.luna. .	s/p	46.-Travesaño delant. .	s/p
4.-Refuerzo lat.luna. .	s/p	47.-Fondo rueda rep. .	s/p
5.-Montante de luna. .	s/p	48.-Tabique delantero .	s/p
6.-Tapa de batería. . .	s/p	49.-Salpicadero cto. . .	s/p
7.-Goma tapa batería. .	s/p	<b>G.-</b>	
8.-Aloj.rueda repuesto .	s/p	50.-Pase rueda dcho. . .	s/p
9.-Travesaño delante. .	s/p	51.-Pase rueda izdo. . .	s/p
10.-Salpicadero cto. . .	s/p	52.-Pase rueda interior. .	s/p
11.-Chapa divis.motor .	s/p	53.-Pase rueda exterior .	s/p
12.-Pared divisoria. . .	s/p	54.-Véase pág.31 n <sup>o</sup> 65	
13.-Ref.int.luna tras;. .	s/p	55.-Refuerzo costado . .	s/p
14.-Ref.sup. luna tras. .	s/p	56.-Armazón cost.izdo. .	s/p
<b>C.-</b>		57.-Armazón cost.dcho. .	s/p
15.-Alfombra maletero. .	s/p	<b>H.-</b>	
16.-Alfombra del.izda. .	685	58.-Alfombra maleta. . .	s/p
Alfombra del.dcha. . .	550	59.-Alfombra delantera .	s/p
17.-Alfombra pase tras. .	s/p	60.-Alfombra pase del. .	s/p
18.-Alfombra pase del. .	405	61.-Alfombra entrada . .	s/p
19.-Alfombra túnel. . .	1 115	62.-Alfombra pase tras. .	s/p
20.-Alfombra trasera. . .	445	63.-Alfombra panel tras. .	s/p
<b>D.-</b>		64.-Alfombra traviesa . .	s/p
21.-Quitasol izdo. . . .	s/p	65.-Alfombra túnel. . . .	s/p
22.-Quitasol dcho. . . .	s/p	<b>I.-</b>	
23.-Asidero de techo. . .	55	66.-Capota cta. . . . .	s/p
24.-Guarnecido costado .	s/p	67.-Varilla móvil. . . .	s/p
25.-Revest.piso trasero .	s/p	68.-Goma varilla. . . .	s/p
26.-Cenicero puerta. . .	s/p	69.-Perfil inferior. . . .	s/p
27.-Recubrimiento túnel .	s/p	70.-Perfil lateral. . . .	s/p
28.-Espejo retrovisor. . .	s/p	71.-Varilla capota. . . .	s/p
29.-Cenicero salpicad. . .	s/p	72.-Conj.bastidor cap. . .	s/p
<b>E.-</b>		73.-Varilla capota. . . .	s/p
30.-Marco parabrisas. . .	s/p	<b>NOTAS Y CORRECCIONES</b>	
31.-Chapa inf. marco. . .	s/p		
32.-Caja toma aire. . . .	s/p	<b>NOTA :</b>	
33.-Frente superior. . . .	s/p	s/p : No figura en tarifa	
34.-Puntal pase rueda. . .	s/p	de Seat	
35.-Frente inferior. . . .	s/p		
36.-Alojamiento faro. . .	s/p		
37.-Aleta delantera. . . .	s/p		
38.-Montante delantero .	s/p		
39.-Revest.hueco puerta .	s/p		
40.-Faldón trasero. . . .	s/p		
41.-Aleta tras.izda. . . .	s/p		
Aleta tras.dcha. . . .	s/p		
42.-Travesaño sup.fal. . .	s/p		
Carrocería. . . . .	s/p		

# SEAT 850 COUPE - SPORT - SPIDER

## GUARNECIDOS Y CARROCERIA

