

Super User

0 Pemberitahuan

Halaman Depan

Penjualan

Pembelian

Piutang

Unit

Produk

Stock

Supplier

Pelanggan

Pegawai

Laporan

Bulanan

Rentang Waktu

Pengaturan

Ubah Password

Ubah Data Diri

Aplikasi

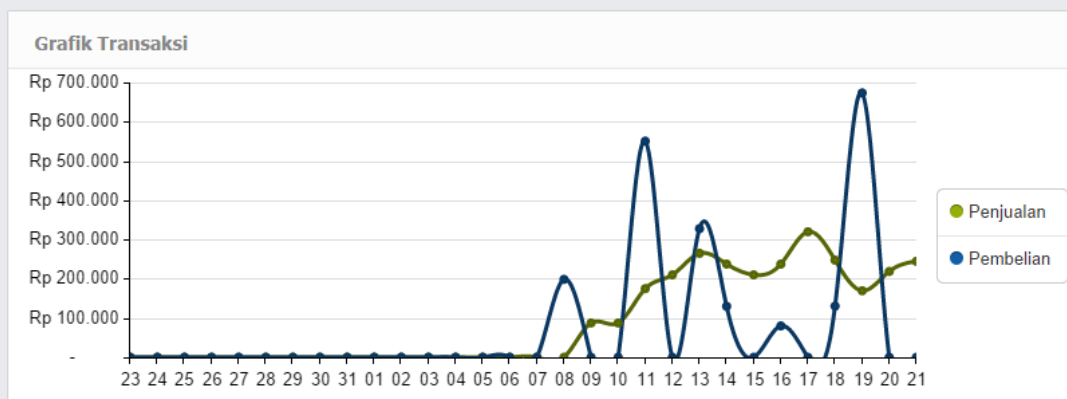
Keluar

Support

Info Developer



Next Generation Point of Sale Application



Petunjuk Penggunaan Dasar

Jawa IT

Email : jawait.ki@gmail.com
 Telp : 0822 4593 7412
 Website : www.jawait.net
 Alamat : Banyuwangi Jawa Timur

Daftar Isi

Produk	3
Membuka Data Produk.....	3
Tambah Data Produk Baru.....	3
Ubah Data Produk.....	4
Hapus Data Produk.....	5
Pencarian Produk.....	5
Lihat Harga Produk	7
Stock	8
Membuka Data Stock.....	8
Tambah Data Stock Baru.....	9
Ubah Data Stock	10
Hapus Data Stock.....	11
Pencarian Stock.....	12
Penjualan	13
Membuka Data Penjualan	13
Tambah Transaksi Penjualan Baru.....	14






Produk

Produk adalah barang yang terdaftar dan bisa ditransaksikan

Membuka Data Produk

Pilih menu  **Produk** yang ada di menu sebelah kiri


hingga muncul tampilan data produk seperti gambar di bawah ini

Halaman Depan		Produk
 Tambah		 Ubah  Hapus  Cari 
<input type="checkbox"/>	Kode	Produk ↑
<input type="checkbox"/>	8993379108014	ANITA SPECIAL CONDITIONER
<input type="checkbox"/>	9415007027584	ANLENE ACTIFIT COKLAT 100G
<input type="checkbox"/>	9415007009801	ANLENE ACTIFIT COKLAT 250GR
<input type="checkbox"/>	9415007018452	ANLENE ACTIFIT COKLAT 600G
<input type="checkbox"/>	9415007004455	ANLENE ACTIFIT PLAIN 250GR
<input type="checkbox"/>	9415007006329	ANLENE ACTIFIT PLAIN 600GR
<input type="checkbox"/>	9415007008033	ANLENE ACTIFIT VANILA 250GR
<input type="checkbox"/>	9415007026334	ANLENE ACTIFIT VANILA 600GR

Tambah Data Produk Baru

1. Buka data produk terlebih dahulu

2. Tekan tombol  **Tambah** hingga muncul tampilan seperti di bawah ini

3. Pada kotak Kode Produk, scan barcode atau ketikkan kode produk yang ingin ditambahkan
4. Pada kotak Nama Produk, isikan nama produk yang ingin ditambahkan
5. Setelah itu tekan tombol  untuk menyimpan produk baru tersebut

Ubah Data Produk


1. Buka Data Produk terlebih dahulu
2. Pilih produk yang akan diubah dari daftar data yang ada

<input checked="" type="checkbox"/>	9415007026341	ANLENE GOLD VANILA 600GR
-------------------------------------	---------------	--------------------------

3. Klik kanan pada produk tersebut dan pilih **Ubah Kode atau Nama Produk**

<input checked="" type="checkbox"/>	9415007026341	ANLENE GOLD VANILA 600GR	
<input type="checkbox"/>	8992003783450	ANTA	Lihat Harga Produk
<input type="checkbox"/>	8992003783337	ANTA	Ubah Kode atau Nama Produk

Hingga muncul tampilan seperti gambar di bawah ini

4. Setelah selesai melakukan perubahan tekan tombol  untuk menyimpannya

Hapus Data Produk

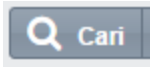
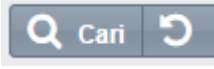
1. Buka Data Produk terlebih dahulu
2. Pilih produk yang akan diubah dari daftar data yang ada

<input checked="" type="checkbox"/>	9415007026341	ANLENE GOLD VANILA 600GR
-------------------------------------	---------------	--------------------------


3. Tekan tombol  hingga muncul peringatan seperti gambar di bawah ini

4. Tekan tombol  untuk menghapus data

Pencarian Produk

1. Buka Data Produk terlebih dahulu
2. Tekan tombol  pada sisi kiri tombol  hingga muncul tampilan seperti gambar di bawah ini

3. Scan Barcode atau ketikkan potongan kode atau nama produk yang ingin anda cari

4. Tekan keyboard Enter atau tekan tombol  untuk memulai pencarian
5. Apabila produk ditemukan maka akan dimunculkan pada daftar Data Produk

<input type="checkbox"/>	9415007027584	ANLENE ACTIFIT COKLAT 100G
<input type="checkbox"/>	9415007009801	ANLENE ACTIFIT COKLAT 250GR
<input type="checkbox"/>	9415007018452	ANLENE ACTIFIT COKLAT 600G
<input type="checkbox"/>	9415007004455	ANLENE ACTIFIT PLAIN 250GR
<input type="checkbox"/>	9415007006329	ANLENE ACTIFIT PLAIN 600GR
<input type="checkbox"/>	9415007008033	ANLENE ACTIFIT VANILA 250GR
<input type="checkbox"/>	9415007026334	ANLENE ACTIFIT VANILA 600GR
<input type="checkbox"/>	9415007027591	ANLENE GOLD CKLT 100GR
<input type="checkbox"/>	9415007009818	ANLENE GOLD COKLAT 250GR
<input type="checkbox"/>	9415007018469	ANLENE GOLD COKLAT 600GR
<input type="checkbox"/>	9415007006824	ANLENE GOLD PLAIN 250GR
<input type="checkbox"/>	9415007009146	ANLENE GOLD PLAIN 600GR
<input type="checkbox"/>	9415007027614	ANLENE GOLD PLAIN CKLT 100GR
<input type="checkbox"/>	9415007008040	ANLENE GOLD VANILA 250GR
<input type="checkbox"/>	9415007026341	ANI FNF GOI D VANII A 600GR

6. Untuk menampilkan semua produk kembali, tekan tombol  pada sisi kanan tombol

Lihat Harga Produk

1. Buka Data Produk terlebih dahulu
2. Pilih produk dari daftar data yang ada

<input checked="" type="checkbox"/>	9415007026341	ANLENE GOLD VANILA 600GR
-------------------------------------	---------------	--------------------------

3. Klik kanan pada produk tersebut dan pilih **Lihat Harga Produk**

<input checked="" type="checkbox"/>	9415007026341	ANLENE GOLD VANILA 600GR	
<input type="checkbox"/>	8992003783450	ANTA	Lihat Harga Produk
<input type="checkbox"/>	8992003783337	ANTA	Ubah Kode atau Nama Produk

4. Maka data stock akan terbuka dan memperlihatkan harga barang tersebut

Stock

Stock adalah data jumlah, harga, satuan dari variant suatu produk. Satu produk bisa mempunyai beberapa variant dalam stock. Misal:

Produk	Stock
Anlene Actifit	Anlene Actifit Kotak
Aqua Danone	Aqua Danone Gelas
	Aqua Danone Dus


Membuka Data Stock

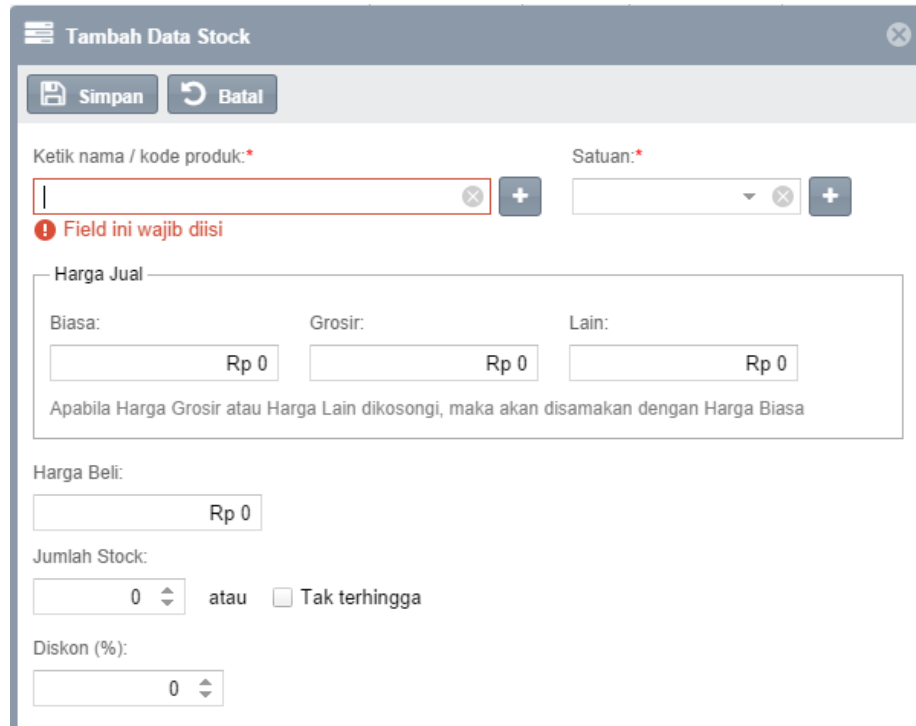
Pilih menu  yang ada di menu sebelah kiri

hingga muncul tampilan data stock seperti gambar di bawah ini

Halaman Depan Stock								
Tambah Ubah Hapus Cari Refresh								
<input type="checkbox"/>	Kode	Produk ↑	Satuan	Stock	Harga Beli	Harga Jual		
						Biasa	Grosir	Lain
<input type="checkbox"/>	9415007027584	ANLENE ACTIFIT COKLAT 100G	PCS	0	Rp 11.460	Rp 14.000	Rp 14.000	Rp 14.000
<input type="checkbox"/>	9415007009801	ANLENE ACTIFIT COKLAT 250GR	PCS	0	Rp 28.000	Rp 32.500	Rp 32.500	Rp 32.500
<input type="checkbox"/>	9415007018452	ANLENE ACTIFIT COKLAT 600G	PCS	0	Rp 64.000	Rp 66.000	Rp 66.000	Rp 66.000
<input type="checkbox"/>	9415007004455	ANLENE ACTIFIT PLAIN 250GR	PACK	0	Rp 27.962	Rp 32.000	Rp 32.000	Rp 32.000
<input type="checkbox"/>	9415007006329	ANLENE ACTIFIT PLAIN 600GR	PCS	0	Rp 55.350	Rp 59.000	Rp 59.000	Rp 59.000
<input type="checkbox"/>	9415007008033	ANLENE ACTIFIT VANILA 250GR	PCS	0	Rp 26.472	Rp 32.000	Rp 32.000	Rp 32.000
<input type="checkbox"/>	9415007026334	ANLENE ACTIFIT VANILA 600GR	PCS	0	Rp 59.085	Rp 67.500	Rp 67.500	Rp 67.500
<input type="checkbox"/>	9415007027591	ANLENE GOLD CKLT 100GR	PCS	0	Rp 10.300	Rp 11.000	Rp 11.000	Rp 11.000
<input type="checkbox"/>	9415007009818	ANLENE GOLD COKLAT 250GR	PCS	0	Rp 34.500	Rp 37.500	Rp 37.500	Rp 37.500
<input type="checkbox"/>	9415007018469	ANLENE GOLD COKLAT 600GR	PCS	0	Rp 64.166	Rp 71.000	Rp 71.000	Rp 71.000
<input type="checkbox"/>	9415007006824	ANLENE GOLD PLAIN 250GR	PCS	0	Rp 30.750	Rp 35.000	Rp 35.000	Rp 35.000
<input type="checkbox"/>	9415007009146	ANLENE GOLD PLAIN 600GR	PCS	0	Rp 65.542	Rp 74.000	Rp 74.000	Rp 74.000
<input type="checkbox"/>	9415007027614	ANLENE GOLD PLAIN CKLT 100GR	PCS	0	Rp 10.250	Rp 11.000	Rp 11.000	Rp 11.000
<input type="checkbox"/>	9415007008040	ANLENE GOLD VANILA 250GR	PCS	0	Rp 29.993	Rp 37.500	Rp 37.500	Rp 37.500
<input type="checkbox"/>	9415007026341	ANLENE GOLD VANILA 600GR	PCS	0	Rp 67.097	Rp 74.500	Rp 74.500	Rp 74.500

Tambah Data Stock Baru

1. Buka data Stock terlebih dahulu
2. Tekan tombol  hingga muncul tampilan seperti di bawah ini



3. Pada kotak produk, scan barcode atau ketikkan kode atau nama produk yang akan

Ketik nama / kode produk:*

ANLENE ACTIFIT COKLAT 100G  


ditambahkan kedalam stock. Apabila produk belum terdaftar pada Data

Produk maka Anda bisa menekan tombol  untuk mendaftarkan produk baru tersebut.

4. Pada kotak satuan, masukkan satuan penjualan produk ini, misal: kotak, pcs, dus, bal, dll.

Satuan:*

KOTAK  

Apabila satuan yang Anda inginkan tidak tersedia, Anda bisa menambahkannya dengan menekan tombol 

5. Masukkan Harga penjualan pada kotak yang tersedia, ada 3 pilihan harga jual yaitu Biasa, Grosir dan Lain-lain.

Harga Jual

Biasa:	Grosir:	Lain:
<input type="text" value="Rp 0"/>	<input type="text" value="Rp 0"/>	<input type="text" value="Rp 0"/>

Apabila Harga Grosir atau Harga Lain dikosongi, maka akan disamakan dengan Harga Biasa

6. Masukkan harga pembelian produk

Harga Beli:

7. Masukkan jumlah stock yang tersisa, Anda bisa mencentang pilihan ☐ Tak terhingga untuk

Jumlah Stock:

atau ☐ Tak terhingga

tipe stock yang tidak bisa dihitung

8. Masukkan diskon untuk produk ini apabila diinginkan

Diskon (%):


9. Setelah selesai tekan tombol  untuk menyimpan data stock produk tersebut

Ubah Harga Stock

1. Buka Data Stock terlebih dahulu
2. Pilih stock yang akan diubah dari daftar data yang ada

<input checked="" type="checkbox"/>	9415007026334	ANLENE ACTIFIT VANILA 600GR	PCS	0	Rp 59.085	Rp 67.500	Rp 67.500	Rp 67.500
-------------------------------------	---------------	-----------------------------	-----	---	-----------	-----------	-----------	-----------

3. Tekan tombol  hingga muncul tampilan seperti gambar di bawah ini

4. Setelah selesai melakukan perubahan tekan tombol  untuk menyimpannya

Hapus Data Stock




1. Buka Data Stock terlebih dahulu
2. Pilih produk yang akan diubah dari daftar data yang ada

<input checked="" type="checkbox"/>	9415007026334	ANLENE ACTIFIT VANILA 600GR	PCS	0	Rp 59.085	Rp 67.500	Rp 67.500	Rp 67.500
-------------------------------------	---------------	-----------------------------	-----	---	-----------	-----------	-----------	-----------

3. Tekan tombol  hingga muncul peringatan seperti gambar di bawah ini

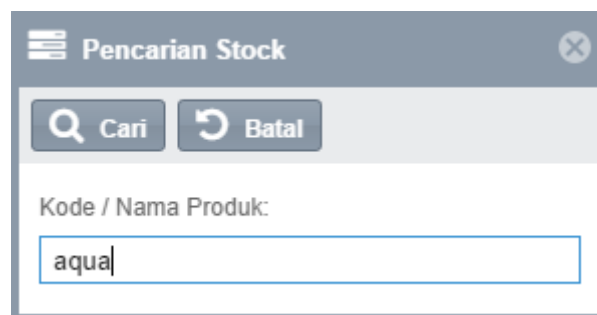
4. Tekan tombol  untuk menghapus data


Pencarian Stock

1. Buka Data Stock terlebih dahulu
2. Tekan tombol  Cari pada sisi kiri tombol  Cari  hingga muncul tampilan seperti gambar di bawah ini



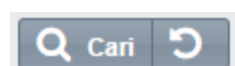
3. Scan Barcode atau ketikkan potongan kode atau nama produk yang ingin anda cari



4. Tekan keyboard Enter atau tekan tombol  Cari untuk memulai pencarian
5. Apabila produk ditemukan maka akan dimunculkan pada daftar Data Stock

<input type="checkbox"/> Kode	Produk ↑	Satuan	Stock	Harga Beli	Harga Jual		
					Biasa	Grosir	Lain
<input type="checkbox"/> 8886008101091	AQUA BTL 1500ML	BOTOL	2	Rp 3.200	Rp 4.000	Rp 3.333	Rp 4.000
<input type="checkbox"/> 8886008101336	AQUA BTL KCL 330ML	BOTOL	0	Rp 1.091	Rp 1.500	Rp 1.167	Rp 1.500
<input type="checkbox"/> 00203	AQUA DANONE GELAS	DUS	0	Rp 19.980	Rp 24.000	Rp 24.000	Rp 24.000
<input type="checkbox"/> 00202	AQUA GALON	GALON	0	Rp 12.330	Rp 15.500	Rp 15.500	Rp 15.500
<input type="checkbox"/> 8886008101053	AQUA TG 600ML	BOTOL	1	Rp 1.469	Rp 2.500	Rp 1.604	Rp 2.500
<input type="checkbox"/> 8992761122485	aquarius 500 ml	PCS	0	Rp 4.000	Rp 4.500	Rp 4.500	Rp 4.500
<input type="checkbox"/> 8888990288019	AQUASE 1500ML	BOTOL	0	-	Rp 3.000	Rp 2.083	Rp 3.000
<input type="checkbox"/> 8993015500042	AQUASE 330ML	BOTOL	0	-	Rp 1.000	Rp 1.000	Rp 1.000
<input type="checkbox"/> 8888990288026	AQUASE 600ML	BOTOL	0	-	Rp 2.000	Rp 1.041	Rp 2.000
<input type="checkbox"/> 8999999036676	LUX AQUA SPARKLE	PCS	0	Rp 2.170	Rp 2.500	Rp 2.500	Rp 2.500

6. Untuk menampilkan semua produk kembali, tekan tombol  pada sisi kanan tombol



Transaksi Penjualan

Membuka Data Penjualan

Pilih menu  **Penjualan** yang ada di menu sebelah kiri


hingga muncul tampilan data penjualan seperti gambar di bawah ini

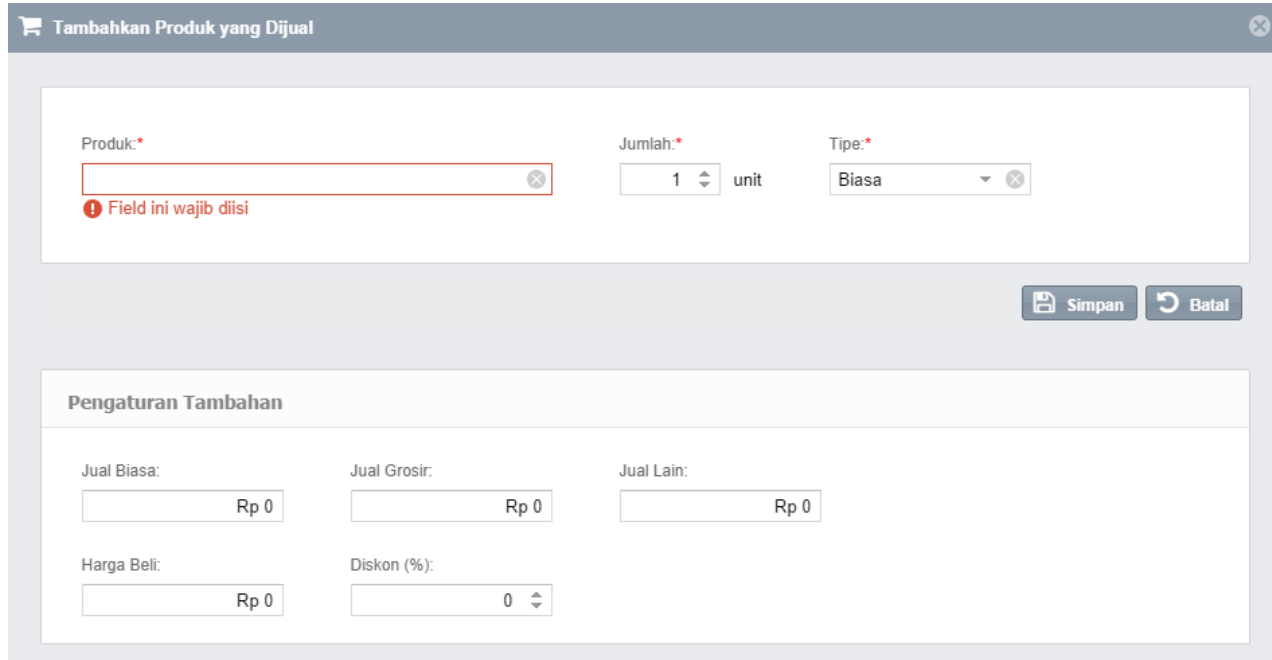
Halaman Depan		Penjualan					
Detail	Tambah	Ubah	Batal	Print	Cari		
	Nota	Tanggal ↓	Pelanggan	Total	Dibayar	Kembali	Kasir
<input type="checkbox"/>	40	21 September 2014	-	Rp 59.500	Rp 60.000	Rp 500	Super User
<input type="checkbox"/>	39	21 September 2014	-	Rp 100.000	Rp 100.000	-	Super User
<input type="checkbox"/>	38	21 September 2014	-	Rp 80.000	Rp 100.000	Rp 20.000	Super User
<input type="checkbox"/>	37	21 September 2014	-	Rp 5.000	Rp 5.000	-	Super User
<input type="checkbox"/>	36	20 September 2014	-	Rp 195.000	Rp 200.000	Rp 5.000	Super User
<input type="checkbox"/>	35	20 September 2014	-	Rp 23.750	Rp 25.000	Rp 1.250	Super User
<input type="checkbox"/>	34	19 September 2014	-	Rp 169.500	Rp 170.000	Rp 500	Super User
<input type="checkbox"/>	33	18 September 2014	-	Rp 150.000	Rp 5.000	- Rp 145.000	Super User
<input type="checkbox"/>	23	18 September 2014	-	Rp 27.425	Rp 5.000	- Rp 22.425	Super User
<input type="checkbox"/>	3	18 September 2014	-	Rp 60.000	Rp 5.000	- Rp 55.000	Super User
<input type="checkbox"/>	2	18 September 2014	-	Rp 6.000	Rp 5.000	- Rp 1.000	Super User
<input type="checkbox"/>	1	18 September 2014	-	Rp 4.000	Rp 5.000	Rp 1.000	Super User
<input type="checkbox"/>	32	17 September 2014	-	Rp 150.000	Rp 5.000	- Rp 145.000	Super User
<input type="checkbox"/>	22	17 September 2014	-	Rp 27.425	Rp 5.000	- Rp 22.425	Super User

« < | Hal 1 dari 1 | > » | ↺

Menampilkan 1 - 40 dari total 40 data

Tambah Transaksi Penjualan Baru

1. Buka data Penjualan terlebih dahulu
2. Tekan tombol  hingga muncul tampilan seperti di bawah ini



3. Pada kotak produk, scan barcode atau ketikkan kode atau nama produk yang akan dijual dan pilih salah satu produk dengan menekan Enter.



4. Pada kotak jumlah, masukkan banyaknya penjualan produk



5. Pada kotak tipe, pilih tipe penjualan.


Tipe:*

Biasa

Biasa

Grosir

Lain-lain

6. Tekan  untuk menambahkan produk ke daftar penjualan
7. Muncul tampilan seperti gambar di bawah ini

Penjualan Baru

[Alt + T] Tambah Produk [Alt + B] Bayar [Alt + S] Simpan [Esc] Batal

Tanggal:*

21-09-2014

Pelanggan:*

-

Catatan:

Kasir:*

Super User

Harga Total:

Rp 1.500

Dibayar:

Rp 0

Sisa:

-Rp 1.500

Simpan

Batal

Produk yang Dijual

+ Tambah

Ubah

Hapus

Produk	Jumlah	Unit	Harga		
			Satuan	Diskon	Total
<input type="checkbox"/> AQUA BTL KCL 330ML	1	BOTOL	Rp 1.500	0 %	Rp 1.500

8. Anda bisa menambahkan beberapa produk untuk dijual sekaligus dengan menekan tombol



9. Besar total penjualan dan detail lainnya muncul seperti gambar di bawah ini

Tanggal: *	Pelanggan: *	Catatan:	Kasir: *
21-09-2014	-		Super User
Harga Total:	Dibayar:	Sisa:	
Rp 1.500	Rp 0	-Rp 1.500	

10. Masukkan besar uang pembayaran pada kotak Dibayar

Dibayar:

Rp 0

11. Tekan  untuk menyimpan transaksi

Anda bisa menggunakan keyboard untuk mempercepat proses transaksi dengan menggunakan jalan pintas yang disediakan

[Alt + T] Tambah Produk	[Alt + B] Bayar	[Alt + S] Simpan	[Esc] Batal
-------------------------	-----------------	------------------	-------------