



PRESENTACIÓN DE RESULTADOS
ELECCIONES CONGRESALES EXTRAORDINARIAS 2020



Resultados Congresales

Resultados en Votos por Candidato

Resultados Generales por Organización Política



Circunscripción Electoral:

APURIMAC

APURIMAC

Elecciones Congresales Extraordinarias

2

Escaños

308,201

Electores Hábiles

213,101

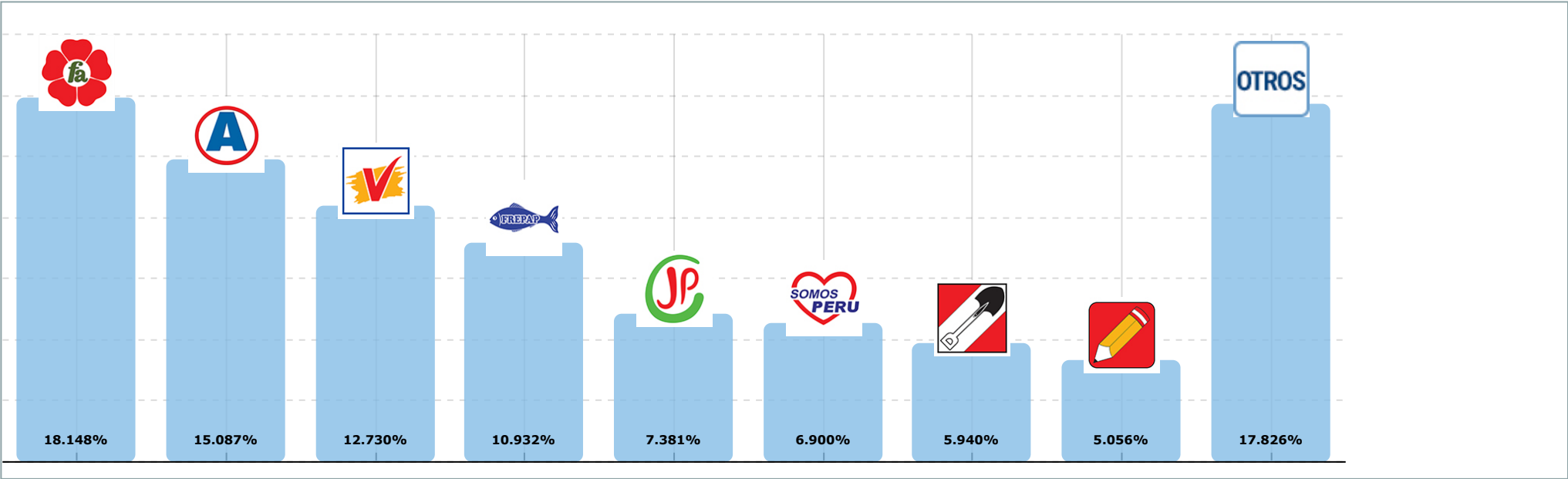
Participación Ciudadana

69.144 %

(%) Participación Ciudadana

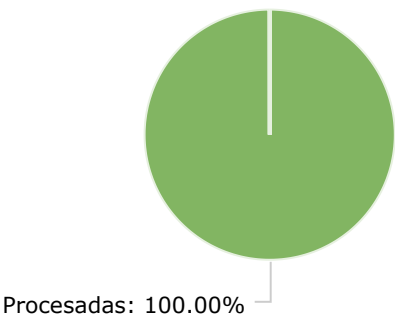
100.000 %

(%) Actas Procesadas





ESTADO DE ACTAS







Procesadas	1,112
Por Procesar	0



ACTAS PROCESADAS: 100.000 %
ACTAS CONTABILIZADAS: 100.000 %
ACTUALIZADO EL 15/02/2020 A LAS 20:44 h

TOTAL DE VOTOS				VOTO PREFERENCIAL (CLIC EN LA CASILLA PARA VER CANDIDATO)		
ORGANIZACIÓN POLÍTICA		TOTAL	%VÁLIDOS	1	2	3
	EL FRENTES AMPLIO POR JUSTICIA, VIDA Y LIBERTAD	29,832	18.148%	14,000	5,162	3,334
	ALIANZA PARA EL PROGRESO	24,801	15.087%	9,826	6,548	2,456
	UNION POR EL PERU	20,927	12.730%	11,017	2,283	646
	FRENTE POPULAR AGRICOLA FIA DEL PERU - FREPAP	17,970	10.932%	5,878	4,564	1,352
	JUNTOS POR EL PERU	12,133	7.381%	4,647	4,600	578
	PARTIDO DEMOCRATICO SOMOS PERU	11,343	6.900%	5,629	2,101	572
	ACCION POPULAR	9,764	5.940%	3,840	653	1,465
	PARTIDO POLITICO NACIONAL PERU LIBRE	8,312	5.056%	4,949	453	722
	PARTIDO MORADO	5,694	3.464%	1,923	1,080	1,134
	DEMOCRACIA DIRECTA	5,254	3.196%	1,921	1,502	92
	FUERZA POPULAR	4,714	2.868%	1,028	632	230
	PARTIDO POPULAR CRISTIANO - PPC	4,422	2.690%	2,340	337	507
	AVANZA PAIS - PARTIDO DE INTEGRACION SOCIAL	2,654	1.614%	237	1,198	183


	PODEMOS PERU	2,210	1.344%	293	137	438
	PARTIDO APRISTA PERUANO	1,893	1.152%	599	88	41
	RENACIMIENTO UNIDO NACIONAL	1,588	0.966%	274	74	138
	VAMOS PERU	875	0.532%	162	64	77
	TOTAL DE VOTOS VÁLIDOS	164,386	100.000%			



Ciudadanos que votaron (CV): 213,101
Electores hábiles (EH): 308,201
Estos datos corresponden a las actas contabilizadas

ACTAS	1,112	INFORMACIÓN REFERENCIAL	
ACTAS PROCESADAS 100.000 % (*)	1,112	Mesas Instaladas (N)	1,112
ACTAS ENVIADAS AL JEE	0	Mesas No Instaladas (O)	0
		Mesas Por Informar (P)	0

* Actas Procesadas: Todas aquellas actas que ingresaron al C.C. y pasaron por la digitación y verificación.
** Actas contabilizadas: Todas aquellas actas cuyos votos han sido contabilizados.

ACTAS	
ACTAS PROCESADAS 100.000% (*)	1,112
Contabilizadas Normales (A)	1,112
ACTAS ENVIADAS AL JEE 	
Con Votos Impugnados	0
Con Error Material	0
Con Ilegibilidad	0
Incompleta	0
Con Solicitud de Nulidad	0
Acta sin datos	0
Acta Extraviada	0
Acta Siniestrada	0
Acta sin firmas	0
Con más de un tipo de Observación	0
ANULADAS POR RESOLUCIÓN	
Contabilizadas Anuladas (L)	0
Actas de Mesas No Instaladas (M)	0
ACTAS POR PROCESAR (0.000%)	0

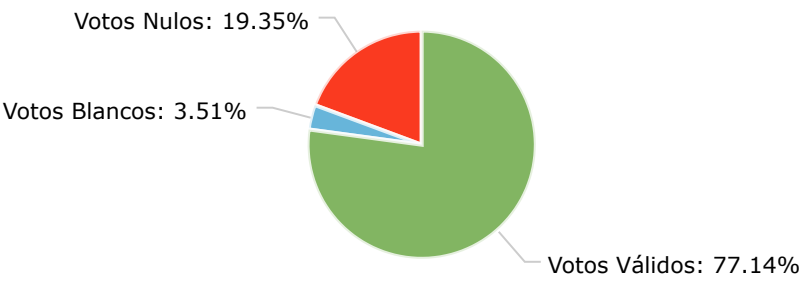
% Actas Contabilizadas (**) =
$$\frac{A + L + M}{N + O + P}$$



Precisar que para acceder al procedimiento de distribución de escaños al Congreso de la República se requiere haber alcanzado al menos siete (7) representantes en más de una circunscripción electoral, o haber obtenido al menos el 5% de los votos válidos a nivel nacional.

Fuente: Artículo único de la Resolución N.º 015-2011-JNE del 19ENE2011

DISTRIBUCIÓN DE VOTOS



Votos Válidos	164,386
Votos Blancos	7,487
Votos Nulos	41,228

Información al **100.000 %** de Actas Contabilizadas

CONTÁCTANOS



Jr. Washington 1894, Cercado de Lima
informes@onpe.gob.pe
Central Telefónica: (01) 417-0630