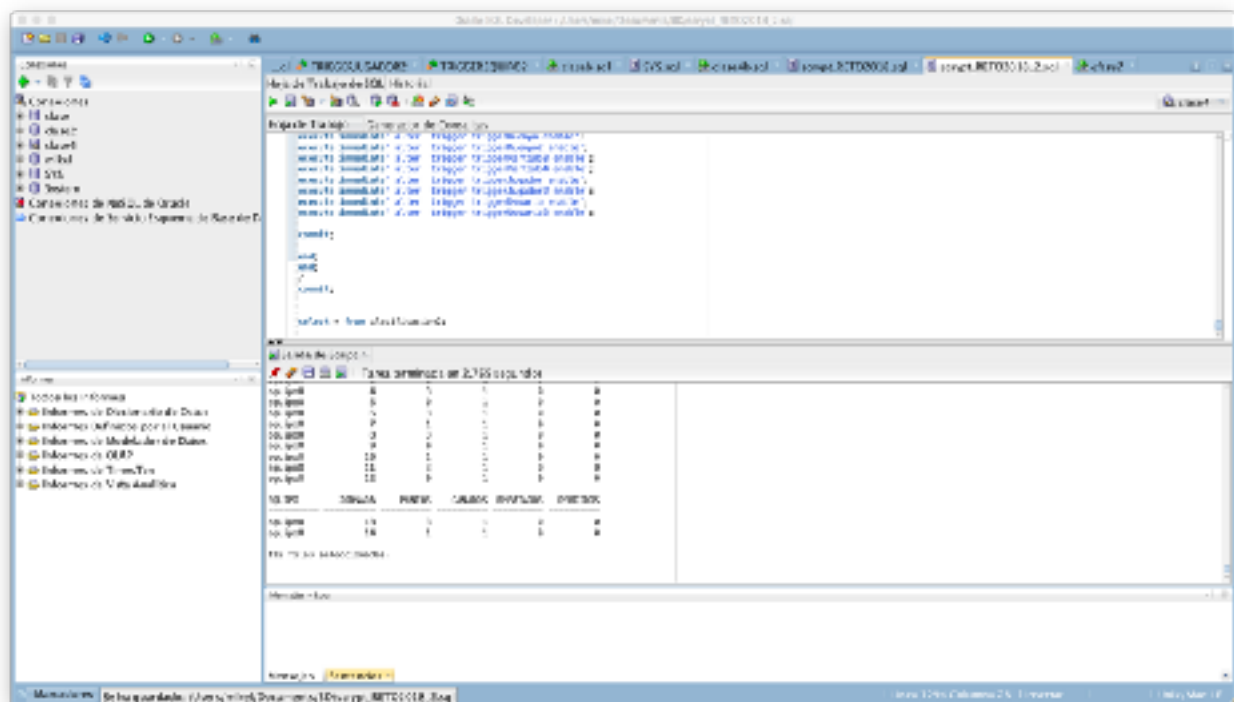


PRUEBAS UNITARIAS, CAPTURAS Y RESULTADOS

Prueba: cargar el script en la base de datos

Captura:



Resultado: OK

Prueba: Entrar en la base de datos con el superusuario

Captura:

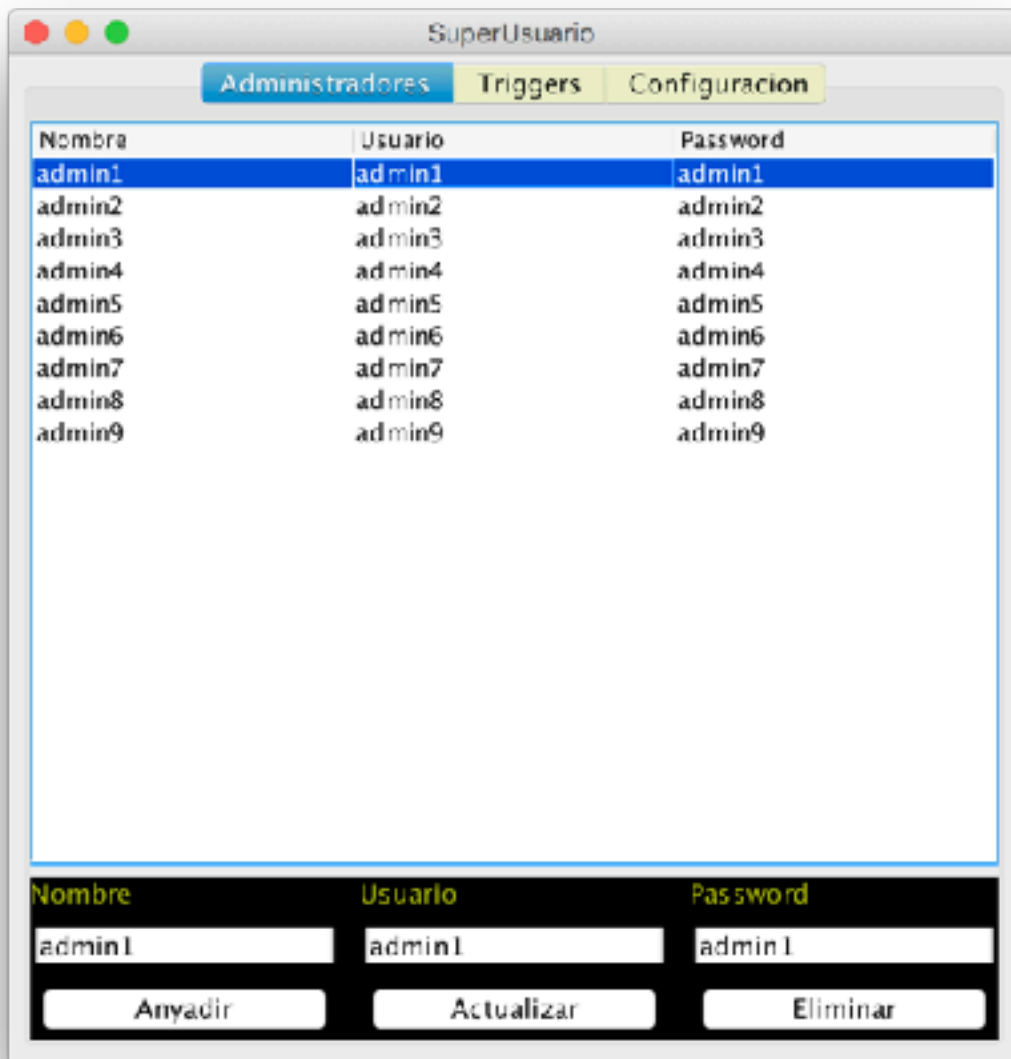


The screenshot shows a web application window titled "Login". The main heading is "Reto 2018" in large blue letters, followed by "Oracle" in smaller blue letters. On the left, there is a login form with fields for "Servidor", "Puerto", "SID", "Login", and "Password", each with a masked input field. Below these fields, the text "Usuario" and "Password" are displayed in a large, stylized font. To the right of the login fields, there is a "Crear usuario" section with fields for "Nombre", "Email/Usuario", and "password", each with a masked input field. At the bottom of the login section is an "Entrar" button, and at the bottom of the "Crear usuario" section is an "Aceptar" button.

Resultado: OK

Prueba: Modificar administradores

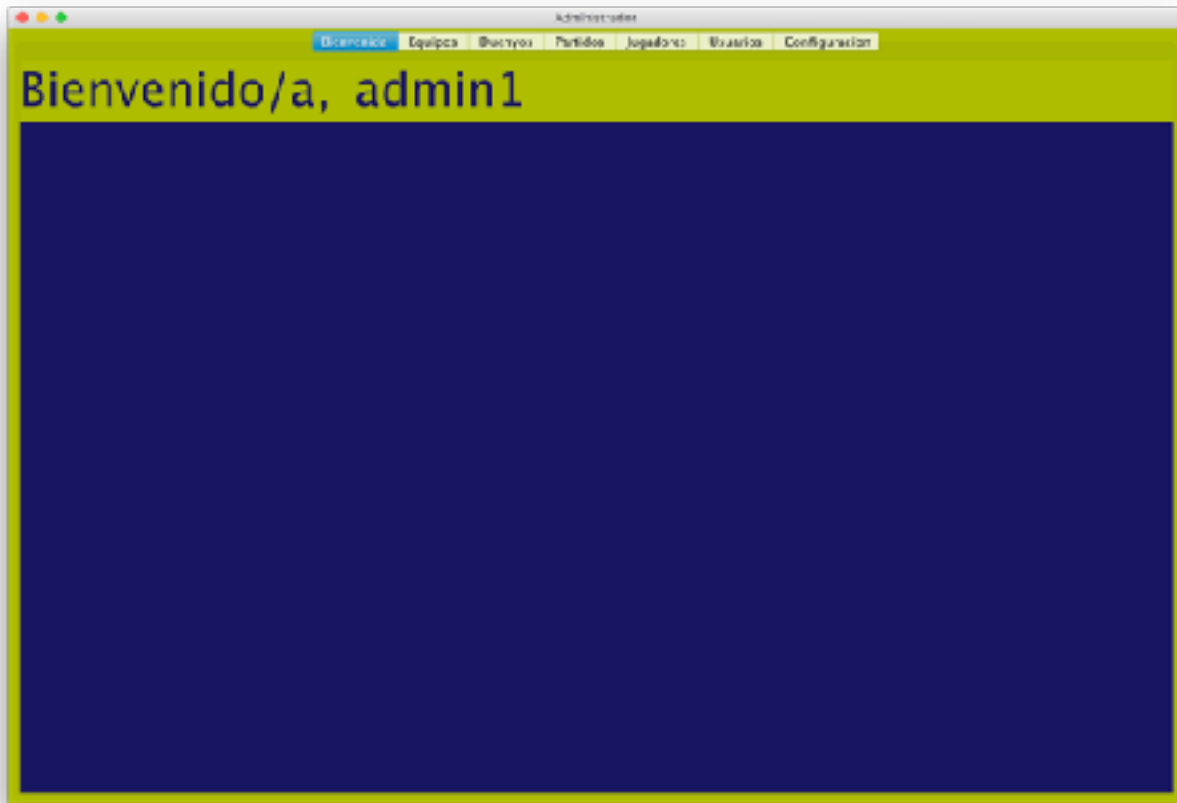
Captura:



Resultado: OK

Prueba: Entrar con un administrador

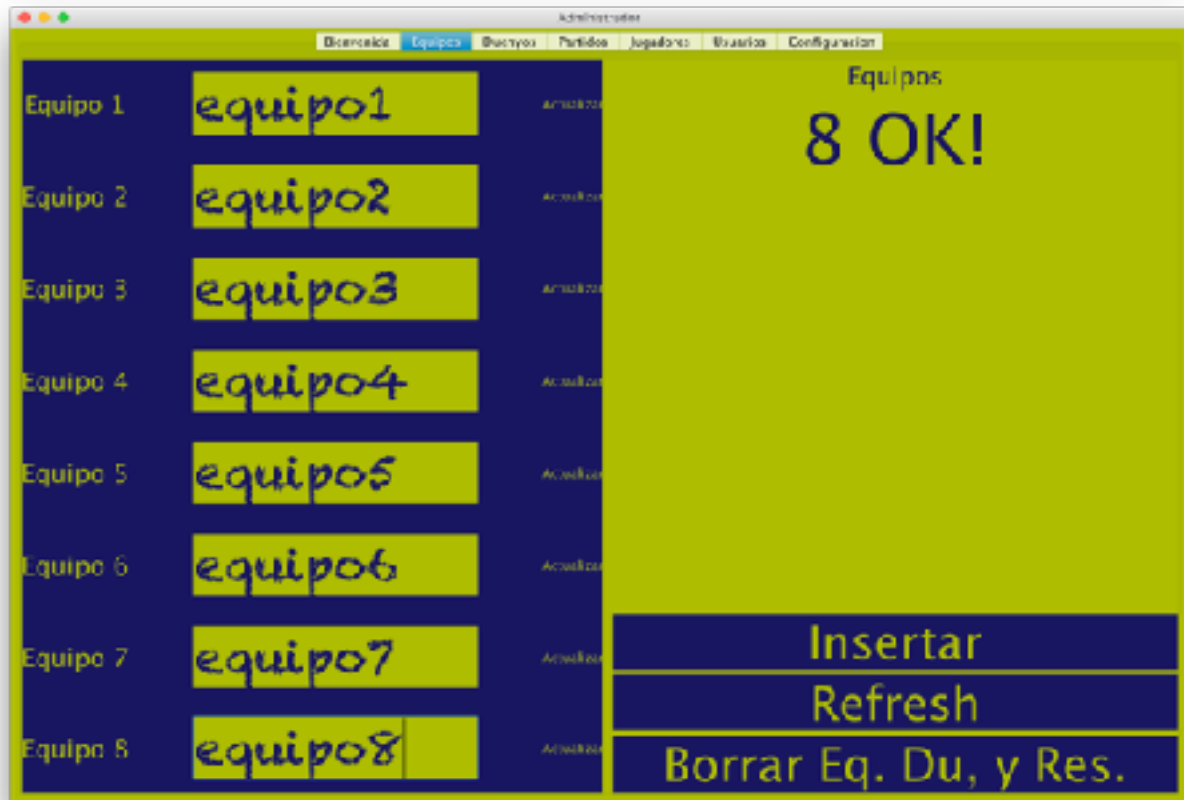
Captura:



Resultado: OK

Prueba: Insertar los 8 equipos

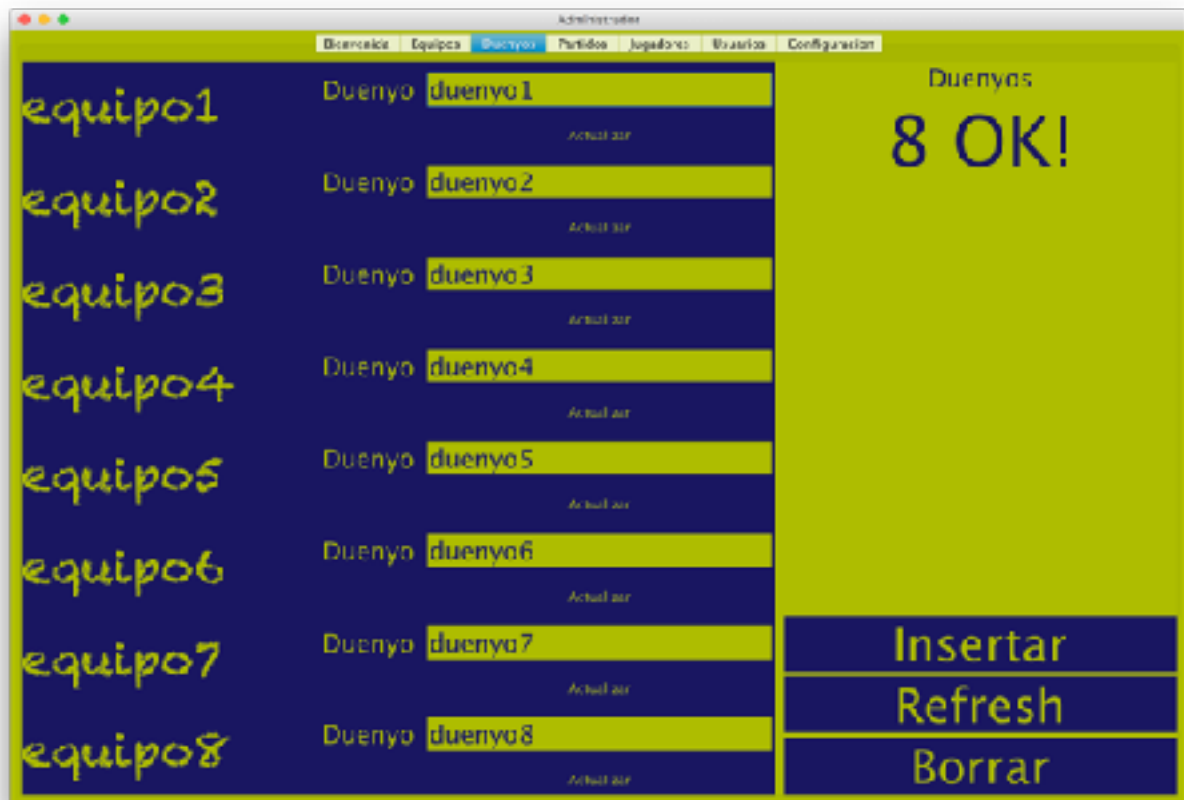
Captura:



Resultado: OK

Prueba: Insertar los 8 duenyos

Captura:



Resultado: OK

Prueba: Insertar resultados

Captura:

The screenshot shows a web application window titled 'Administración'. It features a navigation bar with tabs: 'Disciplina', 'Equipos', 'Eventos', 'Partidos', 'Jugadores', 'Resultados', and 'Configuración'. The 'Partidos' tab is currently selected. Below the navigation bar, there is a 'Jornada' dropdown menu set to '1' and a 'Borrar Resultados' button. The main content area displays a table of match results for four matches. Each match row includes the team names, the goals scored by each team (in yellow boxes), and a 'Actualizar' button. The matches are: equipo1 vs equipo7 (1-4), equipo2 vs equipo5 (2-4), equipo3 vs equipo4 (3-4), and equipo6 vs equipo8 (4-4). A 'Inicio' button is located at the bottom of the interface.

Equipo 1	Equipo 2	Equipo 3	Equipo 4	Acción
equipo1	1	1	equipo7 4	Actualizar
equipo2	2	2	equipo5 4	Actualizar
equipo3	3	3	equipo4 4	Actualizar
equipo6	4	4	equipo8 4	Actualizar

Inicio

Resultado: OK, aunque a veces da alguna problema

Prueba: Modificar Jugadores

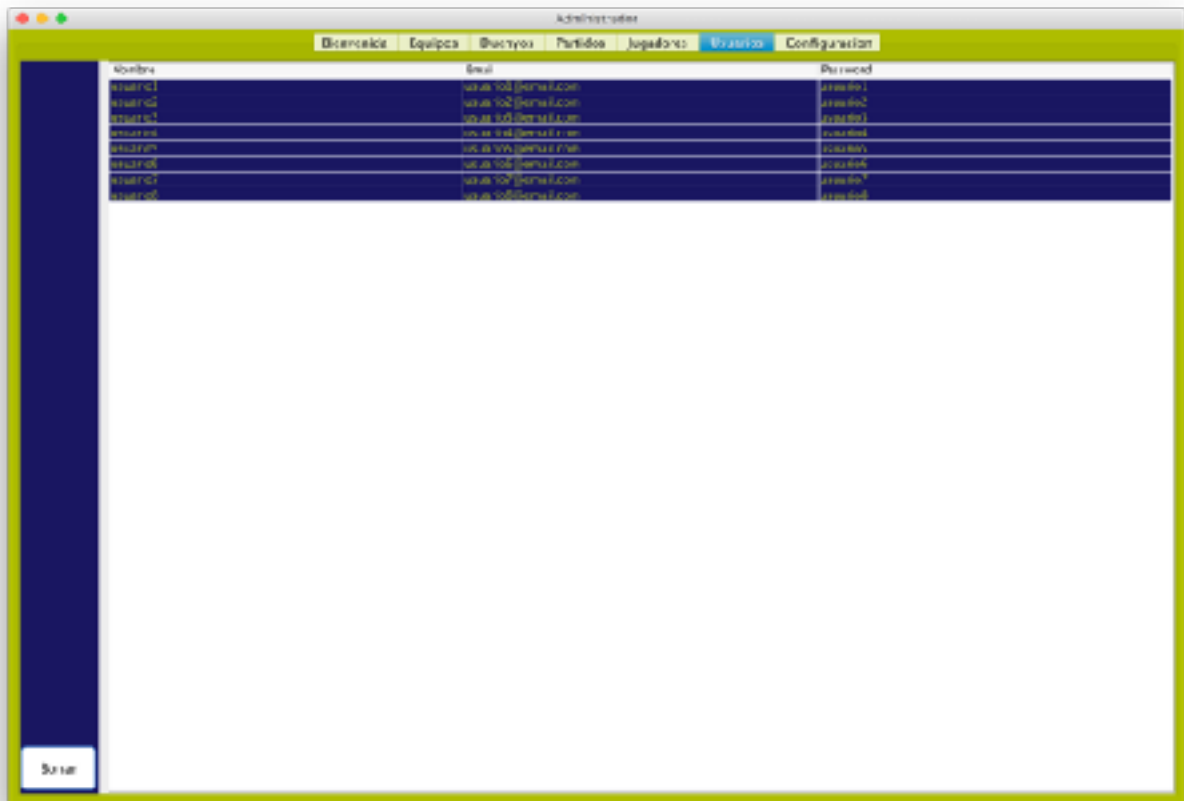
Captura:

Nombre Jugador	Nombre	Equipo	Salario	Edad	Experiencia	Equipo
Jugador1	Jugador1	eq.1	10000	21	10000	eq.1
Mex	Jugador2	eq.2	20000	22	10000	eq.2
Asi	Jugador3	eq.3	10000	23	10000	eq.3
Amr	Jugador4	eq.4	10000	24	10000	eq.4
Sur	Jugador5	eq.5	10000	25	10000	eq.5
Car	Jugador6	eq.6	10000	26	10000	eq.6
Ind	Jugador7	eq.7	10000	27	10000	eq.7
Amr	Jugador8	eq.8	10000	28	10000	eq.8
Amr	Jugador9	eq.9	10000	29	10000	eq.9
Amr	Jugador10	eq.10	10000	30	10000	eq.10
Amr	Jugador11	eq.11	10000	31	10000	eq.11
Amr	Jugador12	eq.12	10000	32	10000	eq.12
Amr	Jugador13	eq.13	10000	33	10000	eq.13
Amr	Jugador14	eq.14	10000	34	10000	eq.14
Amr	Jugador15	eq.15	10000	35	10000	eq.15
Amr	Jugador16	eq.16	10000	36	10000	eq.16
Amr	Jugador17	eq.17	10000	37	10000	eq.17
Amr	Jugador18	eq.18	10000	38	10000	eq.18
Amr	Jugador19	eq.19	10000	39	10000	eq.19
Amr	Jugador20	eq.20	10000	40	10000	eq.20

Resultado: OK

Prueba: Modificar Usuarios

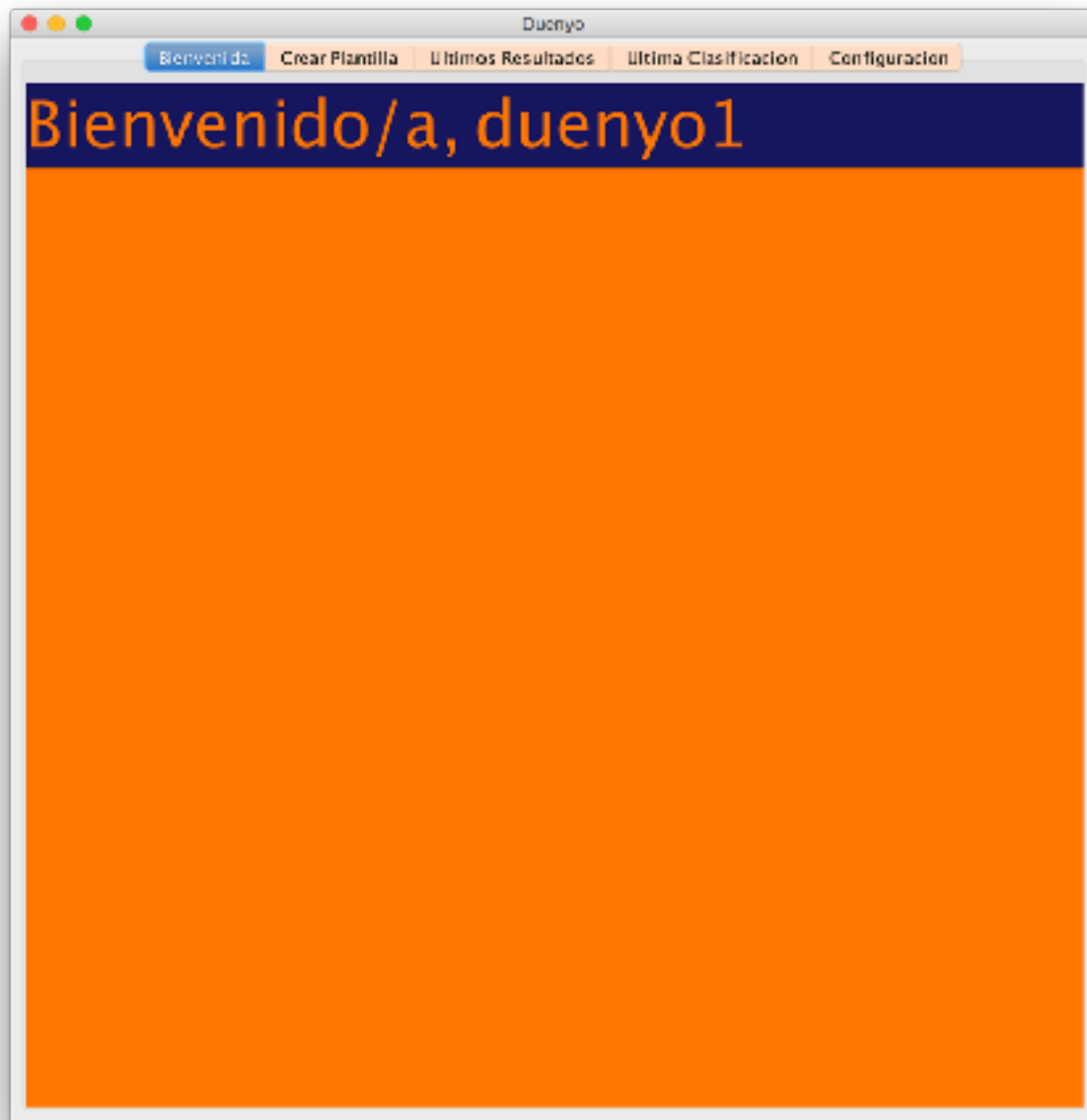
Captura:



Resultado: OK

Prueba: Entrar como duenyo

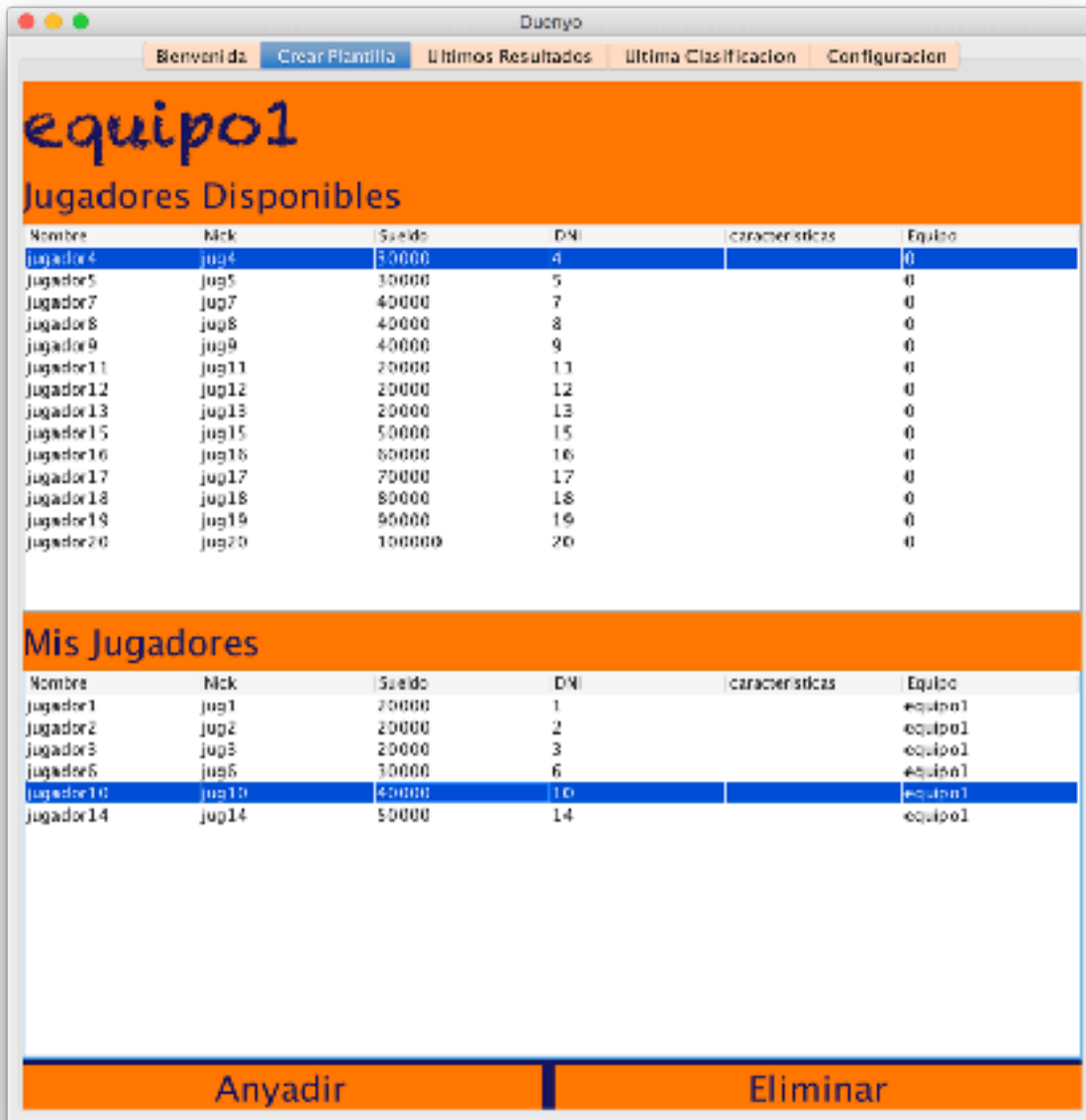
Captura:



Resultado: OK

Prueba: Añadir y eliminar jugadores comprobando los 2 triggers (max 6 jugadores, salario total max 200000)

Captura:



equipos1

Jugadores Disponibles

Nombre	Nick	Sueldo	DNI	Caracteristicas	Equipo
Jugador4	jug4	30000	4		0
Jugador5	jug5	30000	5		0
Jugador7	jug7	40000	7		0
Jugador8	jug8	40000	8		0
Jugador9	jug9	40000	9		0
Jugador11	jug11	20000	11		0
Jugador12	jug12	20000	12		0
Jugador13	jug13	20000	13		0
Jugador15	jug15	50000	15		0
Jugador16	jug16	60000	16		0
Jugador17	jug17	70000	17		0
Jugador18	jug18	80000	18		0
Jugador19	jug19	90000	19		0
Jugador20	jug20	100000	20		0

Mis Jugadores

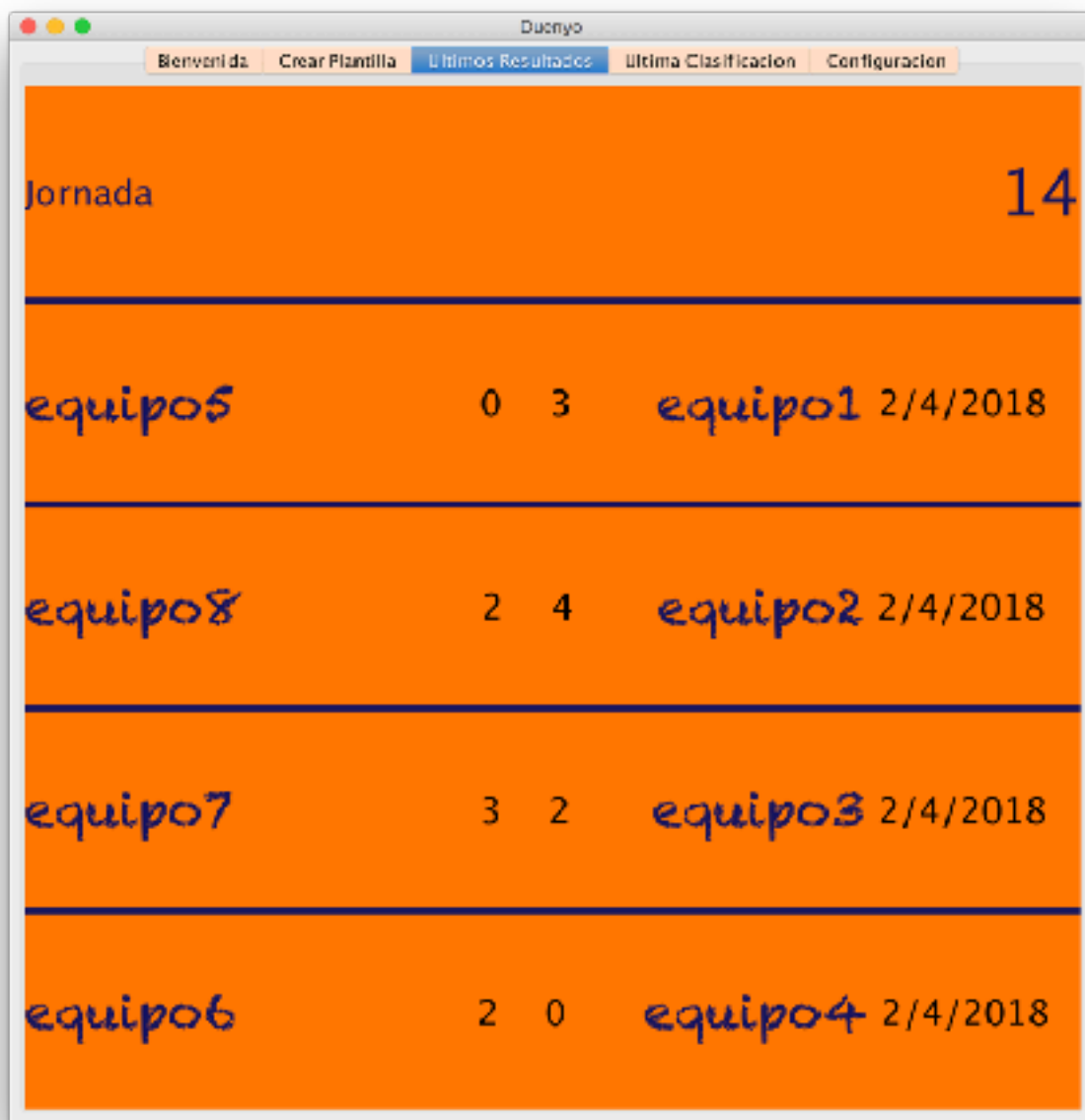
Nombre	Nick	Sueldo	DNI	Caracteristicas	Equipo
Jugador1	jug1	20000	1		equipos1
Jugador2	jug2	20000	2		equipos1
Jugador3	jug3	20000	3		equipos1
Jugador6	jug6	30000	6		equipos1
Jugador10	jug10	40000	10		equipos1
Jugador14	jug14	50000	14		equipos1

Anyadir **Eliminar**

Resultado: OK

Prueba: Ver últimos resultados

Captura:



Jornada		14
equipo5	0 3	equipo1 2/4/2018
equipo8	2 4	equipo2 2/4/2018
equipo7	3 2	equipo3 2/4/2018
equipo6	2 0	equipo4 2/4/2018

Resultado: OK

Prueba: Ver ultima clasificación

Captura:

Jornada 14				
Equipo	Puntos	Ganados	Empatados	Perdidos
equipo2	35	11	3	0
equipo3	31	14	0	0
equipo4	26	14	0	0
equipo1	23	6	6	2
equipo5	23	14	0	0
equipo8	23	14	0	0
equipo6	21	14	0	0
equipo7	19	14	0	0

Resultado: OK

Prueba: Entrar con un usuario

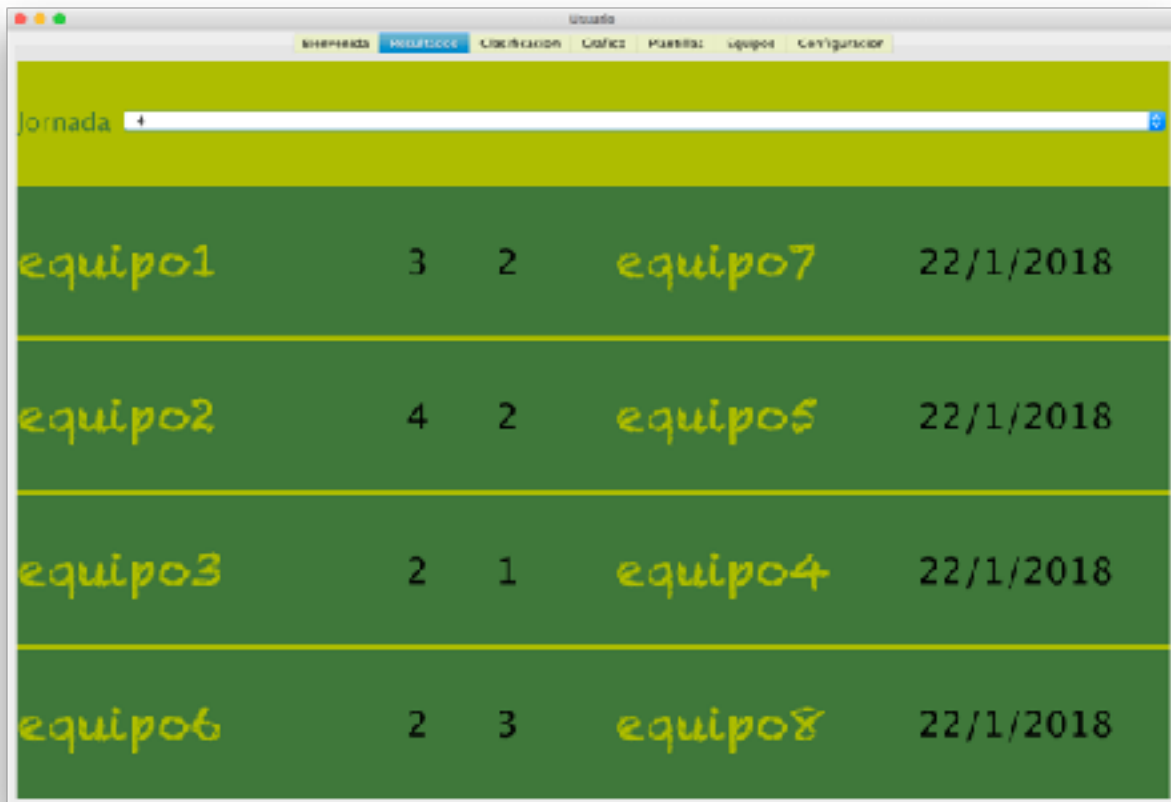
Captura:



Resultado: OK

Prueba: Ver resultados

Captura:



The screenshot shows a web application window with a title bar and several tabs: 'Inicio', 'Relatório', 'Classificação', 'Gráfico', 'Materiais', 'Equipos', and 'Configuración'. The 'Relatório' tab is active. Below the tabs is a search bar labeled 'Jornada' with a dropdown arrow. The main content area displays a table with four rows of data. The table has four columns: 'Equipo 1', 'Equipo 2', 'Equipo 3', and 'Equipo 4'. The data is as follows:

Equipo 1	Equipo 2	Equipo 3	Equipo 4
equipo1	3	2	equipo7 22/1/2018
equipo2	4	2	equipo5 22/1/2018
equipo3	2	1	equipo4 22/1/2018
equipo6	2	3	equipo8 22/1/2018

Resultado: OK

Prueba: Ver clasificación

Captura:

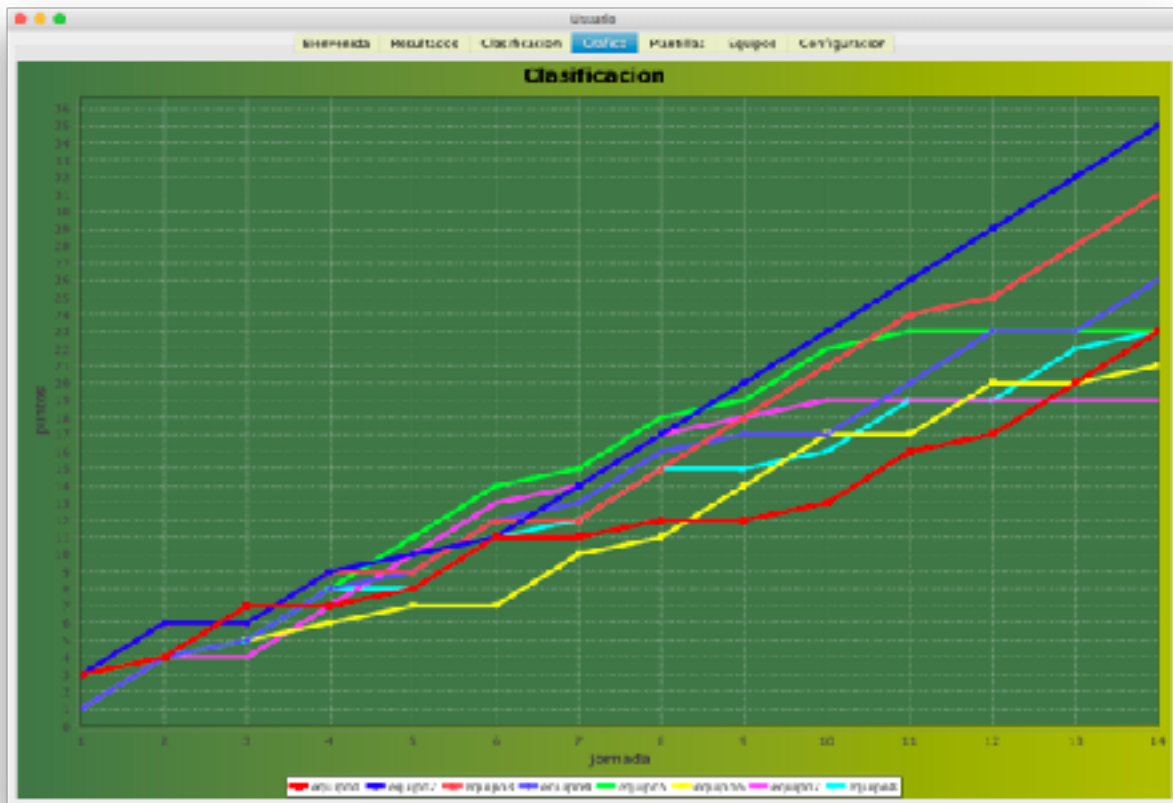


Equipo	Puntos	Ganados	Empates	Perdidos
equipo2	26	8	4	0
equipo3	24	7	4	0
equipo5	23	7	4	0
equipo4	20	6	4	0
equipo7	20	6	4	0
equipo8	19	6	4	0
equipo6	17	5	4	0
equipo1	10	4	3	2

Resultado: OK

Prueba: Ver grafico

Captura:



Resultado: OK

Prueba: Ver plantillas

Captura:



Resultado: OK