

UNIVERSIDAD LAICA ELOY ALFARO DE MANABÍ

CERTIFICACIÓN #1

PRIMER PARCIAL OPTATIVA I

NIVEL:

7MO 'B'

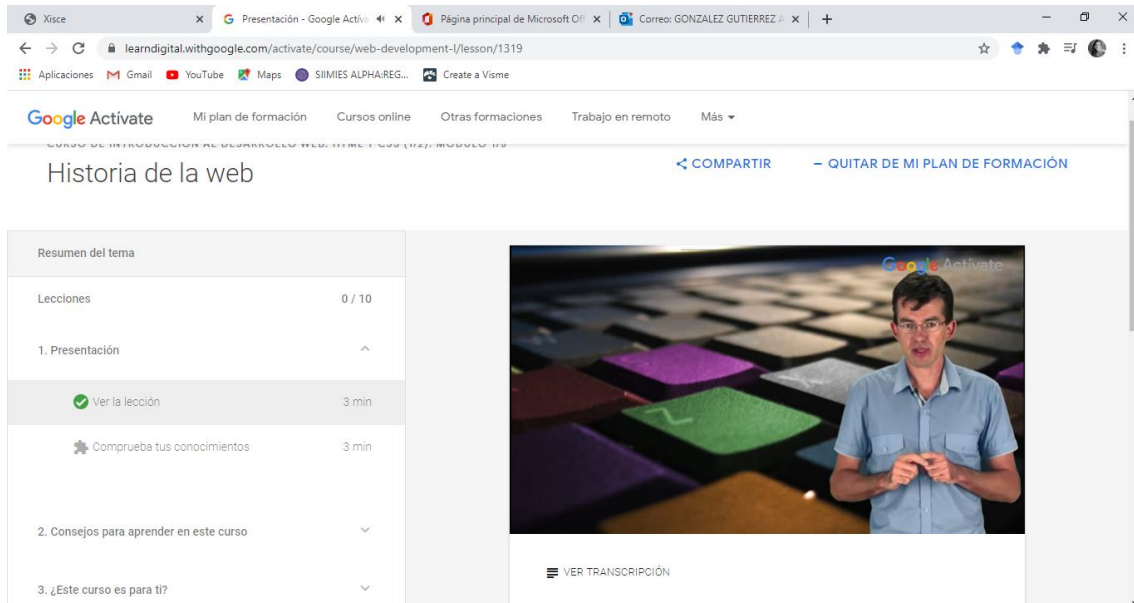
DOCENTE:

ING. JOHN CEVALLOS MACIAS

ALUMNO:

GONZALEZ GUTIERREZ ANGIE

HISTORIA DE LA WEB.



Google Activate

Mi plan de formación Cursos online Otras formaciones Trabajo en remoto Más

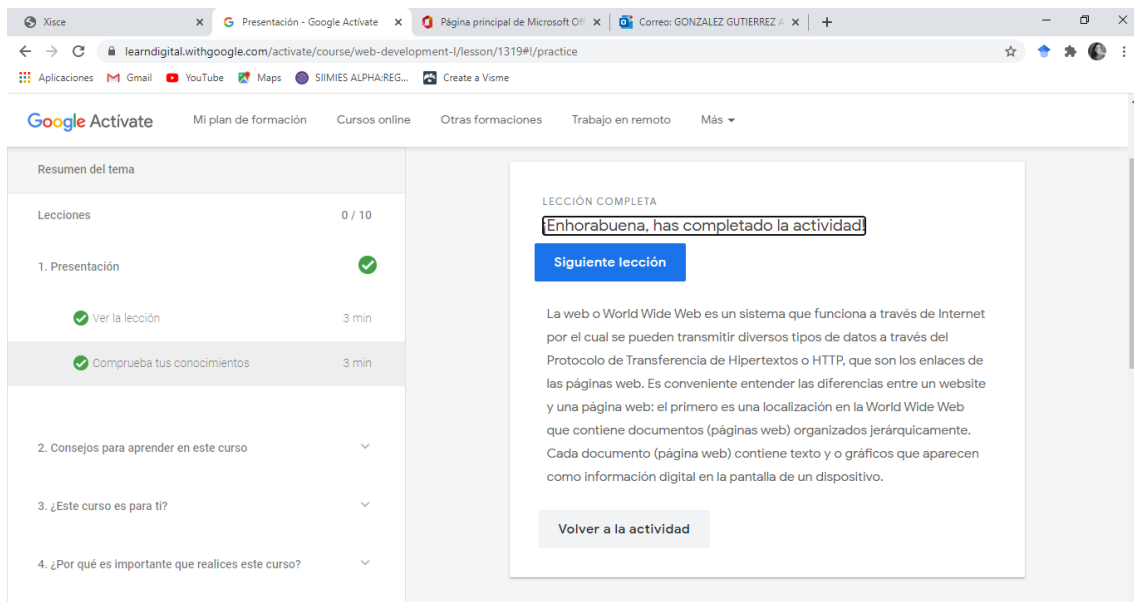
CURSO DE INTRODUCCIÓN AL DESARROLLO WEB: HTML Y CSS (12) - MÓDULO 13

Historia de la web

COMPARTIR QUITAR DE MI PLAN DE FORMACIÓN

Resumen del tema	
Lecciones	0 / 10
1. Presentación	
Ver la lección	3 min
Comprueba tus conocimientos	3 min
2. Consejos para aprender en este curso	
3. ¿Este curso es para ti?	

VER TRANSCRIPCIÓN



Google Activate

Mi plan de formación Cursos online Otras formaciones Trabajo en remoto Más

CURSO DE INTRODUCCIÓN AL DESARROLLO WEB: HTML Y CSS (12) - MÓDULO 13

Historia de la web

COMPARTIR QUITAR DE MI PLAN DE FORMACIÓN

Resumen del tema	
Lecciones	0 / 10
1. Presentación	
Ver la lección	3 min
Comprueba tus conocimientos	3 min
2. Consejos para aprender en este curso	
3. ¿Este curso es para ti?	
4. ¿Por qué es importante que realices este curso?	

LECCIÓN COMPLETA

Enhorabuena, has completado la actividad

Siguiente lección

La web o World Wide Web es un sistema que funciona a través de Internet por el cual se pueden transmitir diversos tipos de datos a través del Protocolo de Transferencia de Hipertextos o HTTP, que son los enlaces de las páginas web. Es conveniente entender las diferencias entre un website y una página web: el primero es una localización en la World Wide Web que contiene documentos (páginas web) organizados jerárquicamente. Cada documento (página web) contiene texto y o gráficos que aparecen como información digital en la pantalla de un dispositivo.

Volver a la actividad

Browser tabs: Xisce, Historia de la Web: su nacimiento, Página principal de Microsoft Office, Correo: GONZALEZ GUTIERREZ

Address bar: learn.digital.withgoogle.com/activate/course/web-development-/lesson/1326

Google Activate | Mi plan de formación | Cursos online | Otras formaciones | Trabajo en remoto | Más

Historia de la Web


Resumen del tema

Lecciones 7 / 10

- 1. Presentación ☒
- 2. Consejos para aprender en este curso ☒
- 3. ¿Este curso es para ti? ☒
- 4. ¿Por qué es importante que realices este curso? ☒
- 5. Internet y la Web ☒

MOOC Introducción al Desarrollo Web, part...

Ver más... Compartir



1:31 / 10:22

VER TRANSCRIPCIÓN

Comprobá tus conocimientos

Browser tabs: Xisce, Historia de la Web: su nacimiento, Página principal de Microsoft Office, Correo: GONZALEZ GUTIERREZ

Address bar: learn.digital.withgoogle.com/activate/course/web-development-/lesson/1326#/practice

Google Activate | Mi plan de formación | Cursos online | Otras formaciones | Trabajo en remoto | Más

Historia de la Web

Resumen del tema

Lecciones 7 / 10

- 1. Presentación ☒
- 2. Consejos para aprender en este curso ☒
- 3. ¿Este curso es para ti? ☒
- 4. ¿Por qué es importante que realices este curso? ☒
- 5. Internet y la Web ☒
- 6. Historia de Internet: su nacimiento ☒

LECCIÓN COMPLETA

Enhorabuena, has completado la actividad

Siguiente lección

Tim Berners Lee es considerado el padre de la Web. En 1990 crea la primera página web y un año más tarde presenta, en una conferencia, la World Wide Web. Uno de los objetivos de Tim Berners Lee era que todos los usuarios tuviesen acceso a esta nueva herramienta permitiendo conexiones de diferentes formas y el 30 de abril de 1993 el CERN puso el software y el servidor de la web a disposición de los clientes de forma gratuita.

Volver a la actividad

Has completado el tema

¡Enhorabuena!

Has superado el módulo **Historia de la web** y, por tanto, has conseguido desbloquear esta insignia. A partir de ahora, podrás verla en la página de inicio del curso Fundamentos de marketing digital.

Prepárate para empezar el siguiente tema: **Cómo funciona la web.**

[Siguiente tema](#) [Ver más cursos](#)

COMO FUNCIONA LA WEB.

Internet y la Web - Google Activar

Evolución de la Web: de la p...

learn.digital.withgoogle.com/activate/course/web-development-1/lesson/1331

Google Activar

Mi plan de formación Cursos online Otras formaciones Trabajo en remoto Más

COMO FUNCIONA LA WEB

Resumen del tema

Lecciones 0 / 11

1. Evolución de la Web: de la página web a la aplicación web

✓ Ver la lección 5 min

Comproba tus conocimientos 3 min

2. El hipertexto y la hipermedia

3. Las URLs

Google Activar

VER TRANSCRIPCIÓN

Comproba tus conocimientos

Activar Windows
Ve a Configuración para activar Windows.

Internet y la Web - Google Activ... x Evolución de la Web: de la página... x +

learn.digital.withgoogle.com/activate/course/web-development-/lesson/1331#/practice

Aplicaciones Gmail YouTube Maps SIIMIES ALPHA-REG... Create a Visme

Google Activate Mi plan de formación Cursos online Otras formaciones Trabajo en remoto Más ▾

Resumen del tema

Lecciones 0 / 11

1. Evolución de la Web: de la página web a la aplicación web ✓

Ver la lección 5 min

Comprueba tus conocimientos 3 min

2. El hipertexto y la hipermedia ▾

3. Las URLs ▾

4. Los nombres de dominio ▾

LECCIÓN COMPLETA

¡Enhorabuena, has completado la actividad!

Siguiente lección

Con el paso del tiempo las páginas webs han ido evolucionando hasta convertirse en aplicaciones web. Estas aplicaciones permiten realizar, a través de una página web las mismas tareas que anteriormente se realizaban mediante un software instalado en un ordenador. Las ventajas de utilizar una aplicación web, además de la ubicuidad y de la independencia de dispositivo, es la no-necesidad de actualizaciones por parte del usuario final: cada vez que un usuario utiliza una aplicación web está haciendo uso de la última versión disponible. La desventaja de estas aplicaciones web es que son complejas de desarrollar ya que hace falta tener conocimientos de programación y de manejo de bases de datos para poder realizarlas.

Activar Windows
Ve a Configuración para activar Windows.

Volver a la actividad

Internet y la Web - Google Activ... x Los nuevos nombres de dom... x +

learn.digital.withgoogle.com/activate/course/web-development-/lesson/1335#/#%2F

Aplicaciones Gmail YouTube Maps SIIMIES ALPHA-REG... Create a Visme

Google Activate Mi plan de formación Cursos online Otras formaciones Trabajo en remoto Más ▾

CURSO DE INTRODUCCIÓN AL DESARROLLO WEB: HTML Y CSS (1/2): MÓDULO 2/5

Cómo funciona la web < COMPARTIR - QUITAR DE MI PLAN DE FORMACIÓN

Resumen del tema

Lecciones 4 / 11


1. Evolución de la Web: de la página web a la aplicación web ✓

2. El hipertexto y la hipermedia ✓

3. Las URLs ✓

4. Los nombres de dominio ✓

5. Los nuevos nombres de dominio ✓



VER TRANSCRIPCIÓN

Activar Windows
Ve a Configuración para activar Windows.

Internet y la Web - Google Activ... x Los nuevos nombres de dominio: x +

learn.digital.withgoogle.com/activate/course/web-development-/lesson/1335#/practice#%2F

Aplicaciones Gmail YouTube Maps SIIMIES ALPHA-REG... Create a Visme

Google Activate Mi plan de formación Cursos online Otras formaciones Trabajo en remoto Más ▾

Resumen del tema

Lecciones 4 / 11

1. Evolución de la Web: de la página web a la aplicación web ✓
2. El hipertexto y la hipermedia ✓
3. Las URLs ✓
4. Los nombres de dominio ✓
5. Los nuevos nombres de dominio ✓

✓ Ver la lección 1 min

✓ Comprueba tus conocimientos 3 min

LECCIÓN COMPLETA

¡Enhorabuena, has completado la actividad!

Siguiente lección

Existen nuevos nombres de dominio que convivirán con los que ya existían, .com, .org, etc. Algunos son nombres de marcas (apple) que están diseñando nuevas maneras de servir a las necesidades en línea, otros son genéricos, palabras de uso cotidiano (.food, .music) que podrían atraer los intereses personales o profesionales en línea, otros son ciudades o pueblos (.paris, .berlin) que ofrecen un lugar en línea y que facilitan su visita. Existen nombres de punto en una multitud de idiomas o caracteres, dándole voz a los más de cuatro mil millones de usuarios de Internet.

Volver a la actividad

Activar Windows
Ve a Configuración para activar Windows.

Internet y la Web - Google Activ... x Examen - Google Activate x porque es famoso ted nelson - B x Curso diseño paginas WEB: MOD... x +

learn.digital.withgoogle.com/activate/course/web-development-/module/1330/assessment

Aplicaciones Gmail YouTube Maps SIIMIES ALPHA-REG... Create a Visme

Google Activate Mi plan de formación Cursos online Otras formaciones Trabajo en remoto Más ▾

HAS COMPLETADO EL TEMA

¡Enhorabuena!

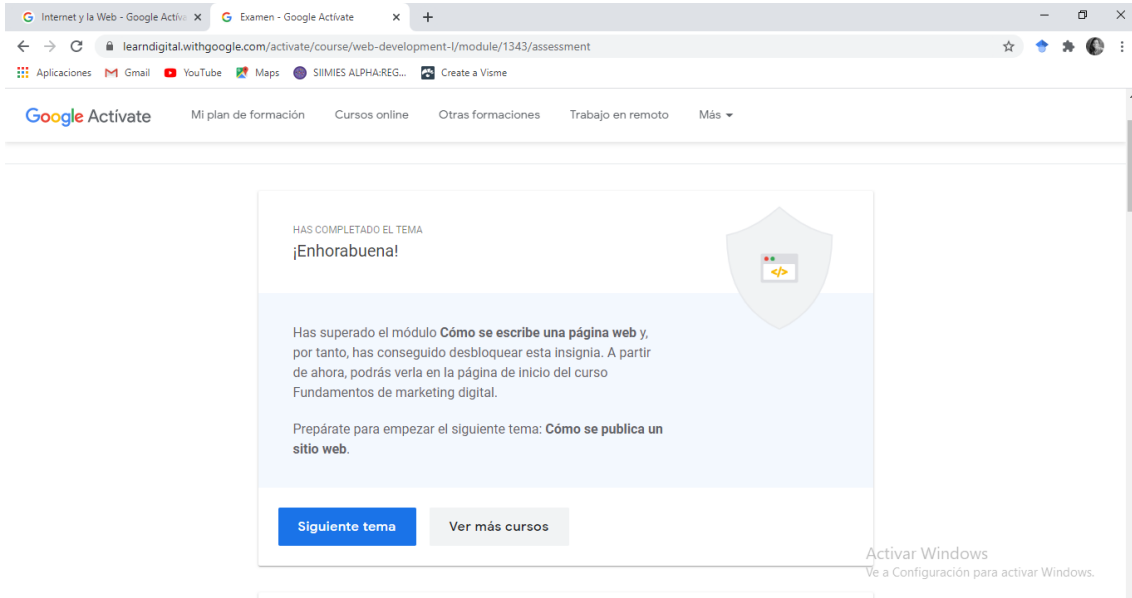
Has superado el módulo **Cómo funciona la web** y, por tanto, has conseguido desbloquear esta insignia. A partir de ahora, podrás verla en la página de inicio del curso Fundamentos de marketing digital.

Prepárate para empezar el siguiente tema: **Cómo se escribe una página web.**

Siguiente tema Ver más cursos

Activar Windows
Ve a Configuración para activar Windows.

COMO SE ESCRIBE UNA PAGINA WEB



Internet y la Web - Google Activate | Examen - Google Activate | +

learn.digital.withgoogle.com/activate/course/web-development-l/module/1343/assessment

Aplicaciones | Gmail | YouTube | Maps | SIIMIES ALPHA-REG... | Create a Visme

Google Activate | Mi plan de formación | Cursos online | Otras formaciones | Trabajo en remoto | Más ▾

HAS COMPLETADO EL TEMA
¡Enhorabuena!

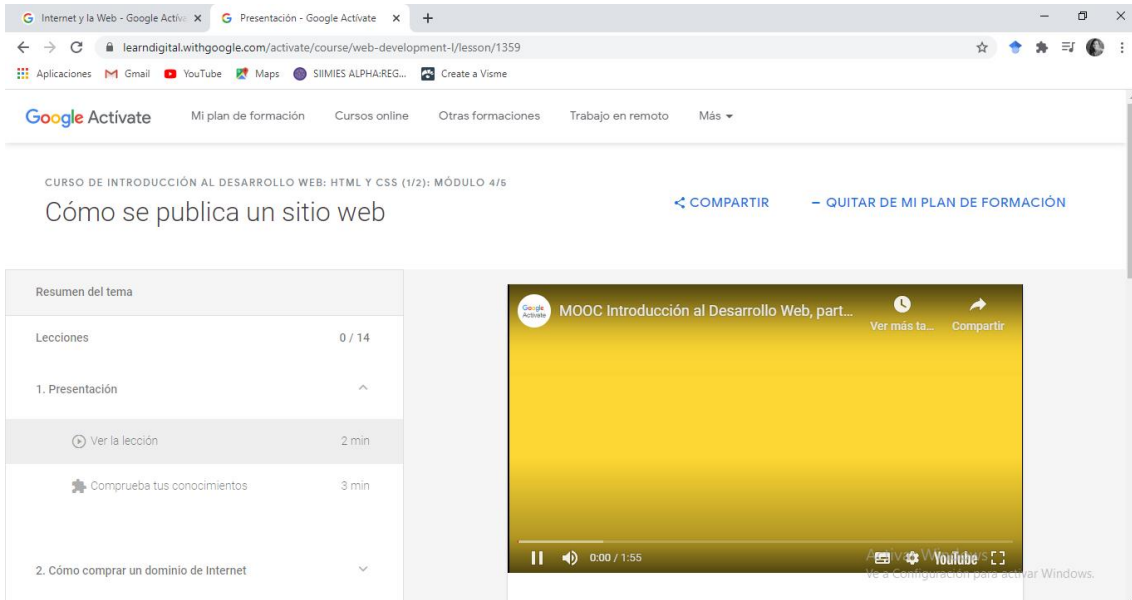
Has superado el módulo **Cómo se escribe una página web** y, por tanto, has conseguido desbloquear esta insignia. A partir de ahora, podrás verla en la página de inicio del curso Fundamentos de marketing digital.

Prepárate para empezar el siguiente tema: **Cómo se publica un sitio web.**

[Siguiendo tema](#) [Ver más cursos](#)

Activar Windows
Ve a Configuración para activar Windows.

COMO SE PUBLICA UN SITIO WEB



Internet y la Web - Google Activate | Presentación - Google Activate | +

learn.digital.withgoogle.com/activate/course/web-development-l/lesson/1359

Aplicaciones | Gmail | YouTube | Maps | SIIMIES ALPHA-REG... | Create a Visme

Google Activate | Mi plan de formación | Cursos online | Otras formaciones | Trabajo en remoto | Más ▾

CURSO DE INTRODUCCIÓN AL DESARROLLO WEB: HTML Y CSS (1/2): MÓDULO 4/5

[COMPARTIR](#) [QUITAR DE MI PLAN DE FORMACIÓN](#)

Cómo se publica un sitio web

Resumen del tema

Lecciones	0 / 14
1. Presentación	^
Ver la lección	2 min
Comprueba tus conocimientos	3 min
2. Cómo comprar un dominio de Internet	▾

MOOC Introducción al Desarrollo Web, part... Ver más ta... Compartir

0:00 / 1:55

Activar Windows
Ve a Configuración para activar Windows.

Internet y la Web - Google Activ... x Presentación - Google Activate x +

learnidigital.withgoogle.com/activate/course/web-development-l/lesson/1359#l/practice#%2Fpractice

Aplicaciones Gmail YouTube Maps SIIMIES ALPHA-REG... Create a Visme

Google Activate Mi plan de formación Cursos online Otras formaciones Trabajo en remoto Más ▾

Resumen del tema

Lecciones 0 / 14

1. Presentación ✓

✓ Ver la lección 2 min

✓ Comprueba tus conocimientos 3 min

2. Cómo comprar un dominio de internet ▾

3. Cómo publicar un sitio web: Alojamiento (hosting) (1/3) ▾

4. Cómo publicar un sitio web: Alojamiento (hosting) (2/3) ▾

LECCIÓN COMPLETA

Enhorabuena, has completado la actividad

Siguiente lección

Existen ambos modelos de hosting, gratuitos y de pago. Es recomendable utilizar los primeros como entornos de prueba y contar con uno de pago para alojar nuestra web operativa. No son muy caros; se pueden encontrar desde menos de 5 euros al mes.

Volver a la actividad

Activar Windows
Ve a Configuración para activar Windows.

Internet y la Web - Google Activ... x Examen - Google Activate x +

learnidigital.withgoogle.com/activate/course/web-development-l/module/1358/assessment

Aplicaciones Gmail YouTube Maps SIIMIES ALPHA-REG... Create a Visme

Google Activate Mi plan de formación Cursos online Otras formaciones Trabajo en remoto Más ▾

HAS COMPLETADO EL TEMA

¡Enhorabuena!

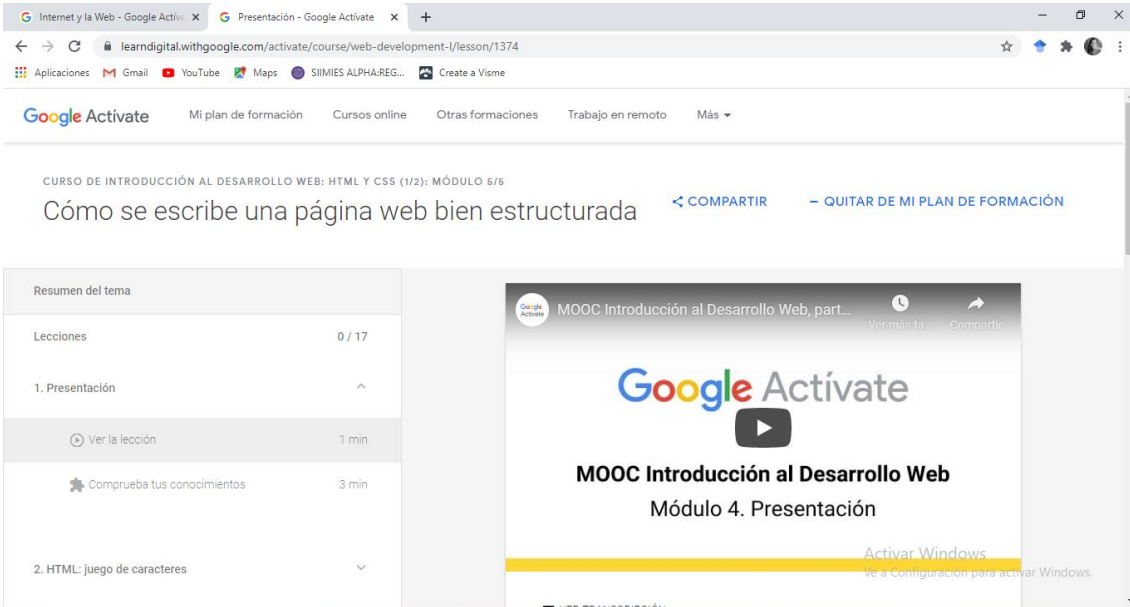
Has superado el módulo **Cómo se publica un sitio web** y, por tanto, has conseguido desbloquear esta insignia. A partir de ahora, podrás verla en la página de inicio del curso Fundamentos de marketing digital.

Prepárate para empezar el siguiente tema: **Cómo se escribe una página web bien estructurada.**

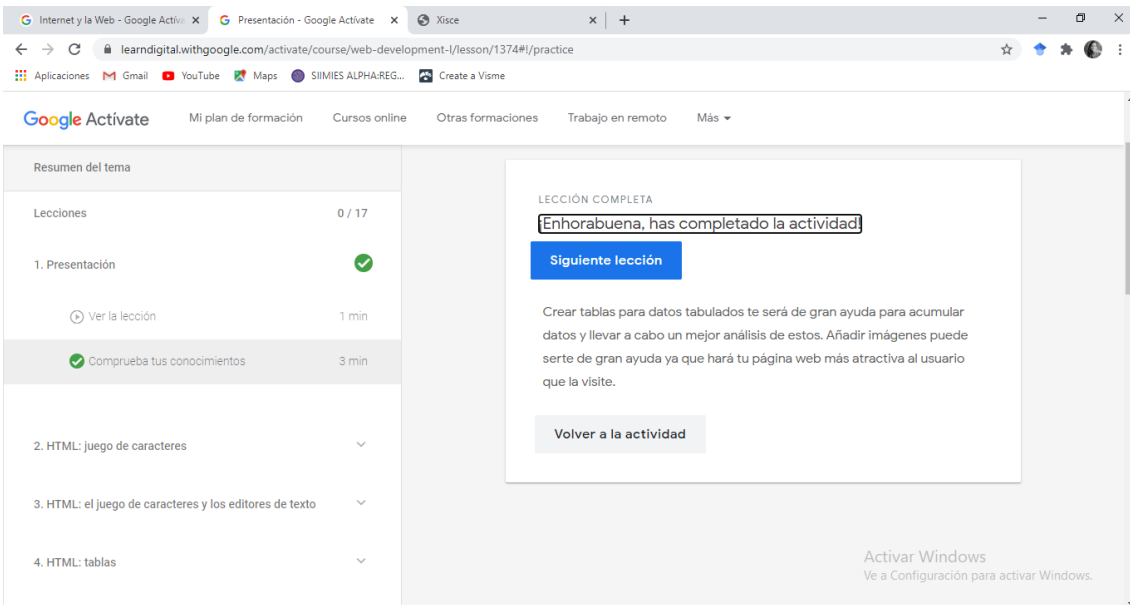
Siguiente tema Ver más cursos

Activar Windows
Ve a Configuración para activar Windows.

COMO SE ESCRIBA UNA PAGINA WEB BIEN ESTRUCTURADA



The screenshot shows the Google Activate interface for a course titled "CURSO DE INTRODUCCIÓN AL DESARROLLO WEB: HTML Y CSS (1/2): MÓDULO 5/5". The main heading is "Cómo se escribe una página web bien estructurada". The left sidebar shows a list of lessons: "1. Presentación" (0 / 17) and "2. HTML: juego de caracteres". The main content area displays a video player with the title "MOOC Introducción al Desarrollo Web, part..." and a play button. Below the video, it says "Módulo 4. Presentación".



The screenshot shows the Google Activate interface after completing a lesson. The left sidebar shows the progress: "1. Presentación" is marked with a green checkmark, and "2. HTML: juego de caracteres" is also marked with a green checkmark. The main content area displays a message: "LECCIÓN COMPLETA" and "Enhorabuena, has completado la actividad". Below this message, there is a blue button labeled "Siguiente lección" and a grey button labeled "Volver a la actividad".

Google Activate

Cómo se escribe una página web bien estructurada

HAS COMPLETADO EL TEMA
¡Enhorabuena!

Has superado todos los temas de este curso. ¿Quieres conseguir el certificado? Solo te queda el examen final.

¿Quieres hacer el examen final ahora?

[Hacer el examen](#) [Ver más cursos](#)

Activar Windows
Ve a Configuración para activar Windows.

EXAMEN FINAL

Examen de certificación - Google

learnigial.withgoogle.com/activate/course/web-development-l/certification/post-assessment

Google Activate

¡Enhorabuena, has terminado el curso!

Antes de descargar el certificado, confirma que la información que aparece es correcta. Todos los cambios que hagas serán guardados y mostrados en el certificado.

Nombre
ANGIE

Apellidos
GONZALEZ GUTIERREZ

100% 100%

[Siguiente](#)

Activar Windows
Ve a Configuración para activar Windows.