

## EXAMEN RA 6: Modelo de Objetos del documento

### Consideraciones Previas:

1. Cada uno de los ejercicios debe entregarse en carpetas separadas.
2. Se nombrarán de la siguiente forma:
  - **Ejercicio 1:** examen01\_\_ra6\_naa.js - examen01\_ra6\_naa.html. Donde naa se corresponden con las iniciales de tu nombre y tus dos apellidos.
  - **Ejercicio 2:** examen02\_\_ra6\_naa.js - examen02\_ra6\_naa.html. Donde naa se corresponden con las iniciales de tu nombre y tus dos apellidos.

### Ejercicio 1: (4 puntos)

1. Descarga la carpeta examen1. En ella encontrarás una web llamada examen1.html y una hoja de estilos llamada examen1.css.
2. Renombra el html, para que se llame como se pide en las consideraciones previas.
3. Añade los eventos necesarios, con sus respectivas funciones de ejecución, para que al hacer click sobre cada uno de los elementos de la lista, **alterne** su clase de la clase inicial (sin clase) a la clase **done**. El código js estará en un archivo js externo (que debes llamar como se pide en el enunciado).

**RECUERDA QUE TODOS LOS EVENTOS DEBEN ESTAR GESTIONADOS DESDE LA COLA DE EVENTOS DE JS.**


Puedes ver el vídeo de la ejecución adjunto a este examen, para visualizar el funcionamiento final de la aplicación.

### Ejercicio 2: (6 puntos)

1. Descarga la carpeta examen1. En ella encontrarás una web llamada examen2.html, una hoja de estilos llamada examen2.css y una carpeta de imágenes.
2. Renombra el html, para que se llame como se pide en las consideraciones previas.
3. Añade los eventos necesarios, con sus respectivas funciones de ejecución, para que al hacer click sobre las imágenes de Me gusta y No me gusta, cambie la imagen por la imagen en color y aumente el contador. Si se vuelve a pulsar, cambiaría a la imagen inicial y disminuiría el contador y así sucesivamente. (**ver vídeo de la ejecución**)
4. Añade el evento necesario, para que al pulsar el botón contactar, se generen debajo dos inputs y un botón con los textos en placeholder que se encuentran en la imagen de la siguiente página.

**RECUERDA QUE TODOS LOS EVENTOS DEBEN ESTAR GESTIONADOS DESDE LA COLA DE EVENTOS DE JS.**

Puedes ver el vídeo de la ejecución adjunto a este examen, para visualizar el funcionamiento final de la aplicación.




## Naturalia


Alojamientos rurales

Ayúdanos a mejorar. Valora la atención recibida por parte de Patricia Komerling.

21



15



Contactar

Introduce tu nombre

Introduce tu email

Enviar Datos