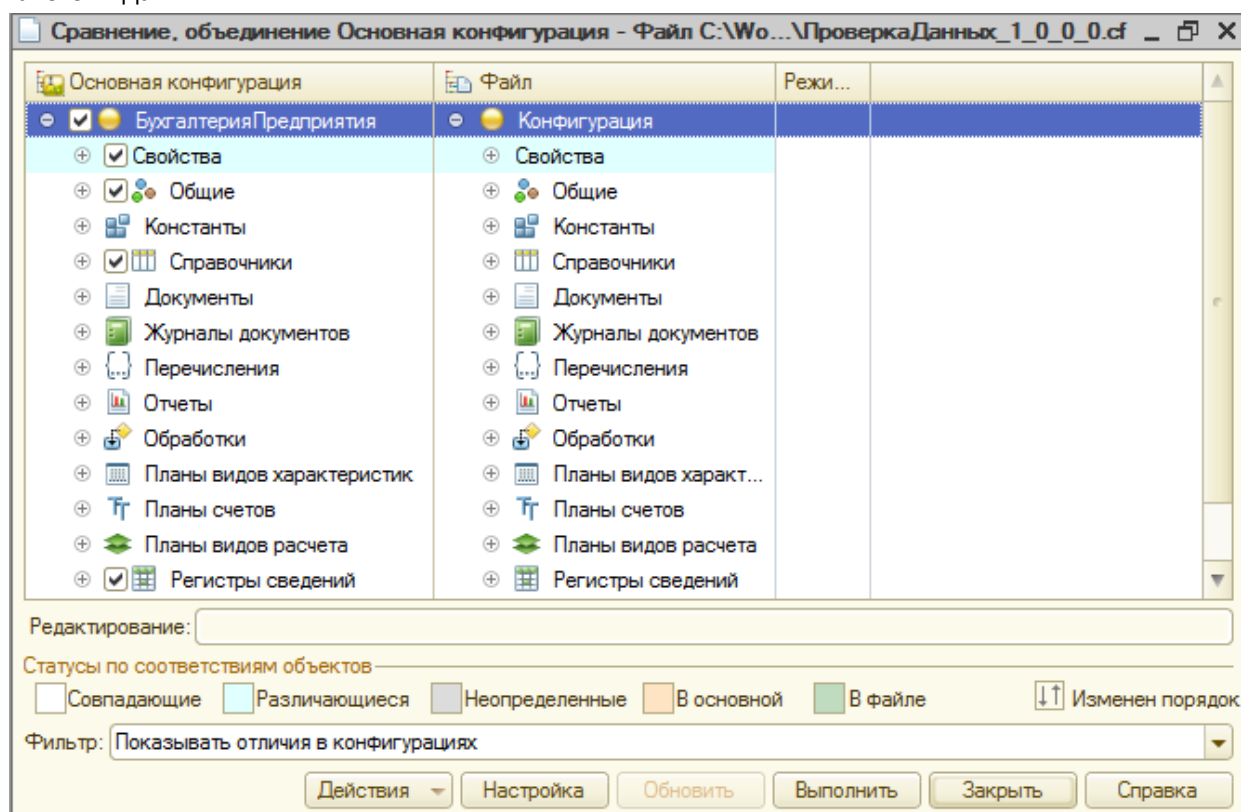


Инструкция по внедрению конфигурации «Проверка данных».

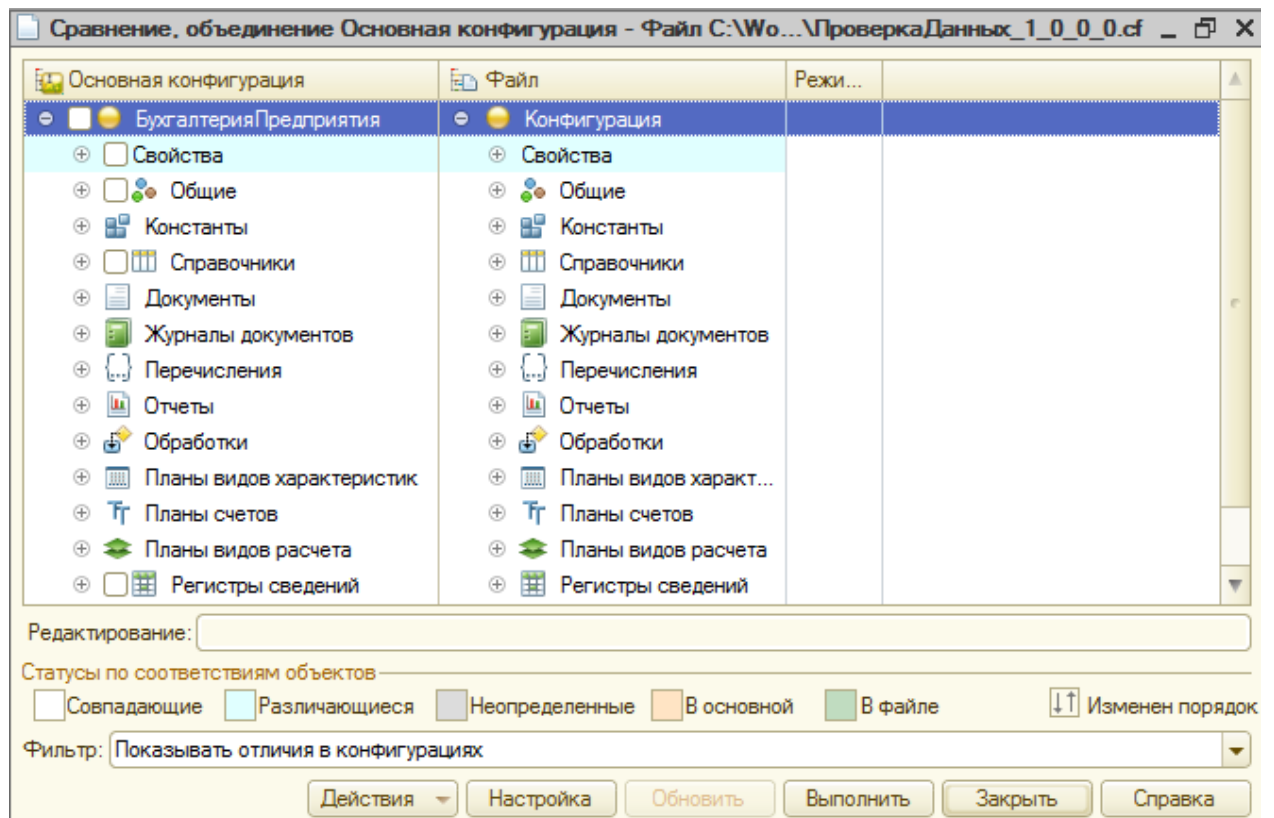
Внедрение будет рассмотрено на примере конфигурации «Бухгалтерия предприятия» версии 3.0. Настоятельно рекомендуется выполнять внедрение силами специалиста, обладающего опытом внесения изменений в конфигурации на платформе 1С.

Итак, порядок действий такой:

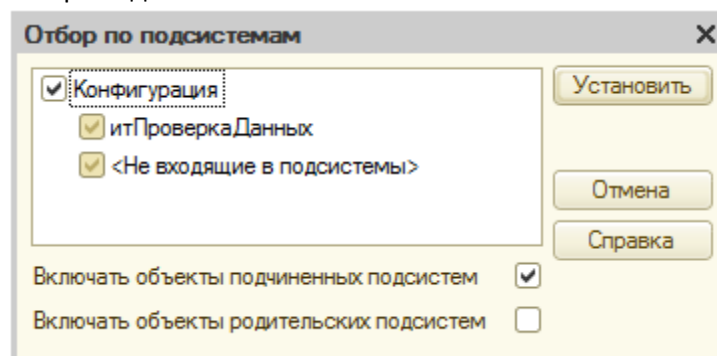
1. Нужно открыть информационную базу в режиме Конфигуратор;
2. Если конфигурация стоит на поддержке и в ней запрещены изменения, то необходимо включить возможность изменения. Это делается через меню Конфигурация – Поддержка – Настройка поддержки;
3. Необходимо запустить сравнение/объединение вашей конфигурации с конфигурацией «Проверка данных». Для этого нужно нажать кнопку Конфигурация – Сравнить, объединить с конфигурацией из файла. Появится диалог выбора файла, нужно выбрать файл конфигурации проверки данных (сохраненный с сайта или полученный от партнера). Файл конфигурации Проверки данных имеет расширение cf, и занимает порядка 100 Кб;
4. Сравнение/объединение может занять некоторое время. По окончании появится окно примерно такого вида:



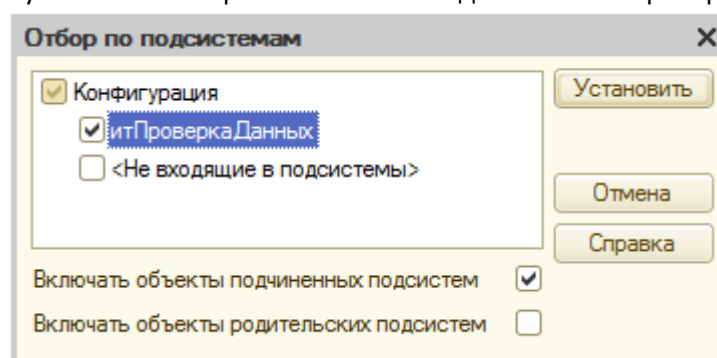
5. Снимите флаг со всей конфигурации, в левом верхнем углу. В нашем примере – около слова «Бухгалтерия предприятия». Окно будет выглядеть так:



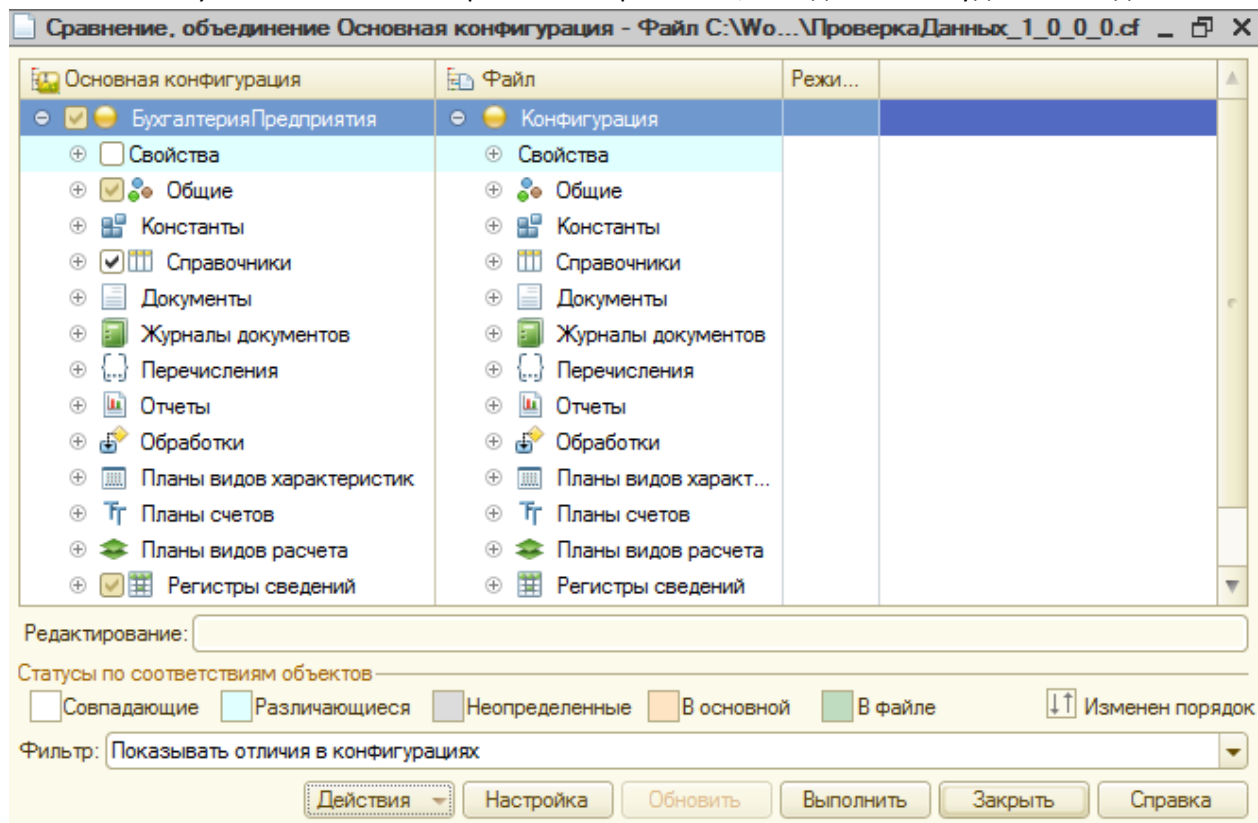
6. Нажмите кнопку на нижней панели: Действия – Отметить по подсистемам файла. Откроется окно отбора подсистем:



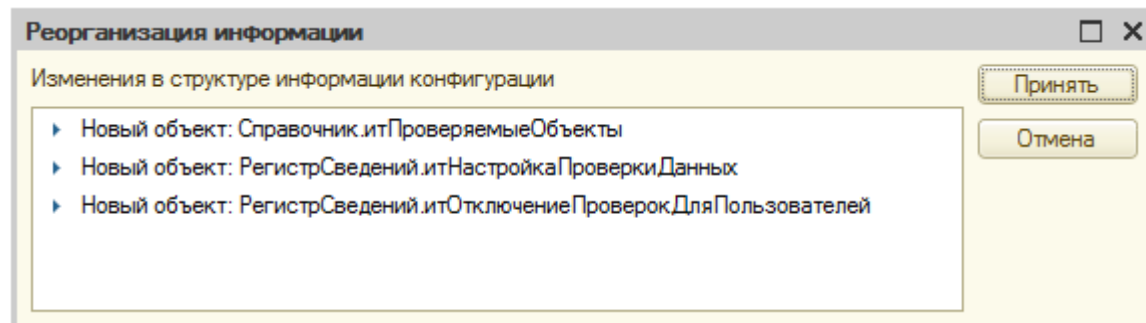
7. Нужно нажать флажок около подсистемы итПроверкаДанных. Окно будет выглядеть так:



8. Нажать кнопку Установить. Теперь окно сравнения/объединения будет выглядеть так:



9. Нажать кнопку «Выполнить». Процесс внесения изменения займет несколько секунд, после чего появится окно с надписью «Объединение конфигураций завершено»;
10. Нужно обновить конфигурацию базы данных. Обычно это делается нажатием кнопки F7. В базе при это не должно быть пользователей. Программа обновит структуру данных и выдаст список изменений:



11. Нужно нажать кнопку «Принять», после чего обновление конфигурации базы данных завершится.
12. Все, можно пользоваться!