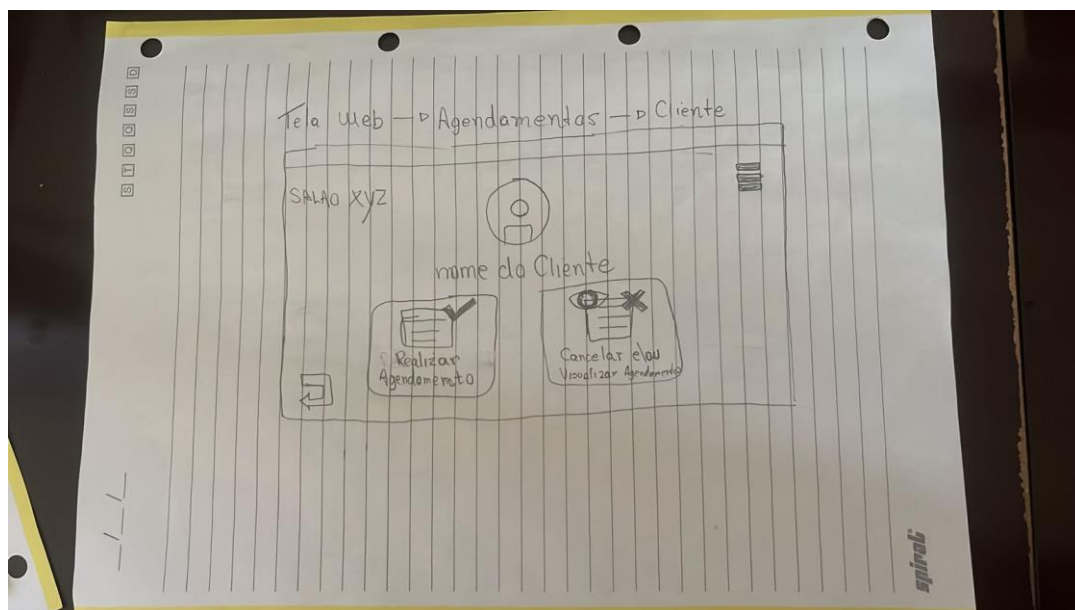


Tela inicial para o cliente



Area de agendamentos para o cliente

Hand-drawn wireframe for a scheduling interface. The layout includes a sidebar on the left with a salon logo "SALÃO XYZ" and a "Nome Cliente" field. The main content area is divided into two sections: "Agendamento Tradicional" (with a calendar icon) and "Agendamento c/ Pacotes" (with a dollar sign and calendar icon).

Escolha do tipo de agendamento

Hand-drawn wireframe for the "Agendamento Tradicional" section. It includes fields for "Endereço do Salão", "Serviço", and "Profissional". A date selection section labeled "Escolha a data" shows a calendar grid with "D S T a S S" and a date of "jan/2024". A time selection field shows "14:00". An "Agendar" button is at the bottom right.

Agendamentos para cliente (2) – Escolhendo dia, horário e profissional

Agendar C\ Pacote

SALÃO xyz

Nome Cliente

Pacotes adquiridos: 2 meses

Você está agendando um serviço da PACOTE "4 meses" ao concluir esse serviço restará 2 agendamentos

Endereço: 00 - salão

Serviço:

Profissional:

Escolha a data

Data: 12/01/2024

Escolha o horário

Horário: 14:00

Agendar

Cliente - Agendar com Pacotes

Tela Web -> Agendamentos -> Cliente

SALÃO xyz

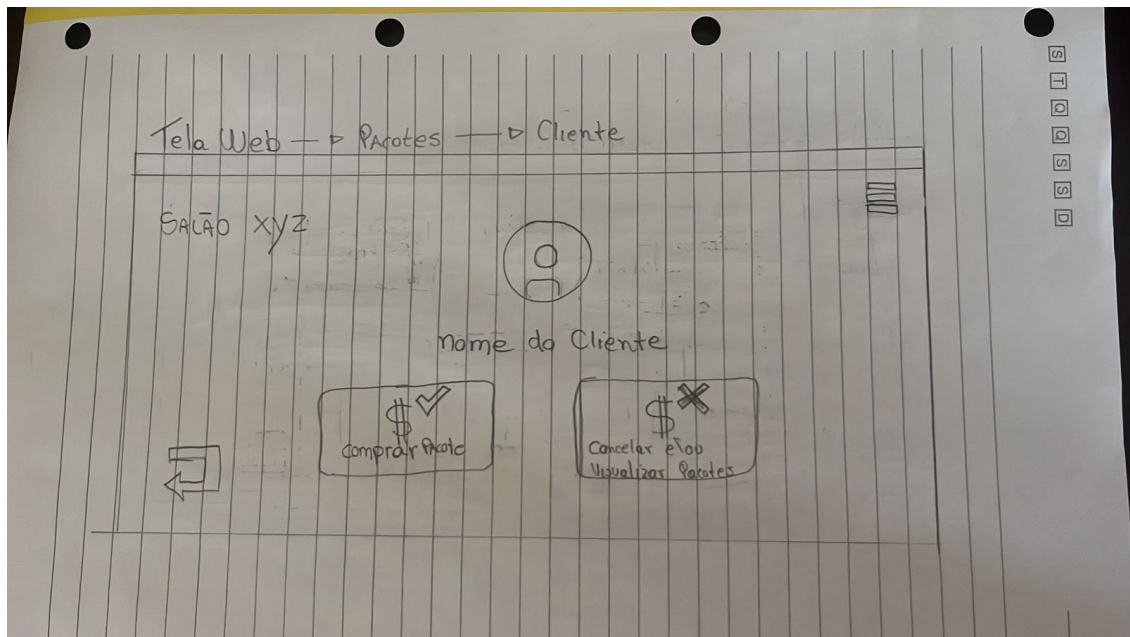
Nome Cliente

Agendamentos:

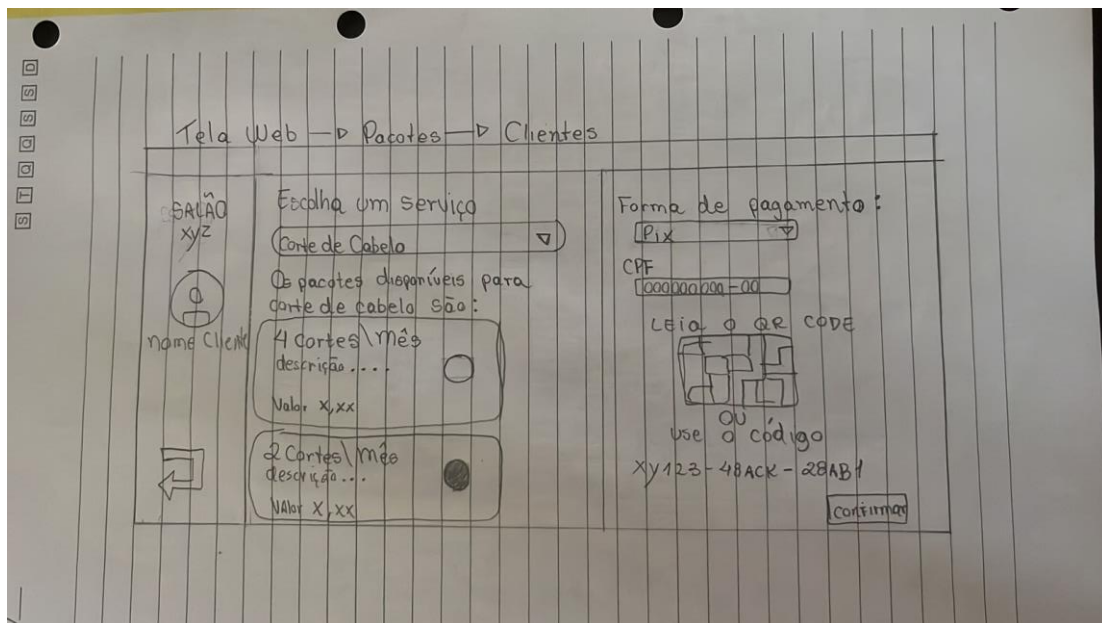
Serviço	Data/horário	Profissional	Cancelar?
Corte de Cabelo	12/01/25 13:00	Carlos Miguel	<input type="checkbox"/>
Extensão de cílios	12/01/25 18:00	Clara Alves	<input checked="" type="checkbox"/>

Cancelar Agendamentos selecionados

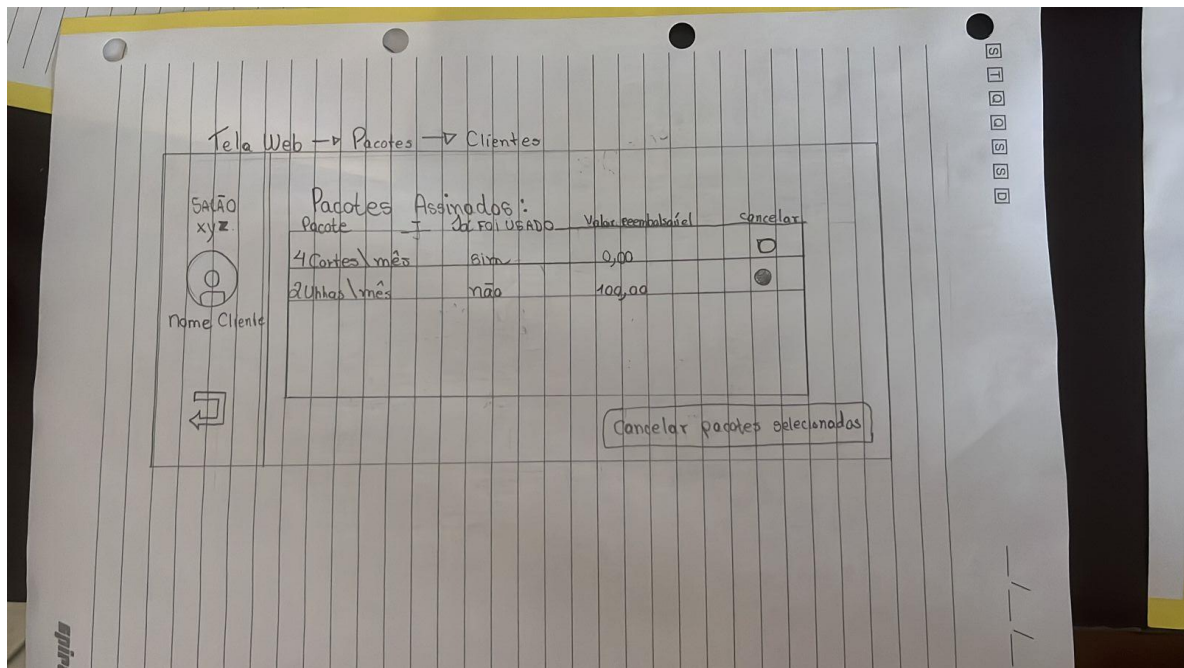
Tela de verificar/ cancelar agendamentos



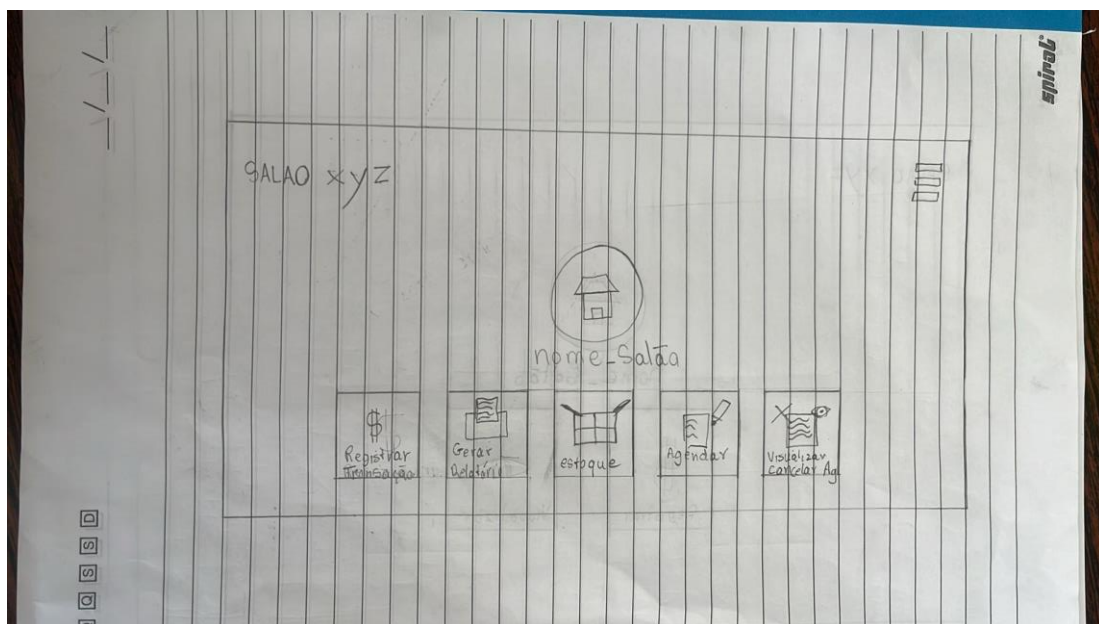
Clientes – Comprar/ cancelar pacotes



Clientes – Escolha de pacotes



Clientes – Cancelar agendamento



Tela inicial – Visão do dono do salão

Salão xyz

Gerar Relatórios:

Relatório DRE ☐

Relatório compra e venda ☒

Relatório de Clientes ☐

Período Relatório

De

Até

Gerar relatório

Salão – Gerar relatórios

Salão xyz

Estoque:

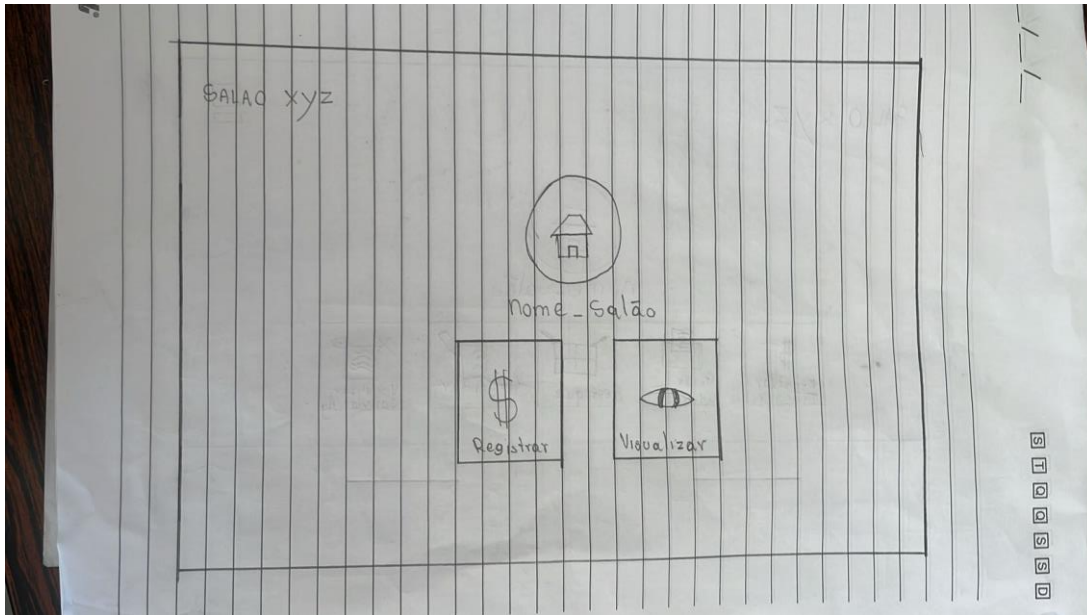
Código	nome	qtd
001	6x gilete 6 unidades	7

Busca por item

Digite o código ...

Buscar

Salão - Estoque



Registro de transações

Hand-drawn transaction record form on lined paper. The form is titled 'Registro de Transação' and contains the following fields and data:

SALÃO XYZ
nome salão

Registro de Transação

Serviço:

Profissional:


Adicionais:
☒ pomada ☐ pigmentação

Valores


Corte cabelo	- - - - -	25,00
pomada	- - - - -	5,00
total	- - - - -	30,00

Registrar Transação

SALÃO XYZ



Nome Salão



Registro de Transações

Nome do Serviço	Nome do Funcionário	VALOR	DATA
Corte cabelo	Carlos Miguel	R\$20,00	06/01/24
Corte cabelo	Vanessa Silva	R\$25,00	06/01/24
Corte cabelo	Diego Costa	R\$20,00	06/01/24

FILTRO


Serviço:

DATA:

Nome do Funcionário:

Registro de transações feitas

Salão XYZ



Nome Salão

Agendar Cliente

Cliente:

Nome Cliente:

Serviço:

Profissional:

CPF:

ESCOLHA A DATA

mes/ano

ESCOLHA HORÁRIO

Criar agendamento (Visão do dono do salão)

SALÃO XYZ

nome Salão

Visualizar ou Cancelar Agendamento

Cliente
 CPF
 Data


Serviço	Cliente	Profissional	Data/hora	Cancelar?
Corte de Cabelo	Maria Lima	Carlos Miguel	23/04/24 14:00	<input checked="" type="checkbox"/>
Extensão de Cílios	Maria Lima	Cecília Mendes	23/04/24 18:00	<input type="checkbox"/>


Cancelar Agendamento (Visão do dono do salão)


Tela inicial - Recepcionista


SALÃO XYZ


nome Salão Recepcionista



Registrar Transações


Vendas

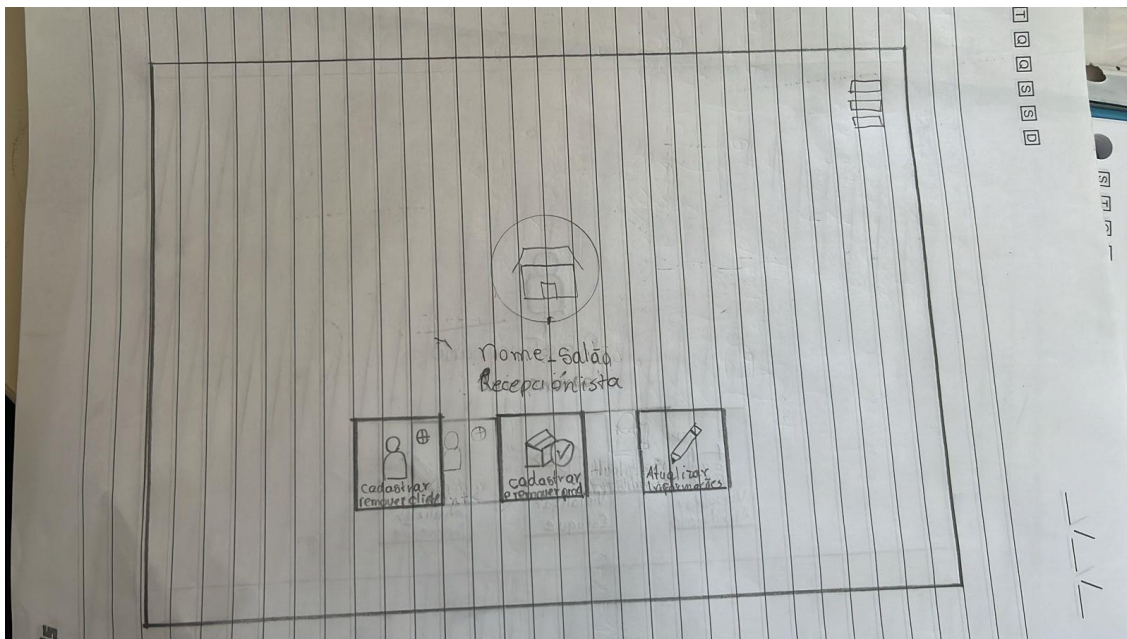

Estoque


Agendar

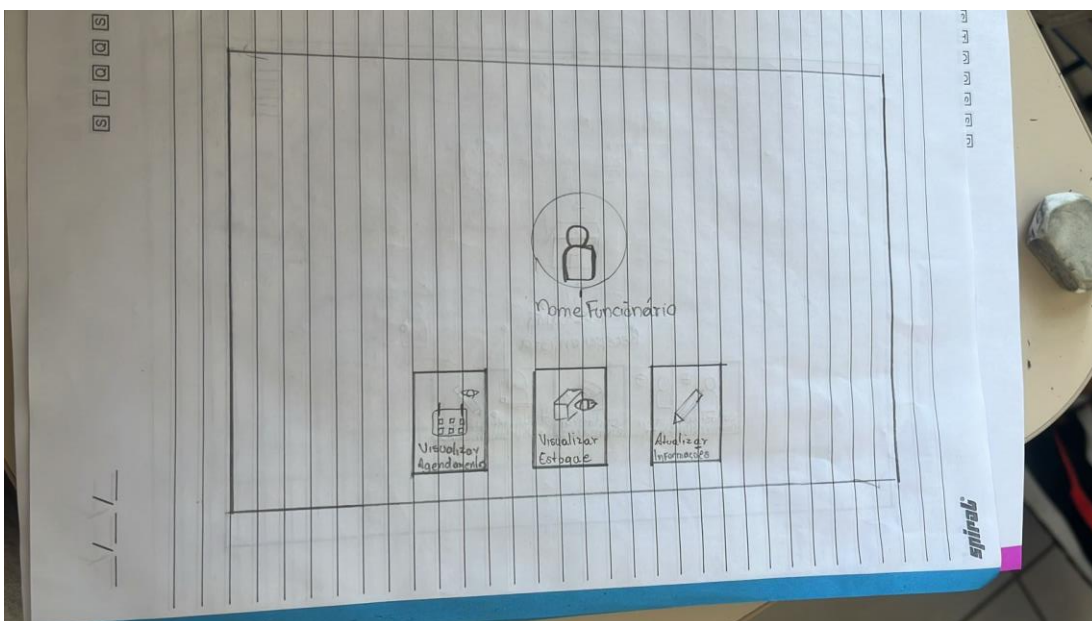

Cancelar e Validar


Configurar

Tela inicial – recepção



Configurações – Recepção



Tela Inicial – Profissional

Agendamentos

Data:

Serviço	Cliente	Hora
Corte de Cabelo	Carla Silva	8:00

Funcionário

Agendamentos do Profissional

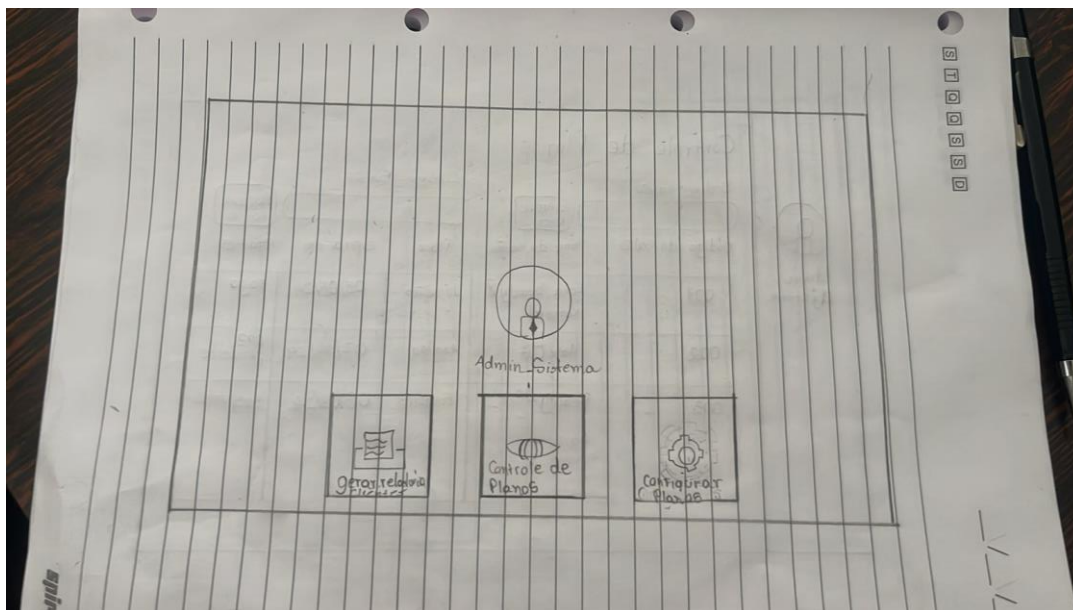
ESTOQUE

Código do produto:

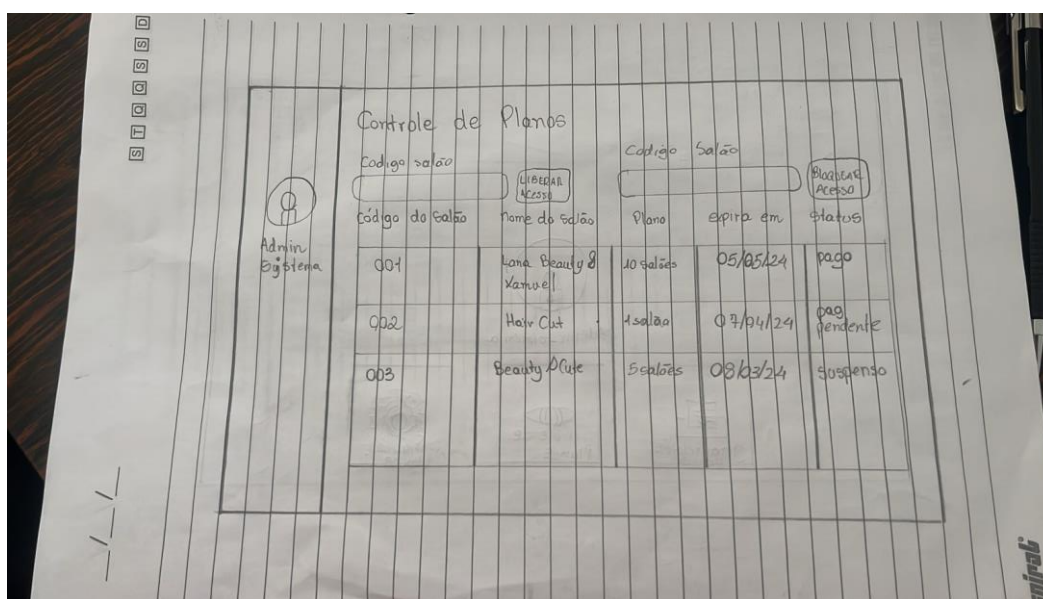
Código Produto	Nome	Qtd
001	Caixa de Gillete	3

Funcionário

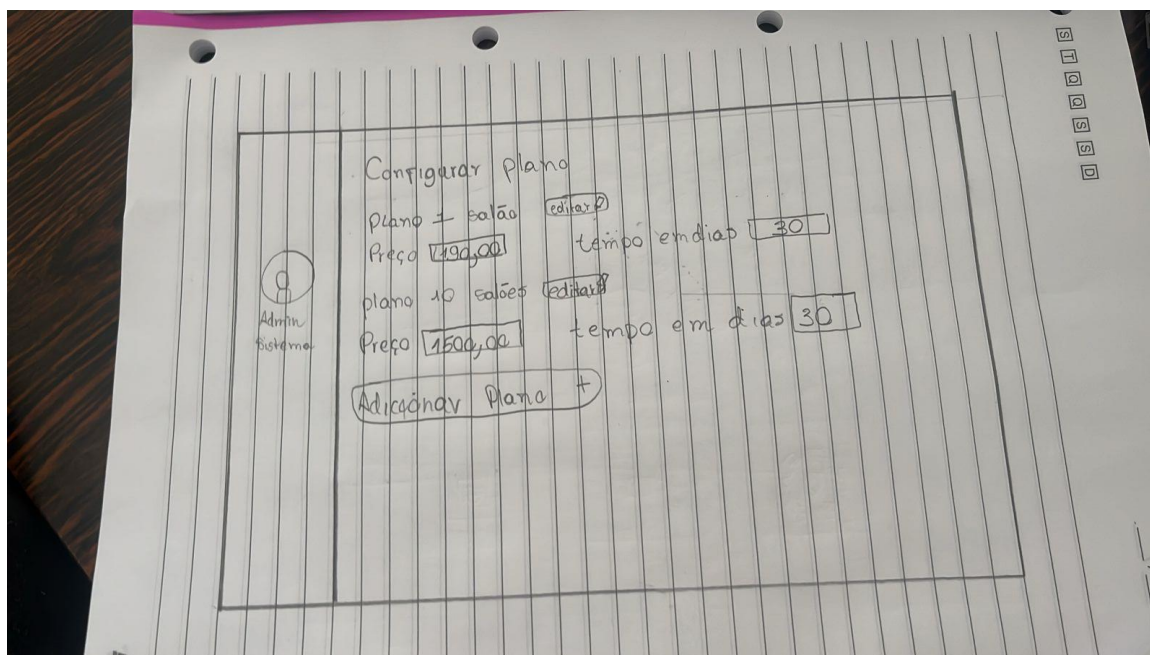
Verificar estoque – Profissional



Admin – Tela inicial



Controle de Planos – Admin



Configurar planos – Admin