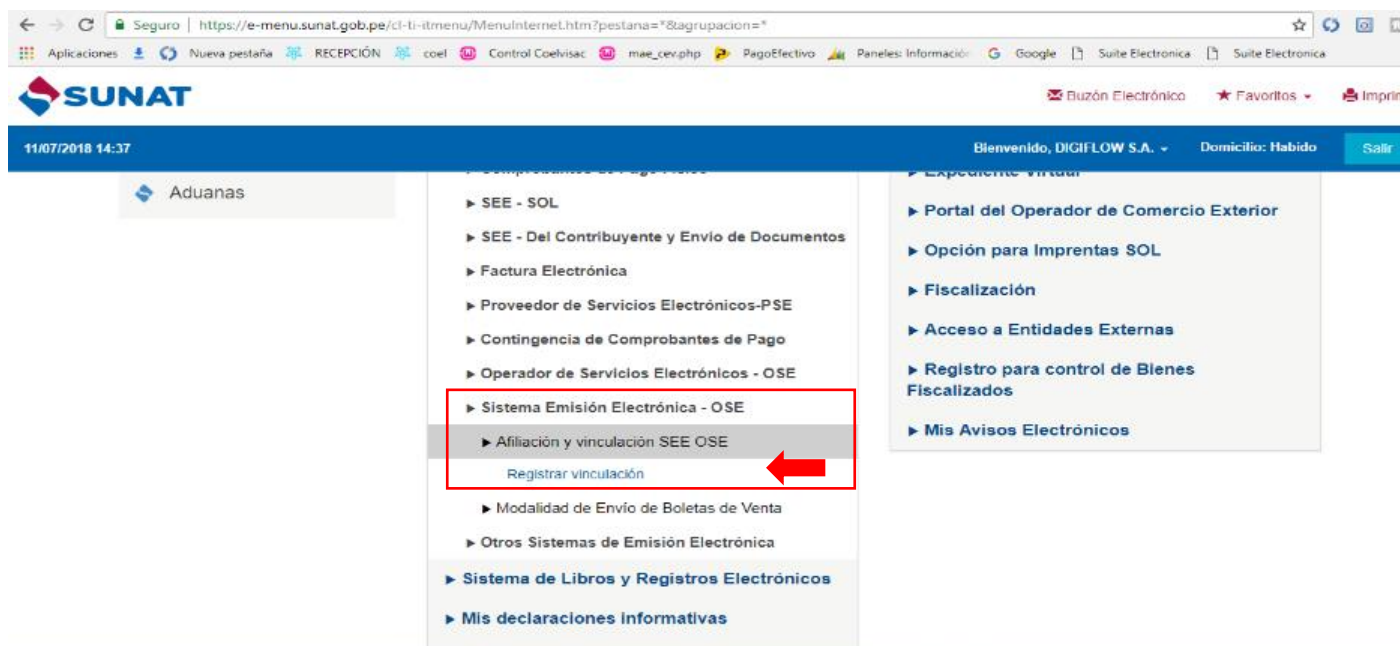


	<b>Manual de Afiliación OSE</b>	Código:	002
		Versión:	1.0
		Página:	1 de 2
		Fecha	28/11/2018

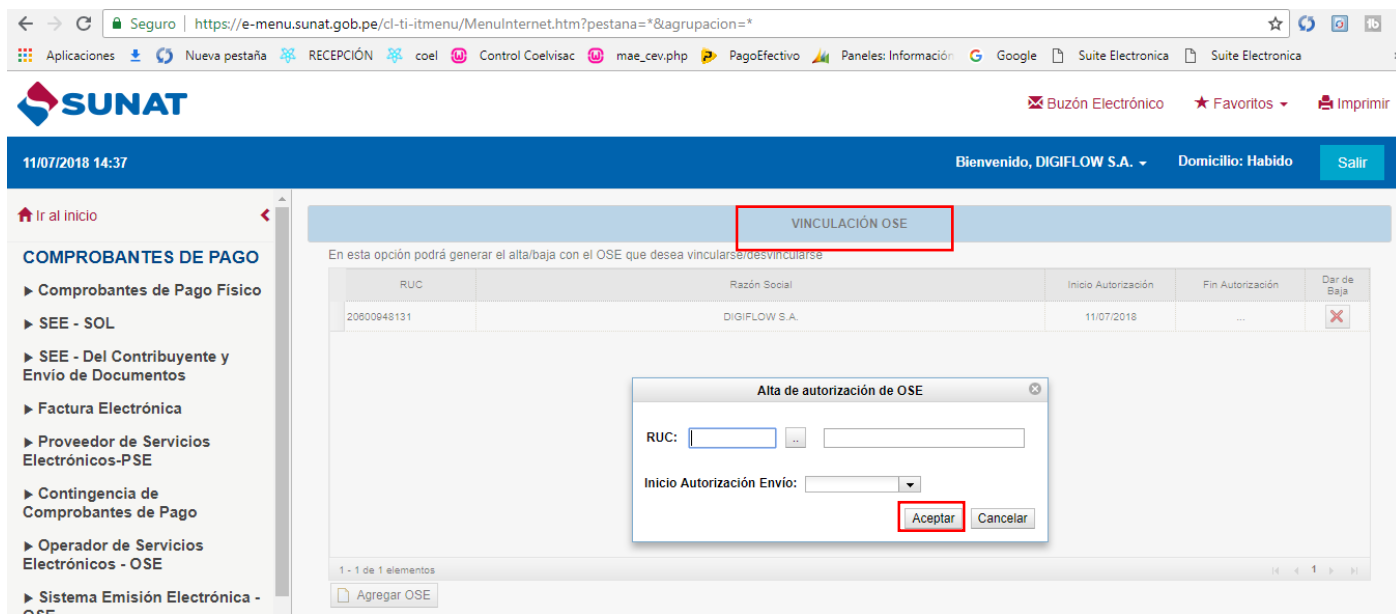
## Afiliación OSE


1. Ingresar al Portal Sol, y en la opción “Sistema Emisión Electrónica” – OSE, hacer clic en “Afiliación y vinculación SEE OSE, luego clic en “Registrar Afiliación”. Como lo muestra la imagen adjunta.



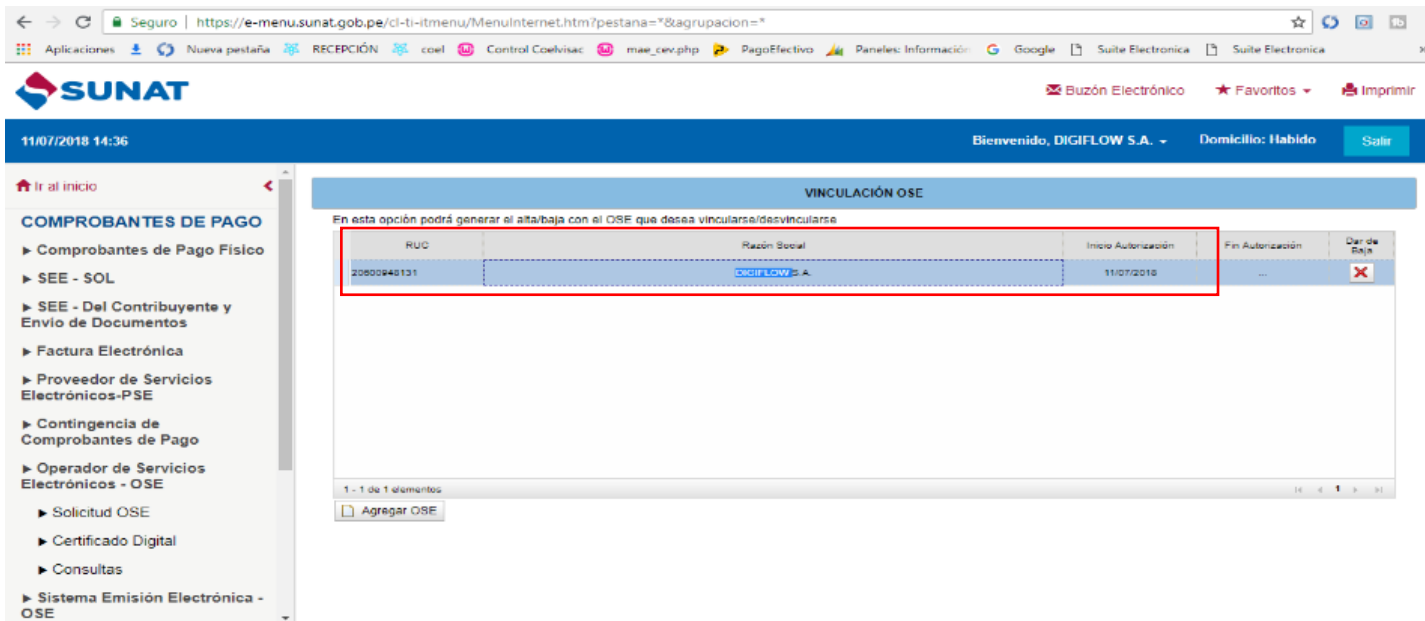
2. Ingresar el RUC de Digiflow S.A.: 20600948131, así como la fecha de “Inicio de Autorización de Envío” y seleccionar el botón “Aceptar”. Recomendamos colocar la fecha en la cual se realiza el registro, dado que la fecha de Salida a Producción puede ser posterior.

Tal como se muestra en la siguiente imagen.



	<b>Manual de Afiliación OSE</b>	Código:	002
		Versión:	1.0
		Página:	2 de 2
		Fecha	28/11/2018

- Verificar que el RUC de Digiflow se encuentre registrado tal como se muestra en la siguiente imagen (Este proceso de inscripción toma 24 horas)



The screenshot shows the SUNAT e-menu interface. The main content area is titled 'VINCULACIÓN OSE'. Below the title, there is a table with the following data:

RUC	Razón Social	Inicio Autorización	Fin Autorización	De de Baja
20800940131	DIGIFLOW S.A.	11/07/2018	...	X

A red box highlights the RUC and the company name 'DIGIFLOW S.A.'. Below the table, there is a button labeled 'Agregar OSE'.