






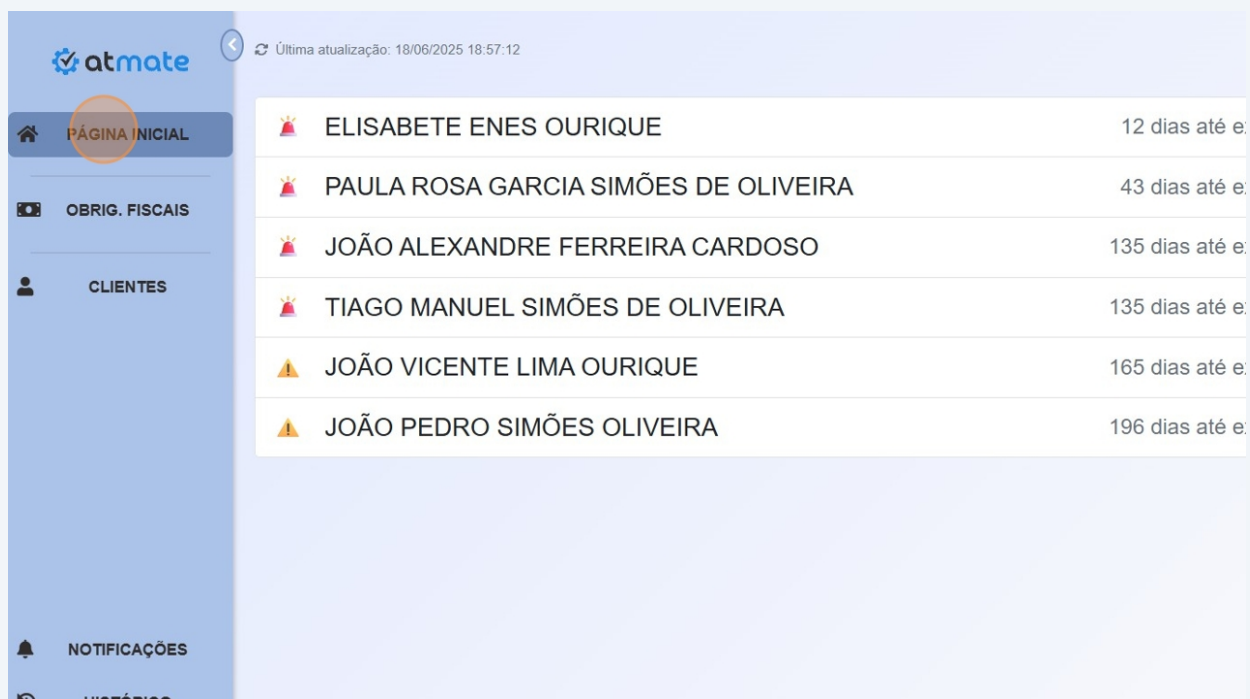
# Consultar perfil do cliente através da página de impostos urgentes

1

Navegar até ao website <https://atmate.online/>

GINA INICIAL	 ELISABETE ENES OURIQUE	12 dias até expirar
RIG. FISCAIS	 PAULA ROSA GARCIA SIMÕES DE OLIVEIRA	43 dias até expirar
CLIENTES	 JOÃO ALEXANDRE FERREIRA CARDOSO	135 dias até expirar
	 TIAGO MANUEL SIMÕES DE OLIVEIRA	135 dias até expirar
	 JOÃO VICENTE LIMA OURIQUE	165 dias até expirar
	 JOÃO PEDRO SIMÕES OLIVEIRA	196 dias até expirar
OTIFICAÇÕES		
HISTÓRICO		
DEFINIÇÕES		

## 2 Clicar na opção "PÁGINA INICIAL"



## 3 Clicar no nome do cliente que pretende visualizar o perfil

