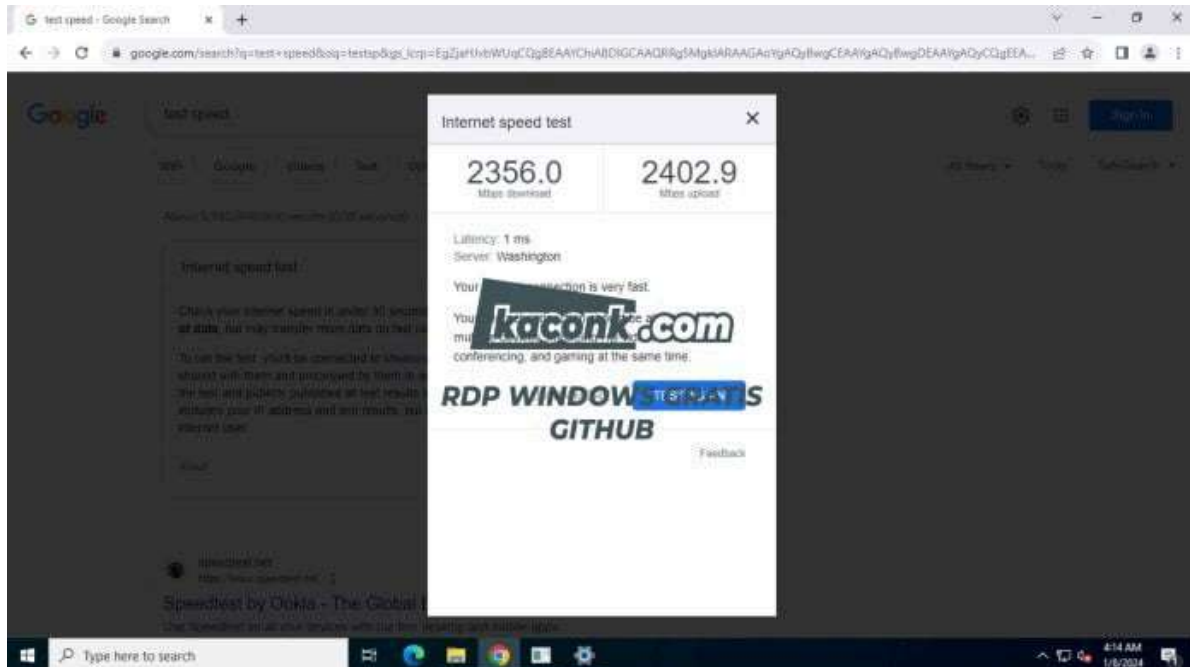


Cara Mendapatkan RDP Windows Gratis via GitHub

By **Kaconk** January 8, 2024

383 0



Cara Mendapatkan RDP Windows Gratis via GitHub

Pada kesempatan kali ini admin akan membagikan cara mendapatkan RDP gratis sistem operasi windows via GitHub. Sebelumnya admin pernah post cara mendapatkan [RDP OS Linux ubuntu](#) yang sampai saat ini RDP tersebut masih bisa digunakan.

Remote Desktop Protocol yang disingkat dengan RDP adalah protokol jaringan yang di gunakan untuk menghubungkan antar komputer yang memungkinkan untuk mengontrol dan memantau dari jarak jauh.

RDP dirancang untuk memudahkan koneksi antar komputer. Baik itu menggunakan jaringan lokal maupun internet. Dengan menggunakan RDP kita bisa mengakses komputer dari jarak jauh sekalipun berada di luar negeri.

RDP mempunyai koneksi internet yang sangat cepat mencapai 1000 Mbps bahkan lebih, tergantung server RDP itu sendiri. RDP sangat berguna apabila ingin melakukan streaming, mengunduh file-file besar atau mengejar jam tayang YouTube.

Biasanya RDP kebanyakan di dimanfaatkan untuk live streaming karena RDP memiliki akses internet yang sangat cepat dan selalu aktif selama 24jam. Dengan demikian kita bisa melakukan live streaming selama 24jam nonstop tanpa henti.

Selain untuk live streaming, RDP juga biasa digunakan untuk menambah/mengejar jam tayang video youtube. Karena RDP memiliki akses internet cepat dan selalu aktif, maka kita bisa mengakali jam

tayang youtube dengan cara membuka video sebanyak mungkin di browser lalu berikan skrip/install extension agar video reload sendiri setiap 10 menit. Dengan begitu jam tayang youtube akan bertambah berapapun yang kita inginkan.

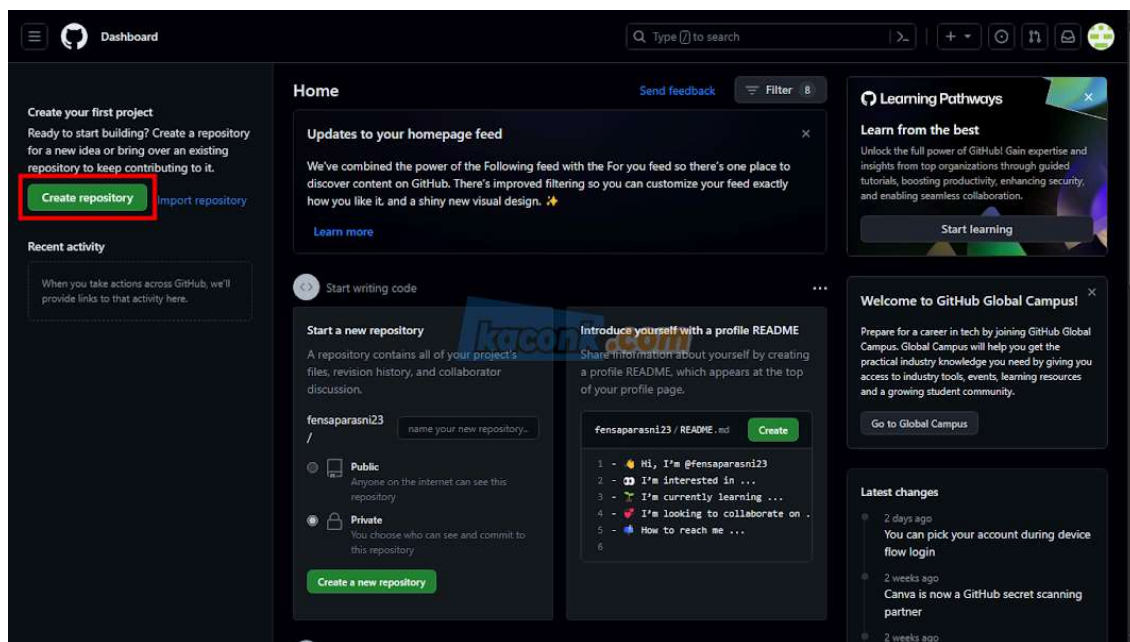
Klo admin biasa menggunakan rdp untuk mengunduh file-file besar torrent, yang kemudian admin unggah kembali ke google drive agar proses download lebih cepat.

Untuk mendapatkan rdp sebenarnya banyak cara, bisa dengan cara membeli bagi yang punya uang atau mendapatkannya secara gratis. Akan tetapi yang gratis biasanya memiliki batasan waktu, hanya aktif selama 1 jam saja.

Tutorial kali ini admin akan membagikan bagaimana cara membuat rdp windows gratis melalui GitHub. Cara ini sudah admin coba, sukses 100% mendapat RDP windows secara gratis. Berikut admin akan jelaskan langkah-langkah membuat rdp windows.

RDP Windows Gratis GitHub

- ✅ Buat akun GitHub terlebih dahulu di github.com.
- ✅ Buat akun ngrok di ngrok.com.
- ✅ Download file script RDP [disini](#).
- ✅ Setelah semua selesai, buka GitHub lalu **Create repository**.



Cara Mendapatkan RDP Windows Gratis via GitHub 16

- ✅ Buat nama repository lalu klik **Create repository**.

Required fields are marked with an asterisk (*).

Owner * i23 Repository name * yagtu
 yagtu is available.

Great repository names are short and memorable. Need inspiration? How about [studious-waffle](#) ?

Description (optional)

☒ Public
 Anyone on the internet can see this repository. You choose who can commit.

☐ Private
 You choose who can see and commit to this repository.

Initialize this repository with:

☐ Add a README file
 This is where you can write a long description for your project. [Learn more about READMEs.](#)

Add .gitignore
 .gitignore template: None

Choose which files not to track from a list of templates. [Learn more about ignoring files.](#)

Choose a license
 License: None

A license tells others what they can and can't do with your code. [Learn more about licenses.](#)

① You are creating a public repository in your personal account.

Create repository

Cara Mendapatkan RDP Windows Gratis via GitHub 17

✓ Setelah selesai buat repository lalu ke menu **Settings > Secrets and variables > Actions > New repository secret.**

GitHub interface showing the **Settings** menu (1) and the **Secrets and variables** section (2). The **Actions** sub-menu is selected, and the **New repository secret** button is highlighted (3).

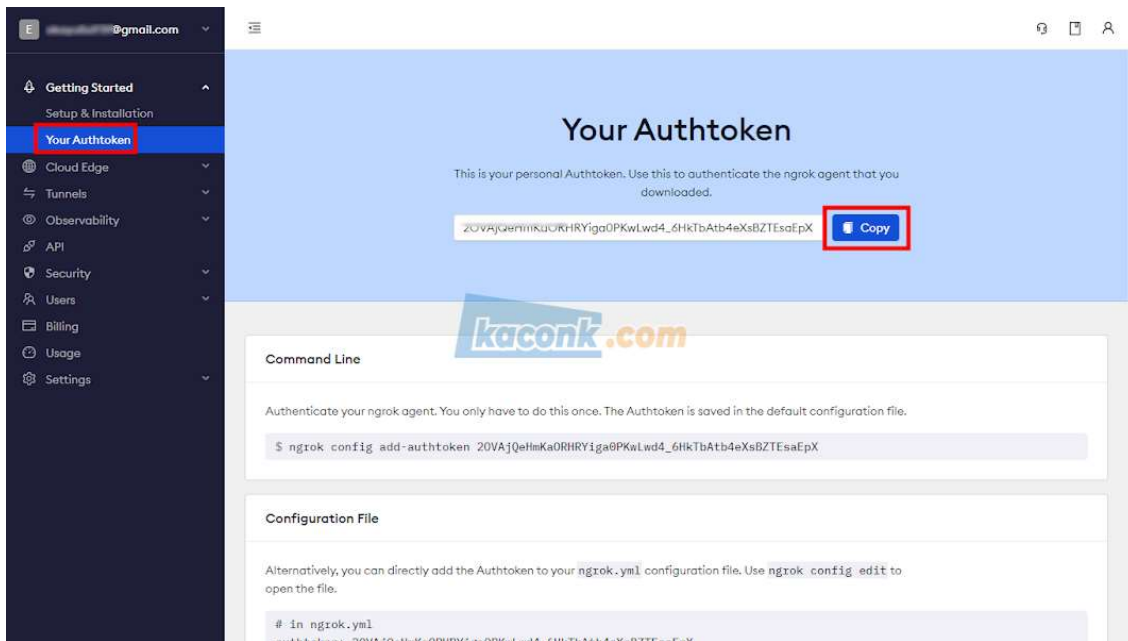
Settings 1

Secrets and variables 2

New repository secret 3

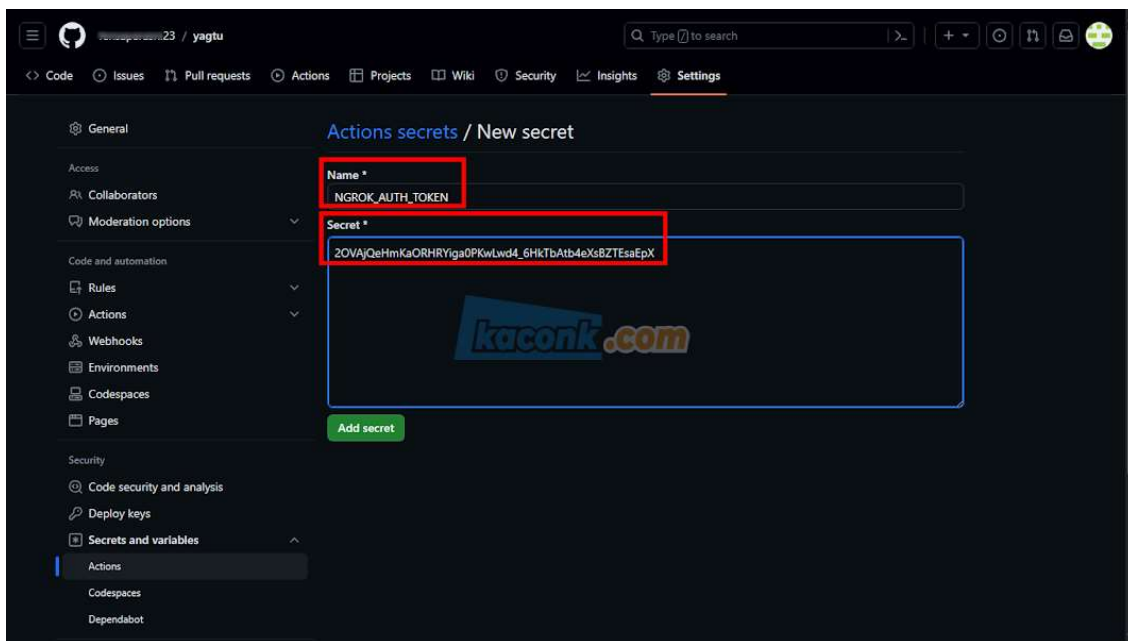
Cara Mendapatkan RDP Windows Gratis via GitHub 18

✓ Buka ngrok, klik menu **Your Authtoken > Copy Authtoken** di sebelah kiri.



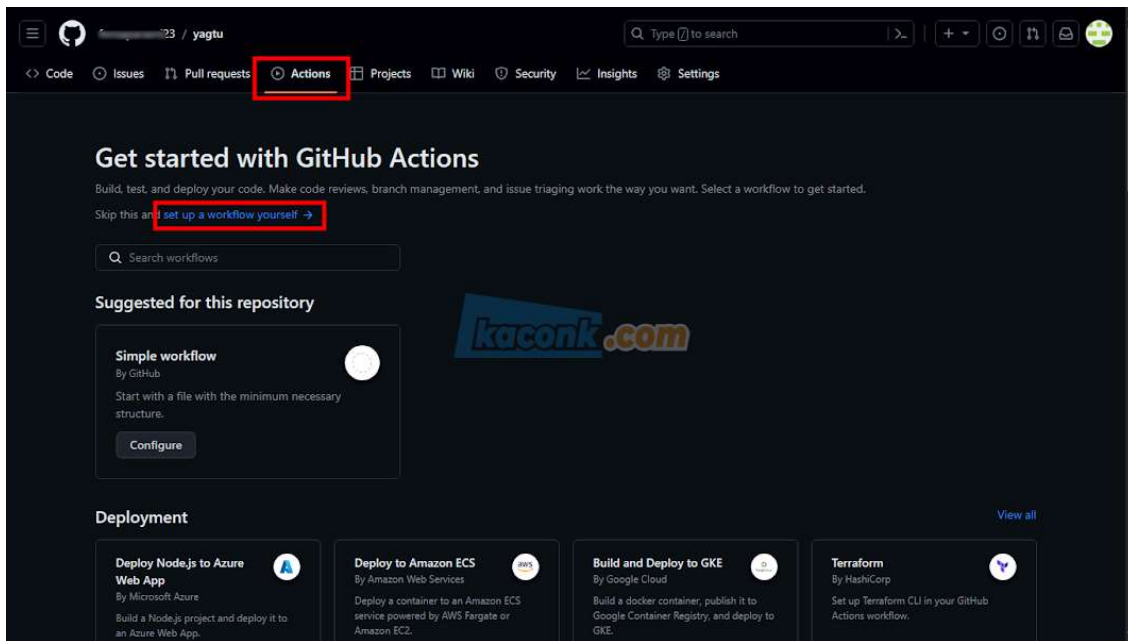
Cara Mendapatkan RDP Windows Gratis via GitHub 19

✅ Kembali ke GitHub. Bagian **Name** isi dengan **NGROK_AUTH_TOKEN** > **Secret** isi dengan authtoken yang sudah di copy sebelumnya di ngrok > klik **Add secret**.



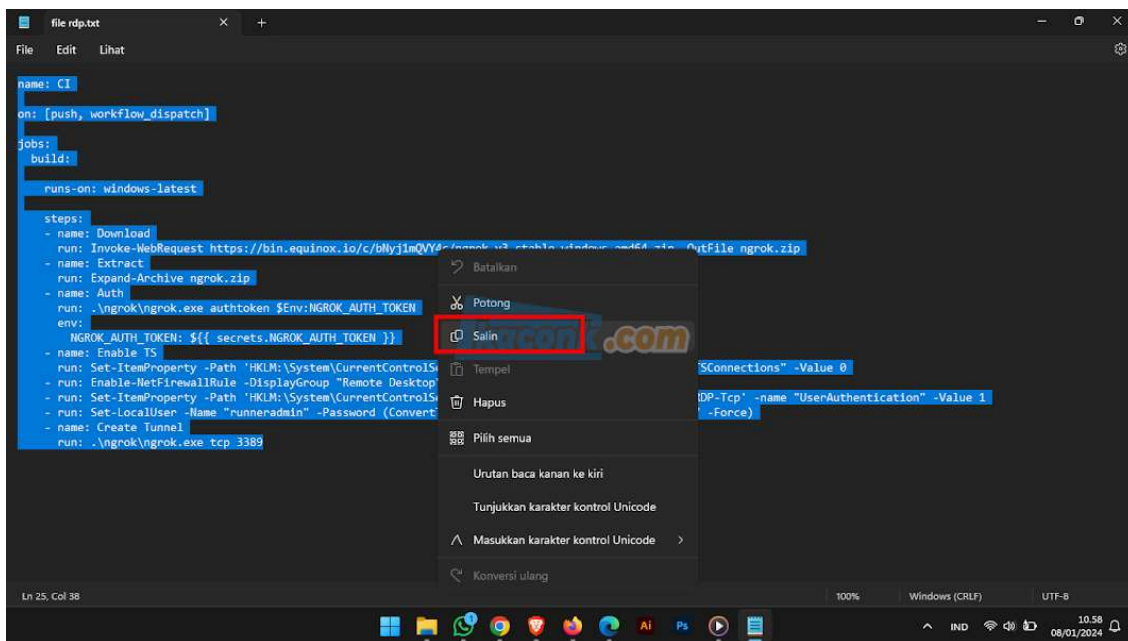
Cara Mendapatkan RDP Windows Gratis via GitHub 20

✅ Klik menu **Actions** > klik **set up a workflow yourself**.

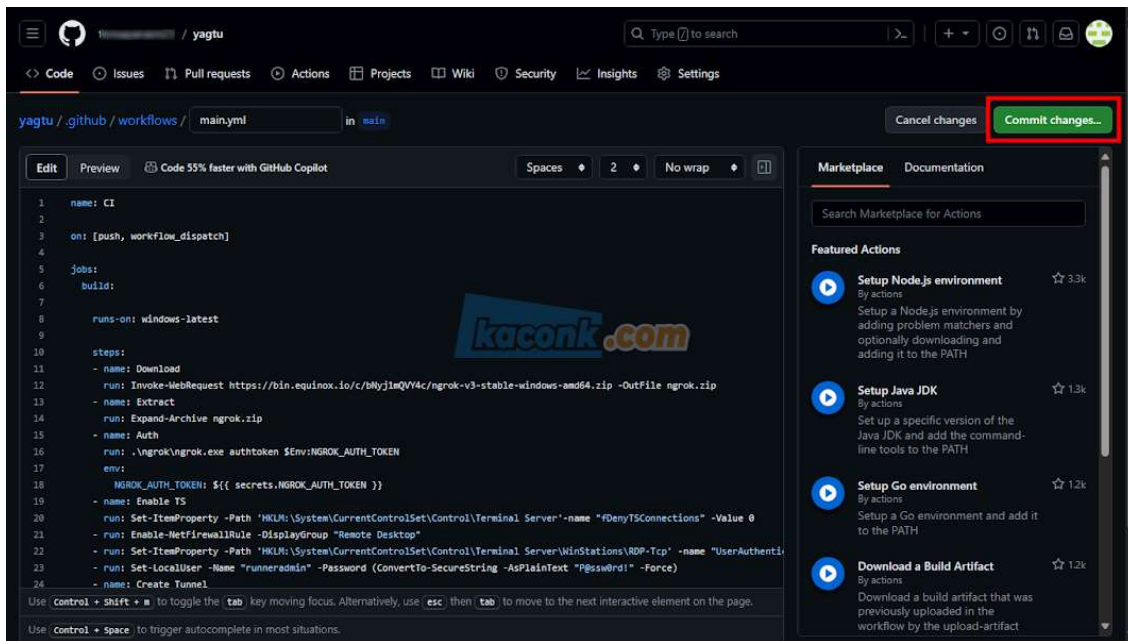


Cara Mendapatkan RDP Windows Gratis via GitHub 21

✅ **Copy & Paste** semua file script RDP yang sudah di download sebelumnya > **Ialu Commit changes.**

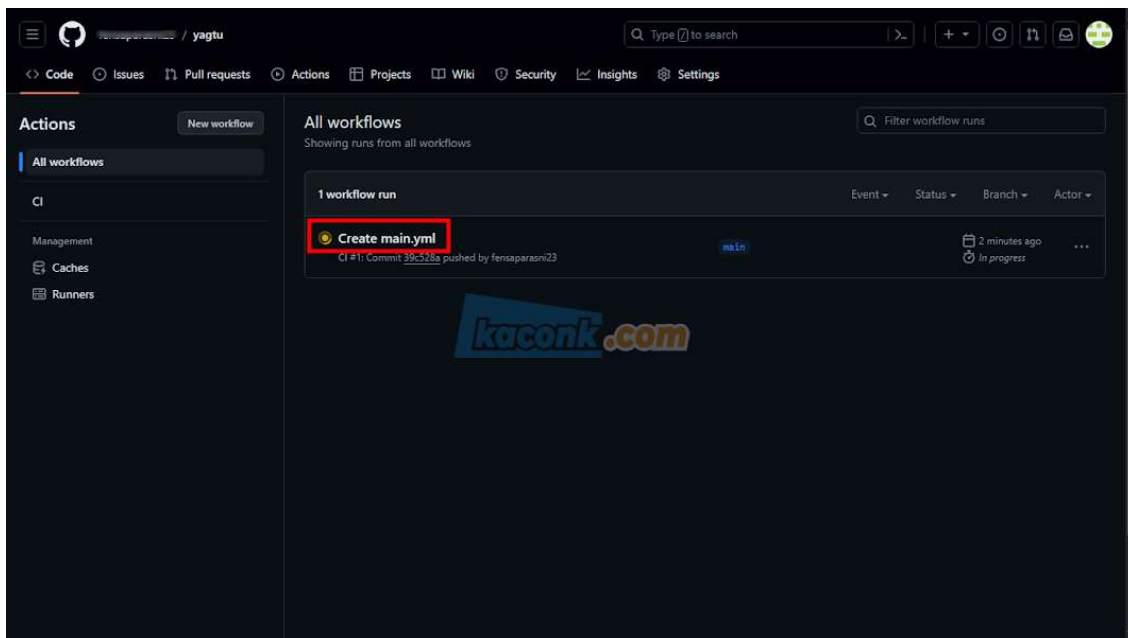


Cara Mendapatkan RDP Windows Gratis via GitHub 22

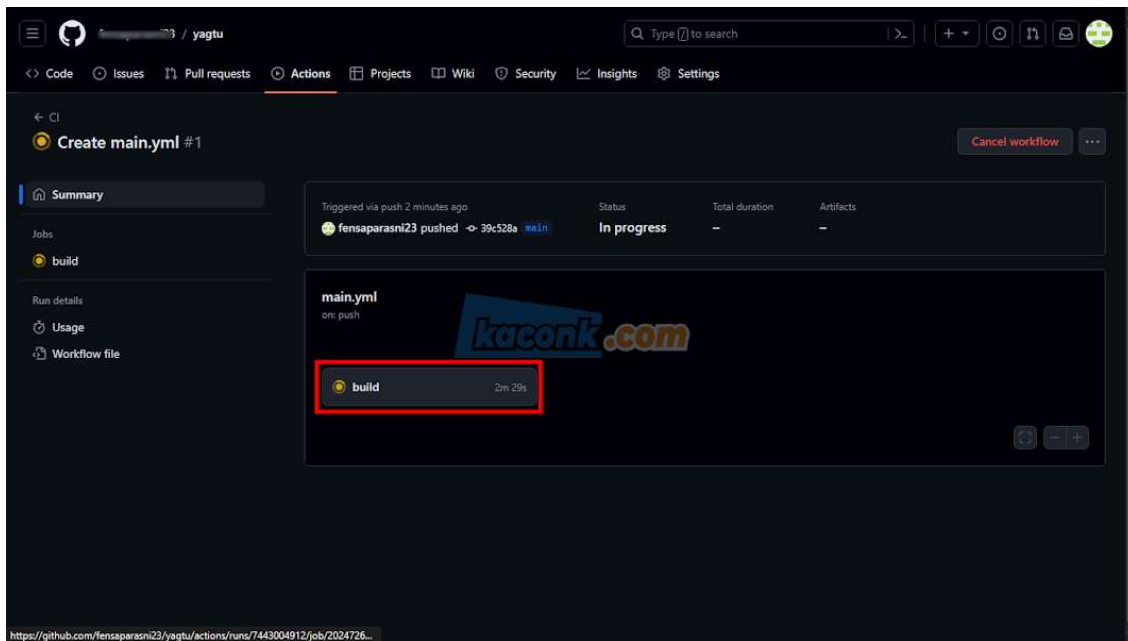


Cara Mendapatkan RDP Windows Gratis via Github 23

✅ Kembali ke menu actions, klik **Create main.yml** > klik **build**.

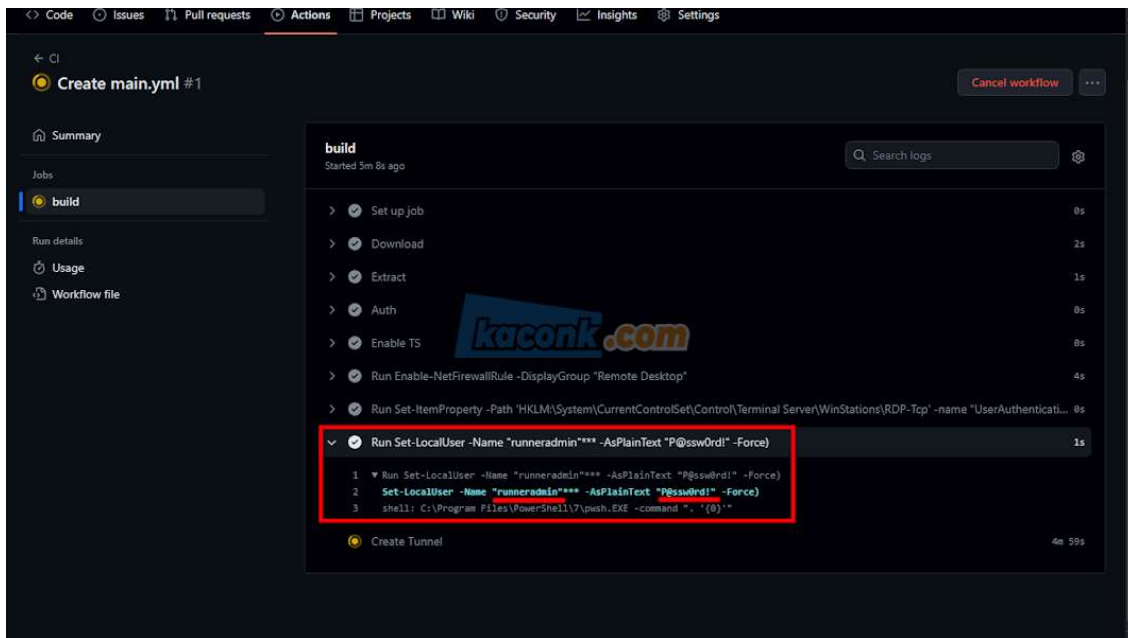


Cara Mendapatkan RDP Windows Gratis via Github 24



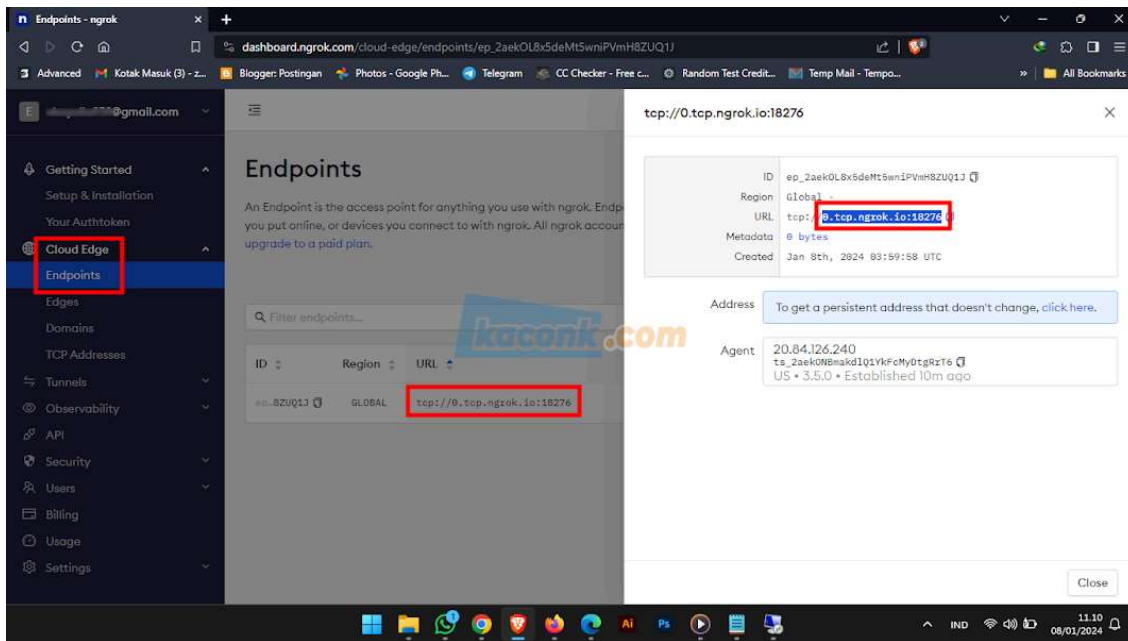
Cara Mendapatkan RDP Windows Gratis via GitHub 25

✅ Di bagian **Run Set-LocalUser.....** akan tampil **username** dan **password** RDP, silakan di catat.



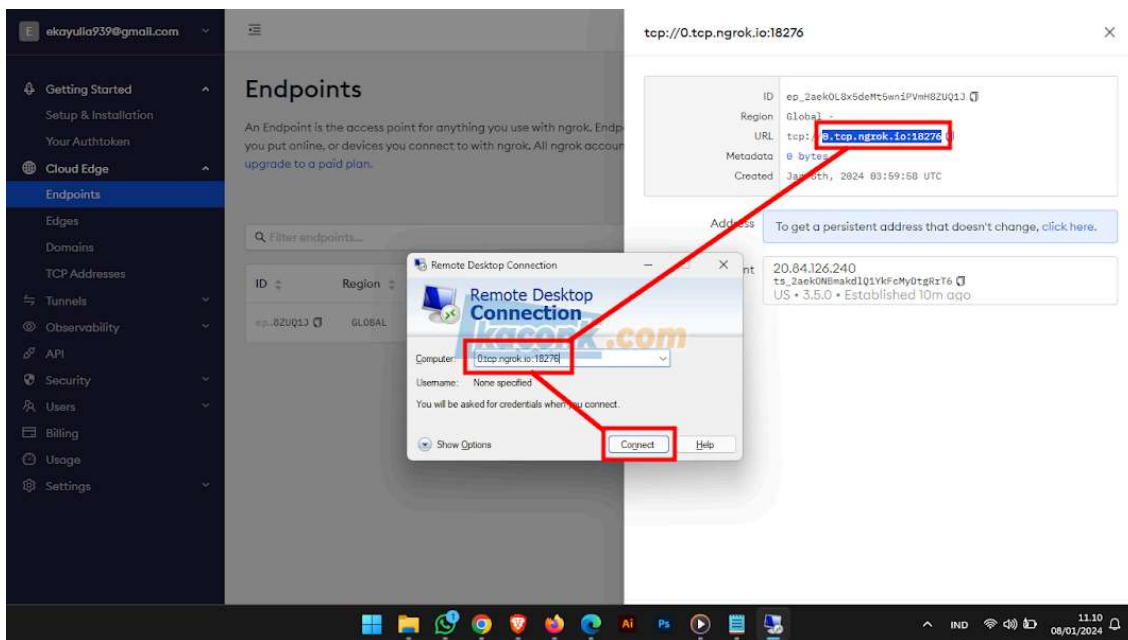
Cara Mendapatkan RDP Windows Gratis via GitHub 26

✅ Kembali ke ngrok. Klik menu **Cloud Edge > Endpoints**. Disitu akan tampil URL server. Untuk mengakses RDP nya, kalian **copy** mulai dari angka **0.tcp.ngrok.io:.....**



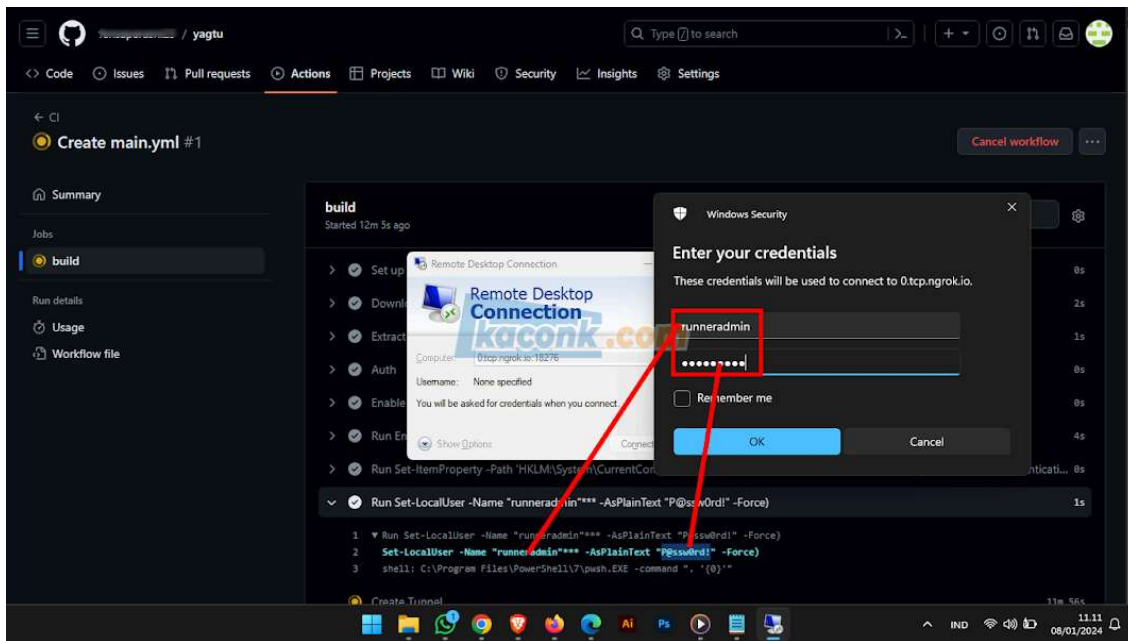
Cara Mendapatkan RDP Windows Gratis via GitHub 27

✅ Buka **Remote Desktop Connection** di laptop kalian, lalu **paste URL server > Connect**.



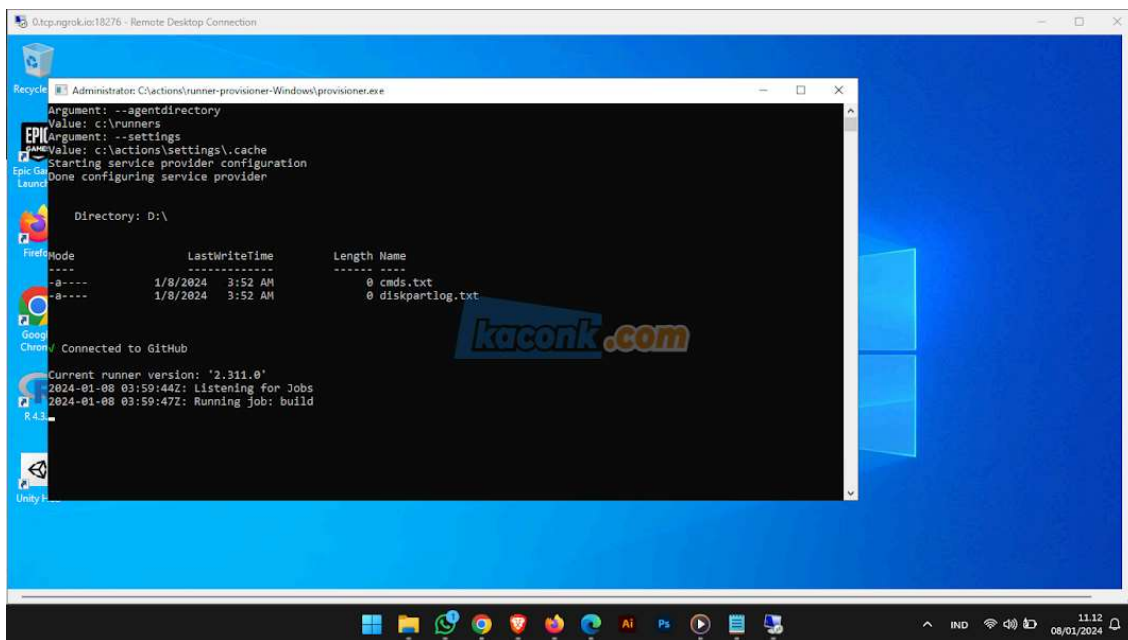
Cara Mendapatkan RDP Windows Gratis via GitHub 28

✅ Masukkan User dan Password yang ada di GitHub > **OK > Yes**.



Cara Mendapatkan RDP Windows Gratis via GitHub 29

✅ Selamat RDP sudah berhasil di buat.



Cara Mendapatkan RDP Windows Gratis via GitHub 30

Itulah cara membuat RDP Windows dengan GitHub. Semoga membantu dan semoga bermanfaat.

Jika teman-teman memiliki pertanyaan atau masalah, silakan tinggalkan komentar. Admin akan dengan senang hati menjelaskan lebih detail. Terima kasih banyak atas semua tanggapan dan dukungan teman-teman!