


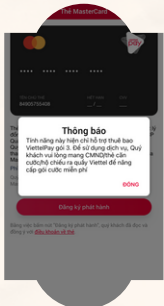
Hướng dẫn mở thẻ Master card ảo trên Viettel Pay và mở tài khoản AWS

1



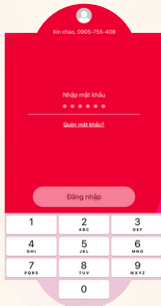
Tải phần mềm ViettelPay

2



Xác định danh tính ở quầy Viettel, mang theo chứng minh nhân dân để mở được thẻ Master card ảo

3



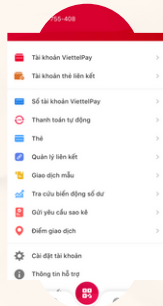
Đăng nhập vào tài khoản Viettel pay trên điện thoại

4



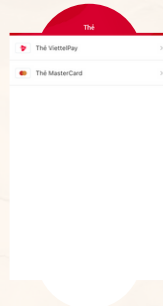
Click vào biểu tượng cá nhân góc trái màn hình

5



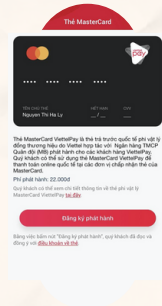
Chọn "Thẻ"

6



Chọn "Master Card"

7



Mở thẻ

8

TẠO MỚI TÀI KHOẢN AWS

Mở tài khoản AWS [tại đây](#)

Cách nâng gói Tier3 của Viettel Pay (không cần ra quầy Viettel)

Cách ❶

Cho ai dùng SIM trả sau hoặc trả trước có đăng kí CMND của Viettel

➡ Gọi lên tổng đài Viettel Pay và nâng cấp

Cách ❷

Cho ai chưa sử dụng SIM Viettel

➡ Chuẩn bị sẵn ảnh chụp 2 mặt CMND, gọi điện lên tổng đài để đăng kí, gửi mail theo hướng dẫn để xác thực thông tin rồi nâng cấp