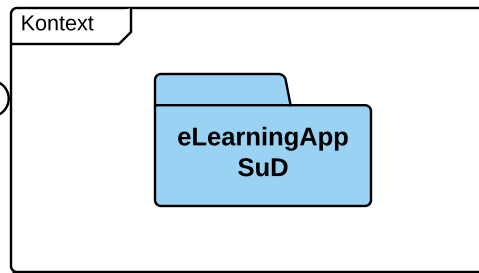
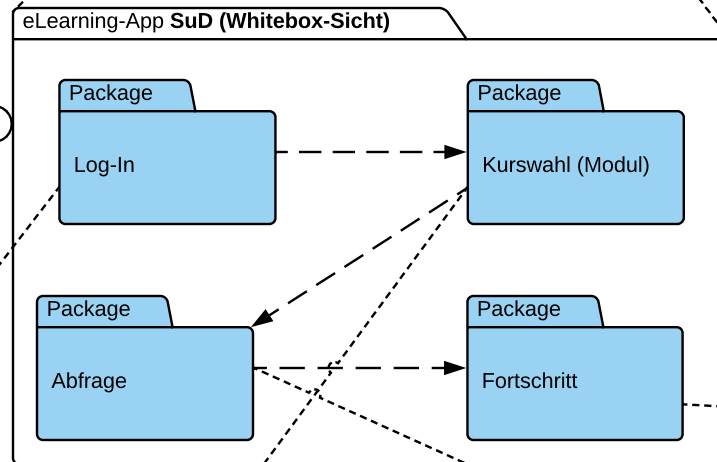


Kontextsicht,
Ebene-0,
System mit
Nachbarsystemen
(keine vorhanden)

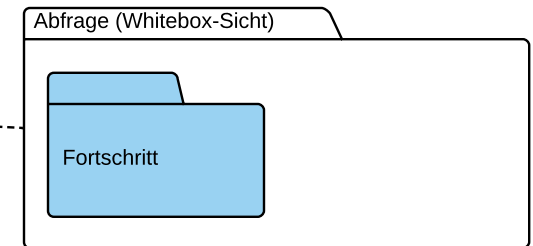


Blackbox-
Beschreibung vom
SuD

Bausteinsicht
Ebene-1
(SuD als Whitebox)



Blackbox-Beschreibung vom
Log-In, Modulwahl,
Abfrage und Fortschritt



Bausteinsicht,
Ebene-2
(Log-In als
Whitebox)

