

# Guía para conversar con Efrén IA en WhatsApp

Aprende cómo comunicarte fácilmente con tu asistente inteligente disponible 24/7. Esta guía te mostrará paso a paso todo lo que necesitas saber para tener conversaciones fluidas y naturales con Efrén IA.




# Conoce a Efrén IA

Efrén IA es un asistente inteligente con el conocimiento general de Global Authenticity y sus productos. Está aquí para ayudarte en cualquier momento del día o la noche.

**Lo mejor de todo:** está disponible 24/7 y puede responder sobre diferentes temas de manera clara y amigable. Es como tener un experto siempre listo para ayudarte.

## Ejemplo de inicio:

 *"Hola Efrén, necesito información sobre los programas de bienestar"*

 *"¡Hola! Con gusto te ayudo. ¿Es para ti? Te recomiendo 'El Camino' este programa te ayudará en tu autoconocimiento"*



## Siempre activo

No importa la hora, Efrén IA está listo para conversar contigo de forma natural y comprensible.

# Cómo empezar una conversación

La clave para una buena conversación con Efrén IA y cualquier asistente es escribir de forma natural y completa. Aquí te explicamos las mejores prácticas:

## Usa saludos completos

Empieza con un mensaje claro como *"Hola, necesito ayuda con..."* o *"Buenos días, tengo una pregunta sobre..."*

## Evita palabras monosílabas

Mensajes como "ok", "sí" o "no" son muy breves. Entre mejores sean tus mensajes, mejores respuestas recibirás.

## Escribe con calma

Si mandas varias preguntas seguidas, Efrén IA esperará unos segundos antes de responder para no interrumpirte y poder leer todo tu mensaje completo.

Recuerda: una conversación fluida y natural te dará los mejores resultados. Tómate tu tiempo para escribir lo que realmente necesitas.

# Qué puede hacer Efrén IA

Efrén IA está diseñado para ser tu compañero de conversación inteligente. Aquí te mostramos todo lo que puede hacer por ti:



## Entender y responder

Comprende tus mensajes y responde con claridad, adaptándose a lo que necesitas en cada momento.



## Orientación especializada

Te guía según el tema que elijas, conectándote con el asistente más adecuado para tu necesidad.



## Puede oírte

Además de leer tus mensajes de texto, Efrén IA puede procesar notas de voz para mayor comodidad.



## Conversación natural

Mantiene diálogos fluidos como si hablaras con una persona real, haciendo la experiencia cómoda y familiar.



## Respuestas rápidas


Te brinda información oportuna y personalizada según tu contexto y necesidades específicas.



## Trato respetuoso

Siempre con empatía, amabilidad y respeto en cada interacción, creando un espacio seguro de conversación.

# Qué son los Multi-Asistentes



Efrén IA puede **enrutarte a otros Asistentes Prémium\***.

Cada uno responde sobre un tema distinto, asegurando que recibas la información más precisa y relevante.

Es como tener un equipo completo de expertos a tu disposición. Dependiendo de tu necesidad, Efrén IA te conectará con el asistente ideal.

\* Asistentes Prémium disponibles cuando inviertas en los diferentes productos de Efrén Martínez

Si crees que deberías tener alguno de los asistentes prémium por favor contactar a [soporte@efrenmartinezortiz-ia.com](mailto:soporte@efrenmartinezortiz-ia.com)



 **Sanando**

Temas de bienestar y procesos personales de sanación

[Ir a Sanando](#)



 **Octágono**

Sentido de vida y desarrollo humano integral

[Ir al Octágono](#)



 **SAPS**

Formación y programas profesionales especializados

[Ir a SAPS](#)



 **WMS**

Transformación de equipos y desarrollo de líderes

[Ir a WMS Latam](#)



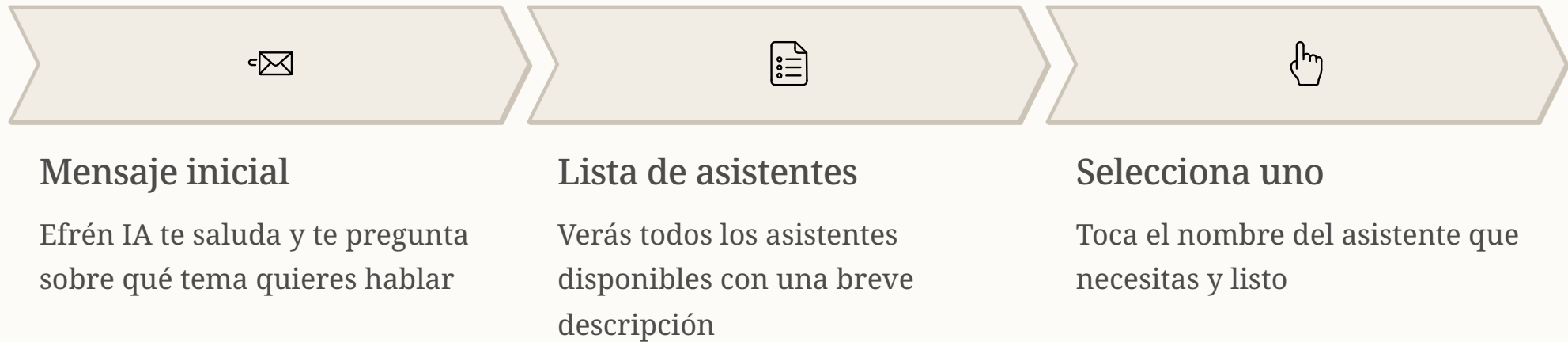
 **Academia Adpropositum**



Conocimiento profundo con herramientas sencillas y prácticas

[Ir a AdPropositum](#)

# Cómo elegir un asistente

Cuando inicies una conversación, Efrén IA te mostrará una lista de opciones en WhatsApp. El proceso es súper sencillo:



  **Tip importante:** Basta con tocar el nombre del asistente en la lista para iniciar la conversación sobre ese tema específico. ¡No necesitas escribir nada más! Y tranquilo, puedes cambiarlo más adelante si lo necesitas.

## Ejemplo de mensaje:

 "¡Hola! Soy Efrén IA. Para ayudarte mejor, ¿con cuál de estos asistentes te gustaría hablar?"

[Lista de opciones con botones]


# Cambiar de asistente o tema

Durante tu conversación, es posible que necesites cambiar de tema o hablar con otro asistente. ¡No hay problema! El proceso es muy simple.

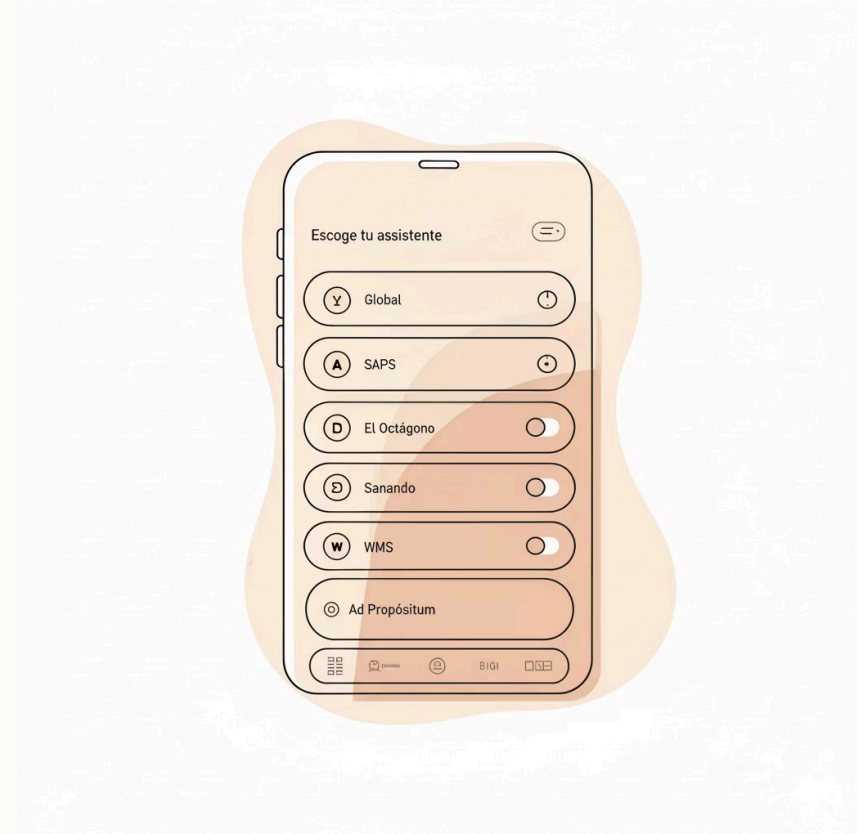
## ¿Cómo cambiar de asistente?

Si quieres hablar con otro asistente, simplemente escribe **/agents** en cualquier momento. Esto mostrará nuevamente la lista completa de asistentes disponibles.

 *"Quiero hablar de otro tema"*

 *"Claro 😊, aquí tienes la lista de asistentes disponibles."*

Esto evita confusiones y mantiene tu conversación organizada. Cada asistente se enfocará en su área de especialidad para darte la mejor ayuda posible.



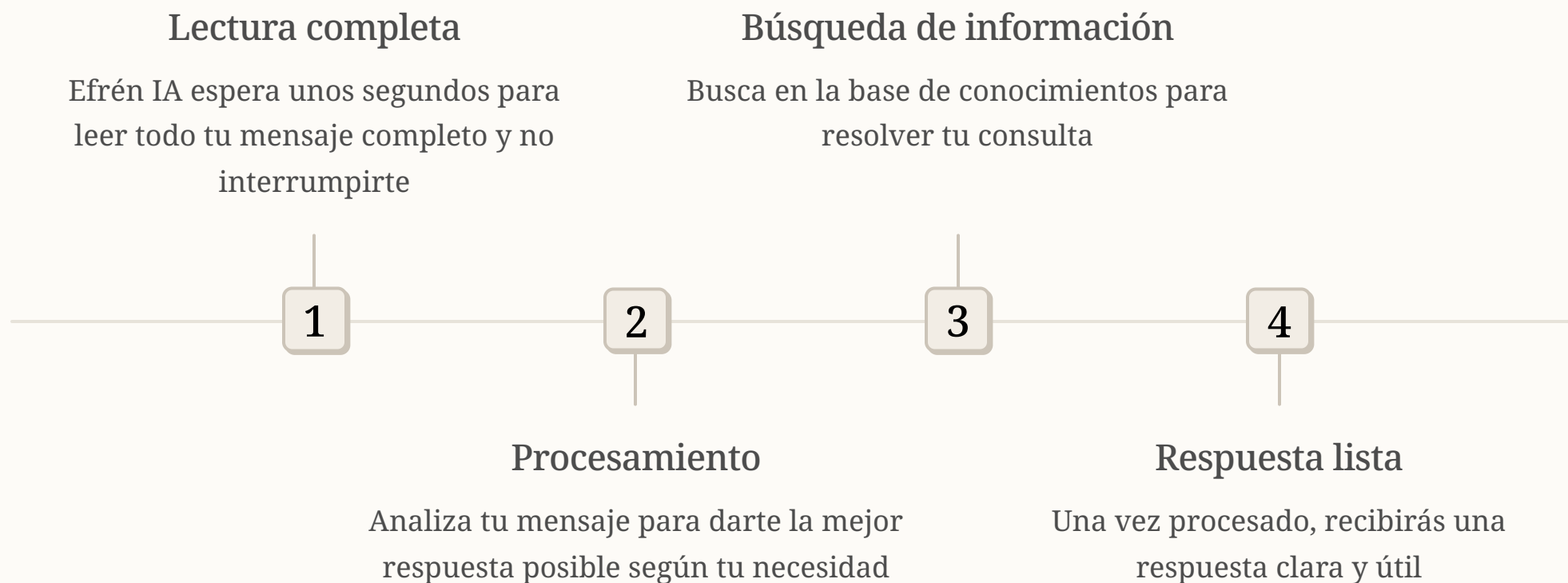
### Comando rápido

Escribe **/agents** para ver todos los asistentes



# Si Efrén IA no responde de inmediato

A veces notarás que Efrén IA tarda unos segundos en responder. ¡No te preocupes! Esto es completamente normal y aquí te explicamos por qué:



## Si pasan varios minutos

En el caso poco probable de que pasen varios minutos sin respuesta, tienes una solución simple: escribe **/correo** para contactar directamente al equipo mediante correo electrónico si es urgente.



**Recuerda:** Efrén IA siempre está activo y trabajando para ti, pero puede tardar unos segundos en procesar tu mensaje. La espera vale la pena para obtener respuestas de calidad.



# Tips para conversar mejor

Sigue estos consejos prácticos para tener las mejores conversaciones con Efrén IA y aprovechar al máximo sus capacidades:

1

## Mensajes completos

Escribe todo lo que necesites en un solo mensaje. Efrén IA te entenderá y procesará cada parte de tu consulta.

2

## Lenguaje natural

No necesitas usar palabras técnicas o complicadas. Escribe como hablas normalmente en tu día a día.

3

## Pide clarificación

Si algo no se entiende, Efrén IA te pedirá más contexto. No dudes en dar más detalles cuando sea necesario.

4

## Despídete amablemente

Siempre puedes decir "gracias" o "adiós" para cerrar la conversación de forma cordial 😊.

Estos tips harán que tu experiencia sea más fluida y satisfactoria. Recuerda que Efrén IA está diseñado para entenderte, así que relájate y conversa con naturalidad.

[Hablar con Efrén IA](#)