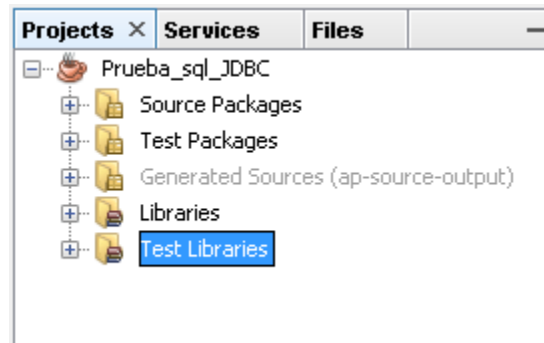


1.- Iniciar el proyecto.



2.- En el Package ('cof')

Cambiar:

`url = 'El de su gestor'`

`db = 'Nombre de la base de datos'`

`user = 'Nombre de usuario'`

`password = 'Contraseña si es el caso'`



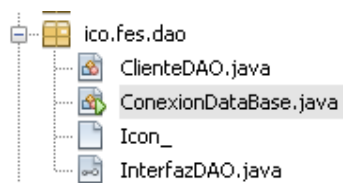
```
driver = com.mysql.jdbc.Driver
url=jdbc:mysql://127.0.0.1:3306/
db=prueba_venta
user=root
password=
```

3.- En el Package (ico.fes.dao)

Iniciar la conexión.

`'ConexionDataBase.java' -> Run`

Se desplegará un mensaje que diga "Ya instanciada"



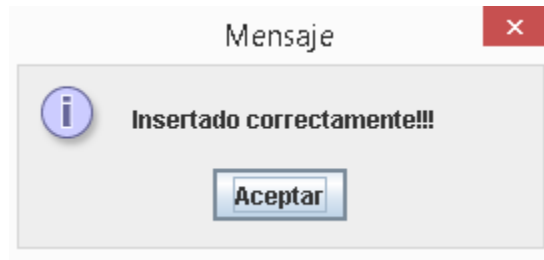
```
Ya instanciada
BUILD SUCCESSFUL (total time: 1 second)
```

4.- en el Package (ico.fes.iu)

Iniciar

`'Pruebas.java' -> Run`

Se desplegará un Frame que diga Insertado correctamente.



Nota: en caso de tener errores, revisar el nombre de la base de datos, del usuario, así como el puerto que está ocupando el Mysql.