

Rancang Bangun Sistem Informasi Penjualan Handphone Online Berbasis Web Pada Toko Indi Cell	Version: <1.6>
<i>Software Design Documentation</i> (SDD)	Date: June 19, 2022

## Rancang Bangun Sistem Informasi Penjualan Handphone Online Berbasis Web Pada Toko Indi Cell

***SOFTWARE DESIGN DOCUMENTATION***

***Version: <1.6>***

**Kelompok 12**

**Adi Sudrajat – 10107002**

**Monica Sandra K - 10107038**

**PROGRAM STUDI SISTEM INFORMASI  
JURUSAN MANAJEMEN INFORMATIKA  
POLITEKNIK NEGERI SUBANG**

**2022**

Rancang Bangun Sistem Informasi Penjualan Handphone Online Berbasis Web Pada Toko Indi Cell	Version: <1.6>
<i>Software Design Documentation (SDD)</i>	Date: June 19, 2022

### REVISION HISTORY

Date	Version	Description	Author
Selasa, 15 Maret 2022	1.1	Perubahan pada usecase diagram, penambahan use case scenario, perubahan pada activity diagram dan mockup UI	Kelompok 12
Senin, 28 Maret 2022	1.2	Perubahan pada sequence diagram	Kelompok 12
Senin, 28 Maret 2022	1.3	Perubahan mockup UI	Kelompok 12
Kamis, 31 Maret 2022	1.4	Revisi SDD agar sesuai dengan standar IEEE	Kelompok 12
Rabu, 18 Mei 2022	1.5	Revisi SDD agar sesuai dengan sitem yang telah di implementasikan	Kelompok 12
Minggu, 19 Juni 2022	1.6	Revisi SDD final	Kelompok 12

Rancang Bangun Sistem Informasi Penjualan Handphone Online Berbasis Web Pada Toko Indi Cell	Version: <1.6>
<i>Software Design Documentation (SDD)</i>	Date: June 19, 2022

## DAFTAR ISI

<b>REVISION HISTORY</b> .....	i
<b>DAFTAR ISI</b> .....	ii
<b>1. PENDAHULUAN</b> .....	1
1.1. Tujuan.....	1
1.2. Ruang Lingkup.....	1
1.3. Gambaran Ikhtisar.....	1
1.4. Referensi.....	1
1.5. Definisi, Istilah Dan Singkatan.....	2
<b>2. GAMBARAN IKHTISAR SISTEM</b> .....	2
<b>3. ARSITEKTUR SISTEM</b> .....	4
3.1. Desain Pemodelan.....	4
3.1.1. Use Case Diagram.....	4
3.1.2. Activity Diagram.....	20
3.1.3. Sequence Diagram.....	28
3.1.4. Class Diagram.....	36
<b>4. PEMODELAN BASIS DATA</b> .....	37
4.1. ERD.....	37
4.2. Kamus Data.....	37
4.3. Struktur Tabel.....	38
<b>5. PEMODELAN USER INTERFACE (MOCKUP UI)</b> .....	44
5.1. Mockup UI Register.....	44
5.2. Mockup UI Login User.....	44
5.3. Mockup UI Kelola Data Pengguna.....	45
5.4. Mockup UI Kelola Data Produk.....	45
5.5. Mockup UI Kelola Kategori.....	46

Rancang Bangun Sistem Informasi Penjualan Handphone Online Berbasis Web Pada Toko Indi Cell	Version: <1.6>
<i>Software Design Documentation (SDD)</i>	Date: June 19, 2022

5.6.	Mockup UI Kelola Laporan.....	48
5.7.	Mockup UI Pembelian Barang.....	49
5.8.	Mockup UI Kelola Keranjang.....	50
5.9.	Mockup UI Kelola Pembayaran.....	50

Rancang Bangun Sistem Informasi Penjualan Handphone Online Berbasis Web Pada Toko Indi Cell	Version: <1.6>
<i>Software Design Documentation (SDD)</i>	Date: June 19, 2022

### **2.3.1. PENDAHULUAN**

#### **2.3.2. Tujuan**

Tujuan pembuatan SDD (Software Design Description) Sistem Informasi Penjualan Handphone Online Berbasis Web Pada Toko Indi Cell ini adalah untuk menjelaskan langkah – langkah desain dan proses – proses dalam pembuatan sistem yang akan diterapkan pada Toko Indi Cell dan juga memberikan definisi kebutuhan untuk sistem, dan spesifikasi kebutuhan fungsional.

#### **2.3.3. Ruang Lingkup**

Sistem yang akan dibuat adalah Sistem Informasi Penjualan Handphone Online Berbasis Website Pada Toko Indi Cell, yaitu sistem yang digunakan untuk mempermudah proses administrasi dan penjualan handphone pada toko Indi Cell. Website ini dapat melakukan hal-hal berikut ini :

1. Fasilitas Login untuk admin, pemilik dan customer.
2. Melayani penjualan secara online berbasis web, customer dapat berbelanja handphone dimanapun tanpa harus datang langsung ke toko.
3. Admin dan pemilik dapat melihat data transaksi.
4. Adanya fitur pembuatan laporan secara otomatis untuk admin.

Dengan adanya website ini diharapkan customer tidak perlu meluangkan waktunya untuk berbelanja ke toko, seiring perkembangan jaman dan tingkat kesibukan masyarakat sekarang yang begitu tinggi sehingga mereka dapat berbelanja disela kesibukan mereka tanpa membuang waktu.

#### **2.3.4. Gambaran Ikhtisar**

Dokumen ini dibuat dengan tujuan memudahkan pembaca dalam pemahaman projek pada Sistem Informasi Penjualan Handphone Online Berbasis Web Pada Toko Indi Cell.

Rancang Bangun Sistem Informasi Penjualan Handphone Online Berbasis Web Pada Toko Indi Cell	Version: <1.6>
<i>Software Design Documentation (SDD)</i>	Date: June 19, 2022

### **2.3.5. Referensi**

- a. IEEE Std 1016-2009 - IEEE Standard for Information Technology-Systems Design - Software Design Document
- b. IEEE Std 829-2008 IEEE Standard for Software and System Test Documentation

### **2.3.6. Definisi, Istilah Dan Singkatan**

- a) Admin : Merupakan seseorang yang bertanggung jawab untuk perawatan sistem dan serta bertanggung jawab terhadap operasional sistem.
- b) Sistem : Kumpulan komponen yang memiliki fungsi khusus yang memiliki tujuan tertentu yang akan dicapai bersama.
- c) Sistem Informasi : Sistem Informasi adalah kombinasi dari teknologi informasi dan aktivitas orang yang menggunakan teknologi untuk mendukung operasi dan manajemen.
- d) SDD : Dokumen perancangan perangkat lunak yang berisi rancangan suatu perangkat lunak mulai dari rancangan fungsionalitas sistem sampai rancangan
- e) Website : Website atau web merupakan suatu dokumen berupa sekumpulan halaman yang berisi berbagai informasi berbentuk digital.
- f) Checkout : Suatu istilah dalam online shop dimana penjual dan pembeli telah menyepakati ketentuan yang ada, sehingga pembeli sanggup menyelesaikan pembelian barang sesuai kesepakatan sampai akhir.
- g) Transaksi : Suatu kegiatan yang dilakukan seseorang yang menimbulkan perubahan terhadap harta atau keuangan yang dimiliki baik itu bertambah ataupun berkurang.

### **2.3.7. GAMBARAN IKHTISAR SISTEM**

Sistem Informasi Penjualan Handphone Online ini merupakan sistem yang digunakan untuk mempermudah proses penjualan handphone pada toko Indi Cell. Website penjualan handphone online ini berkaitan dengan beberapa entitas luar, yaitu customer dan admin. Sistem penjualan handphone online merupakan suatu web database application yang

Rancang Bangun Sistem Informasi Penjualan Handphone Online Berbasis Web Pada Toko Indi Cell	Version: <1.6>
<i>Software Design Documentation (SDD)</i>	Date: June 19, 2022

mengolah data customer saat melakukan transaksi dengan membeli produk. Customer mendapatkan informasi mengenai produk, setelah menentukan produk kemudian mengisi form transaksi untuk mengorder. Dengan mempertimbangkan kemudahan navigasi dan lalu lintas data dimana customer harus memberikan beberapa informasi pribadi, pendaftaran hanya dapat dilakukan melalui web. Sistem penjualan handphone juga masih mengakomodir pembelian handphone di toko Indi Cell sendiri. Sistem penjualan handphone online menjadi pelengkap sistem penjualan handphone sekarang pada toko Indi Cell.

Model pembuatan sistem ini meliputi:

- a. Menganalisis kebutuhan sistem, yaitu digunakan untuk perancangan pembuatan tentang analisis kebutuhan dan data-data yang diperlukan dalam perancangan Sistem Informasi Penjualan Handphone Online Berbasis Web Pada Toko Indi Cell ini.
- b. Desain, pada saat ini tim proyek melakukan perancangan Sistem Informasi Penjualan Handphone Online Berbasis Web Pada Toko Indi Cell meliputi pemodelan UML (Use Case Diagram, Activity Diagram, Sequence Diagram, dan Class Diagram), desain database menggunakan ERD, dan User Interface menggunakan Figma.





Rancang Bangun Sistem Informasi Penjualan Handphone Online Berbasis Web Pada Toko Indi Cell	Version: <1.6>
<i>Software Design Documentation (SDD)</i>	Date: June 19, 2022

## USECASE SCENARIO

### 1. Login User (Pelanggan)

Identifikasi	
Nama Usecase	Login
Tujuan	Untuk Melakukan Pembelian
Deskripsi	Untuk Melakukan Pembelian User Harus Login
Nama Aktor	User (Pelanggan)
Skenario Utama	
Pre Kondisi	
Aksi Aktor	Reaksi Sistem
1. Mengakses Sistem	
	2. Menampilkan Halaman Home
3. Klik Login	
	4. Menampilkan Halaman Login
5. Menginput Data Login	
6. Klik Tombol Login	
	7. Cek Data Di Database
	8. Menampilkan Halaman Home
<b>Post Kondisi:</b>	
Aktor Telah Melakukan Login	

### 2. Logout User (Pelanggan)

Identifikasi	
Nama Usecase	Logout
Tujuan	Untuk Menghapus Sesi Login
Deskripsi	Untuk Menghapus Sesi Login User Harus

Rancang Bangun Sistem Informasi Penjualan Handphone Online Berbasis Web Pada Toko Indi Cell	Version: <1.6>
<i>Software Design Documentation (SDD)</i>	Date: June 19, 2022

	Melakukan Usecase Ini
Nama Aktor	User(Pelanggan)
<b>Skenario Utama</b>	
<b>Pre Kondisi</b>	
<b>Aksi Aktor</b>	<b>Reaksi Sistem</b>
1. Klik Menu Akun	
	2. Menampilkan Dropdown
3. Klik Logout	
	4. Menghapus Sesi Login
	5. Menampilkan Halaman Home
<b>Post Kondisi:</b>	
Aktor Telah Berhasil Logout	

### 3. Login User (Admin)

<b>Identifikasi</b>	
Nama Usecase	Login
Tujuan	Untuk Masuk Ke Sistem
Deskripsi	Untuk Masuk Ke Sistem User Harus Login
Nama Aktor	User (Admin)
<b>Skenario Utama</b>	
<b>Pre Kondisi</b>	
<b>Aksi Aktor</b>	<b>Reaksi Sistem</b>
1. Mengakses Sistem	
	2. Menampilkan Form Login
3. Menginput Data Login	
4. Klik Tombol Login	

Rancang Bangun Sistem Informasi Penjualan Handphone Online Berbasis Web Pada Toko Indi Cell	Version: <1.6>
<i>Software Design Documentation (SDD)</i>	Date: June 19, 2022

	5. Cek Data Di Database
	6. Menampilkan Halaman Home
<b>Post Kondisi:</b>  Aktor Telah Melakukan Login Dan Masuk Ke Sistem	

#### 4. Logout User (Admin)

Identifikasi	
Nama Usecase	Logout
Tujuan	Untuk Keluar Dari Sistem
Deskripsi	Untuk Keluar Dari Sistem User Harus Melakukan Usecase Ini
Nama Aktor	User (Admin)
Skenario Utama	
Pre Kondisi	
Aksi Aktor	Reaksi Sistem
1. Klik Menu Logout	
	2. Menghapus Sesi Login
	3. Menampilkan Halaman Login
<b>Post Kondisi:</b>  Aktor Telah Berhasil Keluar Dari Sistem	

#### 5. Kelola Produk (Admin)

Identifikasi	
Nama Usecase	Kelola Produk
Tujuan	Mengelola Data Produk
Deskripsi	Proses Ini Untuk Mengelola Data Produk

Rancang Bangun Sistem Informasi Penjualan Handphone Online Berbasis Web Pada Toko Indi Cell	Version: <1.6>
<i>Software Design Documentation (SDD)</i>	Date: June 19, 2022

	Seperti Menambah, Menghapus, Atau Mengubah
Nama Aktor	User (Admin)
<b>Skenario Utama</b>	
<b>Pre Kondisi</b>	
<b>Aksi Aktor</b>	<b>Reaksi Sistem</b>
1. Memilih Kegiatan Yang Akan Dilakukan (Tambah, Hapus, Atau Ubah)	
	2. Jika Memilih Tambah Sistem Melakukan Proses Penambahan Data Pada Database, Jika Memilih Hapus Sistem Melakukan Proses Hapus Data Pada Database, Jika Memilih Ubah Sistem Melakukan Proses Ubah Data Pada Database
	3. Menyimpan Hasil Kegiatan (Tambah/Hapus/Ubah)
<b>Post Kondisi:</b>	
Aktor Dapat Mengelola Data Produk Dengan Baik	

#### 6. Kelola Menu Kategori (Admin)

<b>Identifikasi</b>	
Nama Usecase	Kelola Kategori
Tujuan	Mengelola Kategori
Deskripsi	Proses Ini Untuk Mengelola Kategori Seperti Menambah, Menghapus Dan Mengubah
Nama Aktor	User (Admin)
<b>Skenario Utama</b>	

Rancang Bangun Sistem Informasi Penjualan Handphone Online Berbasis Web Pada Toko Indi Cell	Version: <1.6>
<i>Software Design Documentation (SDD)</i>	Date: June 19, 2022

Pre Kondisi	
Aksi Aktor	Reaksi Sistem
1. Memilih Kegiatan Yang Akan Dilakukan (,Tambah, Hapus, Atau Ubah)	
	2. Jika Memilih Tambah Sistem Melakukan Proses Penambahan Data Pada Database, Jika Memilih Hapus Sistem Melakukan Proses Hapus Data Pada Database , Jika Memilih Ubah Sistem Akan Melakukan Prose Ubah Data Pada Database
	3. Menyimpan Hasil Kegiatan(/Tambah/Hapus/Ubah)
<b>Post Kondisi:</b>	
Aktor Dapat Mengelola Kategori Dengan Baik	

#### 7. Kelola Order (Admin)

Identifikasi	
Nama Usecase	Kelola Order
Tujuan	Mengelola Order Dan Pengiriman
Deskripsi	Proses Ini Untuk Melihat, Mengupdate Pembayaran Dari Pelanggan Beserta Proses Pengiriman
Nama Aktor	User (Admin)
Skenario Utama	
Pre Kondisi	
Aksi Aktor	Reaksi Sistem
1. Memilih Kegiatan Yang Akan Dilakukan (Order, Pengiriman)	

Rancang Bangun Sistem Informasi Penjualan Handphone Online Berbasis Web Pada Toko Indi Cell	Version: <1.6>
<i>Software Design Documentation (SDD)</i>	Date: June 19, 2022

	2. Jika Memilih Order Sistem Melakukan Proses Update Data Pada Database, Jika Memilih Pengiriman Sistem Melakukan Proses Menampilkan Data Pengiriman.
3. Klik Button	4. Menyimpan Hasil Kegiatan(Update Order/Pengiriman)
	5. Menyimpan Data Ke Database
<b>Post Kondisi:</b>  Aktor Telah Mengelola Order Dengan Baik	

#### 8. Kelola Laporan (Admin)

Identifikasi	
Nama Usecase	Kelola Laporan
Tujuan	Mengelola Laporan
Deskripsi	Proses Ini Untuk Melihat, Input Dan Print Laporan Secara Online Dan Offline
Nama Aktor	User (Admin)
Skenario Utama	
Pre Kondisi	
Aksi Aktor	Reaksi Sistem
1. Klik Kelola Laporan	
	2. Menampilkan Halaman Kelola Laporan
3. Membuat Pilihan Untuk Menginput Laporan Offline Atau Mencetak Laporan Online Maupun Offline	
	4. Menerima Respon Jika Menginput

Rancang Bangun Sistem Informasi Penjualan Handphone Online Berbasis Web Pada Toko Indi Cell	Version: <1.6>
<i>Software Design Documentation (SDD)</i>	Date: June 19, 2022

	Laporan Offline Maka Data Akan Tersimpan Di Database Dan Jika Mencetak Laporan Maka Sistem Akan Mencetak Laporan Yang Dipilih
<b>Post Kondisi:</b>  Aktor Dapat Menginput Laporan Offline Dan Atau Mencetak Laporan Online Maupun Offline	

9. Laporan Transaksi Offline (Admin)

Identifikasi	
Nama Usecase	Laporan Transaksi Offline
Tujuan	Mengelola Laporan Transaksi Offline
Deskripsi	Proses Ini Untuk Melihat, Input Dan Print Laporan Dari Transaksi Offline
Nama Aktor	User (Admin)
Skenario Utama	
Pre Kondisi	
Aksi Aktor	Reaksi Sistem
5. Klik Kelola Laporan	
	6. Menampilkan Halaman Kelola Laporan
7. Membuat Pilihan Untuk Menginput Laporan Offline Atau Mencetak Laporan Transaksi Offline	
	8. Menerima Respon Jika Menginput Laporan Offline Maka Data Akan Tersimpan Di Database Dan Jika Mencetak Laporan Maka Sistem Akan Mencetak Laporan Yang Dipilih

Rancang Bangun Sistem Informasi Penjualan Handphone Online Berbasis Web Pada Toko Indi Cell	Version: <1.6>
<i>Software Design Documentation (SDD)</i>	Date: June 19, 2022

**Post Kondisi:**

Aktor Dapat Menginput Laporan Offline Dan Atau Mencetak Laporan Offline

10. Laporan Transaksi Online (Admin)

Identifikasi	
Nama Usecase	Laporan Transaksi Online
Tujuan	Mengelola Laporan Transaksi Online
Deskripsi	Proses Ini Untuk Melihat Dan Print Laporan Dari Transaksi Online
Nama Aktor	User (Admin)
Skenario Utama	
Pre Kondisi	
Aksi Aktor	Reaksi Sistem
9. Klik Kelola Laporan	
	10. Menampilkan Halaman Kelola Laporan
11. Membuat Pilihan Untuk Melihat Laporan Online Atau Mencetak Laporan Transaksi Online	
	12. Menerima Respon Jika Melihat Laporan Online Maka Akan Menampilkan Laporan Transaksi Online Dan Jika Mencetak Laporan Maka Sistem Akan Mencetak Laporan Yang Dipilih
Post Kondisi:	
Aktor Dapat Melihat Laporan Online Dan Atau Mencetak Laporan Offline	

11. Register (Pelanggan)



Rancang Bangun Sistem Informasi Penjualan Handphone Online Berbasis Web Pada Toko Indi Cell	Version: <1.6>
<i>Software Design Documentation (SDD)</i>	Date: June 19, 2022

Identifikasi	
Nama Usecase	Register
Tujuan	Agar Dapat Melakukan Login
Deskripsi	Untuk Dapat Melakukan Login Maka Aktor Harus Mempunyai Akun Terlebih Dahulu Dengan Cara Register
Nama Aktor	User (Pelanggan)
Skenario Utama	
Pre Kondisi	
Aksi Aktor	Reaksi Sistem
1. Mengakses Menu Register	
	2. Menampilkan Halaman Register
3. Menginput Nama,Email,Password	
4. Klik Daftar	
	5. Mengirim Data Melalui Api
	6. Cek Data Di Database
<b>Post Kondisi:</b>	
Aktor Telah Berhasil Melakukan Register	

## 12. Pembelian Barang (Pelanggan)

Identifikasi	
Nama Usecase	Pembelian Barang
Tujuan	Untuk Melakukan Pembelian Barang
Deskripsi	Proses Ini Untuk Melakukan Pembelian Barang
Nama Aktor	User (Pelanggan)
Skenario Utama	

Rancang Bangun Sistem Informasi Penjualan Handphone Online Berbasis Web Pada Toko Indi Cell	Version: <1.6>
<i>Software Design Documentation (SDD)</i>	Date: June 19, 2022

Pre Kondisi	
Aksi Aktor	Reaksi Sistem
1. Mengakses Sistem	
	2. Menampilkan Halaman Utama
3. Mencari Produk	
	4. Menampilkan Produk
5. Memilih Produk	
6. Klik Tambah Ke Keranjang	
	7. Menambahkan Data Ke Keranjang
<b>Post Kondisi:</b> Aktor Telah Melakukan Pembelian Dengan Cara Menambahkan Data Ke Keranjang	

### 13. Pilih Kategori (Pelanggan)

Identifikasi	
Nama Usecase	Pilih Kategori
Tujuan	Untuk Memilih Kategori Produk
Deskripsi	Proses Ini Untuk Memilih Kategori Produk
Nama Aktor	User (Pelanggan)
Skenario Utama	
Pre Kondisi	
Aksi Aktor	Reaksi Sistem
8. Mengakses Sistem	
	9. Menampilkan Halaman Utama
10. Memilih Kategori Produk	
	11. Menampilkan Kategori Produk
12. Memilih Produk Berdasarkan	

Rancang Bangun Sistem Informasi Penjualan Handphone Online Berbasis Web Pada Toko Indi Cell	Version: <1.6>
<i>Software Design Documentation (SDD)</i>	Date: June 19, 2022

Kategori	
13. Klik Tambah Ke Keranjang	
	14. Menambahkan Data Ke Keranjang
<b>Post Kondisi:</b> Aktor Telah Melakukan Pembelian Dengan Cara Menambahkan Data Ke Keranjang Melalui Menu Kategori	

#### 14. Kelola Keranjang (Pelanggan)

Identifikasi	
Nama Usecase	Kelola Keranjang
Tujuan	Untuk Melakukan Perubahan (Edit, Hapus Dan Checkout) Data Pada Keranjang
Deskripsi	Kelola Keranjang Digunakan Agar Pelanggan Bisa Mengelola Data Produk Pada Keranjang Tersebut Seperti Edit, Hapus Dan Checkout
Nama Aktor	User (Pelanggan)
Skenario Utama	
Pre Kondisi	
Aksi Aktor	Reaksi Sistem
1. Klik Kelola Keranjang	
	2. Menampilkan Halaman Kelola Keranjang
3. Melakukan Aksi Edit Atau Hapus Data Pada Keranjang	
	4. Menyimpan Data Keranjang
5. Melakukan Aksi Checkout Data Pada Keranjang	
	6. Pesanan Di Proses Oleh Sistem
	7. Pesanan Dibuat

Rancang Bangun Sistem Informasi Penjualan Handphone Online Berbasis Web Pada Toko Indi Cell	Version: <1.6>
<i>Software Design Documentation (SDD)</i>	Date: June 19, 2022

**Post Kondisi:**

Aktor Telah Berhasil Melakukan Pengelolaan Data Pada Keranjang Dan Membuat Pesanan Produk

15. Kelola Pembayaran

Identifikasi	
Nama Usecase	Kelola Pembayaran
Tujuan	Untuk Melakukan Pembayaran
Deskripsi	Kelola Pembayaran Digunakan Untuk Membayar Pesanan Yang Telah Di Checkout
Nama Aktor	User (Pelanggan)
Skenario Utama	
Pre Kondisi	
Aksi Aktor	Reaksi Sistem
1. Klik Kelola Pembayaran	
	2. Menampilkan Halaman Kelola Pembayaran
3. Memilih Pesanan	
4. Memilih Metode Pembayaran	
5. Melakukan Pembayaran Terhadap Metode Yang Dipilih	
	6. Menunggu Konfirmasi Pembayaran Dari Admin
	7. Pembayaran Sukses
Post Kondisi:	
Aktor Telah Berhasil Melakukan Pembayaran Pada Pesanan Yang Telah Di Checkout	

Rancang Bangun Sistem Informasi Penjualan Handphone Online Berbasis Web Pada Toko Indi Cell	Version: <1.6>
<i>Software Design Documentation</i> (SDD)	Date: June 19, 2022

Rancang Bangun Sistem Informasi Penjualan Handphone Online Berbasis Web Pada Toko Indi Cell	Version: <1.6>
<i>Software Design Documentation (SDD)</i>	Date: June 19, 2022

## PENDEFINISIN AKTOR

No	Aktor	Deskripsi
1	Admin	Admin merupakan orang yang bertugas mengelola sistem tersebut dan memiliki hak akses untuk semua menu yang ada pada sistem mulai dari mengelola data pengguna, mengelola data pengguna dan kategori, mengelola transaksi dan laporan.
2	Pelanggan	Pelanggan adalah orang yang mengunjungi sistem tersebut dan memiliki hak akses untuk login, melihat barang dan membeli barang yang ada pada sistem

Rancang Bangun Sistem Informasi Penjualan Handphone Online Berbasis Web Pada Toko Indi Cell	Version: <1.6>
<i>Software Design Documentation (SDD)</i>	Date: June 19, 2022

## PENDEFINISIAN USE CASE

No	Use Case	Deskripsi
1	Register	Merupakan proses registrasi dari pemilik, admin dan pelanggan
2	Login User	Merupakan proses untuk melakukan login pemilik, admin dan pelanggan
3	Kelola Data Produk	Merupakan proses pengelolaan data produk yang meliputi menambah produk, menghapus produk, dan mengubah produk.
4	Menambah Data Produk	Merupakan proses menambah produk ke dalam database
5	Menghapus Data Produk	Merupakan proses menghapus produk yang ada dalam database
6	Mengubah Data Produk	Merupakan proses mengubah data produk yang ada dalam database
7	Kelola Order	Merupakan proses pengelolaan order yang dilakukan oleh admin meliputi update order, detail order, dan pengiriman
8	Mengupdate Order	Merupakan proses untuk update order yang dilakukan oleh admin ke dalam database
9	Menampilkan Detail Order	Merupakan proses untuk menampilkan detail order yang dilakukan oleh admin ke dalam database
10	Menampilkan Pengiriman	Merupakan proses untuk menampilkan pengiriman yang dilakukan oleh admin ke dalam database
11	Kelola Laporan	Merupakan proses pengelolaan laporan yang dilakukan oleh admin meliputi input laporan dan print.
12	Input Laporan Transaksi Offline	Merupakan proses input laporan transaksi offline dari dalam database yang dilakukan oleh admin
13	Laporan Transaksi Online	Merupakan proses menampilkan laporan online dari dalam database yang dilakukan oleh admin
14	Print Laporan Offline	Merupakan proses print laporan offline yang bisa dilakukan oleh admin

Rancang Bangun Sistem Informasi Penjualan Handphone Online Berbasis Web Pada Toko Indi Cell	Version: <1.6>
<i>Software Design Documentation (SDD)</i>	Date: June 19, 2022

15	Print Laporan Online	Merupakan proses print laporan online yang bisa dilakukan oleh admin
16	Pembelian Barang	Merupakan proses pengelolaan barang yang dibeli oleh pelanggan
17	Pilih Kategori	Merupakan proses pengelolaan barang yang dibeli oleh pelanggan melalui menu kategori
18	Kelola Keranjang	Merupakan proses pengelolaan barang yang dimasukkan oleh pelanggan meliputi edit keranjang, hapus keranjang, checkout keranjang
19	Edit Keranjang	Merupakan proses pengelolaan produk yang ada dalam menu keranjang yang dilakukan oleh pelanggan
20	Hapus Keranjang	Merupakan proses penghapusan produk yang ada dalam menu keranjang yang dilakukan oleh pelanggan
21	Checkout Keranjang	Merupakan proses checkout produk yang ada dalam menu keranjang yang dilakukan oleh pelanggan
22	Kelola Pembayaran	Merupakan proses memilih metode pembayaran yang digunakan untuk membayar produk yang telah di checkout yang dilakukan oleh pelanggan

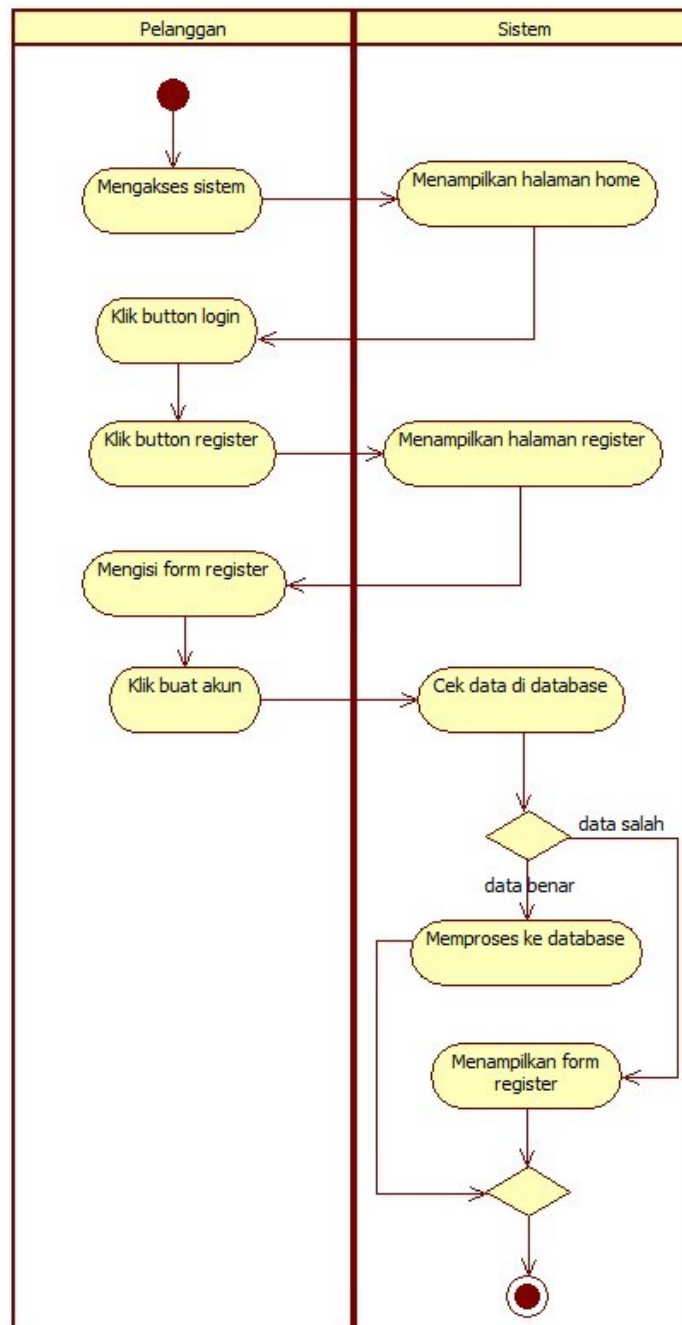


Rancang Bangun Sistem Informasi Penjualan Handphone Online Berbasis Web Pada Toko Indi Cell	Version: <1.6>
<i>Software Design Documentation (SDD)</i>	Date: June 19, 2022

### **3.1.2. Activity Diagram**

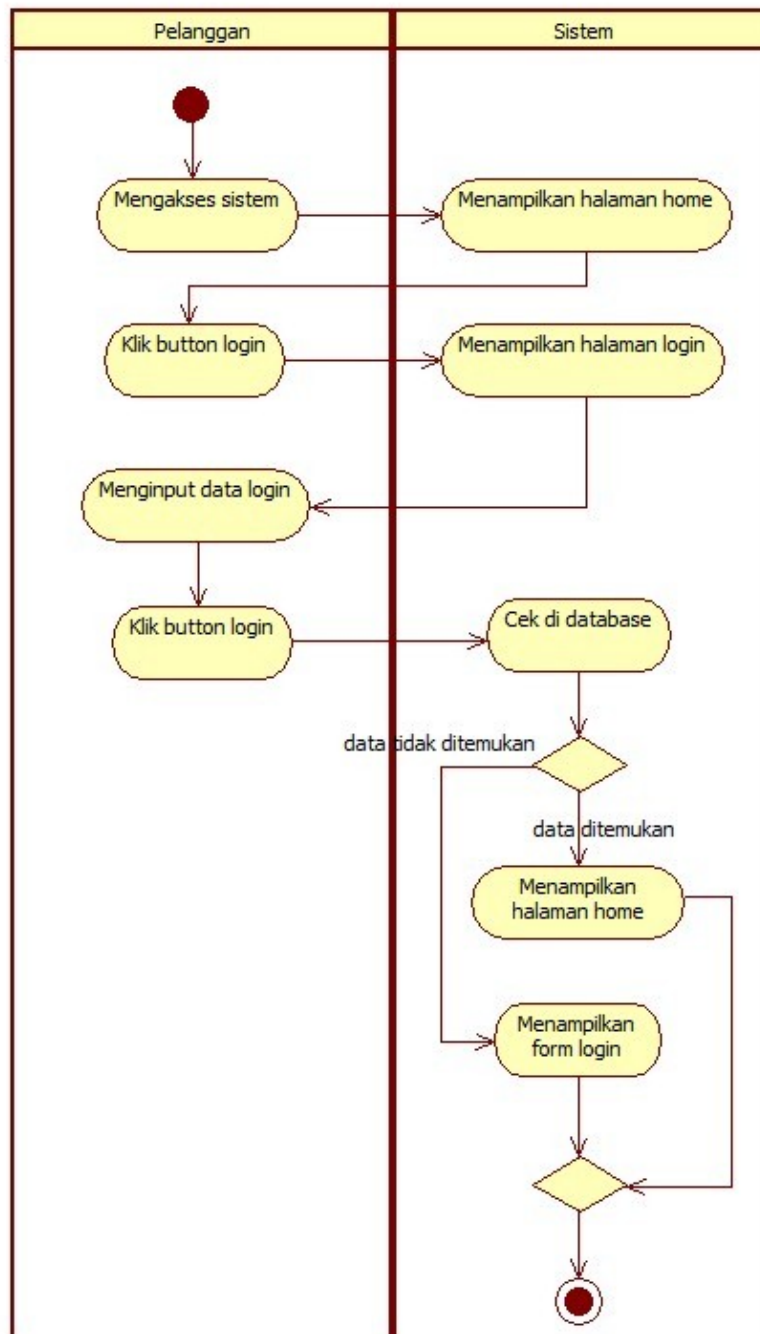
1. Activity Pelanggan Melakukan Register

Rancang Bangun Sistem Informasi Penjualan Handphone Online Berbasis Web Pada Toko Indi Cell	Version: <1.6>
Software Design Documentation (SDD)	Date: June 19, 2022



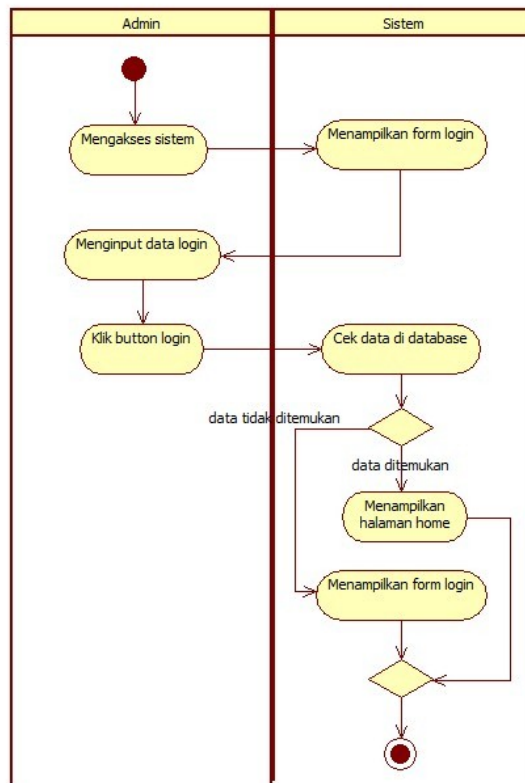
## 2. Activity Pelanggan Melakukan Login

Rancang Bangun Sistem Informasi Penjualan Handphone Online Berbasis Web Pada Toko Indi Cell	Version: <1.6>
Software Design Documentation (SDD)	Date: June 19, 2022

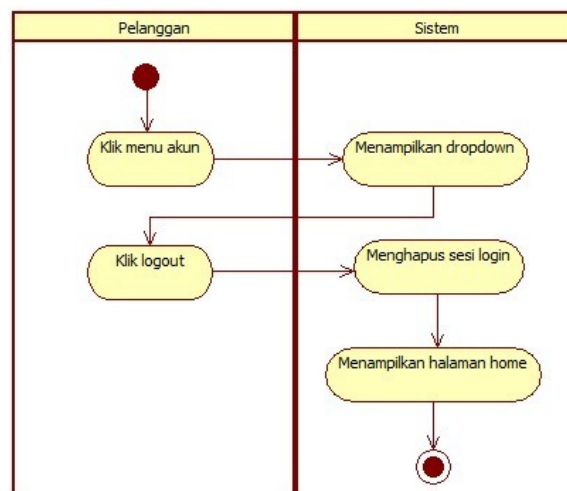


### 3. Activity Admin Melakukan Login

Rancang Bangun Sistem Informasi Penjualan Handphone Online Berbasis Web Pada Toko Indi Cell	Version: <1.6>
Software Design Documentation (SDD)	Date: June 19, 2022

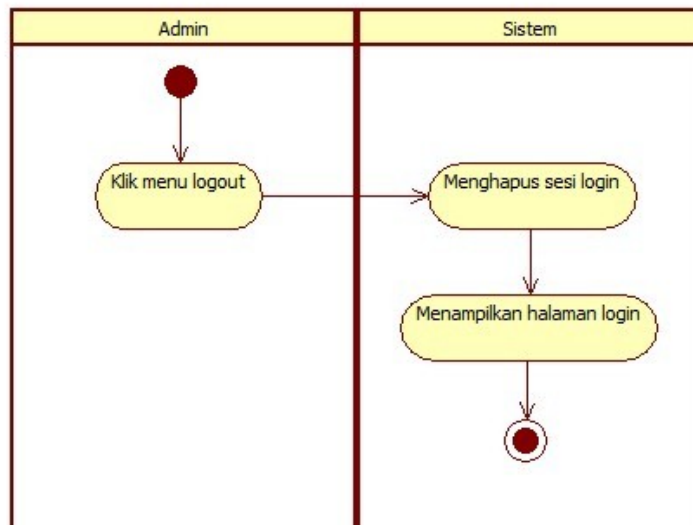


#### 4. Activity Pelanggan Melakukan Logout

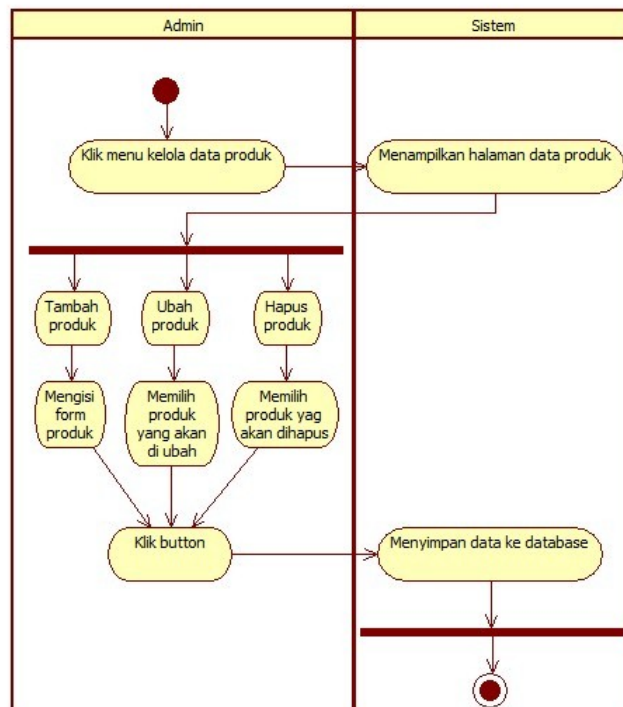


Rancang Bangun Sistem Informasi Penjualan Handphone Online Berbasis Web Pada Toko Indi Cell	Version: <1.6>
Software Design Documentation (SDD)	Date: June 19, 2022

## 5. Activity Admin Melakukan Logout

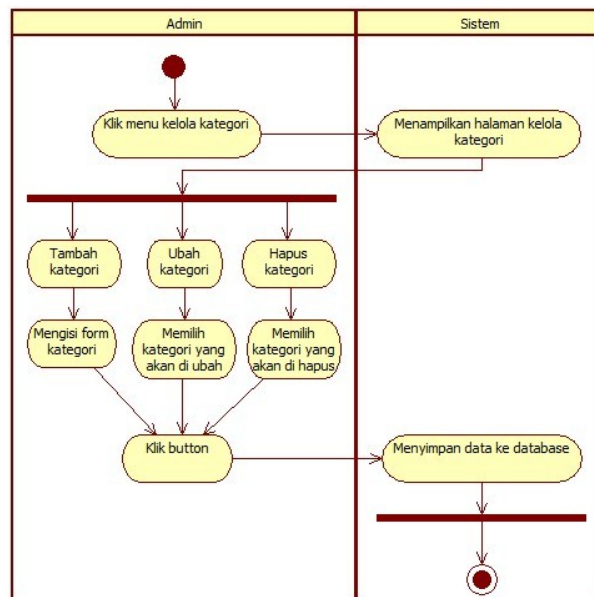


## 6. Activity Admin Mengelola Produk



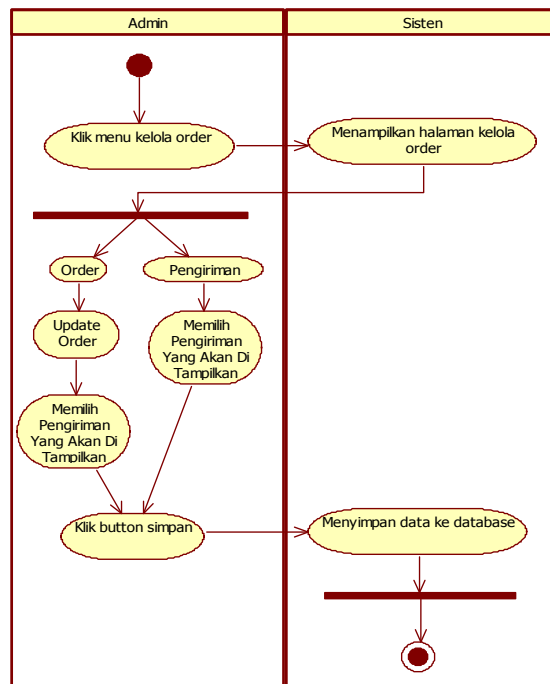
Rancang Bangun Sistem Informasi Penjualan Handphone Online Berbasis Web Pada Toko Indi Cell	Version: <1.6>
<i>Software Design Documentation (SDD)</i>	Date: June 19, 2022

## 7. Activity Admin Mengelola Kategori

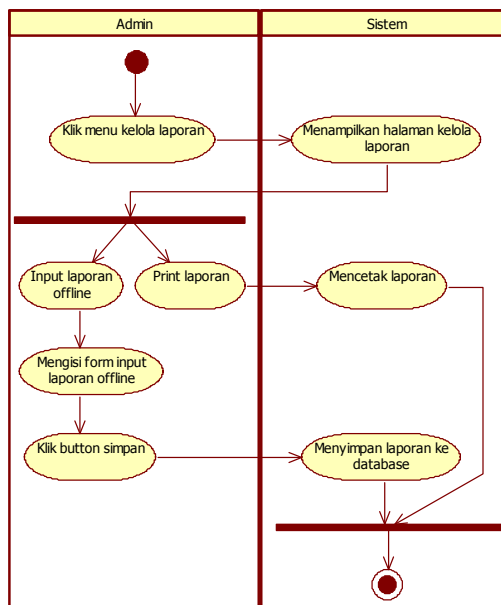


## 8. Activity Admin Mengelola Order

Rancang Bangun Sistem Informasi Penjualan Handphone Online Berbasis Web Pada Toko Indi Cell	Version: <1.6>
Software Design Documentation (SDD)	Date: June 19, 2022

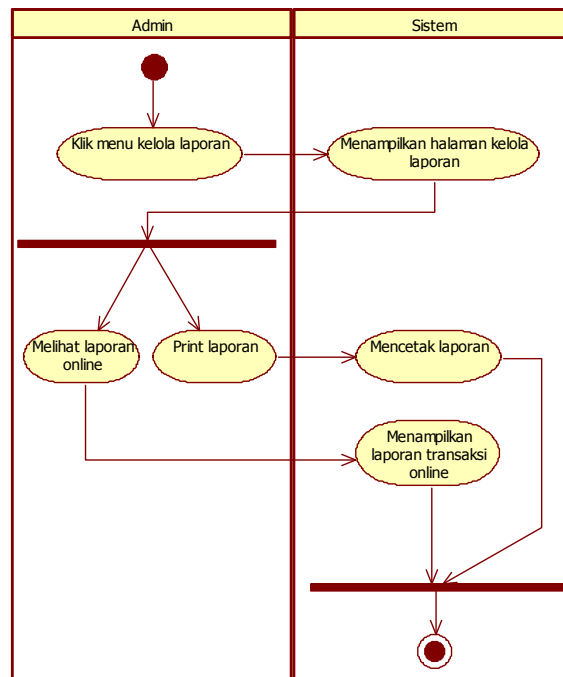


## 9. Activity Admin Mengelola Laporan Transaksi Offline



Rancang Bangun Sistem Informasi Penjualan Handphone Online Berbasis Web Pada Toko Indi Cell	Version: <1.6>
<i>Software Design Documentation (SDD)</i>	Date: June 19, 2022

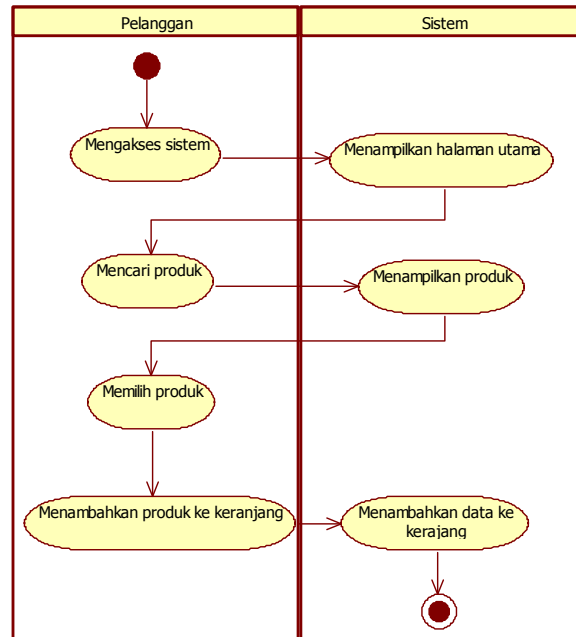
#### 10. Activity Admin Mengelola Laporan Transaksi Online



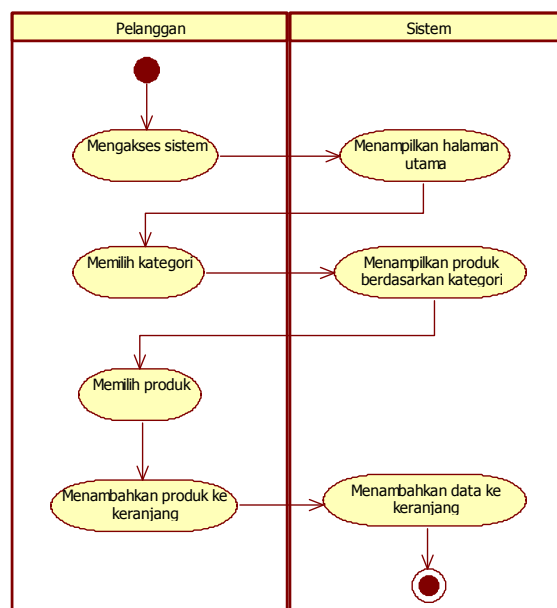
#### 11. Activity Pelanggan Melakukan Pembelian Barang



Rancang Bangun Sistem Informasi Penjualan Handphone Online Berbasis Web Pada Toko Indi Cell	Version: <1.6>
Software Design Documentation (SDD)	Date: June 19, 2022

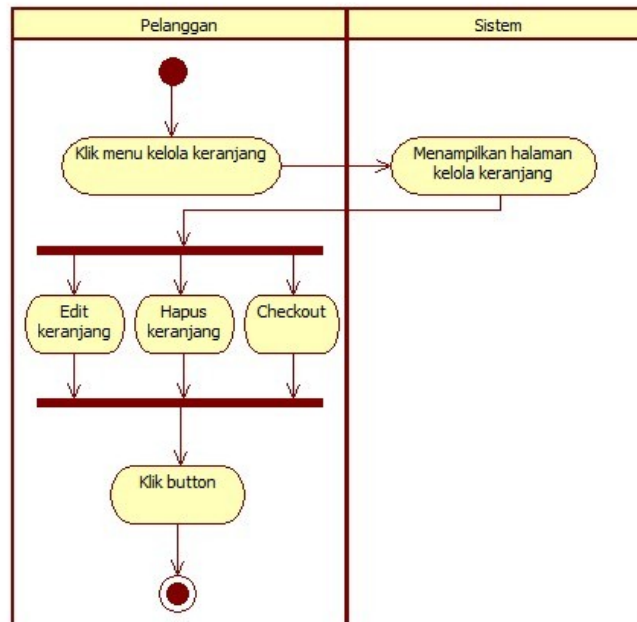


## 12. Activity Pelanggan Memilih Kategori

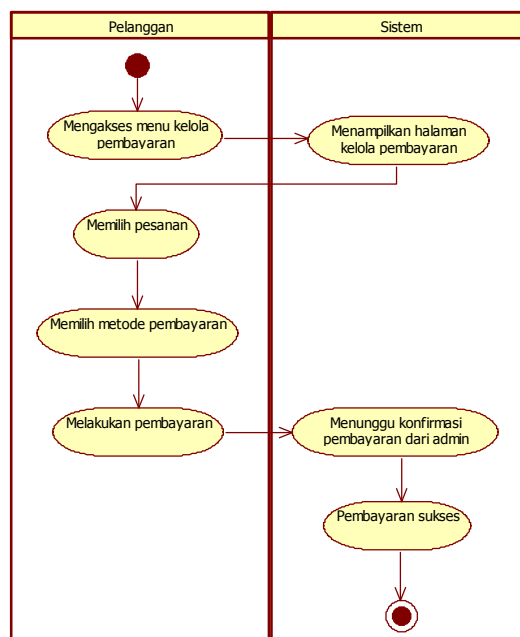


## 13. Activity Pelanggan Mengelola Keranjang

Rancang Bangun Sistem Informasi Penjualan Handphone Online Berbasis Web Pada Toko Indi Cell	Version: <1.6>
Software Design Documentation (SDD)	Date: June 19, 2022



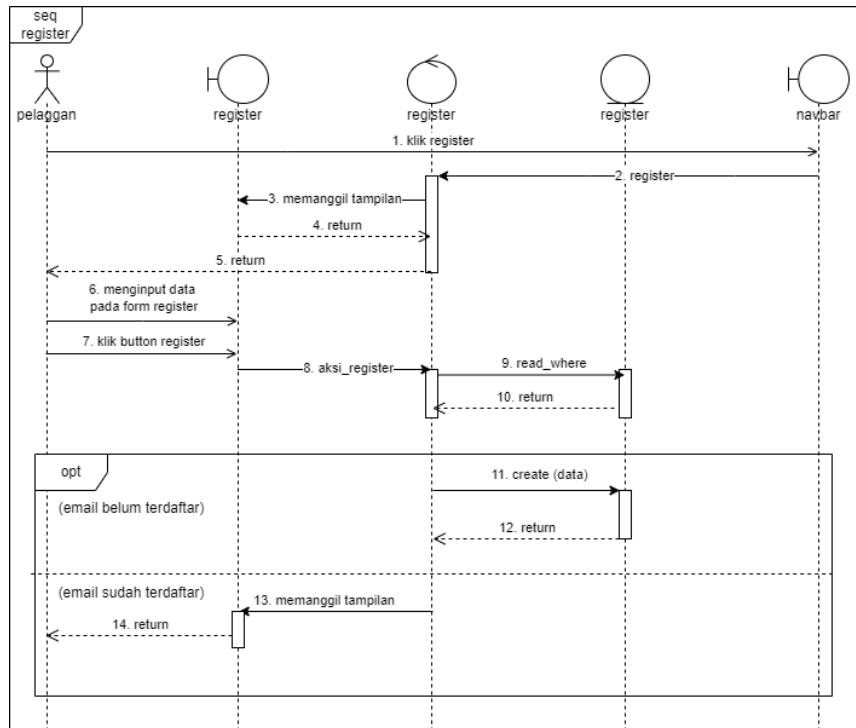
#### 14. Activity Pelanggan Mengelola Pembayaran



Rancang Bangun Sistem Informasi Penjualan Handphone Online Berbasis Web Pada Toko Indi Cell	Version: <1.6>
Software Design Documentation (SDD)	Date: June 19, 2022

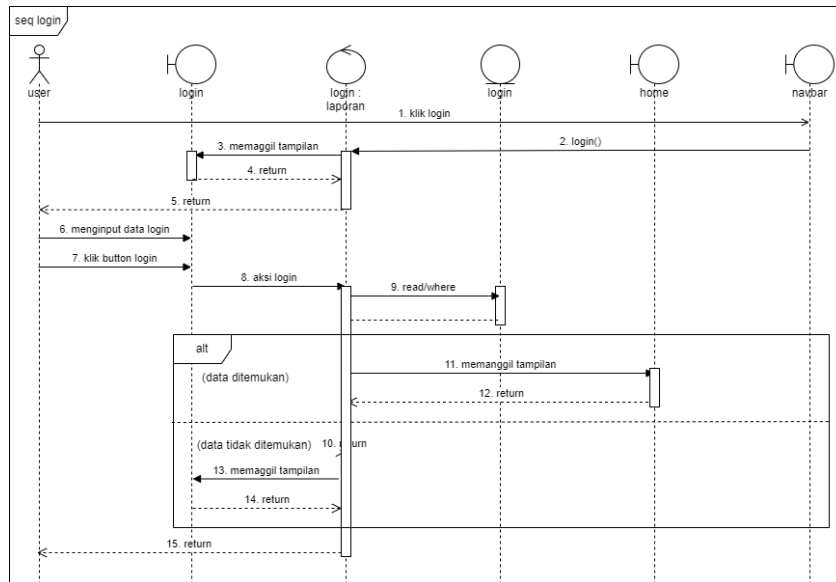
### 3.1.3. Sequence Diagram

#### 1. Sequence Register

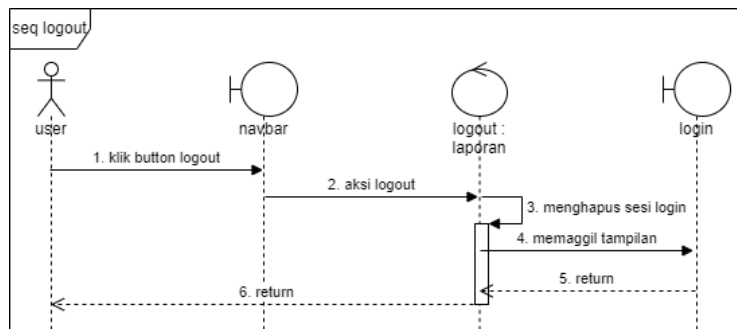


#### 2. Sequence Login User

Rancang Bangun Sistem Informasi Penjualan Handphone Online Berbasis Web Pada Toko Indi Cell	Version: <1.6>
Software Design Documentation (SDD)	Date: June 19, 2022

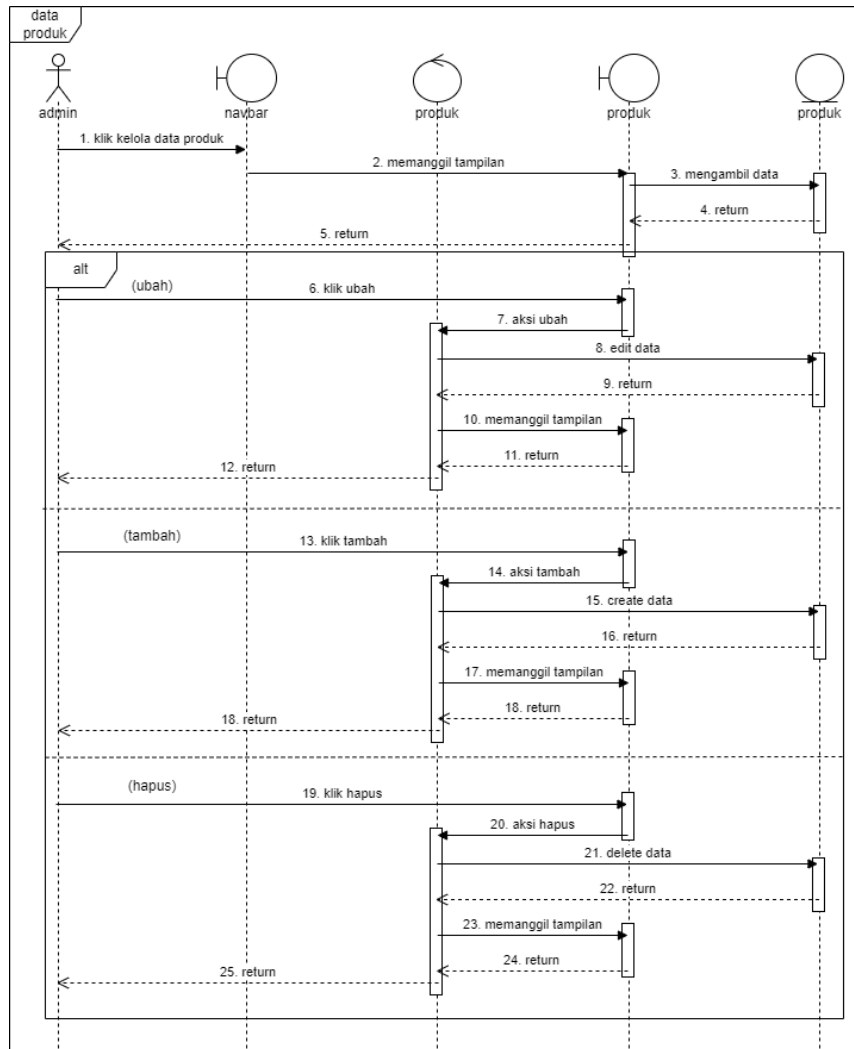


### 3. Sequence Logout User



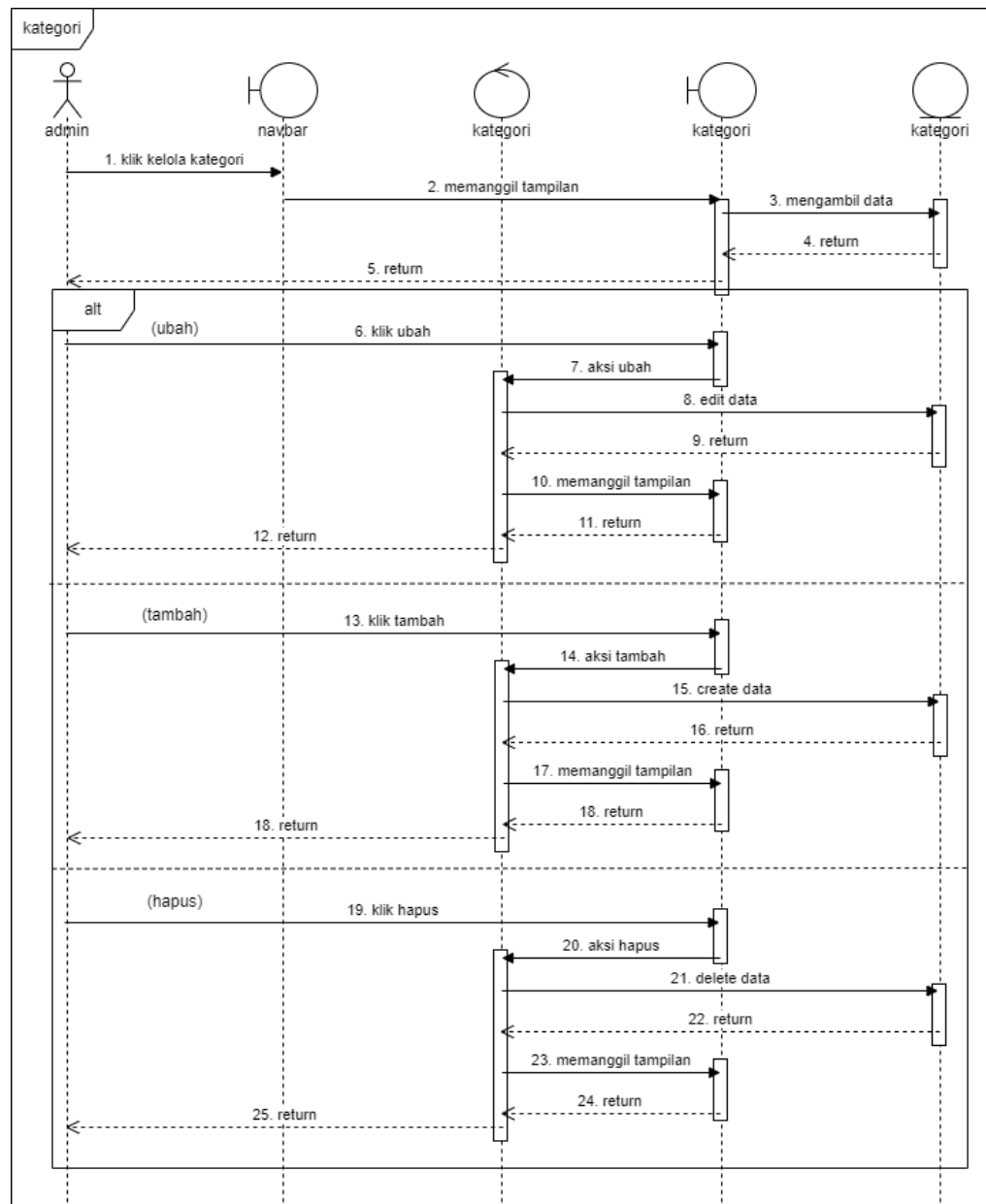
### 4. Sequence Kelola Data Produk

Rancang Bangun Sistem Informasi Penjualan Handphone Online Berbasis Web Pada Toko Indi Cell	Version: <1.6>
Software Design Documentation (SDD)	Date: June 19, 2022



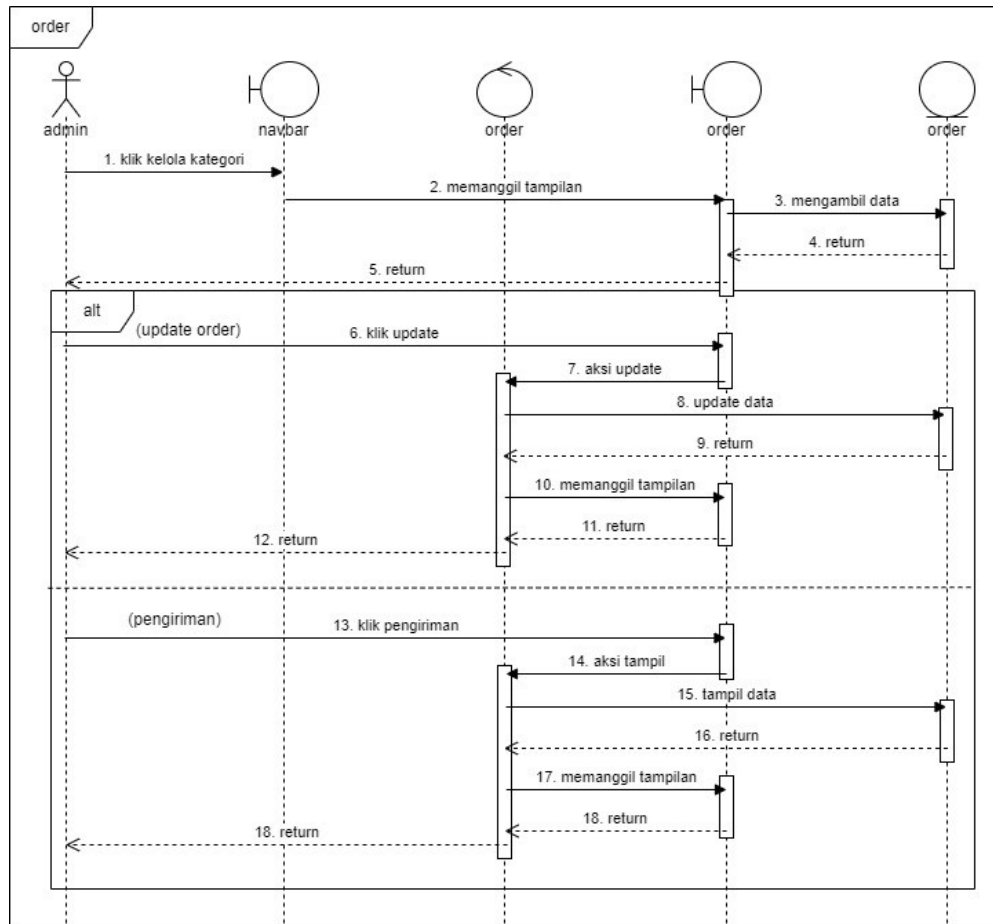
## 5. Sequence Kelola Kategori

Rancang Bangun Sistem Informasi Penjualan Handphone Online Berbasis Web Pada Toko Indi Cell	Version: <1.6>
Software Design Documentation (SDD)	Date: June 19, 2022



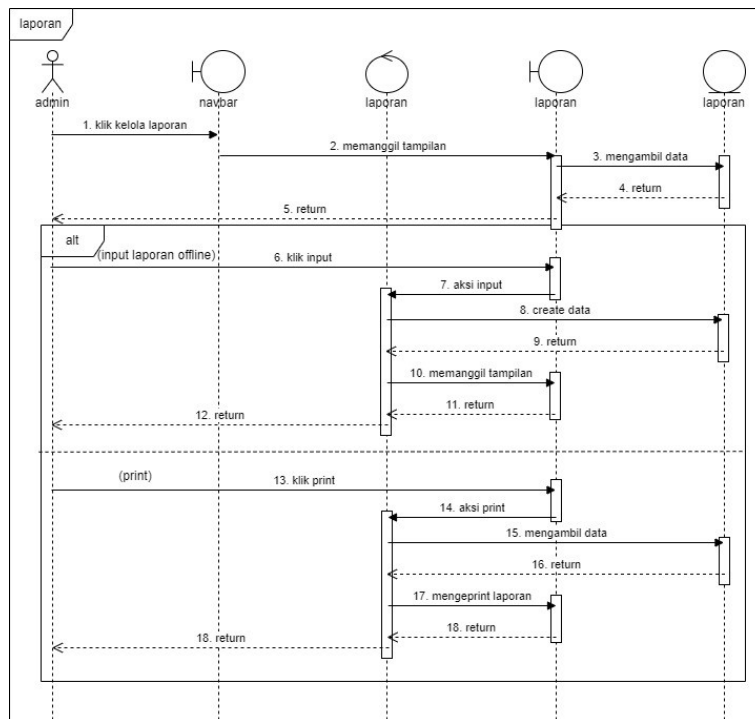
## 6. Sequence Kelola Order

Rancang Bangun Sistem Informasi Penjualan Handphone Online Berbasis Web Pada Toko Indi Cell	Version: <1.6>
Software Design Documentation (SDD)	Date: June 19, 2022

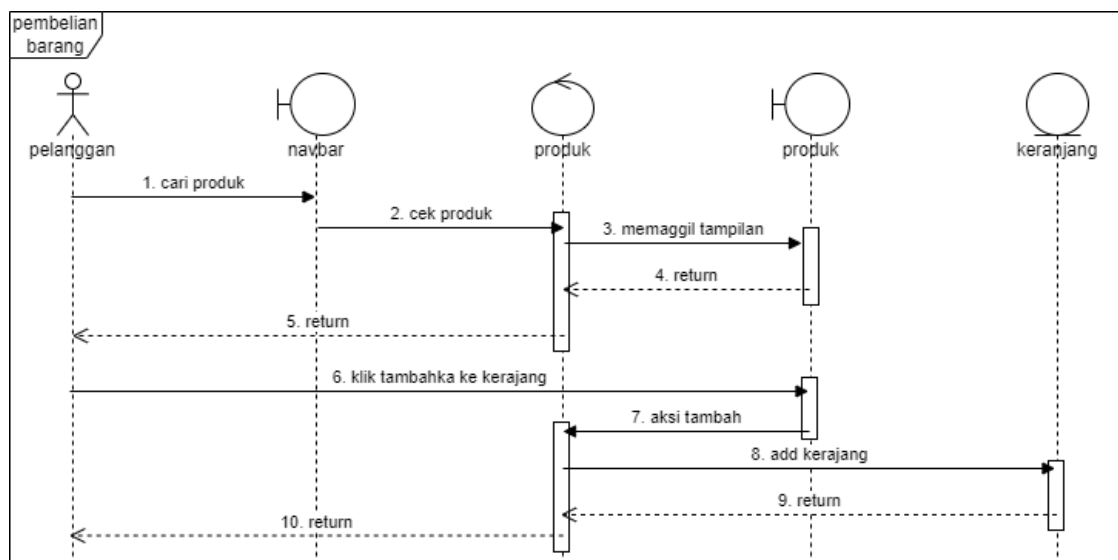


## 7. Sequence Kelola Laporan

Rancang Bangun Sistem Informasi Penjualan Handphone Online Berbasis Web Pada Toko Indi Cell	Version: <1.6>
Software Design Documentation (SDD)	Date: June 19, 2022



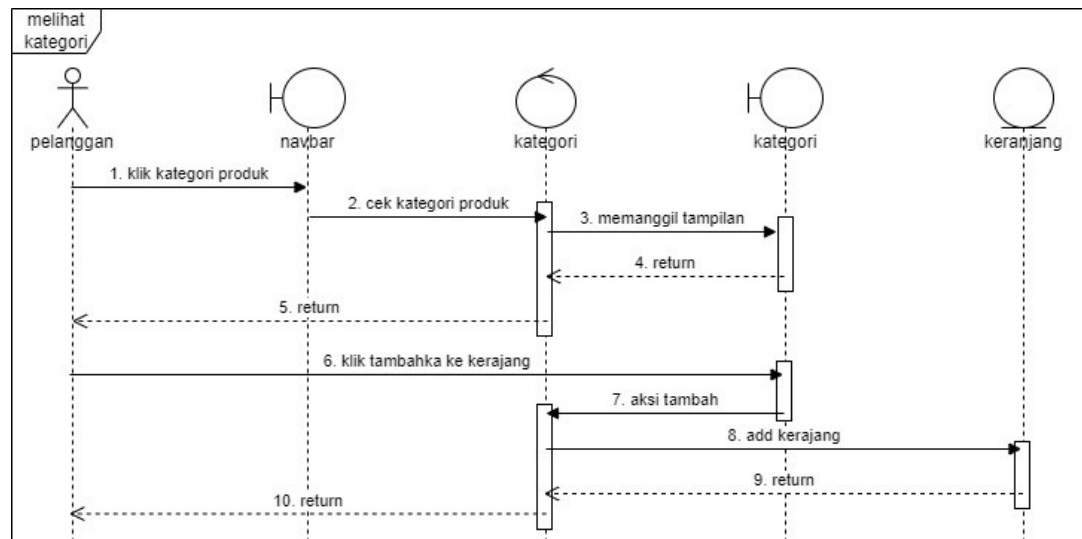
## 8. Sequence Pembelian Barang





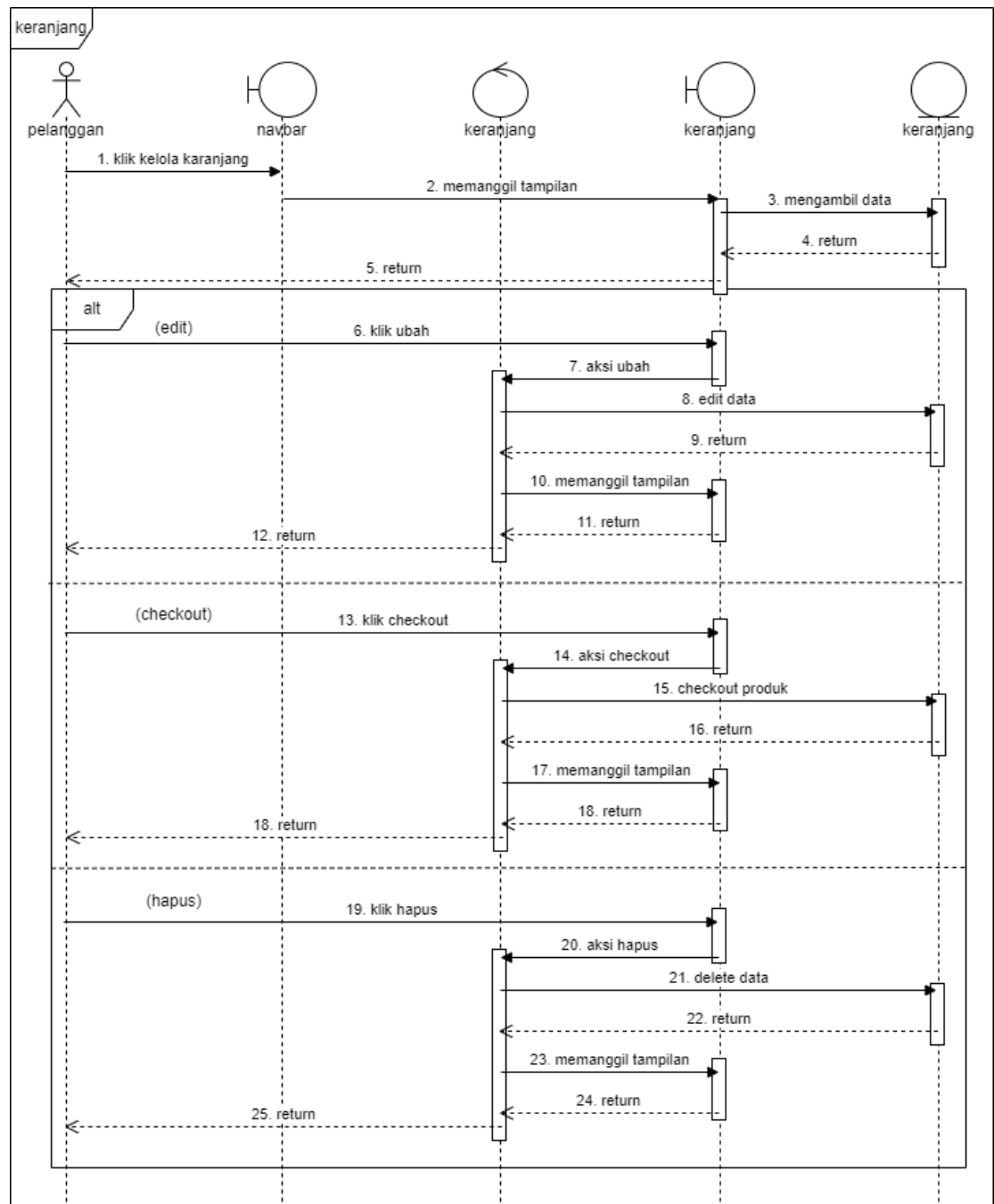
Rancang Bangun Sistem Informasi Penjualan Handphone Online Berbasis Web Pada Toko Indi Cell	Version: <1.6>
Software Design Documentation (SDD)	Date: June 19, 2022

## 9. Sequence Memilih Kategori



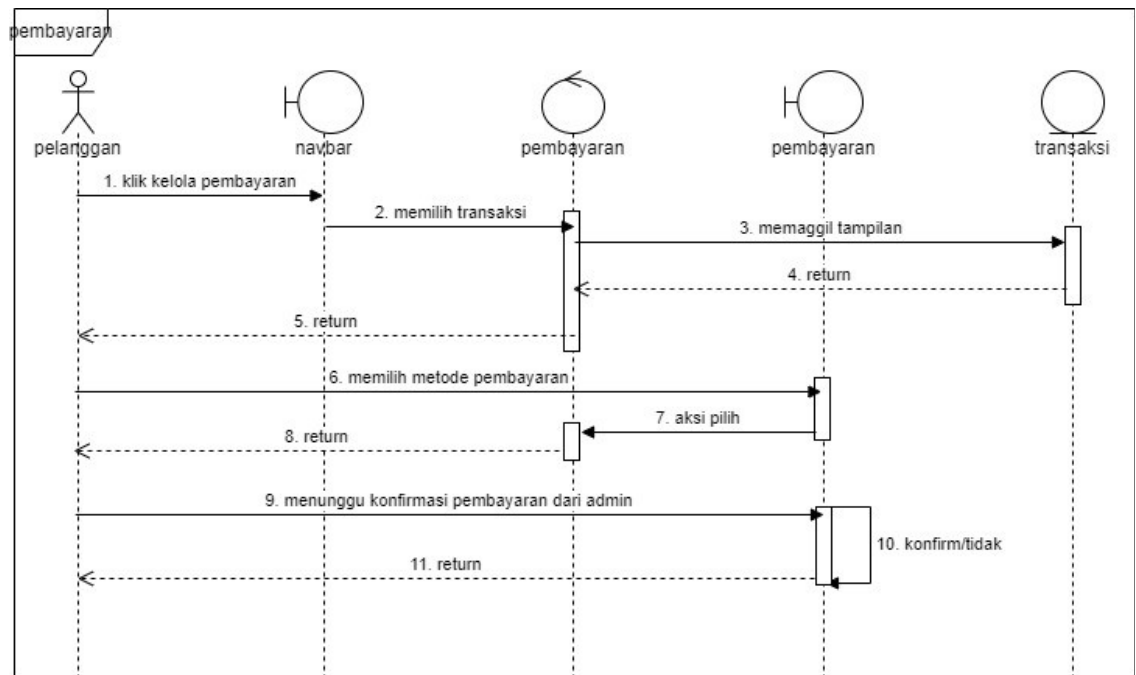
Rancang Bangun Sistem Informasi Penjualan Handphone Online Berbasis Web Pada Toko Indi Cell	Version: <1.6>
Software Design Documentation (SDD)	Date: June 19, 2022

## 10. Sequence Kelola Keranjang



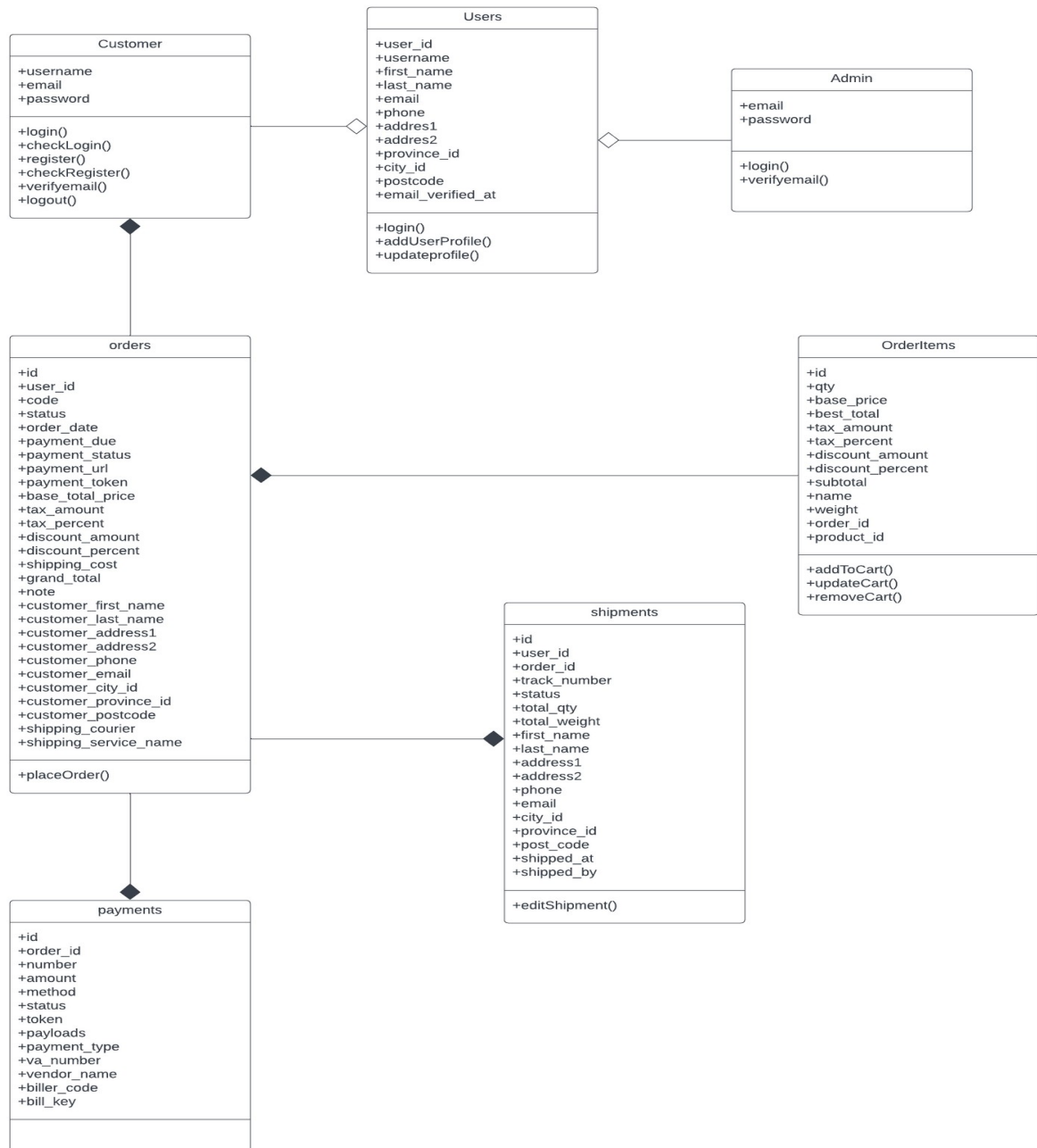
Rancang Bangun Sistem Informasi Penjualan Handphone Online Berbasis Web Pada Toko Indi Cell	Version: <1.6>
Software Design Documentation (SDD)	Date: June 19, 2022

## 11. Sequence Kelola Pembayaran



Rancang Bangun Sistem Informasi Penjualan Handphone Online Berbasis Web Pada Toko Indi Cell	Version: <1.6>
Software Design Documentation (SDD)	Date: June 19, 2022

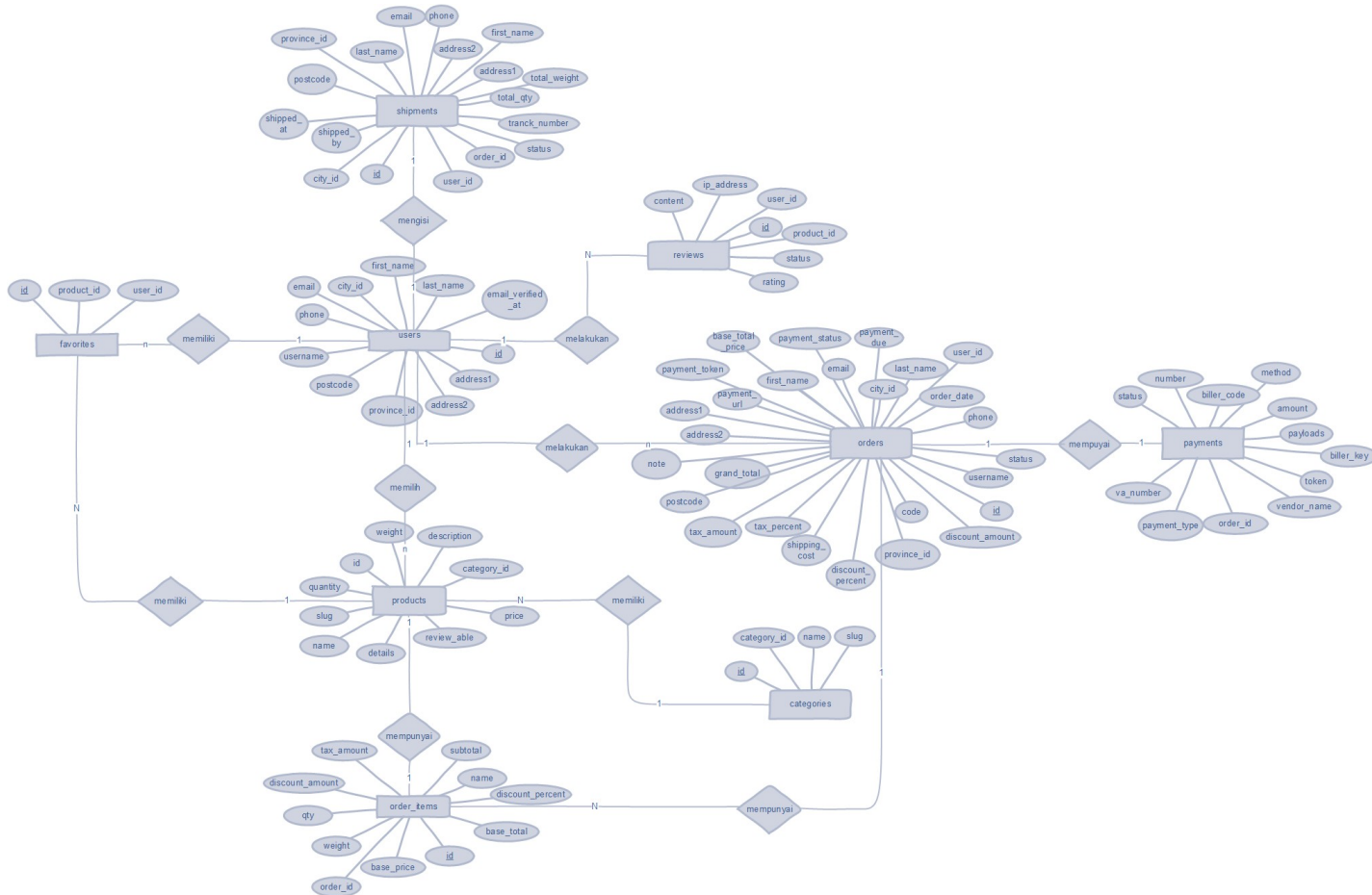
### 3.1.4. Class Diagram



Rancang Bangun Sistem Informasi Penjualan Handphone Online Berbasis Web Pada Toko Indi Cell	Version: <1.6>
Software Design Documentation (SDD)	Date: June 19, 2022

## 4. PEMODELAN BASIS DATA

### 4.1. ERD



### 4.2. Kamus Data

Users : {id, username, first\_name, last\_name, email, phone, address1, address2, province\_id, city\_id, postcode, password,}

Product : {id, quantity, weight, description, category\_id, price, details, name, status, review\_able, }

Categories : {id, name, slug, category\_id}

Favorites : {id, user\_id, product\_id}

Rancang Bangun Sistem Informasi Penjualan Handphone Online Berbasis Web Pada Toko Indi Cell	Version: <1.6>
<i>Software Design Documentation (SDD)</i>	Date: June 19, 2022

Orders : {id, user\_id, status, order\_date, payment\_due, payment\_status, payment\_token, payment\_url, base total price, tax\_amount, tax\_percent, discount\_amount, discount\_percent, shipping\_cost, grand\_total, note, customer\_first\_name, customer\_last\_name, customer\_address1, customer\_address2, customer\_phone, customer\_email, customer\_city\_id, customer\_province\_id, customer\_postcode, Shipping\_Courier, shipping\_service\_name, approved\_by, approved\_at, cancelled\_at, cancelled\_by, cancellation\_note}

Shipments : {id, user\_id, order\_id, track\_number, status, total\_qty, total\_weight, first\_name, last\_name, address1, address2, phone, email, city\_id, province\_id, postcode, shipped\_at, shipped\_by}

order\_items : {id, qty, base\_price, base\_total, tax\_amount, tax\_percent, discount\_amount, discount\_percent, sub\_total, name, weight, order\_id, product\_id}

payments : {id, order\_id, number, amount, method, status, token, payloads, payment\_type, va\_number, vendor\_name, biller\_code, bill\_key, }

reviews : {id, user\_id, content, status, rating, ip\_address}

#### 4.3. Struktur Tabel

##### 1. Struktur Tabel Users

No	Field	Type	Size	Keterangan
1	id	Bigint	20	PRIMARY KEY, AUTO INCREMENT
2	username	Varchar	255	Not null
3	First_name	Varchar	255	
4	Last_name	Varchar	255	
5	email	Varchar	255	Not null
6	phone	Varchar	255	
7	Address1	Varchar	255	

Rancang Bangun Sistem Informasi Penjualan Handphone Online Berbasis Web Pada Toko Indi Cell	Version: <1.6>
<i>Software Design Documentation (SDD)</i>	Date: June 19, 2022

8	Address2	Varchar	255	
9	Province_id	Int	11	
10	City_id	Int	11	
11	postcode	Int	11	
12	password	Int	11	Not null

## 2. Struktur Tabel product

No	Field	Type	Size	Keterangan
1	id	bigint	20	PRIMARY KEY, AUTO INCREMENT, not null
2	quantity	Int	11	Not null
3	weight	Int	11	Not null
4	Description	Text		Not null
5	Category_id	Bigint	20	Foreign key
6	price	Int	11	Not null
7	details	Longtext		Not null
8	name	Varchar	255	Not null
9	status	Tinyint	1	Not null
10	Review_able	Tinyint	3	Not null

## 3. Struktur Tabel Categories

No	Field	Type	Size	Keterangan
1	id	Bigint	20	PRIMARY KEY, AUTO INCREMENT, NOT NULL
2	name	Varchar	255	Not null
3	slug	Varchar	255	Not null
4	Category_id	Bigint	20	Foreign key

Rancang Bangun Sistem Informasi Penjualan Handphone Online Berbasis Web Pada Toko Indi Cell	Version: <1.6>
<i>Software Design Documentation (SDD)</i>	Date: June 19, 2022

#### 4. Struktur Tabel favorites

No	Field	Type	Size	Keterangan
1	id	Bigint	20	PRIMARY KEY, AUTO INCREMENT, NOT NULL
2	User_id	Bigint	20	FOREIGN KEY, NOT NULL
3	Product_id	Bigint	20	FOREIGN KEY, NOT NULL

#### 5. Struktur Tabel orders

No	Field	Type	Size	Keterangan
1	id	Bigint	20	PRIMARY KEY, AUTO INCREMENT, NOT NULL
2	User_id	Bigint	20	Foreign key, not null
3	Status	Varchar	255	Not null
4	Order_date	Datetime		Foreign key ,Not null
5	Payment_due	Datetime		Not null
6	Payment_status	Varchar	255	Not null
7	Payment_token	Varchar	255	
8	Payment_url	Varchar	255	
9	Base_total_price	Decimal	16.2	Not null
10	Tax_amount	Decimal	16.2	Not null
11	Tax_percent	Decimal	16.2	Not null



Rancang Bangun Sistem Informasi Penjualan Handphone Online Berbasis Web Pada Toko Indi Cell	Version: <1.6>
<i>Software Design Documentation (SDD)</i>	Date: June 19, 2022

12	Discount_amount	Decimal	16.2	Not null
13	Discount_percent	Decimal	16.2	Not null
14	Shpping_cost	Decimal	16.2	Not null
15	Grand_total	Decimal	16.2	Not null
16	note	Text		
17	Customer_first_name	Varchar	255	Not null
18	Customer_last_name	Varchar	255	Not null
19	Customer_address1	Varchar	255	
20	Customer_address2	Varchar	255	
21	Customer_phone	Varchar	255	
22	Customer_email	Varchar	255	
23	Customer_city_id	Varchar	255	
24	Customer_province_id	Varchar	255	
25	Customer_postcode	Int	11	
26	Shipping_courier	Varchar	255	
27	Shipping_service_name	Varchar	255	
28	Approved_by	Bigint	20	Foreign key
29	Approved_at	datetime		
30	Cancelled_at	Datetime		
31	Cancelled_by	Bigint	20	Foreign key
32	Cancellation_note	text		

## 6. Struktur Tabel shipments

No	Field	Type	Size	Keterangan
1	id	Bigint	20	PRIMARY KEY, AUTO INCREMENT, NOT NULL
2	User_id	Bigint	20	FOREIGN KEY
3	Order_id	Bigint	20	FOREIGN KEY

Rancang Bangun Sistem Informasi Penjualan Handphone Online Berbasis Web Pada Toko Indi Cell	Version: <1.6>
<i>Software Design Documentation (SDD)</i>	Date: June 19, 2022

4	Track_number	Varchar	255	FOREIGN KEY
5	Status	Varchar	255	Not null
6	Total_qty	Int	11	Not null
7	Total_weight	Int	11	Not null
8	First_name	Varchar	255	Not null
9	Last_name	Varchar	255	Not null
10	Address1	Varchar	255	
11	Address2	Varchar	255	
12	phone	Varchar	255	
13	email	Varchar	255	
14	City_id	Varchar	255	
15	Province_id	Varchar	255	
16	Postcode	Int	11	
17	Shipped_at	Datetime		
18	Shipped_by	Bigint	20	Foreign key

#### 7. Struktur Tabel order items

No	Field	Type	Size	Keterangan
1	id	Bigint	20	PRIMARY KEY, AUTO INCREMENT, NOT NULL
2	Qty	Int	11	Not null
3	Base_price	Decimal	16.2	Not null
4	Base_total	Decimal	16.2	Not null
5	Tax_amount	Decimal	16.2	Not null
6	Tax_percent	Decimal	16.2	Not null
7	Discount_amount	Decimal	16.2	Not null
8	Discount_percent	Decimal	16.2	Not null
9	Sub_total	Decimal	16.2	Not null
10	Name	Varchar	255	Foreign key, not null

Rancang Bangun Sistem Informasi Penjualan Handphone Online Berbasis Web Pada Toko Indi Cell	Version: <1.6>
<i>Software Design Documentation (SDD)</i>	Date: June 19, 2022

11	Weight	Varchar	255	Not null
12	Order_id	Bigint	20	Foreign key
13	Product_id	Bigint	20	

#### 8. Struktur Tabel payments

No	Field	Type	Size	Keterangan
1	id	Bigint	20	PRIMARY KEY, AUTO INCREMENT , NOT NULL
2	Order_id	Bigint	20	Foreign key, not null
3	number	Varchar	255	Foreign key ,Not null
4	amount	Decimal	16.2	Not null
5	method	Varchar	255	Foreign key, not null
6	status	Varchar	255	
7	token	Varchar	255	Foreign key
8	Payloads	Longtext		
9	Payment_type	Varchar	255	Foreign key,
10	Va_number	Varchar	255	
11	Vendor_name	Varchar	255	
12	Biller_code	Varchar	255	
13	Bill_key	Varchar	255	

#### 9. Struktur Tabel reviews

No	Field	Type	Size	Keterangan
1	id	Bigint	20	PRIMARY KEY, AUTO INCREMENT, NOT NULL

Rancang Bangun Sistem Informasi Penjualan Handphone Online Berbasis Web Pada Toko Indi Cell	Version: <1.6>
<i>Software Design Documentation (SDD)</i>	Date: June 19, 2022

2	User_id	Bigint	20	Foreign key
3	Content	Bigint	20	Foreign key, not null
4	status	Tinyint	1	Not null
5	rating	Tinyint	3	Not null
6	Ip_address	Varchar	255	

## 5. PEMODELAN USER INTERFACE (MOCKUP UI)

### 5.1. Mockup UI Register pelanggan

indi cell
Login Register

Register

Nama

Email

Password

Konfirmasi Password

Register


Rancang Bangun Sistem Informasi Penjualan Handphone Online Berbasis Web Pada Toko Indi Cell	Version: <1.6>
<i>Software Design Documentation (SDD)</i>	Date: June 19, 2022

## 5.2. Mockup UI Login Admin & pelanggan

indi cell

Login Register

Login



Email Address

Password

☐ Remember Me

[Login](#)
[Forgot Your Password?](#)

## 5.3. Mockup Dashboard Admin

TOKO INDI CELL

Dashboard
Kelola Produk
Kelola Kategori
Kelola Order
Kelola Laporan
logout

Dashboard

SELAMAT DATANG  
Admin !

Rancang Bangun Sistem Informasi Penjualan Handphone Online Berbasis Web Pada Toko Indi Cell	Version: <1.6>
<i>Software Design Documentation (SDD)</i>	Date: June 19, 2022













#### 5.4. Mockup UI Kelola Data Produk

**TOKO INDI CELL**

- Dashboard
- Kelola Produk
- Kelola Kategori
- Kelola Order
- Kelola Laporan
- logout

Produk

TAMBAH PRODUK

No	GAMBAR	NAMA	KUANTITAS	HARGA	BERAT	KATEGORI	Status	Action
1		oppo a37	200	Rp.2,000,000	200 (gram)	handphone bagus	Active	 
2		iphone 13 pro	192	Rp.20,000,000	30 (gram)	handphone bagus	Active	 
3		OPPO	5	Rp.1,000,000	12 (gram)	handphone jelek	Active	 
4		samsung	0	Rp.1,000,000	12 (gram)	handphone jelek	Active	 





#### 5.5. Mockup UI Kelola Kategori

**TOKO INDI CELL**

- Dashboard
- Kelola Produk
- Kelola Kategori
- Kelola Order
- Kelola Laporan
- logout













Kategori

TAMBAH KATEGORI







ID	Nama kategori	Aksi
1	handphone bagus	 
2	handphone jelek	 

Rancang Bangun Sistem Informasi Penjualan Handphone Online Berbasis Web Pada Toko Indi Cell	Version: <1.6>
Software Design Documentation (SDD)	Date: June 19, 2022

## 5.6. Mockup UI Kelola order

TOKO INDI CELL							
<div>Dashboard</div> <div>Kelola Produk</div> <div>Kelola Kategori</div> <div>Kelola Order</div> <div>Kelola Laporan</div> <div>logout</div>							
Orders							
No	Order ID	Grand Total	Name	Status	Payment	Action	
1	INV/20220620/VI/XX/00001 2022-06-20 15:42:51	20031000.00	adi sudarajat adisudrajat698@gmail.com	created	unpaid	 	
2	INV/20220616/VI/XVI/00001 2022-06-16 08:32:33	60085000.00	customer 12 bagaas86@gmail.com	created	unpaid	 	
3	INV/20220615/VI/XV/00004 2022-06-15 12:22:53	40019000.00	adi sudra monicashandra9@gmail.com	created	unpaid	 	
4	INV/20220615/VI/XV/00003 2022-06-15 07:06:02	20037000.00	adi sudarajat adisudrajat698@gmail.com	created	unpaid	 	
5	INV/20220615/VI/XV/00002 2022-06-15 07:04:23	20028000.00	adi sudarajat adisudrajat698@gmail.com	created	unpaid	 	
6	INV/20220615/VI/XV/00001 2022-06-15 07:02:57	20028000.00	adi sudarajat adisudrajat698@gmail.com	created	unpaid	 	

## 5.7. Mockup UI Kelola Pengiriman

TOKO INDI CELL							
<div>Dashboard</div> <div>Kelola Produk</div> <div>Kelola Kategori</div> <div>Kelola Order</div> <div>Kelola Laporan</div> <div>logout</div>							
Shipments							
No	Order ID	Name	Status	Total Qty	Total Weight (gram)	Action	
1	INV/20220620/VI/XX/00001 2022-06-20 15:42:51	adi sudarajat	pending	1	30		
2	INV/20220616/VI/XVI/00001 2022-06-16 08:32:33	customer 12	pending	3	90		
3	INV/20220615/VI/XV/00004 2022-06-15 12:22:53	adi sudra	pending	2	60		
4	INV/20220615/VI/XV/00003 2022-06-15 07:06:02	adi sudarajat	pending	1	30		
5	INV/20220615/VI/XV/00002 2022-06-15 07:04:23	adi sudarajat	pending	1	30		
6	INV/20220615/VI/XV/00001 2022-06-15 07:02:57	adi sudarajat	pending	1	30		

Rancang Bangun Sistem Informasi Penjualan Handphone Online Berbasis Web Pada Toko Indi Cell	Version: <1.6>
<i>Software Design Documentation (SDD)</i>	Date: June 19, 2022

## 5.8. Mockup UI Kelola Laporan

**TOKO INDI CELL**

- Dashboard
- Kelola Produk
- Kelola Kategori
- Kelola Order
- Kelola Laporan
- logout

Laporan keuangan

from

to

excel

Go

TANGGAL	ORDER	PENDAPATAN KOTOR	PAJAK	PENGIRIMAN	PENDAPATAN BERSIH
2022-06-01	0	0.00	0.00	0.00	0.00
2022-06-02	0	0.00	0.00	0.00	0.00
2022-06-03	0	0.00	0.00	0.00	0.00
2022-06-04	0	0.00	0.00	0.00	0.00
2022-06-05	0	0.00	0.00	0.00	0.00
2022-06-06	0	0.00	0.00	0.00	0.00
2022-06-07	0	0.00	0.00	0.00	0.00



Rancang Bangun Sistem Informasi Penjualan Handphone Online Berbasis Web Pada Toko Indi Cell	Version: <1.6>
<i>Software Design Documentation (SDD)</i>	Date: June 19, 2022

### 5.9. Mockup UI Kelola transaksi offline

**TOKO INDI CELL**

Dashboard

Kelola Produk

Kelola Kategori

Kelola Order

Kelola Laporan

logout

Data Transaksi Offline

+ tambah transaksi

download pdf

NO	Nama Barang	Tanggal Transaksi	harga	Aksi
1	adi	2022-05-31	Rp. 1000000	

### 5.10. Mockup UI Pembelian Barang

**IC**

Home Produk

Hello: ADMIN | Logout

I am Searching for ...

Favorites Orders

Kategori

HANDPHONE JELEK

HANDPHONE BAGUS


Showing 1 - 2 of 2 results

Sort By: Default sorting

**HOT**

**HOT**

Rancang Bangun Sistem Informasi Penjualan Handphone Online Berbasis Web Pada Toko Indi Cell	Version: <1.6>
<i>Software Design Documentation (SDD)</i>	Date: June 19, 2022



iphone 13 pro  
Rp.20,000,000


ini handphone iphone

- 1 +


ADD TO CART

CATEGORIES : **Handphone Bagus**

### 5.11. Mockup UI Kelola Keranjang



#### CART PAGE

REMOVE	IMAGES	PRODUCT	PRICE	QUANTITY	TOTAL
delete		iphone 13 pro	20,000,000	1	20,000,000

UPDATE CART

Rancang Bangun Sistem Informasi Penjualan Handphone Online Berbasis Web Pada Toko Indi Cell	Version: <1.6>
Software Design Documentation (SDD)	Date: June 19, 2022

## 6. Mockup UI Checkout

### BILLING DETAILS

Username \*

Nama Depan \*

Nama Belakang \*

alamat \*



Provinsi \*

Kota \*

Kode Pos \*

### PESANAN ANDA

PRODUK	TOTAL
iphone 13 pro * 1	20,000,000
SUBTOTAL	20,000,000
TAX	20,000,000
SHIPPING COST (30 GRAM)	- Please Select -
ORDER TOTAL	<b>20,000,000</b>

**Direct Bank Transfer.**

Make your payment directly into our bank account. Please use your Order ID as the payment reference. Your order won't be shipped until the funds have cleared in our account.

**Cheque Payment**

## 1. Mockup UI Pembayaran

indi cell

jumlah Rp 20,031,000

order ID INV/20220620/VI/XX/00001

Nama adi sudarajat

No telp. 1234567890123

Email adisudrajat698@gmail.com

Pilih Pembayaran

Kartu Kredit/Debit

Bayar dengan Kartu Visa, MasterCard, JCB, atau Amex

BCA KlikPay

Bayar dengan BCA KlikPay

OCTO Clicks

Bayar dengan akun OCTO Clicks Anda

Danamon Online Banking

Bayar dengan akun Danamon Online Banking Anda

ATM/Bank Transfer

Bayar dari ATM Bersama, Prima, atau Alto

Indomaret

Bayar di Indomaret

GoPay/e-Wallet Lainnya

Scan kode QR dengan GoPay atau e-wallet lainnya