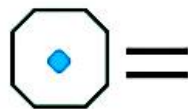
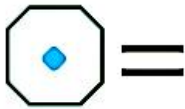
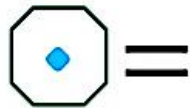
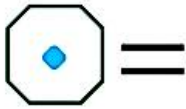
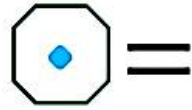
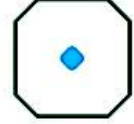


٩	٨	٧	٦	٥	٤	٣	٢	١	•
---	---	---	---	---	---	---	---	---	---

يتم تظليل كل مربع بعد الانتهاء من إتقان الرقم



صفر



٦

٩	٨	٧	٦	٥	٤	٣	٢	١	•
---	---	---	---	---	---	---	---	---	---



واحد



=



=



=



=



=



٩	٨	٧	٦	٥	٤	٣	٢	١	٠
---	---	---	---	---	---	---	---	---	---



اثنان



=



=



=




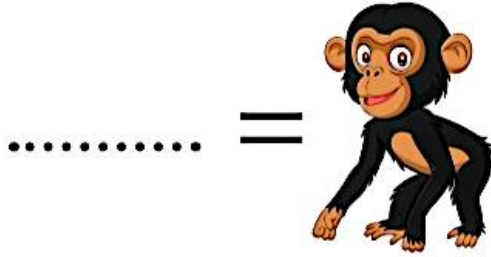
=



=



عد و اكتب الرقم ٣



التدريبات

أولاً: التدريبات الخاصة باستخراج الرقم علي أصابع اليد



١

أظهر عدد علي أصابع يدك ثم اطلب من طفلك أن
يخبرك بالرقم بسرعة

٢

أشر إلى الصورة واسأل الطفل كم الرقم



٤٣



تدريبات متنوعة علي الترتيب التصاعدي

.....
-------	-------	-------	-------

الترتيب التصاعدي

٩	٠	١	٤
---	---	---	---



.....
-------	-------	-------	-------	-------

الترتيب التصاعدي

٣	٩	٥	٧	٢
---	---	---	---	---



.....
-------	-------	-------	-------	-------

الترتيب التصاعدي

٥	٣	٨	١	٦
---	---	---	---	---



.....
-------	-------	-------

الترتيب التصاعدي

٥	٨	٦
---	---	---



.....
-------	-------	-------	-------	-------

الترتيب التصاعدي

٨	١	٦	٤	٩
---	---	---	---	---



.....
-------	-------	-------	-------

الترتيب التصاعدي

٥	٢	٧	٣
---	---	---	---



.....
-------	-------	-------	-------	-------

الترتيب التصاعدي

٣	٦	٥	٠	٨
---	---	---	---	---



.....
-------	-------	-------

الترتيب التصاعدي

٣	٧	٩
---	---	---



.....
-------	-------	-------	-------

الترتيب التصاعدي

٦	٨	١	٤
---	---	---	---



.....
-------	-------	-------	-------	-------

الترتيب التصاعدي

٤	٦	٠	٩	٢
---	---	---	---	---



رتب تنازلياً

.....
-------	-------	-------

الترتيب التنازلي

٥	٧	٢
---	---	---



.....
-------	-------	-------

الترتيب التنازلي

٩	١	٤
---	---	---



.....
-------	-------	-------

الترتيب التنازلي

٦	٣	٨
---	---	---



.....
-------	-------	-------

الترتيب التنازلي

٩	٧	٣
---	---	---



.....
-------	-------	-------

الترتيب التنازلي

٠	٨	٥
---	---	---



.....
-------	-------	-------

الترتيب التنازلي

٦	٨	٤
---	---	---



.....
-------	-------	-------

الترتيب التنازلي

٣	٥	١
---	---	---



.....
-------	-------	-------

الترتيب التنازلي

٩	٤	٢
---	---	---



.....
-------	-------	-------

الترتيب التنازلي

٨	٣	٦
---	---	---



.....
-------	-------	-------

الترتيب التنازلي

٩	٥	٧
---	---	---



أولاً : أوجد الناتج

١

$$\begin{array}{r} 3 \\ + 6 \\ \hline \end{array}$$

$$\begin{array}{r} 7 \\ + 6 \\ \hline \end{array}$$

$$\begin{array}{r} 0 \\ + 3 \\ \hline \end{array}$$

$$\begin{array}{r} 4 \\ + 6 \\ \hline \end{array}$$

$$\begin{array}{r} 3 \\ + 3 \\ \hline \end{array}$$



أولاً : أوجد الناتج

١

$$..... = 3 - 9$$

$$..... = 1 - 4$$

$$..... = 7 - 7$$

$$..... = 2 - 0$$

$$..... = 4 - 8$$

٢

$$\begin{array}{r} 9 \\ - 4 \\ \hline \end{array}$$

$$\begin{array}{r} 3 \\ - 1 \\ \hline \end{array}$$

$$\begin{array}{r} 7 \\ - 6 \\ \hline \end{array}$$

$$\begin{array}{r} 8 \\ - 2 \\ \hline \end{array}$$

$$\begin{array}{r} 8 \\ - 8 \\ \hline \\ 93 \end{array}$$

