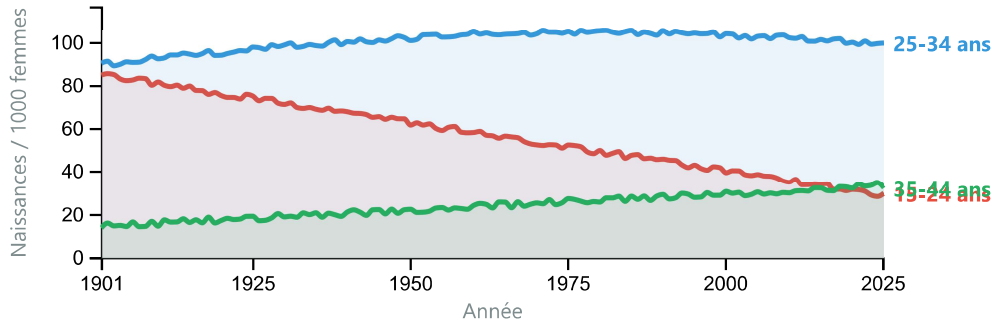


La maternité française se transforme

Évolution de la fécondité par âge (1901-2025)

En France, les femmes ont moins d'enfants et les ont de plus en plus tard. Cette transformation démographique s'étendant sur plus d'un siècle reflète l'évolution profonde des sociétés occidentales : allongement des études, insertion professionnelle, évolution des choix de vie et transformations sociales.

Évolution du taux de fécondité selon l'âge (1901-2025)



-57%

Baisse de la fécondité
chez les 15-24 ans
(1901-2025)

+7%

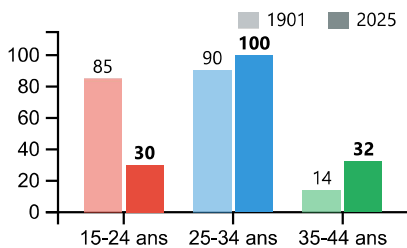
Augmentation de la fécondité
chez les 25-34 ans
(1901-2025)

+52%

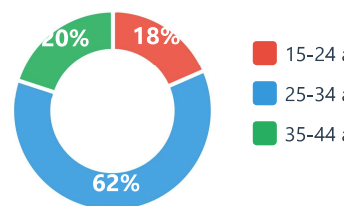
Augmentation de la fécondité
chez les 35-44 ans
(1901-2025)

Le grand basculement séculaire : Sur plus d'un siècle, on observe une inversion complète des modèles de fécondité. Alors qu'au début du XXe siècle les naissances étaient concentrées chez les jeunes femmes, aujourd'hui ce sont les femmes de 25-34 ans qui portent la natalité française, concentrant près de 70% des naissances.

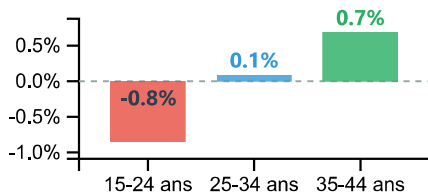
Comparaison 1901 vs 2025



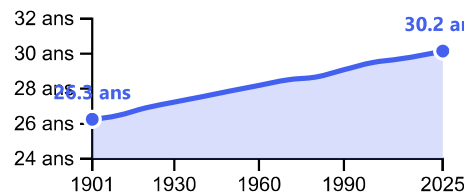
Part de chaque groupe dans la fécondité totale (2025)



Taux de variation annuel moyen (1901-2025)



Évolution de l'âge moyen de la maternité



Ce que révèlent les chiffres sur 124 ans

Le décalage progressif de l'âge de la maternité, observé sur plus d'un siècle, entraîne un vieillissement structurel de la population. La jeunesse contribue désormais très peu au renouvellement démographique, tandis que les femmes de 25-44 ans concentrent l'essentiel des naissances. Cette évolution séculaire pose des défis fondamentaux pour l'équilibre intergénérationnel, les systèmes de retraite et les politiques familiales, nécessitant des adaptations profondes des politiques publiques face à cette transformation démographique historique.