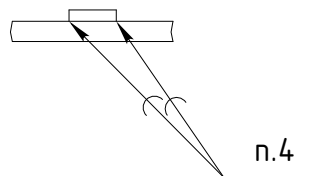
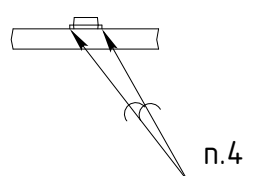


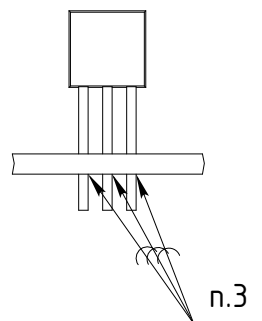
Установка  
R1, R2, C1...C4



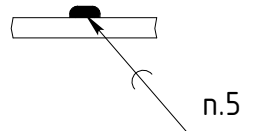
Установка  
VD1, VD2



Установка  
B1, B2



Установка J1, J2



1. \*Размеры для справок.
2. Монтаж выполнить согласно схеме электрической принципиальной КЕУР.469135.003 ЭЗ.
3. Припой ПОС-61 ГОСТ 21930-76.
4. Паста паяльная Р-ОТ2М-Х512-SN62. Допускается припой ПОС-61 ГОСТ 21930-76.
5. После калибровки педали КЕУР.453614.004 на посадочных местах J1 и J2 сделать перемычки припоем.
6. Технические требования к поверхностному монтажу по ГОСТ Р МЭК 611-1-2010.
7. После выполнения пункта 5 покрыть лаком УР-231.Т1.4 ТУ6-21-14-90 со стороны SMD элементов.
8. Остальные технические требования по ОСТ4 ГО.070.015-75.

					КЕУР.469135.003СБ			
Изм.	Лист	№ Докум.	Подп.	Дата	Электронный блок педали	Лит.	Масса	Масштаб
								2:1
						Лист	Листов	1
						ОАО "Концерн КЭМЗ"		
Разраб.	Магомедов				Сборочный чертёж			
Пров.	Магомедов							
Т.контр.	Рабаданов							
Н.контр.								
Утв.	Магомедов							