

REPORTE

Chequeo Digital - Programa de Innovación



PERIODO

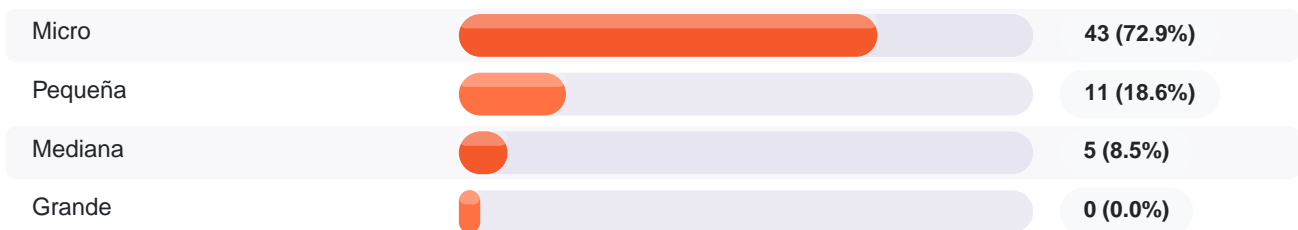
31 de diciembre de 2023 - 30 de diciembre de 2024

Generado: 14/11/2025, 17:11


ESTADÍSTICAS PRINCIPALES



DISTRIBUCIÓN POR TAMAÑO



NIVEL DE MADUREZ DIGITAL



REPORTE

Chequeo Digital - Programa de Innovación



PERIODO

31 de diciembre de 2023 - 30 de diciembre de 2024

Generado: 14/11/2025, 17:11

ANÁLISIS POR SECTOR

SECTOR DE ACTIVIDAD	CANTIDAD	PORCENTAJE
Actividades de alojamiento y de servicio de comidas	42	72.4%
Otras actividades de servicios	5	8.6%
Transporte y almacenamiento	5	8.6%
Actividades artísticas, de entretenimiento y recreativas	4	6.9%
Información y comunicaciones	1	1.7%
Industrias manufactureras	1	1.7%

DISTRIBUCIÓN GEOGRÁFICA - DEPARTAMENTOS

Ñeembucú	58 (100.0%)
----------	-------------

REPORTE


Chequeo Digital - Programa de Innovación



PERIODO
31 de diciembre de 2023 - 30 de diciembre de 2024

Generado: 14/11/2025, 17:11

TOP 8 DISTRITOS



REPORTE

Chequeo Digital - Programa de Innovación



PERIODO
31 de diciembre de 2023 - 30 de diciembre de 2024

Generado: 14/11/2025, 17:11

ANÁLISIS POR SUBSECTOR

SUBSECTOR DE ACTIVIDAD	CANTIDAD	PORCENTAJE
Servicio de alimento y bebida.	25	43.1%
Actividades de alojamiento.	18	31.0%
Otras actividades de servicios personales.	5	8.6%
Actividades creativas, artísticas y de entretenimiento.	3	5.2%
Transporte por vía terrestre y por tuberías.	3	5.2%
Actividades de servicios de información.	1	1.7%
Actividades deportivas, de esparcimiento y recreativas.	1	1.7%
Actividades postales y de mensajería.	1	1.7%
Otras industrias manufactureras.	1	1.7%