



# Dossier Professionnel

David ESTEBAN

---



# Programme de la présentation

- Présentation du site
- Contexte du projet
- Gestion de projet
- Analyse
- Conception et codage
- Présentation des éléments les plus significatifs
- Synthèse et conclusion

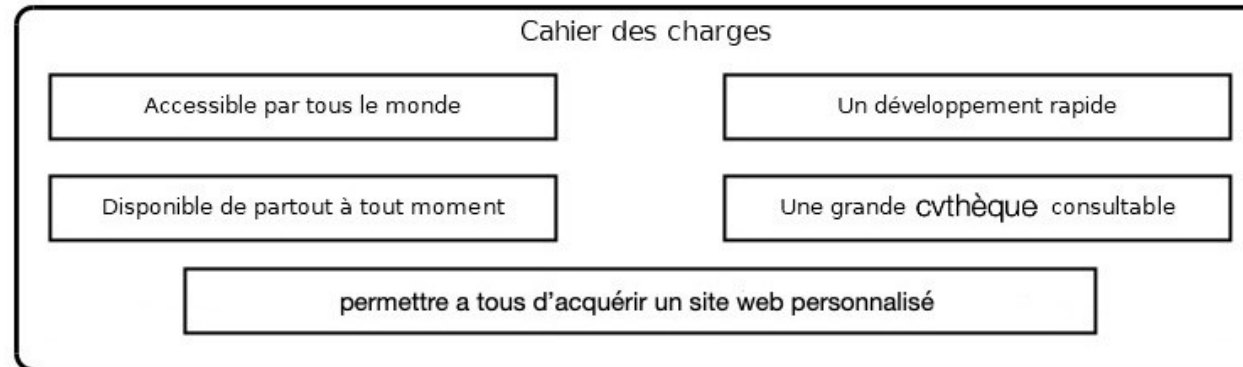
# Présentation du site

- Ace Développeur
  - Site de mise en relation entre particulier et professionnel du développement .
  - Fondé en 2021 ne fonctionne pas à ce jour.
  - J'en suis le seul gérant.
  - Ace Développeur est un projet d'Adrar Numérique, qui à terme devrait être autonome.



# Contexte du projet

- Idée et innovation.
  - Brainstorming pour de nouvelles idées.
  - Naissance du projet.



# Le Planning du projet

- Une maquette
  - Première réflexion sur les contraintes.
  - Mise en place des liens page par page.

# Le Planning du projet

- La maquette non fonctionnel en HTML, CSS



## Développeur

Site de mise en relation entre particulier & professionnel du dev .

**Parlez-nous de votre projet, poster votre annonce ici ^^**

**Ou consulter les profils des nos développeur.** Faite du lèche vitrine en regardent les réalisation de nos dev ;)

**Choisissez l'annonce qui vous parle le plus & commencer a développer.**

# Le Planning du projet

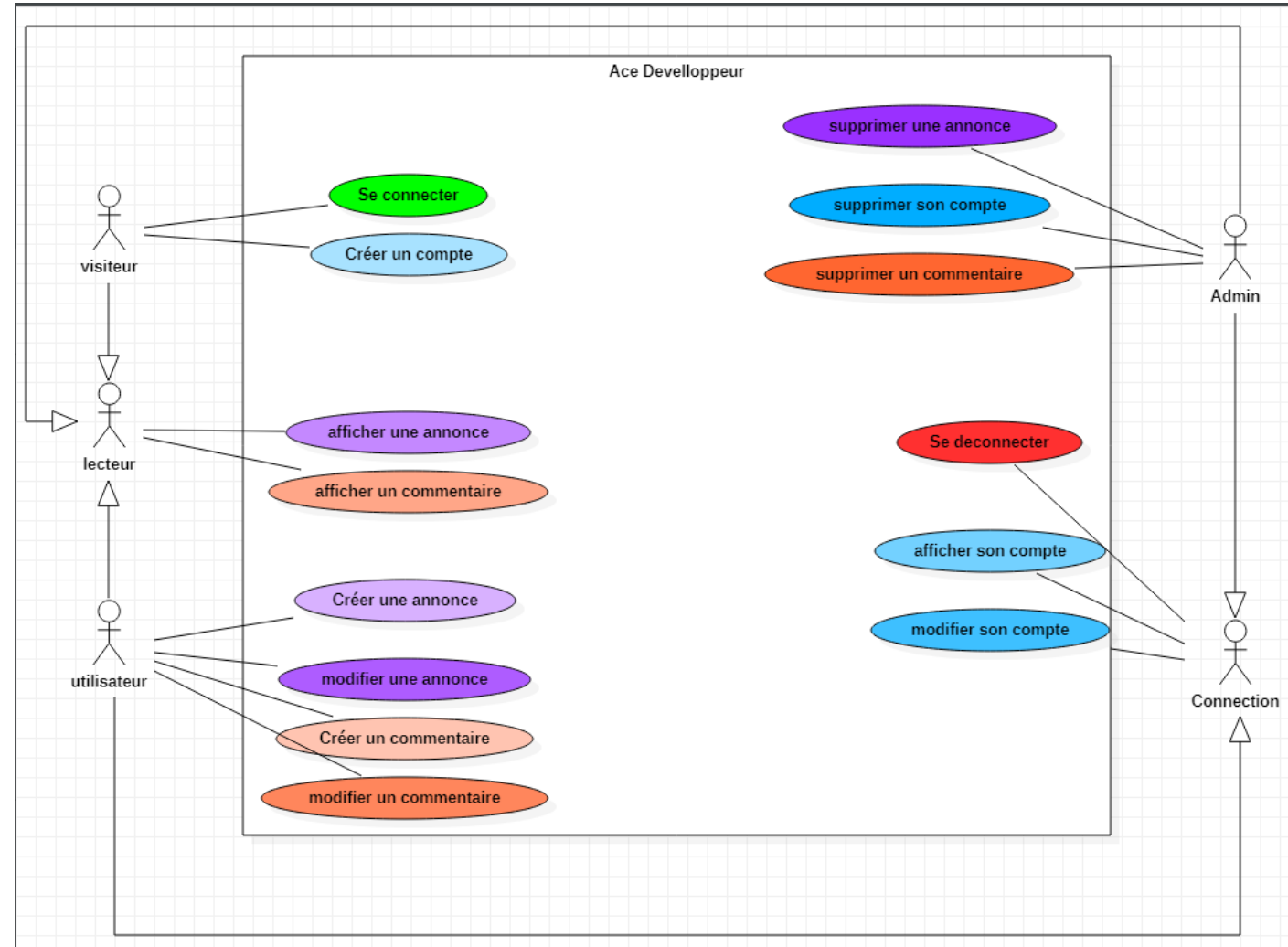
Un planning précis

- Priorité aux priorités.
- 
-



# Analyse du projet

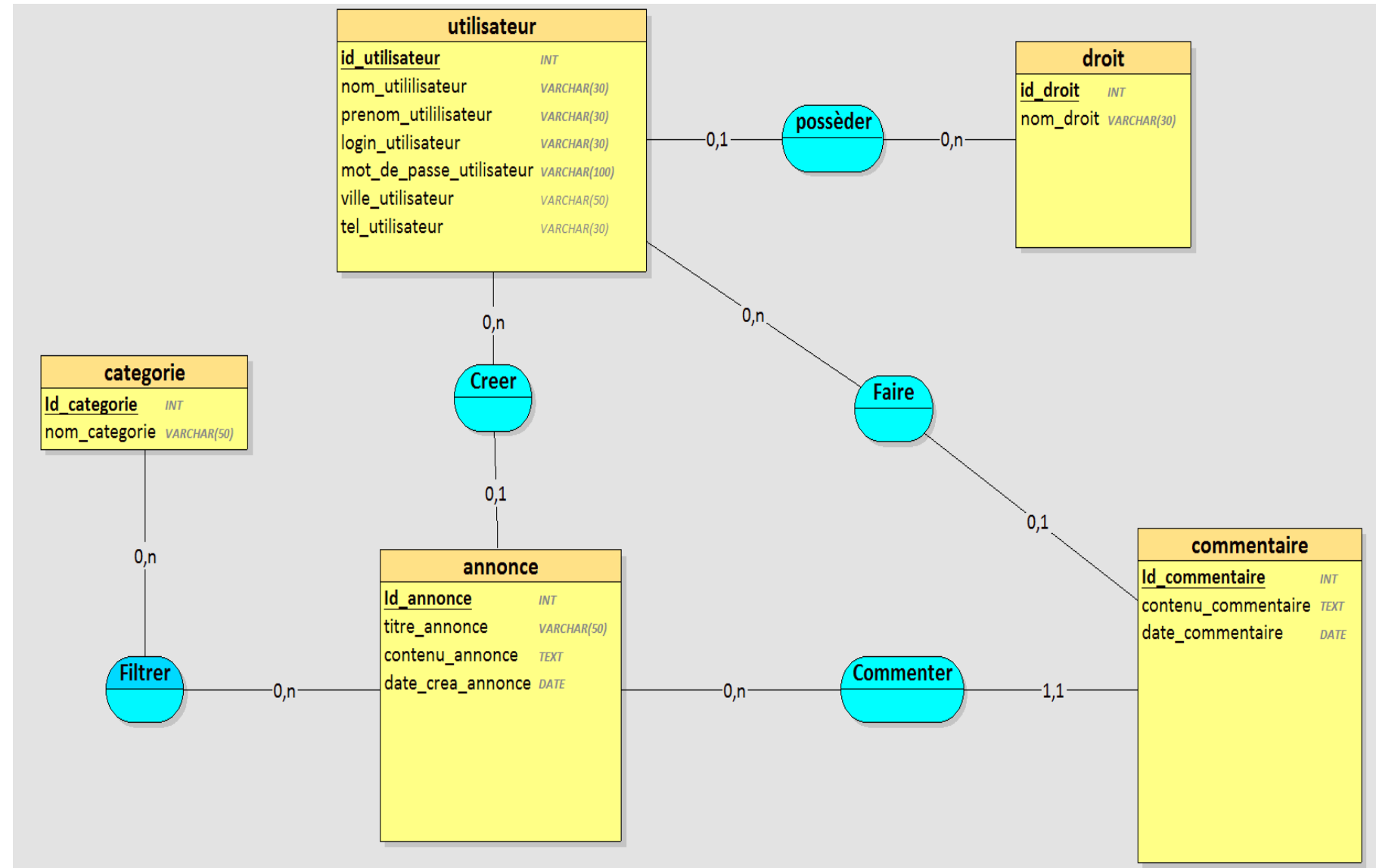
- Use case de façon simple



# Analyse du projet

- Les technologies :
  - PHP pour le serveur.
  - HTML, CSS pour la Vue.

# MCD



# Analyse des besoins

- Dans un premier temps, une application rapide, pratique, et portable, utilisable depuis partout (pc, téléphone, tv).
  - Le choix des technologies est donc fait en conformité avec ceci.



# Codage d'un formulaire

```
1 <!DOCTYPE html>
2 <html lang="fr" dir="ltr">
3
4 <head>
5   <meta charset="utf-8">
6   <title>Ace Annonce</title>
7   <link rel="stylesheet" href="acePageAccueil.css">
8 </head>
9
10 <body>
11
12   <form class="" action="index.html" method="post">
13
14     <fieldset>
15
16       <legend>Détails du besoin</legend>
17
18       <label for="radio4">Mme.</label>
19       <input type="radio" name="radio" value="">
20
21       <label for="radio3">M.</label>
22       <input type="radio" name="radio" value="">
23
24       <div>
25         <label for="nom">Nom</label>
26         <input type="text" id="nom" placeholder="Nom" maxlength="20" minlength="2">
27       </div>
28
29       <div>
30         <label for="prenom">Prénom</label>
31         <input type="text" id="prenom" placeholder="Prénom" maxlength="20" minlength="2">
32       </div>
33
```

```
33
34     <div>
35         <label for="mail">E-mail</label>
36         <input type="mail" id="mail" placeholder="Votre_mail@mail.com">
37     </div>
38
39
40     <div>
41         <label for="tel">Téléphone</label>
42         <input type="text" id="tel" placeholder="Ex:0123456789">
43     </div>
44
45     <div>
46         <label for="comment">De quel service avez-vous besoin ?</label>
47         <br>
48         <textarea id="comment" placeholder="Détaillez votre demande" cols="70" rows="10"></textarea>
49     </div>
50
51     <div>
52         <label for="date">Date du commentaire</label>
53         <input type="date" name="date" id="date">
54     </div>
55
56     <div>
57         <label for="fichier">Ajouter un fichier</label>
58         <input type="file" accept=".jpg, .png, .gif" name="fichier" id="fichier">
59     </div>
60
61     <br>
62
63     <div id="reverse">
64         <input type="submit" value="Envoyer">
65         <input type="reset" value="Annuler">
```

# Résultat :

## Détails du besoin

Mme. ☐ M. ☐

Nom

Prénom

E-mail

Téléphone

De quel service avez-vous besoin ?

Détaillez votre demande

Date du commentaire

Ajouter un fichier  Aucun fichier sélectionné.



# Synthèse et conclusion

- Un projet passionnant.
- De grand challenge.
- Une bonne aventure.
- Une bonne expérience.
- Une grande montée en compétence.