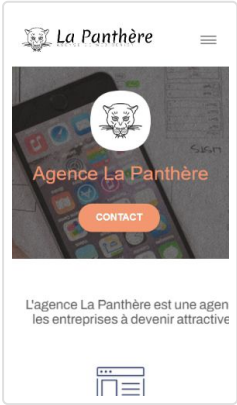


Performances

Les valeurs sont estimées et peuvent varier. Le [calcul du score lié aux performances](#) repose directement sur ces statistiques. [Affichez la calculatrice.](#)





 0–49

50–89

90–100

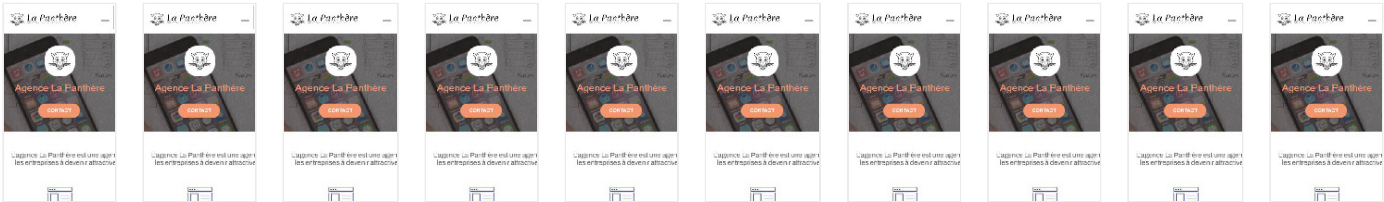
STATISTIQUES

Développer la vue

<div> First Contentful Paint</div> <div>4,0 s</div>	<div>Time to Interactive</div> <div>4,6 s</div>
<div>Speed Index</div> <div>4,0 s</div>	<div>Total Blocking Time</div> <div>20 ms</div>
<div> Largest Contentful Paint</div> <div>9,4 s</div>	<div>Cumulative Layout Shift</div> <div>0,172</div>

Afficher la trace d'origine

Consultez la carte proportionnelle



Afficher les audits pertinents pour : All FCP TBT LCP CLS

OPPORTUNITÉS

Opportunité

Estimation des économies