



Yönlendirilmiş Çalışma

FORMULAPEDIA

Enes Efe Açıkğöz | 2022-2023 | Bahar Dönemi | HR210027



İçindekiler

Proje Amaç ve Özet.....	4
Veritabanı	
1-Veritabanı Diyagramları.....	5
2-Veritabanı tablo tipleri	
2.1- dbo.Kullanici.....	6
3-Veritabanı Veri Örnekleri	
3.1-dbo.Kullanici.....	7
Ekran Detayları Ve Tasarımları	
E-1 Kullanıcı Girişi.....	8
E-1.1 Tasarım.....	8
E-1.2 Kodları.....	8-9
E-1.2.1 LoginPage.aspx	
E-1.2.2 LoginPage.aspx.cs	
E-2 Kayıt Olma	
E-2.1 Tasarım.....	10
E-2.2 Kodları.....	10-11
E-2.2.1 RegisterPage.aspx	
E-2.2.2 RegisterPage.aspx.cs	
E-3 Şifremi Unuttum	
E-3.1 Tasarım.....	12
E-3.2 Kodları.....	13
E-3.2.1 ForgotPassword.aspx	

E-4 AnaSayfa

E-4.1 Tasarım.....	14
E-4.2 Kodları.....	14-15
E-4.2.1 MainPage.aspx	

E-5 FormulaPedia

E-5.1 Tasarım.....	16
E-5.2 Kodları.....	17-19
E-5.2.1 FormulaWikiPage.aspx	

E-6 Forum

E-6.1 Tasarım.....	20
E-6.2 Kodları.....	20-22
E-6.2.1 DynamicForum.aspx	
E-6.2.2 DynamicForumPage.cs	

E-7 Puan Durumu

E-7.1 Tasarım.....	23
E-7.2 Kodları.....	24-26
E-7.2.1 StandingsPage.aspx	

E-8 Fotoğrafar

E-8.1 Tasarım.....	27
E-8.2 Kodları.....	27-28
E-8.2.1 PhotosPage.aspx.aspx	

E-9 Haber Detay

E-9.1 Tasarım.....	29
E-9.2 Kodları.....	29-31
E-8.2.1 PhotosPage.aspx.aspx	

E-10 Wiki Detay

E-10.1 Tasarım.....32

E-10.2 Kodları.....32-33

E-10.2.1 PhotosPage.aspx.aspx

Kod Açıklamaları

.....34

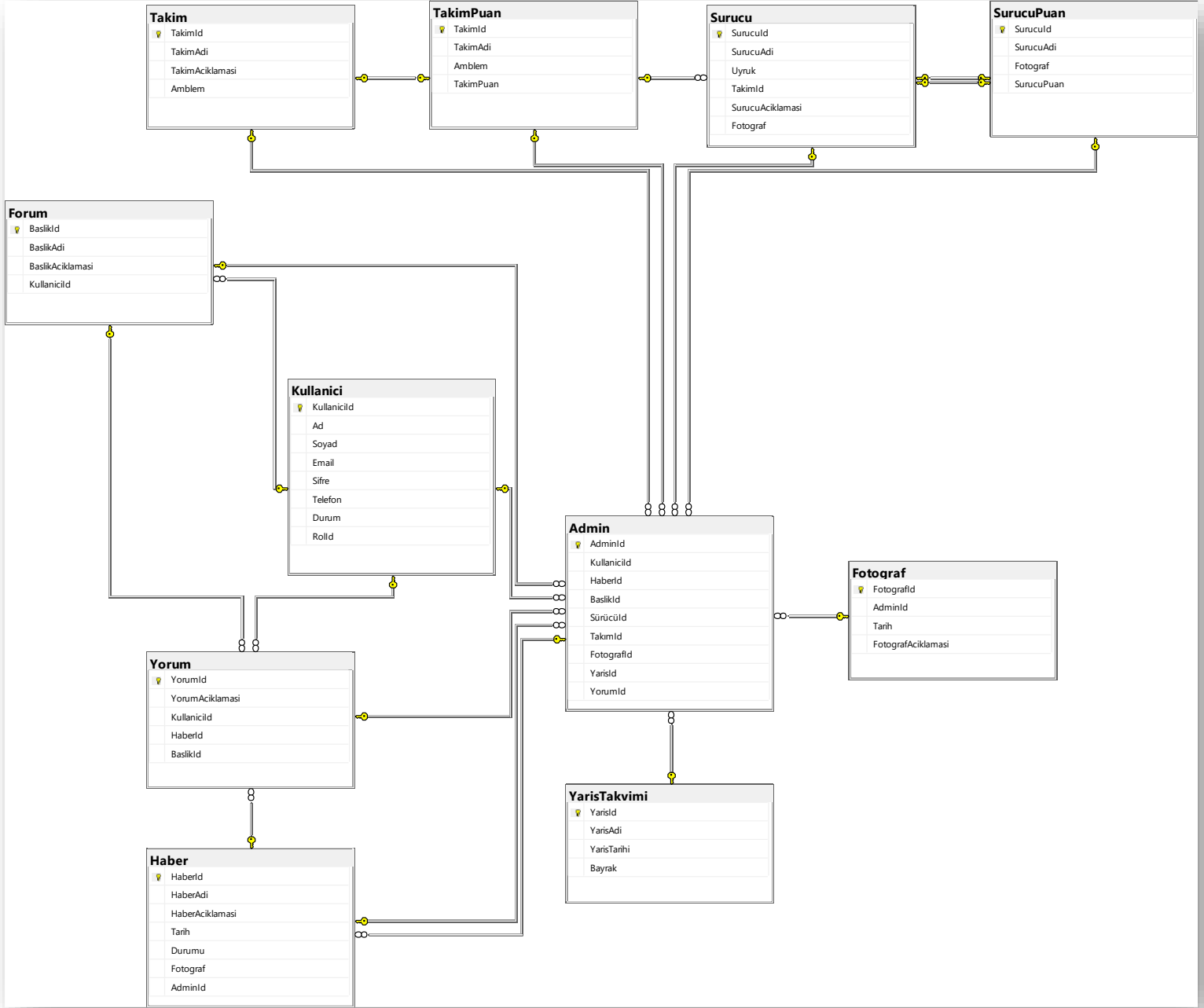
Proje ve Amaç

Günümüzde giderek popülerleşen bir spor olan Formula 1 zaman geçtikçe insanların daha çok ilgi alanına girmektedir bu sebep dolayısı ile insanlar bu konuda bilgi edinmek isteyebilirler.

-İnsanların bu konu hakkında bilgi edinebilecekleri alanlar çoğunlukla kısıtlı. İnternetteki bilgiler yanlış ve abartılmış olabiliyor veya Türkçe kaynak sayısı oldukça az olabiliyor bu gibi nedenlerden ötürü Türkçe ve Formula 1 hakkında detaylı bir bilgi verebilecek bir site amaçlanıyor.


-İncelediğim kaynakları analiz ettikten sonra fark ettim ki Formula 1 hakkındaki sitelerde genelde haberler yarış saatleri sonuçları gibi şeyler var ama hiçbirinde Formula 1 hakkında detaylı bilgi veren ve insanların tartışabileceği bir alan göremedim bu site bunların hepsini bir arada yapmayı amaçlıyor.

1-Veritabanı Diyagramı



2-Veritabanı Tablo Tipleri

2.1-dbo.Kullanici

	Column Name	Data Type	Allow Nulls
	Kullanicid	int	<input type="checkbox"/>
	Isim	nvarchar(100)	<input checked="" type="checkbox"/>
	Email	nvarchar(50)	<input checked="" type="checkbox"/>
	Sifre	nvarchar(50)	<input checked="" type="checkbox"/>
	Telefon	char(15)	<input checked="" type="checkbox"/>
			<input type="checkbox"/>

3-Veritabanı Veri Örnekleri

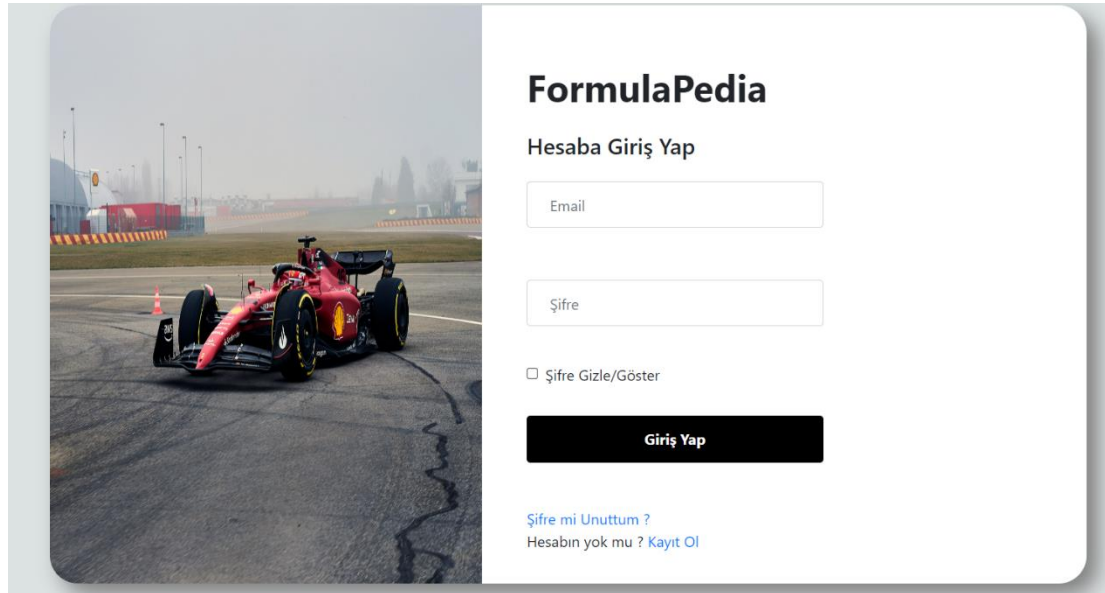
3.1-dbo.Kullanici

	Kullanicild	Isım	Email	Sifre	Telefon
►	0	Enes efe	acikgozenesefe...	123	5362226835
	1	beyza	beyza@gmail.c...	1	1234124
	2	aynrack	aynurack@gma...	1234	05362228345
*	NULL	NULL	NULL	NULL	NULL

Ekran Detayları Ve Tasarımları

E-1 Kullanıcı Girişi

E-1.1 Tasarım



E-1.2 Kodları

```

<!DOCTYPE html>
<html lang="tr">
<head>
<!-- Bootstrap meta tags -->
<meta charset="utf-8">
<meta name="viewport" content="width=device-width, initial-scale=1, shrink-to-fit=no">

<!-- Bootstrap CSS -->
<link rel="stylesheet" href="https://cdn.jsdelivr.net/npm/bootstrap@4.6.2/dist/css/bootstrap.min.css" integrity="sha384-VkylvzQZMJTg3w0Z/t4VMBdF3WjFZm3U4qX9sI5MqTvX/V14MK6S80NqZ4bVL7" crossorigin="anonymous">

<title>Giriş</title>
<style>
* {
padding: 0; /*İç boşluk*/
margin: 0; /*Dış boşluk*/
box-sizing: border-box; /*genişlik ve yükseklikte paddingde dahil*/
}

body {
background: rgb(219,226,226); /*pembe tonlarıyız*/
}

.row {
background: white; /*arka plan rengi*/
border-radius: 30px; /*köşe yuvarlatma*/
box-shadow: 10px 10px 20px grey; /*containerın dışındaki gölge*/
}

img {
border-top-left-radius: 30px; /*fotoğrafın sol üst köşesindeki yuvarlatma*/
border-bottom-left-radius: 30px; /*fotoğrafın sol alt köşesindeki yuvarlatma*/
}

.img-fluid {
height: 620px; /*yükseklik*/
width: auto; /*genişlik*/
display: flex; /*esneklik*/
}

.btn3 { /*butonun tasarımı*/
border: none; /*köşe çizgileri*/
outline: none;
height: 80px; /*yükseklik*/
width: 100%; /*genişlik*/
background-color: black; /*arka plan rengi*/
color: white; /*renk*/
border-radius: 40px; /*köşe yuvarlatırması*/
font-weight: bold; /*hale font*/
}

.btn2:hover { /*butonun üzerine gelindiğinde*/
background: white; /*arka plan rengi*/
border: 1px solid; /*sınır rengi*/
color: black; /*renk*/
}
</style>
</head>
<body>
<div runat="server">
<!--form etiketi tanımlıyoruz-->
<section class="form-check my-6 mx-5">
<div class="container">
<div class="row no-gutter">
<div class="col-lg-5">
 <!--fotoğraf-->
</div>
<div class="col-lg-7 px-5 pt-5">
<div class="font-weight-bold py-3">Formulapedia /hl</div> <!--hale Formulapedia yazısı-->
<div class="h3 py-3">Hoşgelsin</div>
<div class="form-validation">
<div class="form-row">
<div class="col-lg-7">
<div class="form-group">
<input type="email" placeholder="Email" class="form-control my-3 p=3" id="email" runat="server" required /> <!--email türünde input alanı tanımlıyoruz-->
<asp:RequiredFieldValidator runat="server" ErrorMessage="Email boş geçilemez"
ControlToValidate="email" CssClass="text-danger" Font-Size="small" SetFocusOnError="True"> <!--email boş geçilirse gösterilecek olan mesaj-->
</div>
</div>
<div class="form-row">
</div>

```

Devamı


```
</div>
<div class="form-row">
  <div class="col-lg-7">
    <input type="password" placeholder="Şifre" class="form-control" id="password" runat="server" required />
    <asp:RequiredFieldValidator runat="server" ErrorMessage="Şifre Boş Geçilemez"
      ControlToValidate="password" CssClass="text-danger" Font-Size="Small" SetFocusOnError="True"></asp:RequiredFieldValidator>
  </div>
  <div class="form-group form-check">
    <input type="checkbox" class="form-check-input" id="checkboxbox1" />
    <label class="form-check-label" for="checkboxbox1">Şifre Göster/Gizle Yazısı</label>
  </div>
</div>
<div class="form-row">
  <div class="col-lg-7">
    <asp:Button ID="btn2" runat="server" Text="Giriş Yap" CssClass="btn2 mt-3 mb-5" OnClick="btn2_Click" />
  </div>
  <div class="col-lg-5">
    <a href="ForgotPassword.aspx" >Şifre mi Unuttum?</a>
    <a href="RegisterPage.aspx" >Kayıt Ol</a>
  </div>
  <div class="col-lg-5">
    <asp:Label ID="durum" runat="server" CssClass="text-danger" Font-Bold="True"></asp:Label>
  </div>
</div>
</div>
</div>
</form>

<!-- Optional JavaScript, choose one of the two! -->
<!-- Option 1: jQuery and Bootstrap Bundle (includes Popper) -->
<script src="https://cdn.jsdelivr.net/npm/jquery@3.5.1/dist/jquery.slim.min.js" integrity="sha384-Df4zH1ZlPGf41Bz1Mzn1n7wIj0AP0gQ5nY3+Ii/v5dZwf210g" crossorigin="anonymous"></script>
<script src="https://cdn.jsdelivr.net/npm/bootstrap@4.6.2/dist/js/bootstrap.bundle.min.js" integrity="sha384-4ktsvSK7yP/OjN+A/46ADgD97sFMA7tAHNPK/VgtI1APLsk33w8OROPtKY5Bg" crossorigin="anonymous"></script>
<!-- Option 2: Separate Popper and Bootstrap JS -->
<!--
<script src="https://cdn.jsdelivr.net/npm/jquery@3.5.1/dist/jquery.slim.min.js" integrity="sha384-Df4zH1ZlPGf41Bz1Mzn1n7wIj0AP0gQ5nY3+Ii/v5dZwf210g" crossorigin="anonymous"></script>
<script src="https://cdn.jsdelivr.net/npm/popper.js@1.16.1/dist/umd/popper.min.js" integrity="sha384-rA3o43Zb0/tP1zE7wQ3z6FEfwkIUNkOP1nWzn3++L52/rKP4SsW504Zh0+K" crossorigin="anonymous"></script>
<script src="https://cdn.jsdelivr.net/npm/bootstrap@4.6.2/dist/js/bootstrap.min.js" integrity="sha384-1lN7rAgo421f5X1gh6AlkSx2s61L0nt4OATGn9g2xJ9mgtv9jOzPDxSgiMKmQ" crossorigin="anonymous"></script>
-->
</body>
</html>
```

```
1 using System;
2 using System.Collections.Generic;
3 using System.Data.SqlClient;
4 using System.Linq;
5 using System.Web;
6 using System.Web.UI;
7 using System.Web.UI.WebControls;
8
9 namespace FormulaBlog
10 {
11     public partial class LoginPage : System.Web.UI.Page
12     {
13         <!-- Reference -->
14         protected void Page_Load(object sender, EventArgs e)
15         {
16         }
17
18         <!-- Reference -->
19         protected void btn2_Click(object sender, EventArgs e)
20         {
21             SqlConnection connection2 = new SqlConnection("Data Source=LAPTOP-HSS7FQ56\\SQL EXPRESS;Initial Catalog=FormulaBlog;Integrated Security=True");
22             connection2.Open();
23             SqlCommand command2 = new SqlCommand("SELECT * FROM Mullanici where Email=@mail and Sifre=@sifre", connection2);
24             command2.Parameters.AddWithValue("@mail", email.Value);
25             command2.Parameters.AddWithValue("@sifre", password.Value);
26             SqlDataReader dr = command2.ExecuteReader();
27             if (dr.Read())
28             {
29                 durum.Text = "Kayıt Var";
30                 Response.Redirect("default.aspx");
31             }
32             else
33             {
34                 durum.Text = "Kayıt Yok";
35             }
36         }
37     }
38 }
39
40 }
```

E-2 Kayıt Olma

E-2.1 Tasarım



FormulaPedia

Kayıt Ol

Email

Şifre

Şifre Tekrar

Kullanıcı Adı

Telefon Numarası

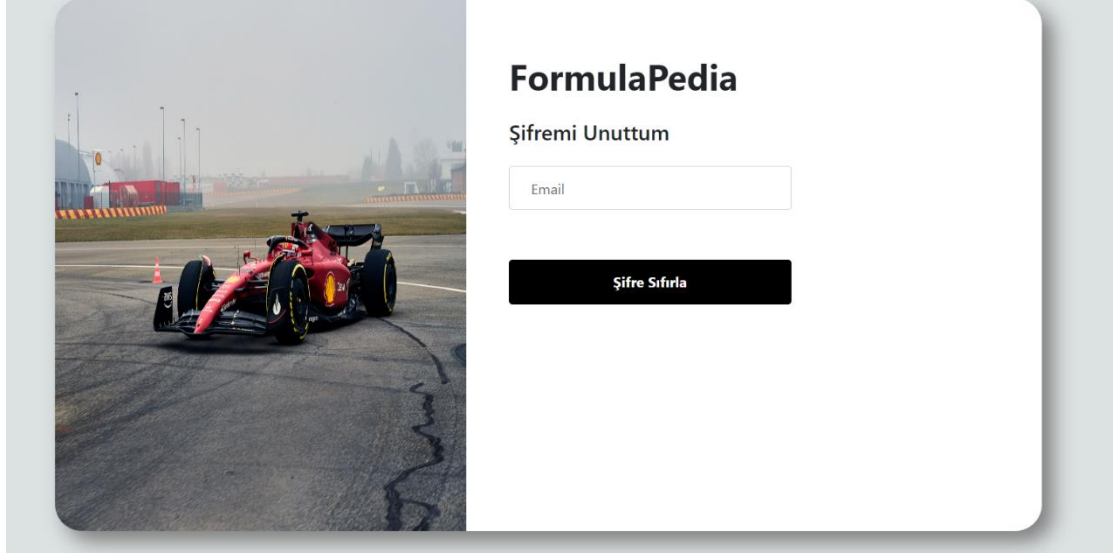
[illegible]

E-2.2 Kodları

[illegible]

E-3 Şifremi Unuttum

E-3.1 Tasarım

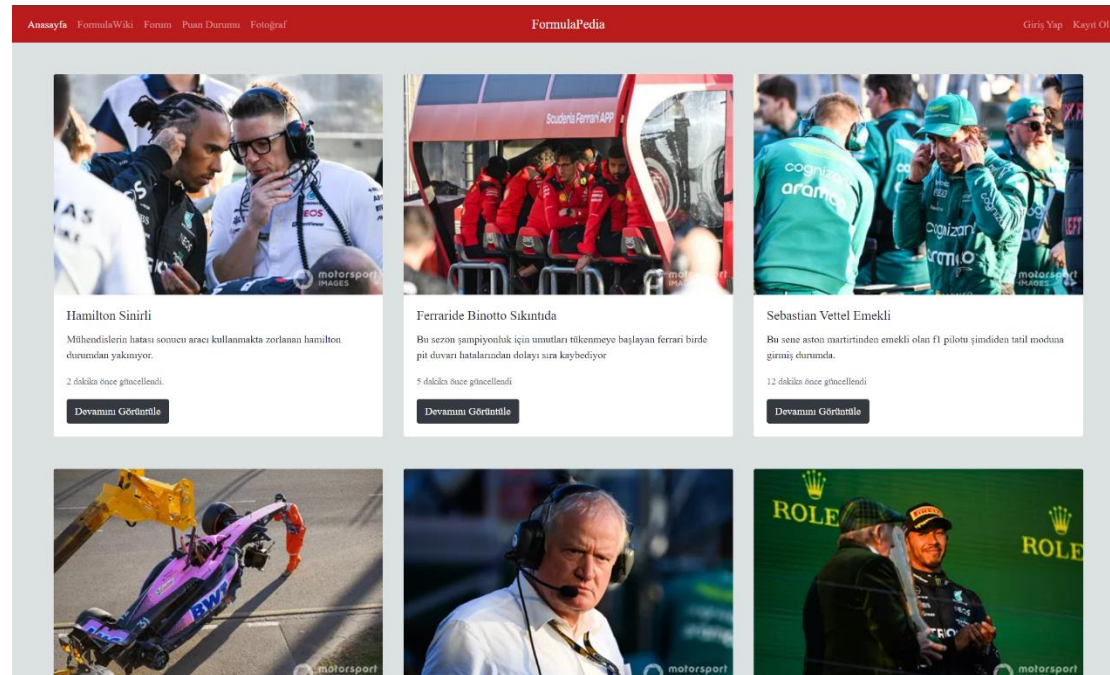


E-3.2 Kodları

[illegible]

E-4 Anasayfa

E-4.1 Tasarımı



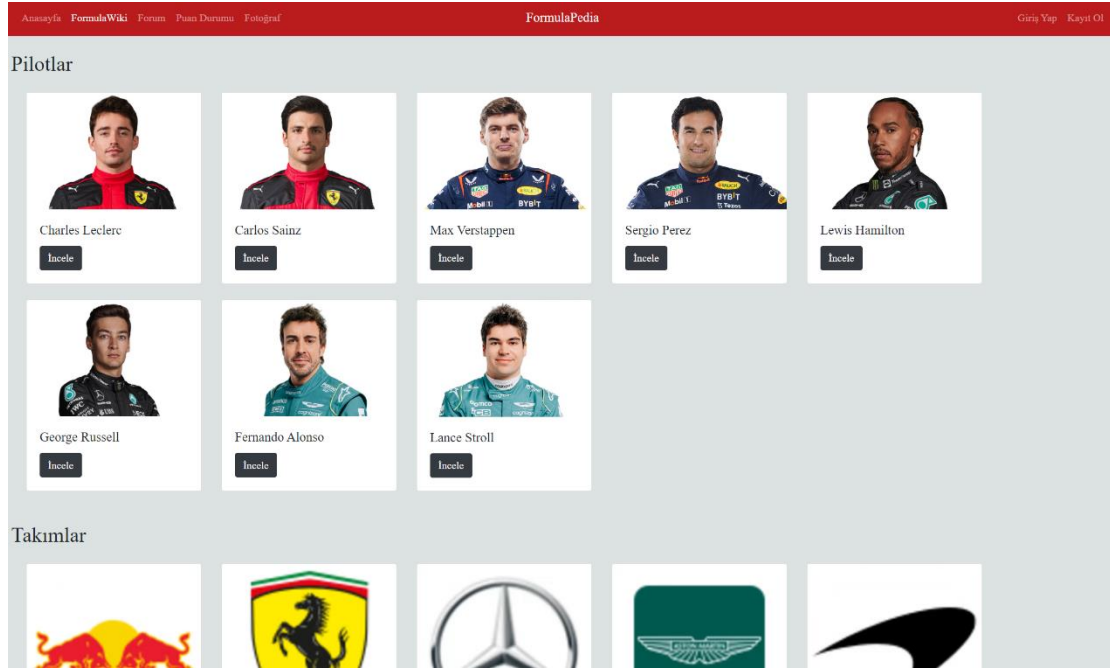
E-4.2 Kodları

```
<!--DOCTYPE html-->  
<!html lang="tr">  
<head>  
    <!-- Required meta tags -->  
    <meta charset="utf-8">  
    <meta name="viewport" content="width=device-width, initial-scale=1, shrink-to-fit=no">  
  
    <link rel="shortcut icon" href="/images/favicon.ico" type="image/x-icon">  
    <link rel="icon" href="/images/favicon.ico" type="image/x-icon">  
    <!-- Bootstrap CSS -->  
    <link rel="stylesheet" href="https://cdn.jsdelivr.net/npm/bootstrap@4.6.2/dist/css/bootstrap.min.css" integrity="sha384-zWkHv9Py7iz2nOVPykephVHgToHDpeRf26hu6D9Sa96F4i4qT6SByiZ80llTMpSx" crossorigin="anonymous">  
  
    <style>  
        {  
            font-family: 'Times New Roman', Times, serif; /*Yazı stili ni ayarlıyoruz*/  
        }  
  
        body {  
            background: rgb(219,226,226); /*Arka Plan Rengi*/  
        }  
    </style>  
    <title>Anasayfa</title><!--Arka Plan Rengi Ayarlama-->  
</head>  
<body>  
    <form runat="server">  
        <!--Navbar Start-->  
        <nav class="navbar navbar-expand-md navbar-dark" style="background-color: #B81B1B;"><!--Navbarın Rengini ayarlıyoruz-->  
            <div class="navbar-collapse collapse w-100 order-1 order-md-0 dual-collapse2"><!--Navbarın Genişlik Değeri-->  
                <ul class="navbar-nav w-auto">  
                    <li class="nav-item active">  
                        <a class="nav-link" href="/MainPage.aspx">Anasayfa</a><!--Navbar'da Anasayfa başlığında MainPage.aspx yönlendirilecek-->  
                    </li>  
                    <li class="nav-item">  
                        <a class="nav-link" href="/FormülWikiPage.aspx">FormülWiki</a><!--Navbar'da FormülWiki başlığında MainPage.aspx yönlendirilecek-->  
                    </li>  
                    <li class="nav-item">  
                        <a class="nav-link" href="/DynamicForum.aspx">Forum</a><!--Navbar'da Forum başlığında DynamicForum.aspx yönlendirilecek-->  
                    </li>  
                    <li class="nav-item">  
                        <a class="nav-link" href="/StandingsPage.aspx">Puan Durumu</a><!--Navbar'da Puan Durumu başlığında StandingsPage.aspx yönlendirilecek-->  
                    </li>  
                    <li class="nav-item">  
                        <a class="nav-link" href="/PhotosPage.aspx">Fotoğraf</a><!--Navbar'da Fotoğraf başlığında PhotosPage.aspx yönlendirilecek-->  
                    </li>  
                </ul>  
            </div>  
            <div class="w-auto order-2">  
                <a class="navbar-brand w-auto" href="/#FormülMedia"><!--Navbarın ortasında duran formülmedya yazısı-->  
                <button class="navbar-toggler" type="button" data-toggle="collapse" data-target=".dual-collapse2">  
                    <span class="navbar-toggler-icon"></span>  
                </button>  
            </div>  
            <div class="navbar-collapse collapse w-100 order-3 dual-collapse2">  
                <ul class="navbar-nav w-auto">  
                    <li class="nav-item">  
                        <a class="nav-link" href="/LoginPage.aspx">Giriş Yap</a><!--Navbarın sağındaki giriş yap butonu-->  
                    </li>  
                    <li class="nav-item">  
                        <a class="nav-link" href="/RegisterPage.aspx">Kayıt Ol</a><!--Navbarın sağındaki kayıt ol butonu-->  
                    </li>  
                </ul>  
            </div>  
        </nav>  
        <!--Navbar End-->  
        <div class="card-deck mt-3 w-5"><!--Her yandan 50 px ve yukardan 80 px margin-->  
            <div class="card"><!--Bootstrap ile kart yapısı-->  
                  
                <div class="card-body"><!--Kart Vapısının Gövdesini Oluşturma-->  
                    <div class="card-title">Hamilton Hicli'le 10<!--Kart Başlığı-->  
                    <p class="card-text">Mühendislerin hatası sonucu Aracı kullanmakta zorlanan Hamilton durumdan yakınıyor.</p><!--Yazısı-->  
                    <p class="card-text"><small class="text-muted">2 dakika önce güncellendi.</small></p><!--Haberin altında yayın tarihi-->  
                </div>  
            </div>  
        </div>
```

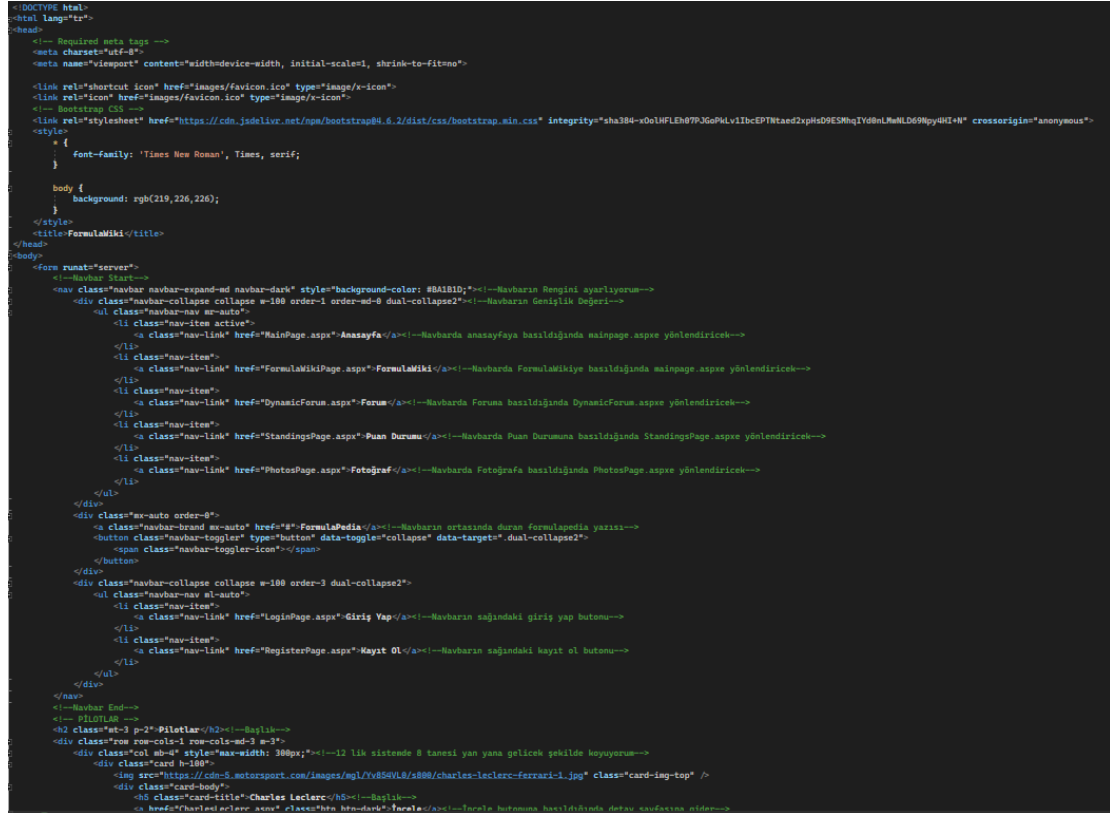
DATA

E-5 FormulaWiki

E-5.1 Tasarımı



E-5.2 Kodları



```

</div>
<div class="col mb-4" style="max-width: 300px;">
  <div class="card h-100">
    
    <div class="card-body">
      <h5 class="card-title">Carlos Sainz</h5>
      <a href="CarlosSainz.aspx" class="btn btn-dark">İncele</a>
    </div>
  </div>
</div>
<div class="col mb-4" style="max-width: 300px;">
  <div class="card h-100">
    
    <div class="card-body">
      <h5 class="card-title">Max Verstappen</h5>
      <a href="MaxVerstappen.aspx" class="btn btn-dark">İncele</a>
    </div>
  </div>
</div>
<div class="col mb-4" style="max-width: 300px;">
  <div class="card h-100">
    
    <div class="card-body">
      <h5 class="card-title">Sergio Perez</h5>
      <a href="SergioPerez.aspx" class="btn btn-dark">İncele</a>
    </div>
  </div>
</div>
<div class="col mb-4" style="max-width: 300px;">
  <div class="card h-100">
    
    <div class="card-body">
      <h5 class="card-title">Lewis Hamilton</h5>
      <a href="LewisHamilton.aspx" class="btn btn-dark">İncele</a>
    </div>
  </div>
</div>
<div class="col mb-4" style="max-width: 300px;">
  <div class="card h-100">
    
    <div class="card-body">
      <h5 class="card-title">George Russell</h5>
      <a href="GeorgeRussell.aspx" class="btn btn-dark">İncele</a>
    </div>
  </div>
</div>
<div class="col mb-4" style="max-width: 300px;">
  <div class="card h-100">
    
    <div class="card-body">
      <h5 class="card-title">Fernando Alonso</h5>
      <a href="FernandoAlonso.aspx" class="btn btn-dark">İncele</a>
    </div>
  </div>
</div>
<div class="col mb-4" style="max-width: 300px;">
  <div class="card h-100">
    
    <div class="card-body">
      <h5 class="card-title">Lance Stroll</h5>
      <a href="LanceStroll.aspx" class="btn btn-dark">İncele</a>
    </div>
  </div>
</div>
</div>
<div>
  <!-- TAKIMLAR -->
  <h2 class="mt-3 p-2">Takımlar</h2><!--Başlık-->
  <div class="row row-cols-1 row-cols-md-3">
    <div class="col mb-4" style="max-width: 300px;"><!--12 lik sistemde 8 tanesi yan yana gelecek şekilde koyuyorum-->
      <div class="card h-100">
        
        <div class="card-body">

```

```


##### Mercedes</h5> Aston Martin</h5> McLaren</h5> Alpine</h5> Haas</h5> Alfa Romeo</h5> Williams</h5> Alphatauri</h5> FormulaMiki</h5><!--Başlık--> <ul class="list-unstyled text-small"> <li><a class="text-muted" href="#">C.Leclerc</a></li><!--Tıklanıldığında pilotun sayfasına yönlendirme--> <li><a class="text-muted" href="#">L.Hamilton</a></li> </ul> </div> <div class="col-6 col-md"> Forum</h5> <ul class="list-unstyled text-small"> <li><a class="text-muted" href="#">Son sorularlar</a></li> <li><a class="text-muted" href="#">En çok tartışılanlar</a></li>


```


E-6 Forum

E-6.1 Tasarımı

[Anasayfa](#) [FormülWiki](#) [Forum](#) [Puan Durumu](#) [Fotoğraf](#)

FormulaPedia

[Giriş Yap](#) [Kayıt Ol](#)

FormulaPedia Tarihçesi Platformu

Konu Donanım

Ad Soyad

Mesaj

Yaz

ad soyad	tarih	mesaj
Enes Efe Açıkgöz	26.05.2023 12:53	Merhabalar

E-6.2 Kodları

E-6.2.1 DynamicForumPage.aspx

```
1 <% Page Language="tr" AutoEventWireup="true" CodeBehind="DynamicForum.aspx.cs" Inherits="FormulaPedia.DynamicForum" %>
2
3 <!DOCTYPE html>
4
5 <html xmlns="http://www.w3.org/1999/xhtml">
6 <head runat="server">
7 <!-- Required meta tags -->
8 <meta charset="utf-8"/>
9 <meta name="viewport" content="width=device-width, initial-scale=1, shrink-to-fit=no"/>
10
11 <link rel="shortcut icon" href="images/favicon.ico" type="image/x-icon"/>
12 <link rel="icon" href="images/favicon.ico" type="image/x-icon"/>
13
14 <!-- Bootstrap CSS -->
15 <link rel="stylesheet" href="https://cdn.jsdelivr.net/npm/bootstrap@4.6.2/dist/css/bootstrap.min.css" integrity="sha384-x0d1LhE87p9XoGoK4v11bCPTNtaed2xphd99S99qVY8hLH6D999y411+N" crossorigin="anonymous"/>
16
17 <title>Forum</title>
18 <style type="text/css">
19 .auto-style1 {
20 width: 100%;
21 }
22 .auto-style2 {
23 width: 826px;
24 }
25 .auto-style3 {
26 width: 826px;
27 text-align: right;
28 }
29 .auto-style4 {
30 text-align: left;
31 }
32 * {
33 font-family: 'Times New Roman', Times, serif; /*Yazi stilini ayarlıyorum*/
34 }
35 body {
36 background: rgb(219,226,226); /*Arka Plan Rengi*/
37 }
38 </style>
39 </head>
40 <body>
41 <form id="form1" runat="server">
42 <!--Navbar Start-->
43 <nav class="navbar navbar-expand-md navbar-dark" style="background-color: #8A1B1D;">
```

[illegible]

6.2.2 DynamicForumPage.cs

```
1 using System;
2 using System.Collections.Generic;
3 using System.Linq;
4 using System.Web;
5 using System.Web.UI;
6 using System.Web.UI.WebControls;
7 using static System.Net.Mime.MediaTypeNames;
8
9 namespace FormulaBlog
10 {
11     2 references
12     public partial class DynamicForum : System.Web.UI.Page
13     {
14         0 references
15         protected void Page_Load(object sender, EventArgs e)
16         {
17
18         }
19
20         0 references
21         protected void Button1_Click(object sender, EventArgs e)
22         {
23             Label1.Text = DateTime.Today.ToShortDateString() + " " + DateTime.Now.ToShortTimeString(); // zamanı almak için yazmış olduğum kod
24             ObjectDataSource1.Insert(); // Datasource bilgileri çekicek
25             GridView1.DataBind(); // Data:ı Gridviewe getiricez
26             TextBox1.Text = ""; // Textbox 1 text boş kullanıcıdan alıcaz
27             TextBox2.Text = ""; // Textbox 1 text boş kullanıcıdan alıcaz
28         }
29     }
30 }
```

E-7 Puan Durumu

E-7.1 Tasarımı

AnasayfaFormulaWikiForumPuan DurumuFotoğraf

FormulaPediaGiriş YapKayıt Ol

Pilotlar Şampiyonası

Ad	Soyad	Yaş	Takımı	Puan
Carlos	Sainz	24	Ferrari	56
Charles	Leclerc	26	Ferrari	43
Max	Verstappen	24	RedBull	36
Sergio	Perez	32	RedBull	28

Üreticiler Şampiyonası

Sıra	Marka	Puan	Galibiyet	Madalya Sayısı
1	RedBull	180	4	7
2	Aston Martin	120	0	3
2	Mercedes	110	0	2
2	Ferrari	100	0	1
2	McLaren	96	0	1

© 2023

FormulaWiki
C.Leclerc
L.Hamilton

Forum
Son sorularlar
En çok tartışılanlar

Anasayfa
Haberler

Fotoğraflar
2023 sezonu
2021 sezonu

E-7.2 Kodları

```
5 <!-- Required meta tags -->
6 <meta charset="utf-8">
7 <meta name="viewport" content="width=device-width, initial-scale=1, shrink-to-fit=no">
8
9 <link rel="shortcut icon" href="images/favicon.ico" type="image/x-icon">
10 <link rel="icon" href="images/favicon.ico" type="image/x-icon">
11 <!-- Bootstrap CSS -->
12 <link rel="stylesheet" href="https://cdn.jsdelivr.net/npm/bootstrap@4.6.2/dist/css/bootstrap.min.css" integrity="sha384-vkylvz640Kq5E99bVjqnL6QvrczY590E9a99yTikdVwNZQO3311YZ5Va" crossorigin="anonymous">
13
14 <style>
15 {
16   font-family: 'Times New Roman', Times, serif; /*Yazı Stili*/
17 }
18
19 body {
20   background: rgb(219,226,226); /*Arka Plan Rengini*/
21 }
22 </style>
23 <title>Puan Durumu</title><!--Tabda göstermek başlık-->
24 </head>
25 <body>
26   <form runat="server">
27     <!--Navbar Start-->
28     <nav class="navbar navbar-expand-md navbar-dark" style="background-color: #0A1B2D;"><!--Navbar Rengini ayarlıyorum-->
29       <div class="navbar-collapse collapse w-100 order-1 order-md-0 dual-collapse2"><!--Navbarın Geniçlik Değeri-->
30         <ul class="navbar-nav w-auto">
31           <li class="nav-item active">
32             <a class="nav-link" href="MainPage.aspx">Anasayfa</a><!--Navbarda anasayfa başlığında MainPage.aspx yönlendirilecek-->
33           </li>
34           <li class="nav-item">
35             <a class="nav-link" href="FormulMikiPage.aspx">FormulMiki</a><!--Navbarda FormulMikiye başlığında MainPage.aspx yönlendirilecek-->
36           </li>
37           <li class="nav-item">
38             <a class="nav-link" href="DynamicForum.aspx">Forum</a><!--Navbarda Forum başlığında DynamicForum.aspx yönlendirilecek-->
39           </li>
40           <li class="nav-item">
41             <a class="nav-link" href="StandingsPage.aspx">Puan Durumu</a><!--Navbarda Puan Durumu başlığında StandingsPage.aspx yönlendirilecek-->
42           </li>
43           <li class="nav-item">
44             <a class="nav-link" href="PhotosPage.aspx">Fotoğraf</a><!--Navbarda Fotoğrafa başlığında PhotosPage.aspx yönlendirilecek-->
45           </li>
46         </ul>
47       </div>
48       <div class="w-auto order-0">
49         <a class="navbar-brand w-auto" href="#">FormulPedia</a><!--Navbarın ortasında duran formulpedia yazısı-->
50         <button class="navbar-toggler" type="button" data-toggle="collapse" data-target=".dual-collapse2">
51           <span class="navbar-toggler-icon"></span>
52         </button>
53       </div>
54     </div>
55     <div class="navbar-collapse collapse w-100 order-3 order-md-0 dual-collapse2">
56       <ul class="navbar-nav w-auto">
57         <li class="nav-item">
58           <a class="nav-link" href="LoginPage.aspx">Giriş Yap</a><!--Navbarın sağındaki giriş yap butonu-->
59         </li>
60         <li class="nav-item">
61           <a class="nav-link" href="RegisterPage.aspx">Kayıt Ol</a><!--Navbarın sağındaki kayıt ol butonu-->
62         </li>
63       </ul>
64     </div>
65   </nav>
66   <!--Navbar End-->
67   <!--Section-->
68   <div class="mt-3 p-2 text-center">Şilolar Şampiyonası</div><!--Başlık-->
69   <div class="container mt-0"><!--Margin top 0px olacak konteyner-->
70     <table class="table table-borderedless table-hover table-striped"><!--Tablo kenarız olacak-->
71       <thead class="bg-warning text-dark"><!--Tablonun başlıkları siyah-->
72         <tr><!--Tablo satırı-->
73           <th>Ad</th><!--Tablo elemanı-->
74           <th>Soyad</th><!--Tablo elemanı-->
75           <th>Yaş</th><!--Tablo elemanı-->
76           <th>Takımı</th><!--Tablo elemanı-->
77           <th>Puan</th><!--Tablo elemanı-->
78         </tr>
79       </thead>
80     </table>
81   </div>
```



```

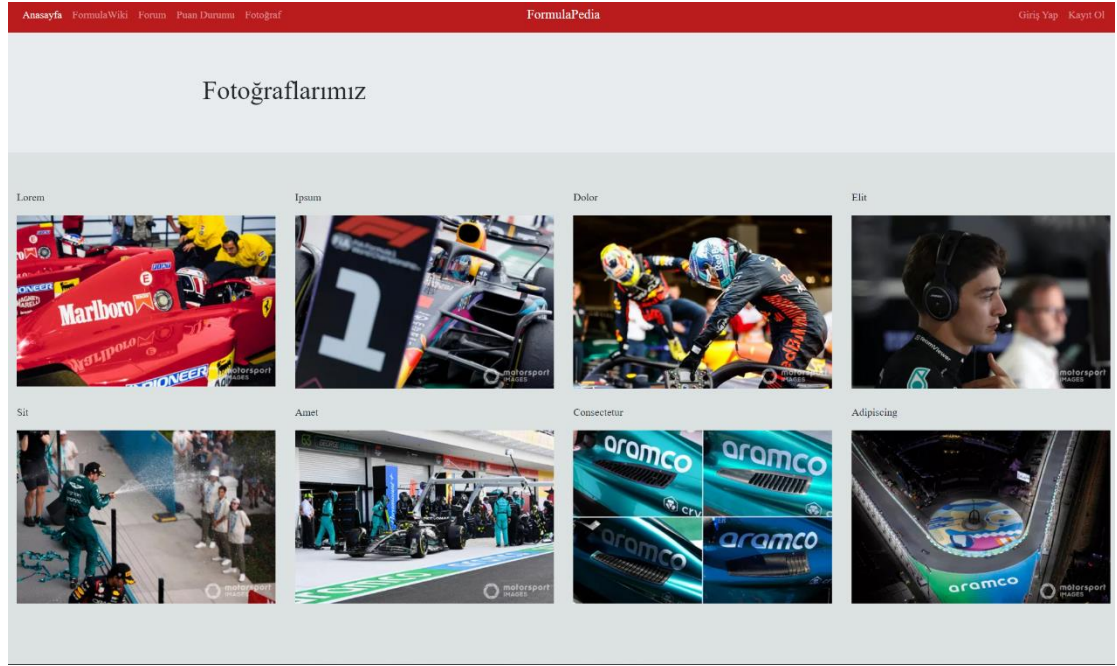
        <td>0</td><!--Tablo elemanı-->
        <td>2</td><!--Tablo elemanı-->
    </tr>
    <tr><!--Tablo satırı-->
        <td>2</td><!--Tablo elemanı-->
        <td>Ferrari</td><!--Tablo elemanı-->
        <td>100</td><!--Tablo elemanı-->
        <td>0</td><!--Tablo elemanı-->
        <td>1</td> <!--Tablo elemanı-->
    </tr>
    <tr><!--Tablo satırı-->
        <td>2</td><!--Tablo elemanı-->
        <td>McLaren</td><!--Tablo elemanı-->
        <td>96</td><!--Tablo elemanı-->
        <td>0</td><!--Tablo elemanı-->
        <td>1</td> <!--Tablo elemanı-->
    </tr>
</tbody>
</table>
</div>

<!--Footer Start-->
<footer class="container py-5"><!--Footer kısmı-->
    <div class="row">
        <div class="col-12 col-md">
            <small class="d-block mb-3 text-muted">©copy; 2023</small><!--Bootstrap ile yapmış olduğum 2023 yazısı-->
        </div>
        <div class="col-6 col-md">
            <h5>FormulaWiki</h5><!--Başlık-->
            <ul class="list-unstyled text-small">
                <li><a class="text-muted" href="#">C.Leclerc</a></li><!--Tıklanıldığında pilotun sayfasına yönlendirme-->
                <li><a class="text-muted" href="#">L.Hamilton</a></li>
            </ul>
        </div>
        <div class="col-6 col-md">
            <h5>Forum</h5>
            <ul class="list-unstyled text-small">
                <li><a class="text-muted" href="#">Son sorularlar</a></li>
                <li><a class="text-muted" href="#">En çok tartışılanlar</a></li>
            </ul>
        </div>
        <div class="col-6 col-md">
            <h5>Anasayfa</h5>
            <ul class="list-unstyled text-small">
                <li><a class="text-muted" href="#">Haberler</a></li><!--Tıklanıldığında Haberler sayfasına yönlendirme-->
            </ul>
        </div>
        <div class="col-6 col-md">
            <h5>Fotoğraflar</h5>
            <ul class="list-unstyled text-small">
                <li><a class="text-muted" href="#">2023 sezonu</a></li>
                <li><a class="text-muted" href="#">2021 sezonu</a></li>
            </ul>
        </div>
    </div>
</footer>

```

E-8 Fotoğraflar

E-8.1 Tasarımı



E-8.2 Kodları

```
<!DOCTYPE html>
<html lang="en">
<head>
<title>Fotoğraflar</title>
<link rel="stylesheet" href="https://maxcdn.bootstrapcdn.com/bootstrap/3.4.1/css/bootstrap.min.css">
<script src="https://ajax.googleapis.com/ajax/libs/jquery/2.1.4/jquery.min.js"></script>
<script src="https://maxcdn.bootstrapcdn.com/bootstrap/3.4.1/js/bootstrap.min.js"></script>
<!-- Required meta tags -->
<meta charset="utf-8">
<meta name="viewport" content="width=device-width, initial-scale=1, shrink-to-fit=no">
<link rel="shortcut icon" href="images/favicon.ico" type="image/x-icon">
<link rel="icon" href="images/favicon.ico" type="image/x-icon">
<!-- Bootstrap CSS -->
<link rel="stylesheet" href="https://cdn.jsdelivr.net/npm/bootstrap@4.6.2/dist/css/bootstrap.min.css" integrity="sha384-0000000000000000000000000000000000000000000000000000000000000000" crossorigin="anonymous">
</head>
<body>
<!-- Navbar Start -->
<nav class="navbar navbar-expand-md navbar-dark" style="background-color: #0A1B2D;"><!-- Navbarın Rengini ayarlıyorum -->
<div class="navbar-collapse collapse w-100 order-1 order-md-0 dual-collapse2"><!-- Navbarın Geniçlik Değeri -->
<ul class="navbar-nav w-auto">
<li class="nav-item active">
<a class="nav-link" href="MainPage.aspx" Anasayfa</a><!-- Navbarda anasayfa başıldığında mainpage.aspx yönlendirilecek -->
</li>
<li class="nav-item">
<a class="nav-link" href="FormulaWikiPage.aspx" FormulaWiki</a><!-- Navbarda FormulaWikiye başıldığında mainpage.aspx yönlendirilecek -->
</li>
<li class="nav-item">
<a class="nav-link" href="DynamicForum.aspx" Forum</a><!-- Navbarda Forum başıldığında DynamicForum.aspx yönlendirilecek -->
</li>
<li class="nav-item">
<a class="nav-link" href="StandingsPage.aspx" Puan Durumu</a><!-- Navbarda Puan Durumuna başıldığında StandingsPage.aspx yönlendirilecek -->
</li>
<li class="nav-item">
<a class="nav-link" href="PhotosPage.aspx" Fotoğraf</a><!-- Navbarda Fotoğrafa başıldığında PhotosPage.aspx yönlendirilecek -->
</li>
</ul>
</div>
<div class="navbar-brand w-auto order-0">
<a class="navbar-brand w-auto" href="#" FormulaPedia</a><!-- Navbarın ortasında duran formulapedia yazısı -->
<button class="navbar-toggler" type="button" data-toggle="collapse" data-target=".dual-collapse2">
<span class="navbar-toggler-icon"></span>
</button>
</div>
<div class="navbar-collapse collapse w-100 order-3 dual-collapse2">
<ul class="navbar-nav w-auto">
<li class="nav-item">
<a class="nav-link" href="LoginPage.aspx" Giriş Yap</a><!-- Navbarın sağındaki giriş yap butonu -->
</li>
<li class="nav-item">
<a class="nav-link" href="RegisterPage.aspx" Kayıt Ol</a><!-- Navbarın sağındaki kayıt ol butonu -->
</li>
</ul>
</div>
</div>
</body>
</html>
```

```

    </div>
</div>
<div class="container-fluid bg-3 text-xs-center">
    <br>
    <div class="row"><!--Her satırda 4 tane fotoğraf olucak şekilde bölüyorum-->
    <div class="col-sm-3">
        <p>Lance</p><!--Fotanın üstündeki yazı-->
        
    </div>
    <div class="col-sm-3">
        <p>Ipsum</p><!--Fotanın üstündeki yazı-->
        
    </div>
    <div class="col-sm-3">
        <p>Dolor</p><!--Fotanın üstündeki yazı-->
        
    </div>
    <div class="col-sm-3">
        <p>Elit</p><!--Fotanın üstündeki yazı-->
        
    </div>
    </div>
</div>
<br>
<div class="container-fluid bg-3 text-xs-center">
    <div class="row"><!--Her satırda 4 tane fotoğraf olucak şekilde bölüyorum-->
    <div class="col-sm-3">
        <p>Sit</p><!--Fotanın üstündeki yazı-->
        
    </div>
    <div class="col-sm-3">
        <p>Amet</p><!--Fotanın üstündeki yazı-->
        
    </div>
    <div class="col-sm-3">
        <p>Consectetur</p><!--Fotanın üstündeki yazı-->
        
    </div>
    <div class="col-sm-3">
        <p>Adipiscing</p><!--Fotanın üstündeki yazı-->
        
    </div>
    </div>
</div>
<br>
<!--Footer-->
<div class="container py-5"><!--Footer kısmı-->
    <div class="row">
        <div class="col-12 col-md">
            <small class="d-block mb-3 text-muted">&copy; 2023 </small><!--Bootstrap ile yapmış olduğum 2023 yazısı-->
            </div>
            <div class="col-6 col-md">
                <h5>FormulaMiki</h5><!--Başlık-->
                <ul class="list-unstyled text-small">
                    <li><a class="text-muted" href="#">C.Leclerc</a></li><!--Tıklanıldığında pilotun sayfasına yönlendirme-->
                    <li><a class="text-muted" href="#">L.Hamilton</a></li>
                </ul>
            </div>
            <div class="col-6 col-md">
                <h5>Forum</h5>
                <ul class="list-unstyled text-small">
                    <li><a class="text-muted" href="#">Sorular</a></li>
                    <li><a class="text-muted" href="#">En çok tartışılanlar</a></li>
                </ul>
            </div>
            <div class="col-6 col-md">
                <h5>Anasayfa</h5>
                <ul class="list-unstyled text-small">
                    <li><a class="text-muted" href="#">Haberler</a></li><!--Tıklanıldığında Haberler sayfasına yönlendirme-->
                </ul>
            </div>
            <div class="col-6 col-md">
                <h5>Fotoğraflar</h5>
                <ul class="list-unstyled text-small">
                    <li><a class="text-muted" href="#">2023 sezonu</a></li>
                    <li><a class="text-muted" href="#">2021 sezonu</a></li>
                </ul>
            </div>
        </div>
    </div>
</div>
</body>

```


E-9 Haber Detay

E-9.1 Tasarımı

[Anasayfa](#) [FormulaWiki](#) [Forum](#) [Puan Durumu](#) [Fotoğraf](#)

FormulaPedia

[Giriş Yap](#) [Kayıt Ol](#)



Ferrari'de Binotto Skandala

Lorem ipsum dolor sit amet, consectetur adipiscing elit, sed do eiusmod tempor incididunt ut labore et dolore magna aliqua. Ut enim ad minim veniam, quis nostrud exercitation ullamco laboris nisi ut aliquip ex ea commodo consequat. Duis aute irure dolor in reprehenderit in voluptate velit esse cillum dolore eu fugiat nulla pariatur. Excepteur sint occaecat cupidatat non proident, sunt in culpa qui officia deserunt mollit anim id est laborum. Lorem ipsum dolor sit amet, consectetur adipiscing elit, sed do eiusmod tempor incididunt ut labore et dolore magna aliqua. Ut enim ad minim veniam, quis nostrud exercitation ullamco laboris nisi ut aliquip ex ea commodo consequat. Duis aute irure dolor in reprehenderit in voluptate velit esse cillum dolore eu fugiat nulla pariatur. Excepteur sint occaecat cupidatat non proident, sunt in culpa qui officia deserunt mollit anim id est laborum.

[Anasayfa'ya Dön](#)

2022.04.06 Çarşamba

© 2023

FormulaWiki
C.Leclerc
L.Hamilton

Forum
Son sorularlar
En çok tartışılanlar

Anasayfa
Haberler

Fotoğraflar
2023 sezonu
2021 sezonu

E-9-2 Kodları

E-9-2 NewsDetail.aspx

```
<!DOCTYPE html>
<html lang="tr">
<head>
  <!-- Required meta tags -->
  <meta charset="utf-8">
  <meta name="viewport" content="width=device-width, initial-scale=1, shrink-to-fit=no">

  <link rel="shortcut icon" href="images/favicon.ico" type="image/x-icon">
  <link rel="icon" href="images/favicon.ico" type="image/x-icon">
  <!-- Bootstrap CSS -->
  <link rel="stylesheet" href="https://cdn.jsdelivr.net/npm/bootstrap@4.6.2/dist/css/bootstrap.min.css" integrity="sha384-1kxh1Cj730E933q9ES3mQIVd9m1MaNl0z99Qp94HI+N" crossorigin="anonymous">
  <style>
    {
      font-family: 'Times New Roman', Times, serif; /*Font*/
    }

    body {
      background: rgb(219,226,226); /*Arka Plan Rengi*/
    }
    img{
      object-fit:cover; /*Resimlerin sıkıştırılmış görünmesini sağlayan kod*/
    }
    h5{
      font:bold /*Header5 olan elementin yazısının kalın olması*/
    }
  </style>
  <title>Haberler</title>
</head>
<body>
  <form runat="server">
    <!--Navbar Start-->
    <nav class="navbar navbar-expand-md navbar-dark" style="background-color: #8A1B1D;"><!--Navbarın Rengini ayarlıyorum-->
      <div class="navbar-collapse collapse w-100 order-1 order-md-0 dual-collapse2"><!--Navbarın Geniçlik Değeri-->
        <ul class="navbar-nav w-100">
          <li class="nav-item active">
            <a class="nav-link" href="MainPage.aspx">Anasayfa</a><!--Navbarda anasayfaya basıldığında mainpage.aspx yönlendirilecek-->
          </li>
          <li class="nav-item">
            <a class="nav-link" href="FormulMikiPage.aspx">FormulMiki</a><!--Navbarda FormulMikiye basıldığında mainpage.aspx yönlendirilecek-->
          </li>
          <li class="nav-item">
            <a class="nav-link" href="DynamicForum.aspx">Forum</a><!--Navbarda Forumu basıldığında DynamicForum.aspx yönlendirilecek-->
          </li>
          <li class="nav-item">
            <a class="nav-link" href="StandingsPage.aspx">Puan Durumu</a><!--Navbarda Puan Durumuna basıldığında StandingsPage.aspx yönlendirilecek-->
          </li>
          <li class="nav-item">
            <a class="nav-link" href="PhotosPage.aspx">Fotoğraf</a><!--Navbarda Fotoğrafa basıldığında PhotosPage.aspx yönlendirilecek-->
          </li>
        </ul>
      </div>
      <div class="mx-auto order-0">
        <a class="navbar-brand mx-auto" href="#">FormulPedia</a><!--Navbarın ortasında duran formulapedia yazısı-->
        <button class="navbar-toggler" type="button" data-toggle="collapse" data-target=".dual-collapse2">
          <span class="navbar-toggler-icon"></span>
        </button>
      </div>
    </div>
    <div class="navbar-collapse collapse w-100 order-3 dual-collapse2">
      <ul class="navbar-nav w-100">
        <li class="nav-item">
          <a class="nav-link" href="LoginPage.aspx">Giriş Yap</a><!--Navbarın sağındaki giriş yap butonu-->
        </li>
        <li class="nav-item">
          <a class="nav-link" href="RegisterPage.aspx">Kayıt Ol</a><!--Navbarın sağındaki kayıt ol butonu-->
        </li>
      </ul>
    </div>
  </nav>
  <!--Navbar End-->
  <!--Section-->
  <div class="container mt-5"><!--Container yapısı-->
    <div class="row"><!--Containerın 10 cv merkezi-->
```



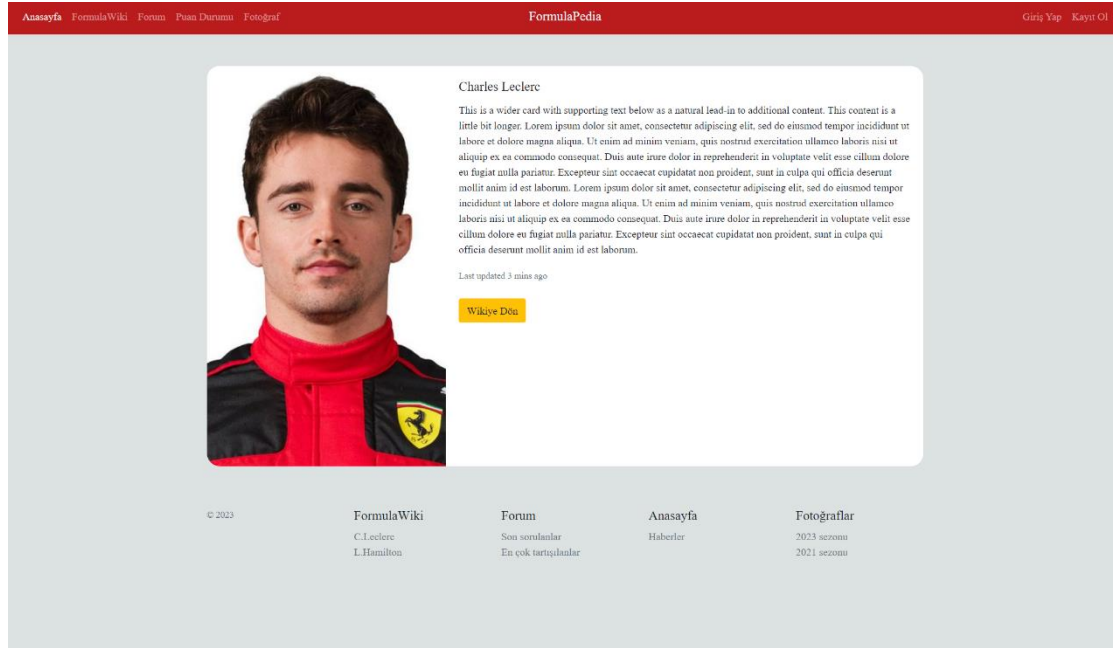
```

</nav>
<!--Navbar End-->
<!--Section-->
<div class="container mt-5"><!--Container yapısı-->
  <div class="card mb-3"><!--Aşağıdan 30 px margin-->
    <!--Fotoğrafın seçimi yükseklik ve stil değeri ayarları-->
    
    <div class="card-body"><!--Kardın Gövdesi-->
      <h5 class="card-title font-weight-bold">Hamilton Sınırlı</h5><!--Haber Başlığı-->
      <p class="card-text"><!--Haber İçeriği-->
        Lorem ipsum dolor sit amet, consectetur adipiscing elit, sed do eiusmod tempor incididunt ut labore et dolore magna aliqua. Ut enim ad minim veniam, quis nostrud exercitation ullamco laboris nisi ut aliquip ex ea commodo consequat. Duis aute irure dolor in reprehenderit in voluptate velit esse cillum dolore eu fugiat nulla pariatur. Excepteur sint occaecat cupidatat non proident, sunt in culpa qui officia deserunt mollit anim id est laborum.
        Lorem ipsum dolor sit amet, consectetur adipiscing elit, sed do eiusmod tempor incididunt ut labore et dolore magna aliqua. Ut enim ad minim veniam, quis nostrud exercitation ullamco laboris nisi ut aliquip ex ea commodo consequat. Duis aute irure dolor in reprehenderit in voluptate velit esse cillum dolore eu fugiat nulla pariatur. Excepteur sint occaecat cupidatat non proident, sunt in culpa qui officia deserunt mollit anim id est laborum.
      </p>
      <a href="MainPage.aspx" class="btn bg-warning">Anasayfaya Dön</a><!--Butona basıldığında anasayfaya dönmülecek-->
    </div>
    <p class="card-text mt-2">2022.04.06 Çarşamba</p><!--Haberin yazıldığı tarihi göstermek için bir p elementi-->
  </div>
</div>
<!--Section End-->
<!--Footer-->
<div class="container py-5"><!--Footer kısmı-->
  <div class="row">
    <div class="col-12 col-md">
      <small class="d-block mb-3 text-muted">&copy; 2023</small><!--Bootstrap ile yapmış olduğum 2023 yazısı-->
    </div>
    <div class="col-6 col-md">
      <h5>FormulaMiki</h5><!--Bağlık-->
      <ul class="list-unstyled text-small">
        <li><a class="text-muted" href="#">C.Leclerc</a></li><!--Tıklanıldığında pilotun sayfasına yönlendirme-->
        <li><a class="text-muted" href="#">L.Hamilton</a></li>
      </ul>
    </div>
    <div class="col-6 col-md">
      <h5>Forum</h5>
      <ul class="list-unstyled text-small">
        <li><a class="text-muted" href="#">Son sorularlar</a></li>
        <li><a class="text-muted" href="#">En çok tartışılanlar</a></li>
      </ul>
    </div>
    <div class="col-6 col-md">
      <h5>Anasayfa</h5>
      <ul class="list-unstyled text-small">
        <li><a class="text-muted" href="#">Haberler</a></li><!--Tıklanıldığında Haberler sayfasına yönlendirme-->
      </ul>
    </div>
    <div class="col-6 col-md">
      <h5>Fotoğraflar</h5>
      <ul class="list-unstyled text-small">
        <li><a class="text-muted" href="#">2023 sezonu</a></li>
        <li><a class="text-muted" href="#">2021 sezonu</a></li>
      </ul>
    </div>
  </div>
</div>
</div>
<!--Footer End-->
</div>
</body>
</html>

```

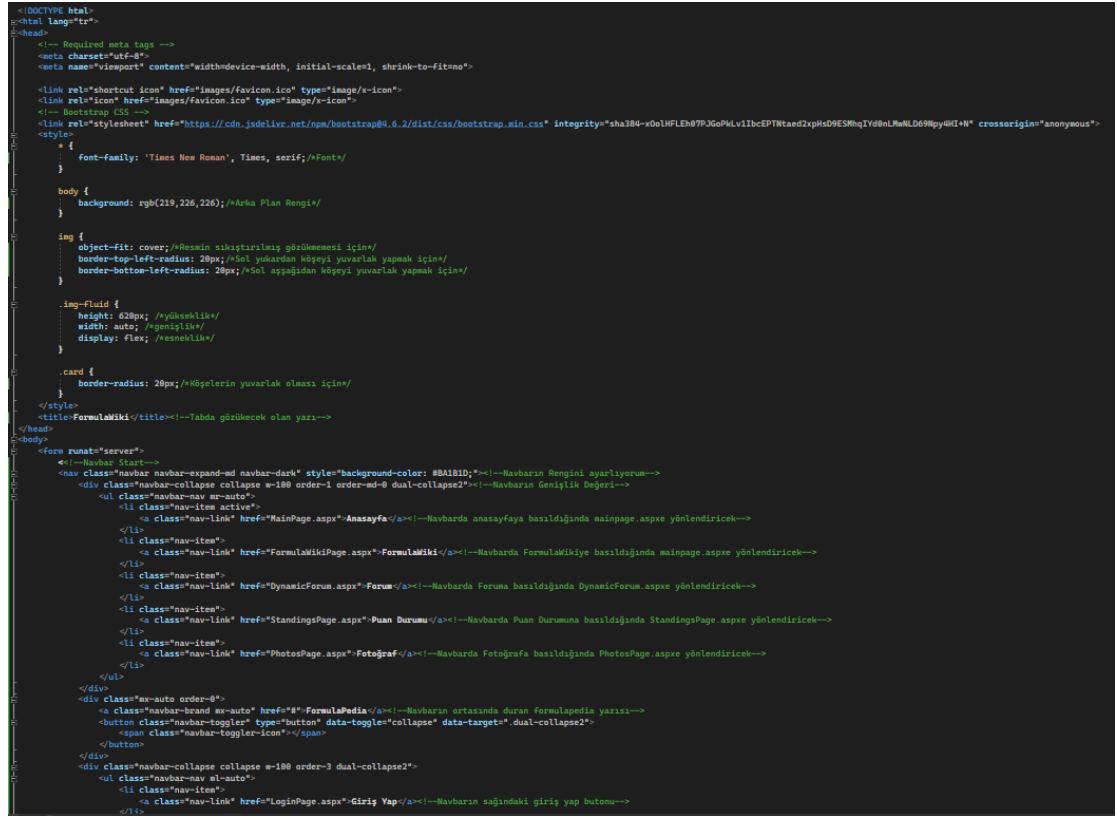

E-10 Wiki Detay

E-10.1 Tasarımı



E-10.2 Kodları

E-10.2.1 CharlesLeclerc.aspx



```

<a class="nav-link" href="LoginPage.aspx" >Giriş yap </a><!--Haberin sağındaki giriş yap butonu-->
</li>
<li class="nav-item">
<a class="nav-link" href="RegisterPage.aspx">Kayıt Ol</a><!--Haberin sağındaki kayıt ol butonu-->
</li>
</ul>
</div>
</nav>
<!--Navbar End-->
<!--Section-->
<div class="card mb-3"><!--Kard yapısı aşağıdan 30 px marginli-->
<div class="row no-gutters">
<div class="col-md-8"><!--12 lik sisteme 4 luk kısmaına fotoğraf koymak için bootstrap-->

</div>
<div class="col-md-4"><!--8lik kisimda pilotun adı ve biyografisi-->
<div class="card-body">
<h5 class="card-title">Charles Leclerc</h5><!--Başlık-->
<p class="card-text"><!--İçerik-->
This is a wider card with supporting text below as a natural lead-in to additional content. This content is a little bit longer.
Lorem ipsum dolor sit amet, consectetur adipiscing elit, sed do eiusmod tempor incididunt ut labore et dolore magna aliqua. Ut enim ad minim veniam, quis nostrud exercitation ullamco laboris nisi ut aliquip ex ea commodo consequat. Duis aute irure dolor in reprehenderit in voluptate velit esse cillum dolore eu fugiat nulla pariatur. Excepteur sint occaecat cupidatat non proident, sunt in culpa qui officia deserunt mollit anim id est laborum.
Lorem ipsum dolor sit amet, consectetur adipiscing elit, sed do eiusmod tempor incididunt ut labore et dolore magna aliqua. Ut enim ad minim veniam, quis nostrud exercitation ullamco laboris nisi ut aliquip ex ea commodo consequat. Duis aute irure dolor in reprehenderit in voluptate velit esse cillum dolore eu fugiat nulla pariatur. Excepteur sint occaecat cupidatat non proident, sunt in culpa qui officia deserunt mollit anim id est laborum.
</p>
<p class="card-text"><small class="text-muted">Last updated 3 mins ago</small></p><!--Haberin altında yazan yarı-->
<a href="FormulaWikiPage.aspx" class="btn btn-warning mt-2">Mikiye Dön</a><!--Butona tıklandığında wikiye yönlendirilecek-->
</div>
</div>
</div>
</div>
<!--Section End-->
<!--Footer-->
<div class="container py-5"><!--Footer kısmı-->
<div class="row">
<div class="col-12 col-md">
<small class="d-block mb-3 text-muted">©copy, 2023</small><!--Bootstrap ile yapışık olduğum 2023 yazısı-->
</div>
<div class="col-6 col-md">
<h5>FormulaWiki</h5><!--Başlık-->
<ul class="list-unstyled text-small">
<li><a class="text-muted" href="#">C.Leclerc</a></li><!--Tıklanıldığında pilotun sayfasına yönlendirme-->
<li><a class="text-muted" href="#">L.Hamilton</a></li>
</ul>
</div>
<div class="col-6 col-md">
<h5>Forum</h5>
<ul class="list-unstyled text-small">
<li><a class="text-muted" href="#">Son sorularlar</a></li>
<li><a class="text-muted" href="#">En çok tartışılanlar</a></li>
</ul>
</div>
<div class="col-6 col-md">
<h5>Anasayfa</h5>
<ul class="list-unstyled text-small">
<li><a class="text-muted" href="#">Haberler</a></li><!--Tıklanıldığında Haberler sayfasına yönlendirme-->
</ul>
</div>
<div class="col-6 col-md">
<h5>Fotoğraflar</h5>
<ul class="list-unstyled text-small">
<li><a class="text-muted" href="#">2023 sezonu</a></li>
<li><a class="text-muted" href="#">2021 sezonu</a></li>
</ul>
</div>
</div>
</div>
</div>
<!--Footer End-->
</form>
</body>
</html>

```

Kod Açıklamaları

E-1 Kullanıcı Girişi için bir konteynır oluřturuyorum konteynırın iine ad soyadı girilebilecek řekilde alanlar koyuyorum ve kullanıcı eksik yada yanlış girer ise hata mesajı gönderiyorum giriř yap butonuna basıldıėında veriler veritabanındaki verilerle örtüşüyor ise anasayfaya yönlendiriyorum

E-2 Kayıt olma ekranı için kullanıcıdan gerekli bilgileri alacaėım textboxlar ve labelları oluřturuyorum eėer eksik bilgi girilir ise hata mesajı gönderiyorum bilgiler eksik ve hatasız girilir ise kullanıcı kayıt olma iřlemi bařarılı yazısı geliyor

E-3 řifremi Unuttum kısmında e posta alanı mevcut eėer kullanıcı e postasını girip řifre sıfırla butonuna basar ise kullanıcıya řifre sıfırlama maili gönderiliyor

E-4 AnaSayfa ekranında haberler mevcut kullanıcı detayı görüntüle butonuna basar ise kullanıcıyı detay ekranına yönlendiriyor

E-5 FormulaWiki sayfasında pilotlar ve takımlar mevcut takım ve ya sürücüyü inceleme butonuna basıldıėında bilgileri ekrana geliyor

E-6 Forum kısmında bařlıklar mevcut seçilen bařlığın altına ad soyad girilip mesaj yazıldıėında mesaj ařaėıda gözüküyor

E-7 Puan durumu sayfasına ise puan durumlarının görüntülenebileceėi puan tablosu mevcut

E-8 Fotoėraflar kısmında bir jumbotron var ve altında eklemiř olduėum fotoėraflar mevcut

E-9 Haber Detay sayfasında haberin detayı ve yazısı mevcut anasayfaya dön mesajına basıldıėında anasayfaya dönme iřlemi gerekleřtiriliyor

e-10 Wiki Detay sayfasında girilen sürücü veya pilotun bilgileri mevcut wikiye dön tuřuna basıldıėında wiki sayfasına döndürüyor