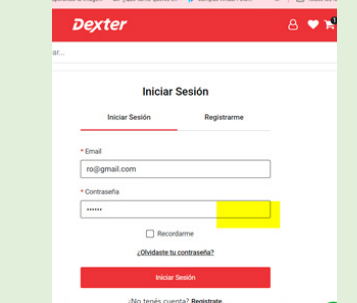
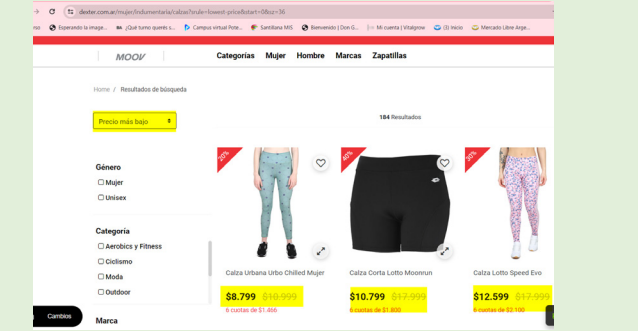
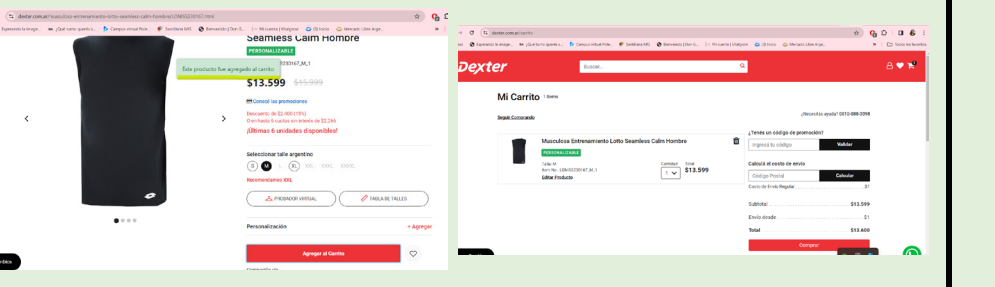
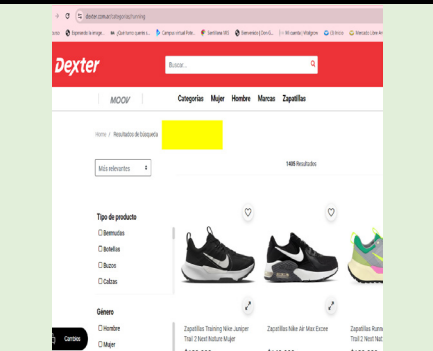
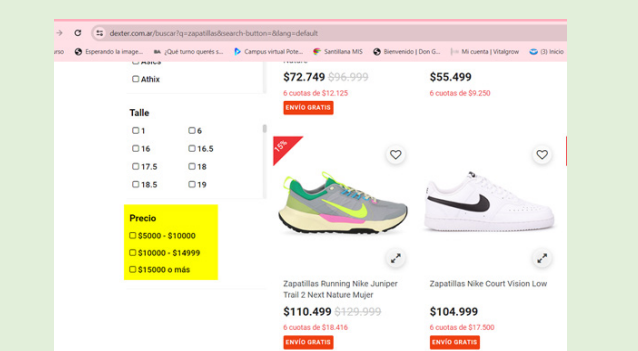
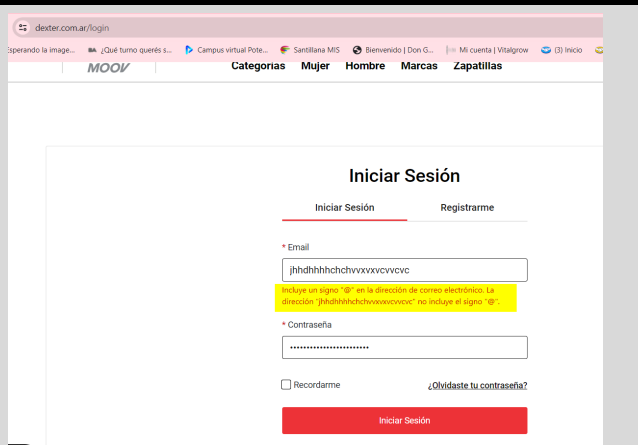
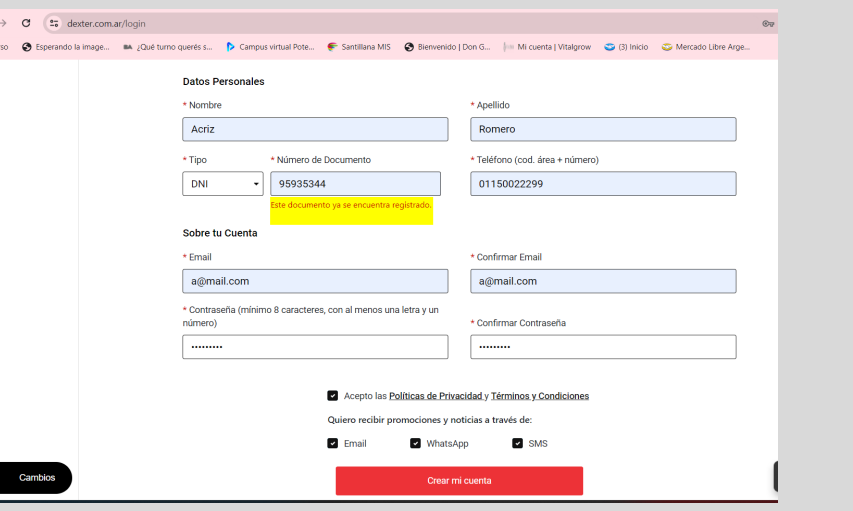

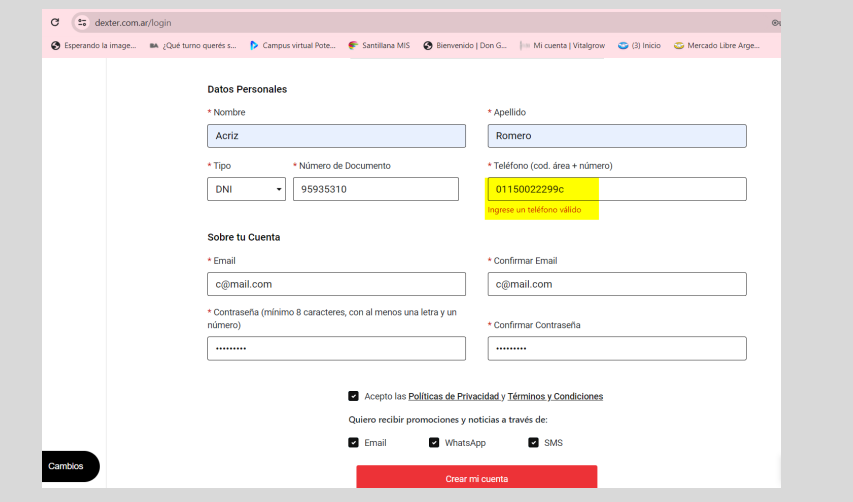



	Id	Tipo	Nombre	Objetivo	Precondiciones	Datos de entrada	Nro.	Paso	Resultado esperado	Resultado obtenido	Prioridad	Estado del CP	Evidencia	Se encontró Bug
	CASP-01	Positivo	En el LOGING, ingresar caracteres alfanuméricos válidos y ver si tiene el icono de revelación de la contraseña (El ojo)	Validar que exista el ojo que revela la contraseña	Conexión a Internet	Email: ro@gmail.com Contraseña: Hannah17	1 Ingresar a la URL https://www.dexter.com.ar/ 2 Ingresar en el icono de Login 3 en el input de Email agregar ro@gmail.com 4 en el input de Contraseña agregar Hannah17 5 Seleccionar iniciar sesión							SI
	CASP-02	Positivo	En el drop down Mujer seleccionar la categoría Calzas, después en la lista desplegable de más relevante, seleccionar precio más bajo.	Validad la funcionalidad filtrar por precio mas bajo	Conexión a Internet	Categoría Calzas	1 Ingresar a la URL https://www.dexter.com.ar/ 2 En el drop down de Mujer seleccionar la categoría Calza 3 En la lista desplegable de mas relevantes, seleccionar Precio mas Bajo		Que exista el Ojo permita revelar la contraseña	No se puede develar la contraseña	Media	Fallo		NO
	CASP-03	Positivo	En el drop down Hombre seleccionar la categoría Musculosa, después seleccionar un producto y agregar al carrito de compras y presionar Agregar al carrito.	Validar el funcionamiento de agregar un producto.	Conexión a Internet	Entrenamiento Lotto Seamless Calm	1 Ingresar a la URL https://www.dexter.com.ar/ 2 En el drop down de Hombre seleccionar la categoría Musculosa 3 Seleccionar el producto Musculosa Entrenamiento Lotto Seamless Calm Hombre 4 seleccionar talla M 5 Presionar Agregar al Carrito							NO
	CASP-04	Positivo	En el drop down Categorías, Seleccionar la categoría RUNNIN	Validar que indique la categoría seleccionada	Conexión a Internet		1 Ingresar a la URL https://www.dexter.com.ar/ 2 En el drop down de Categoría							
	CASP-05	Positivo	En los Chekbox de Rangos de precios , seleccionarlos y verificar si funcionan	Validar funcionamiento de los Chekbox de rangos de precios	Conexión a Internet	Categoría RUNNIN	3 Seleccionar RUNNIN 1 Chekbox de \$50000-\$10000, Chekbox de \$10000 a 14999 y el Chekbox de \$15000 o mas 2 En la Barra de Búsqueda, escribir la Palabra Zapatillas 3 En la Barra Lateral, Seleccionar el Chekbox del rango de precios de \$5000 - \$10000 y ver que no funciona 4 En la Barra Lateral, Seleccionar el Chekbox del rango de precios de \$10000 - \$14999 y ver que no funciona 5 En la barra lateral, Seleccionar el Chekbox del rango de precios de \$150000 - o mas y ver que no funciona		Muestra el nombre de la Categoría Seleccionada	No Muestra el nombre de la Categoría Seleccionada	Alta	Fallo		SI
	CASN-01	Negativo	En el Login - en el Input de Email y de la contraseña ingresar caracteres alfabéticos y seleccionar iniciar sesión	Verificar que no inicie sesión con datos inválidos	Conexión a internet	jhhddhhdhchcvvvxxvvcv	1 Ingresar a la URL https://www.dexter.com.ar/ 2 Seleccionar al icono de Login 3 Ingresar en el Input de EMAIL jhhddhhdhchcvvvxxvvcv 4 Ingresar en el Input de Contraseñas jhhddhhdhchcvvvxxvvcv 5 Seleccionar en Iniciar Sesión							NO
	CASN-02	Negativo	En el Registro - Llenar el formulario de registro he intentar Registrar un usuario que ya esta registrado	Validar que no se registre dos veces el mismo usuario	Conexión a Internet	Nombre: Acriz Apellido: Romero Numero de Documento: 95935344 Telefono: 01150022299 Email: a@gmail.com Contraseña: H12345678	1 Ingresar a la URL https://www.dexter.com.ar/ 2 Seleccionar al icono de Login 3 Seleccionar Registrarme 4 Ingresar en el input de Nombre La palabra Acriz 5 Ingresar en el input de Apellido La palabra Romero 6 Ingresar en el input de Numero de Documento los números 95353344 7 Ingresar en el input de Telefono los números 01150022299 8 Ingresar en el input del Email los caracteres a@gmail.com 9 Repetir el Email en el input de Confirmar Email 10 Ingresar en el input del Contraseña los caracteres H12345678 11 Repetir la Contraseña en el input de Confirmar Contraseña 12 Seleccionar el Chekbox de Acepto las políticas de privacidad y términos y condiciones 13 Seleccionar crear mi cuenta		Que arroje un error indicando que ya el documento esta registrado	Arroja un error indicando que ya el documento esta registrado	Alta	Paso		NO
	CASN-03	Negativo	En la barra de Búsqueda - ingresar caracteres Alfabéticos a la zar y presionar enter	Validar que solo encuentre palabras validas para productos existentes en la plataforma	Conexión a Internet	kxkdhxskjdxkjdjxkjdsk	1 Ingresar a la URL https://www.dexter.com.ar/ 2 En la Barra de Búsqueda escribir kxkdhxskjdxkjdjxkjdsk 3 Presionar enter.							NO
	CASN-04	Negativo	En el Registro - Intentar ingresar en el input de telefono un numero de telefono valido y agregando un carácter alfabético extra	Validar que el input de telefono solo admita caracteres numéricos	Conexión a Internet	Nombre: Acriz Apellido: Romero Numero de Documento: 95935310 Telefono: 01150022299c Contraseña A12345678	1 Ingresar a la URL https://www.dexter.com.ar/ 2 Seleccionar al icono de Login 3 Seleccionar Registrarme 4 Ingresar en el input de Nombre La palabra Acriz 5 Ingresar en el input de Apellido La palabra Romero 6 Ingresar en el input de Numero de Documento los números 95353310 7 Ingresar en el input de Telefono los números 01150022299c 8 Ingresar en el input del Email c@gmail.com 9 Repetir el Email en el input de Confirmar Email 10 Ingresar en el input del Contraseña los caracteres A12345678 11 Repetir la Contraseña en el input de Confirmar Contraseña 12 Seleccionar el Chekbox de Acepto las políticas de privacidad y términos y condiciones 13 Seleccionar crear mi cuenta		Indicar que se ingrese un numero de telefono valido	Ingresa un numero de telefono valido		Paso		NO
	CASN-05	Negativo	Iniciar sesión (Login) - En el Input Email - ingresar mas de 65 caracteres alfabéticos	Validar que cantidad de caracteres alfabéticos ingresados en el Input del EMAIL, tenga un limite.	Conexión a Internet	Mas de 65 caracteres alfabéticos	1 Ingresar a la URL https://www.dexter.com.ar/ 2 Seleccionar al icono de Login 3 Ingresar en el Input de EMAIL mas de 65 caracteres alfabéticos hasta verificar que se		Visualizar que no se limite la cantidad de caracteres alfabéticos ingresados en el Input del EMAIL	Se observa que no se esta limitando la cantidad de caracteres alfabéticos ingresados en el Input del EMAIL	Baja	Fallo		SI

Id	Identificador único del caso de prueba.
Tipo	Positivo o Negativo
Nombre	El nombre del caso de prueba debe ser representativo de la funcionalidad probada.
Objetivo	Lo que se intenta verificar con la ejecución del caso de prueba
Resultado Esperado	Es el resultado que se espera de ejecutar los pasos del test case.
Resultdo Obtenido	Es el resultado actual que el sistema devuelve al ejecutar los pasos del Test Case
Precondiciones	Condiciones en las que debe estar el sistema para poder ejecutar el caso de prueba, esto incluye los datos que deben estar registrados en el sistema al momento de la ejecución del caso de prueba, permisos para los usuarios, y demás información relevante.
Datos de entrada	Datos utilizados como entrada para la ejecución del test case.
Nro	Número correlativo que indica el paso del caso de prueba.
Paso	Descripción del paso del caso de prueba.

Prioridad	Descripción
Alta	El escenario se considera crítico para el funcionamiento del sistema.
Media	El escenario no es crítico y se presenta con una frecuencia media, por lo que tiene un impacto intermedio.
Baja	Se considera que el escenario no es muy frecuente, por lo tanto, su impacto no es muy significativo.

Estado del CP	Descripción
Fallo	Se encontraron bugs al ejecutar el caso de prueba. El resultado obtenido no es igual al resultado esperado

Paso	El resultado obtenido de la ejecucion es igual al resultado esperado
Bloqueado	Si un caso de prueba anterior bloquea las funciones de los posteriores casos de prueba.