

USER MANUAL



Belajar Huruf Japan

Daftar Isi

Daftar Isi.....	2
Memulai Aplikasi.....	3
Tampilan Home.....	4
Huruf Hiragana.....	5
Huruf Hiragana Dasar.....	6
Huruf Hiragana Dakuon	7
Huruf Hiragana Yoon.....	8
Huruf Katakana	9
Huruf Katakana Dasar	10
Huruf Katakana Dakuon	11
Huruf Katakana Yoon	12
Latihan Hiragana	13
Kosa Kata.....	14

Memulai Aplikasi



Belajar Huruf Japan


Solution Media © 2015

Tampilan Home



Solution Media © 2015

Huruf Hiragana



Huruf Hiragana Dasar

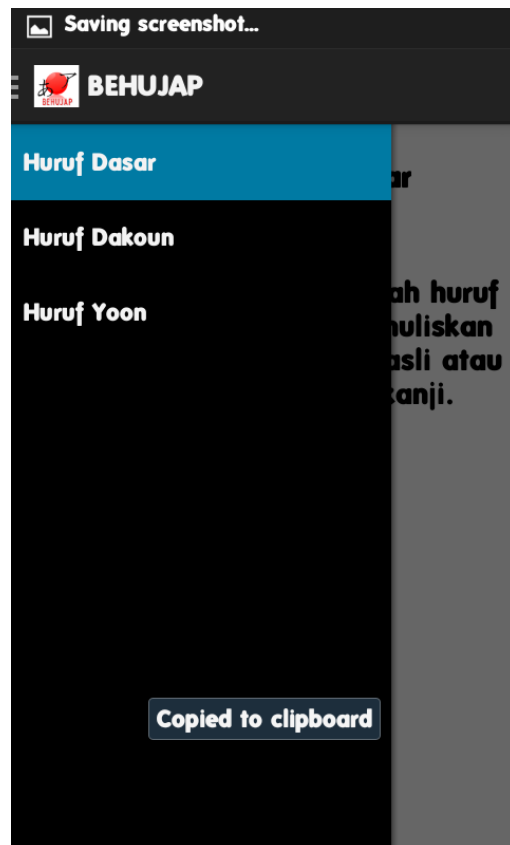
Huruf hiragana dasar adalah huruf yang digunakan untuk menuliskan kata-kata bahasa Jepang asli atau untuk cara baca huruf kanji.




Setelah Anda memilih huruf hiragana pada tampilan home. Maka akan muncul tampilan seperti disamping.

Klik “MENUJU KE HURUF” untuk melihat huruf.

Jika Anda mengklik pojok kiri atas seperti yang ditunjukkan arah panah hitam. Maka akan muncul tampilan seperti dibawah ini. Dimana setiap bagiannya terdapat penjelasan mengenai huruf tersebut

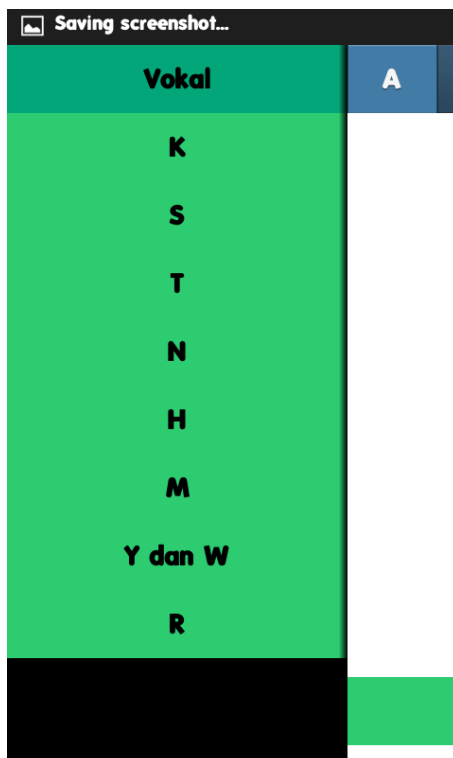


Huruf Hiragana Dasar



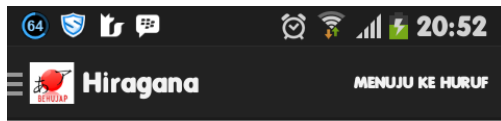
Berikut ini tampilan setelah Anda klik “MENUJU KE HURUF” pada huruf hiragana dasar.

あ
A



Klik Menu untuk melihat huruf hiragana dasar lainnya. Lalu akan muncul beberapa pilihan huruf. Seperti gambar disamping.

Huruf Hiragana Dakuon




Berikut ini tampilan setelah Anda memilih “HURUF DAKUON” pada pojok kiri atas.

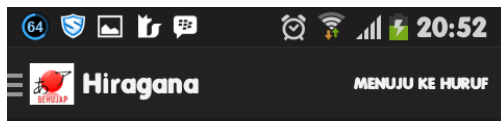
Huruf Dakuon

Yaitu huruf dasar yang mendapat tambahan tenten (titik dua di kanan atas) dan maru (bulatan kecil di kanan atas).

Ini tampilan setelah Anda klik “MENUJU KE HURUF”. Dan juga tampilan menu tersebut.



Huruf Hiragana Yoon




Berikut ini tampilan setelah Anda memilih “HURUF YOON” pada pojok kiri atas.


Huruf Yoon

Yaitu huruf konsonan ganda yang dibentuk dari huruf dasar digabung dengan や (ya)、ゆ (yu)、よ (yo) kecil.

Ini tampilan setelah Anda klik “MENUJU KE HURUF”. Dan juga tampilan menu tersebut.



Huruf Katakana



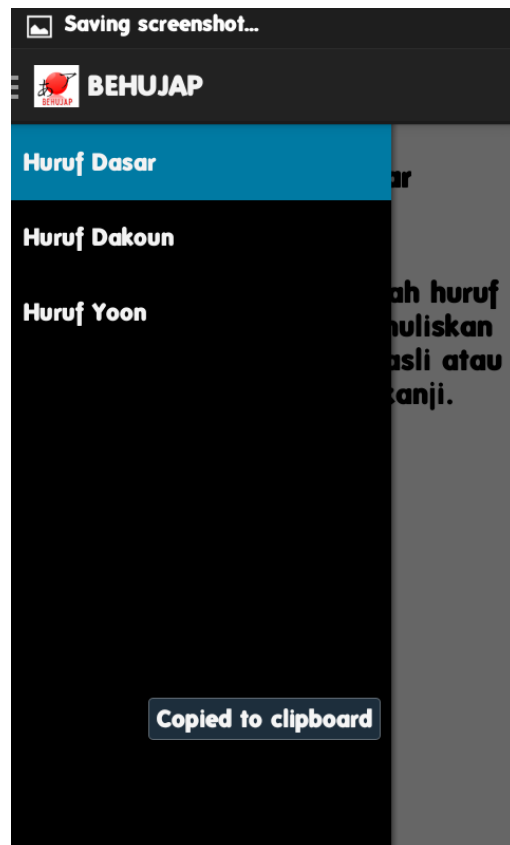
Huruf Katakana Dasar

Katakana digunakan untuk menulis kata-kata yang berasal dari bahasa asing yang sudah diserap ke dalam bahasa Jepang (外来語/gairaigo) selain itu juga digunakan untuk menuliskan onomatope dan kata-kata asli bahasa Jepang

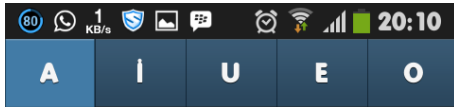
Setelah Anda memilih huruf katakana pada tampilan home. Maka akan muncul tampilan seperti disamping.

Klik “MENUJU KE HURUF” untuk melihat huruf.

Jika Anda mengklik pojok kiri atas seperti yang ditunjukkan arah panah hitam. Maka akan muncul tampilan seperti dibawah ini. Dimana setiap bagiannya terdapat penjelasan mengenai huruf tersebut

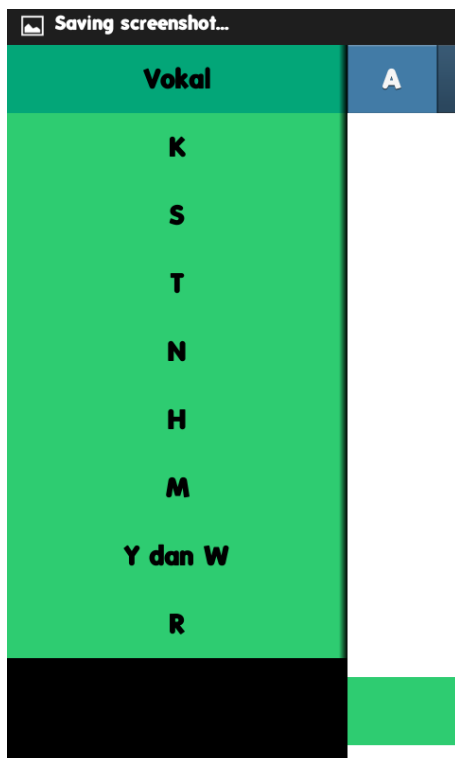


Huruf Katakana Dasar



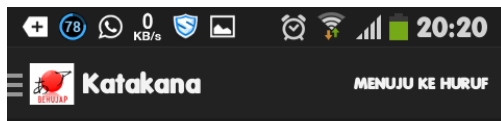
Berikut ini tampilan setelah Anda klik “MENUJU KE HURUF” pada huruf katakana dasar.

ア
A



Klik Menu untuk melihat huruf katakana dasar lainnya. Lalu akan muncul beberapa pilihan huruf. Seperti gambar disamping.

Huruf Katakana Dakuon




Berikut ini tampilan setelah Anda memilih “HURUF DAKUON” pada pojok kiri atas.

Huruf Dakuon

Yaitu huruf dasar yang mendapat tambahan tenten (titik dua di kanan atas) dan maru (bulatan kecil di kanan atas).

Ini tampilan setelah Anda klik “MENUJU KE HURUF”. Dan juga tampilan menu tersebut.




ガ

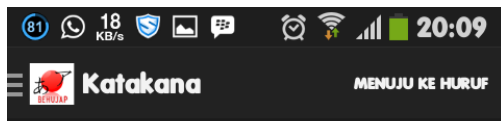
GA

Menu

Solution Media © 2015



Huruf Katakana Yoon

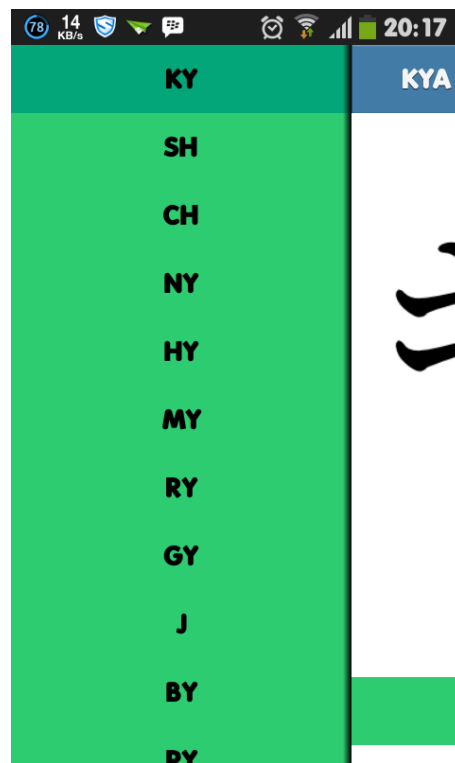


Berikut ini tampilan setelah Anda memilih “HURUF YOON” pada pojok kiri atas.

Huruf Yoon

Huruf Katakana dasar dengan menambahkan huruf ヤ(ya), ュ(yu) dan ヨ(yo) yang ditulis lebih kecil daripada huruf dasar.

Ini tampilan setelah Anda klik “MENUJU KE HURUF”. Dan juga tampilan menu tersebut.



Latihan Hiragana

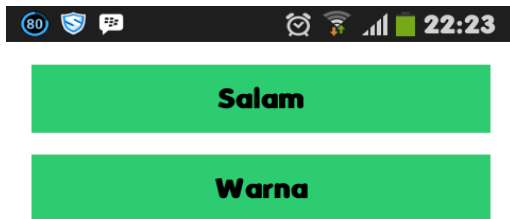
Setelah Anda memilih Latihan Hiragana pada tampilan home. Maka akan muncul tampilan seperti disamping.



Pada bagian ini Anda akan dites kemampuan mengingat huruf hiragana. Terdapat lima soal. Setelah Anda berhasil menjawab soal dengan benar maka akan muncul seperti tampilan dibawah ini. Klik Ulang untuk mencoba kembali. Dan klik Kembali untuk kembali ke tampilan Home.



Kosa Kata



Setelah Anda memilih Kosa kata pada tampilan home. Maka akan muncul tampilan seperti disamping. Disini terdapat dua pilihan “Salam” dan “Warna”

Ini tampilan setelah Anda memilih Salam. Klik gambar speaker untuk mendengarkan teks tersebut.



Aisatsu (Ucapan Salam)

Ungkapan salam/sapaan dalam Bahasa Jepang disebut Aisatsu. Aisatsu sangat penting dalam menjaga sopan santun sosial orang Jepang. Berikut adalah ungkapan-ungkapan yang sering diucapkan saat bertemu orang lain.

Ohayō.
おはよう。

Selamat pagi

Konnichiwa.
こんにちは。

Selamat siang/sore.

Konbanwa
こんばんは。

Selamat malam.

Ini tampilan setelah Anda memilih Warna

