



# Adam Kowalczyk

## Portfolio testowania manualnego

## Cel projektu

Celem projektu jest przetestowanie rejestracji konta na stronie internetowej Allegro.pl, znajdującym się pod adresem <https://allegro.pl/rejestracja#/?ref=navbar>. Testy zostaną przeprowadzone w narzędziu testerskim Testrail. Wszelkie znalezione błędy raportuję w narzędziu testerskim- Jira. W ramach portfolio przedstawiam 3 przypadki testowe, pozostałe znajdują się w moim repozytorium na Github.

## Założenia rejestracji

Formularz rejestracyjny umożliwia utworzenie konta nowemu użytkownikowi platformy e-handlu w sposób intuicyjny z możliwością wyboru sposobu rejestracji.

allegro CHANGE LANGUAGE

### Załącz konto

☒ Konto Zwykłe Konto dla klientów indywidualnych ☐ Konto Firma Konto dla klientów biznesowych

#### 1. Dane do rejestracji

☒ E-mail ☐ Numer telefonu

e-mail

hasło POKAŻ

Min. 8 znaków - wielka litera - mała litera - cyfra

#### 2. Twój wiek

Dzięki tej informacji możemy pokazać oferty odpowiednie dla Ciebie

#### 3. Zgody i oświadczenia

\* Wymagane zgody lub oświadczenia

☐ Zaznacz wszystkie zgody

☐ \* Oświadczam, że znam i akceptuję postanowienia [Regulaminu Allegro](#).

☐ Chcę otrzymywać od Allegro: kody zniżkowe, oferty specjalne lub inne treści marketingowe, w tym dopasowane do mnie informacje o usługach i towarach Allegro dostępnych w serwisie, za pośrednictwem komunikacji elektronicznej. W każdej chwili możesz wycofać udzieloną zgodę. [\(opcjonalnie\) rozwiń](#)

☐ Chcę otrzymywać od Allegro: kody zniżkowe, oferty specjalne lub inne treści marketingowe, w tym dopasowane do mnie informacje o usługach i towarach podmiotów współpracujących z Allegro, które są dostępne w serwisie, za pośrednictwem komunikacji elektronicznej. W każdej chwili możesz wycofać udzieloną zgodę. [\(opcjonalnie\) rozwiń](#)

lub

KONTYNUUJ Z GOOGLE

KONTYNUUJ Z FACEBOOK

Administratorem Twoich danych osobowych jest Allegro sp. z o.o. z siedzibą w Poznaniu [rozwiń](#)

# Przygotowanie przypadków testowych

Przypadki testowe rozpatruje w 4 kategoriach:

- **funkcjonalne**- w ramach testów funkcjonalnych sprawdzam wszystkie możliwe scenariusze opisane w specyfikacji oraz te, które są oczywiste. Sprawdzam możliwe poprawne kombinacje danych wejściowych oraz powodujące błędy tj. puste znaki, znaki specjalne itd.
- **użytkowe/wizualne**- w ramach testów UX/UI sprawdzam czy formularz jest zgodny z interfejsem użytkownika wygląda estetycznie i czy jest użyteczny.
- **techniczne**- w ramach testów jeżeli to możliwe staram się modyfikować kod HTML, sprawdzam błędy zwrócone do serwera.
- **wydajnościowe** (jeżeli to możliwe)

# Test Case #1 poprawny

**C32** Założenie konta na portalu allegro.pl po uzupełnieniu prawidłowych danych.


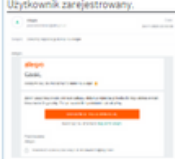
Test Cases

Type	Functional	Priority	Medium	Estimate	None
Automation Type	None				


Preconditions

- Uruchomiona przeglądarka Google Chrome, wersja 119.0.6045.160.
- System Operacyjny Windows 1, wersja 22H2.
- Uruchomiona strona : <https://allegro.pl/rejestracja#/?ref=navbar>.
- Użytkownik z prawidłowymi danymi do rejestracji, pełnoletni, konto zwykłe.
- Tymczasowy adres e-mail użytkownika: wocow372f9@kaglf.com

Steps

1	Wejść na stronę formularza do rejestracji konta Allegro.pl	Widoczna strona rejestracji.
2	Uzupełnij prawidłowo dane w formularzu.	<p>Dane wypełnione.</p> 
3	Kliknij pomarańczowy button "Założ konto".	Wyświetlony komunikat o powiadomieniu w skrzynce mailowej.
4	Po przejściu do nowego okna, przejdź do poczty, potwierdź swój e-mail i dokończ rejestrację.	<p>Użytkownik zarejestrowany.</p> 

# Test Case #2 BUG

C34 Założenie konta na Allegro po podaniu fałszywego adresu mailowego.			
Test Cases			
Successfully added the new test case. Add another			
Type Functional Automation Type None	Priority High	Estimate None	References None
Preconditions			
1. Uruchomiona przeglądarka Google Chrome, wersja 119.0.6045.160. 2. System Operacyjny Windows 1, wersja 22H2. 3. Uruchomiona strona : <a href="https://allegro.pl/rejestracja#/?ref=navbar">https://allegro.pl/rejestracja#/?ref=navbar</a> . 4. Użytkownik z prawidłowymi danymi do rejestracji, pełnoletni, konto zwykłe. 5. Losowy ciąg znaków przed domeną @gmail.com			
Steps			
1	Wejść na stronę formularza do rejestracji konta Allegro.pl	Widoczna strona rejestracji.	
2	Uzupełnij prawidłowo w formularzu.		
3	Kliknij pomarańczowy button "Założ konto"	Komunikat o wysłaniu linku aktywacyjnego na skrzynkę pocztową, która nie istnieje. Użytkownik niezarejestrowany.	

# Test Case #3 BUG

C16

Usunięcie z formularza checklisty "Zgody i oświadczenia"

Test Cases

Successfully added the new test case. [Add another](#)

Type	Priority	Estimate	References
Other	Medium	None	None
Automation Type			
None			

Preconditions

1. Uruchomiona przeglądarka Google Chrome, wersja 119.0.6045.160.

2. System Operacyjny Windows 1, wersja 22H2.

3. Uruchomiona strona : <https://allegro.pl/rejestracja/#?ref=navbar>.

4. Użytkownik z prawidłowymi danymi do rejestracji, pełnoletni, konto zwykłe.

5. Tymczasowy adres e-mail użytkownika: wocow37219@kxgkf.com

Steps

1

Wejść na stronę formularza do rejestracji konta Allegro.pl

Widoczna strona rejestracji.


2

Uzupełnij prawidłowo dane w formularzu.

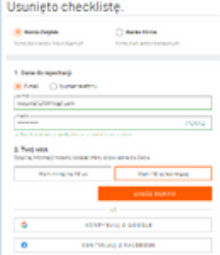
Dane wypełnione.

3

Wejść w narzędzie deweloperskie i usunąć fragment kodu HTML z checklistą "Zgody i oświadczenia".



Usunięto checklistę.



4

Kliknij pomarańczowy button "Załóż konto".

Button nieaktywny, po usunięciu checklisty, użytkownik nie dokończy rejestracji.