


Vad är värdefullt?



Vad kan man sälja?




Wealth

Ge mig 10 000 kr så
gör jag så du kan
tjäna 100 000 kr



Health

Ge mig 10 000 kr så
får jag dig att må
bättre i kroppen



Relationships

Ge mig 10 000 kr så
hittar jag din dröm
partner

Du fick nyss en grym ide!



1. Du kan kapitalisera på en trend just nu som kommer hålla i 90 dagar
2. Du vet att du kan sälja produkter online för 11 000 kr per dag i 90 dagar.
3. Allt är på plats för att leverera produkten.
4. Du har kunder som står på "kö" (online) och vill köpa från dig.
5. Det enda som saknas är ett sätt för dig att kunna ta betalt från dina kunder.
6. Trenden håller bara i 90 dagar. Varje dag du inte tar emot pengar går du miste om 11 000 kr.

Hur ska du ta emot pengar från kunderna?



Ju snabbare du kan ta emot pengar...

Ju mer pengar tjänar du!



11 000 kr

X

45 dagar

= 0.5M kr

11 000 kr

X

10 dagar

= 0.1M kr

11 000 kr

X

90 dagar

= 1M kr

Vem kan hjälpa oss?





Klarna.

Smooth shopping

1. Ta emot betalningar direkt ✓

2. Hög säkerhet ✓

3. Högre konverteringar = mer pengar ✓

4. Kostnad baserat på omsättning ✓

2.5 % av köpet



Klarna.
Smooth shopping

Vilken kategori hjälper Klarna med?



Wealth

Ge mig 10 000 kr så
gör jag så du kan
tjäna 100 000 kr



Health

Ge mig 10 000 kr så
får jag dig att må
bättre i kroppen



Relationships

Ge mig 10 000 kr så
hittar jag din dröm
partner

A diagram illustrating a sum. On the left, a light gray square contains the word "Butik". To its right is a plus sign "+". Further right is a pink square containing the word "Klarna". To the right of the pink square is an equals sign "=", followed by a green square containing the text "1M kr".

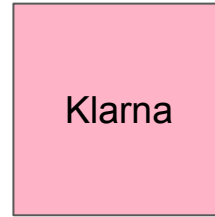
$$\text{Butik} + \text{Klarna} = 1\text{M kr}$$

A diagram illustrating a calculation. On the left, a green square contains the text "1M kr". To its right is the text "x 2.5 %". Further right is an equals sign "=", followed by a red minus sign "-", and then the text "25k kr".

$$1\text{M kr} \times 2.5 \% = - 25\text{k kr}$$



+



Omsättning: +1M kr

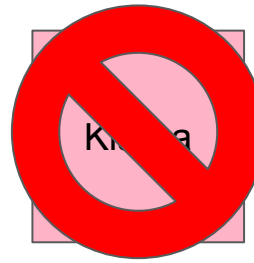
Kostnad: -25K kr

Vinst: +975K kr

Är Klarna värt 25 000 kr



+



Omsättning: **0**

Kostnad: **0**

Vinst: **0**



01

Hur tar du emot pengar?



02

Vad är en checkout?

03

Vilka problem löser Klarna?

04

Hur fungerar Klarnas lösning?

Vad är en checkout?



Information > Payment

Express checkout

shop Pay

G Pay

PayPal

OR

Contact information

Email



Keep me up to date on news and exclusive offers

Billing address

First name (optional)

Last name

Company (optional)

Address



1

Turbo Theme / Chicago
Day

\$350.00

Discount code

Apply

Subtotal

\$350.00

Taxes (estimated)

\$45.50

Total

USD **\$395.50**

Dina uppgifter

Land / Region Sverige	Handlar som: Privatperson
Mejladress	Postnummer

[Autoifyllnadsinställningar](#) • [Klarnas Dataskyddsinformation](#)

Fortsätt

Totalbelopp inkl. moms [Visa detaljer](#)

2 625 kr

Slutför köp

Klarna.



VISA



Klarna.

Betalsätt

- ☐ **Få först. Betala sen.** **Klarna.**
Smidigare kan det inte bli
- ☐ **Dela upp.** **Klarna.**
Betala lite varje månad
- ☐ **Kort eller bankkonto** **Klarna.**
Bekräfta med BankID

Vad är en checkout





01

Hur tar du emot pengar?



02

Vad är en checkout?



03

Vilka problem löser Klarna?

04

Hur fungerar Klarnas lösning?

Vilka problem löser Klarna?

Klarna löser problem åt 2 kundsegment

1. Säkert

2. Smidigt

3. Flera alternativ



Customer

1. Kan ta emot pengar

2. Hög konvertering

3. Hög tillit



MERCHANT



ÅHLÉNS

XXL



MERCHANT




MERCHANT

Klarna.
Smoooth shopping



Customer


Det finns ett problem med Klarna



Något som skapar friktion och inte är...



Vet du vad det är?



Du behöver en för att det
på webbutiken



Om **du** kan bygga Klarna checkouts
kommer du bli en del av **värdekedjan**





Butik

+

Klarna

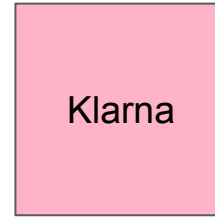
= 1M kr

- 25k kr

- 75k kr



+



Omsättning: +1M kr

Kostnad: -100K kr

Vinst: +900K kr



Framgångsakademin

Av Alexander Pärleros



01

Hur tar du emot pengar?



02

Vad är en checkout?



03

Vilka problem löser Klarna?



04

Hur fungerar Klarnas lösning?

Hur fungerar Klarnas lösning?

Klarna.

Smooth shopping

XXL



MERCHANT



Customer





You place an order,
retailer ships goods
to you.



Klarna.

NYHET

Klassiska solglasögon med låg brygga

400 SEK

UTFORSKA OCH KÖP

Vad händer bakom kulisserna innan kunden ser checkouten?

Dina uppgifter

Land / Region Sverige	Handlar som: Privatperson
Mejladress	Postnummer





[Autoifyllnadsinställningar](#) • [Klarnas Dataskyddsinformation](#)

Fortsätt

Totalbelopp inkl. moms [Visa detaljer](#)

2 625 kr

Slutför köp



Klarna.



Tycker Köp



MERCHANT




Omdirigera




Payment gateway
or iFrame



Skapa en order



Klarna ger oss en
checkout snippet




Vi visar den för
kunden





Fyller i sin info och väljer
betalningsalternativ



Kunden trycker
köp

Klarna.
API

Klarna godkänner
köpet

Klarna.
API

Klarna omdirigerar
till kvitto sidan





Vi visar kvittot till
kunden



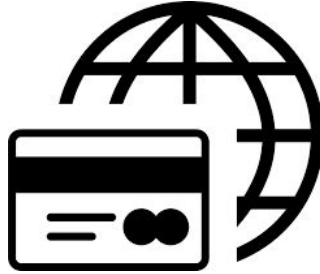
Klart

Hur ska vi bygga vår app?






Fakestore



Payment gateway

Klarna.
API

Vilka endpoints ska vi jobba mot?



7 st
ENDPOINTS

Gateway


- GET `/` - Visar upp alla produkter
- GET `/product/:id` - Tar emot ett id på en produkt och visar en Klarna checkout
- GET `/confirmation?order_id` - Visar kvittot för ett köp

Fakestore API

- GET `https://fakestoreapi.com/products` - Ger oss en array med produkter (objekt)
- GET `https://fakestoreapi.com/products/:id` - Visar en produkt (objekt)

Klarna API

- POST `https://api.playground.klarna.com/checkout/v3/orders` - Skapar en ny order.
- GET `https://api.playground.klarna.com/checkout/v3/orders/:order_id` - Hämtar en order med hjälp av ett order_id



Fakestore API

- GET <https://fakestoreapi.com/products> - Ger oss en array med produkter (objekt)
- GET <https://fakestoreapi.com/products/:id> - Visar en produkt (objekt)



Gateway

- GET `/` - Visar upp alla produkter
- GET `/product/:id` - Tar emot ett id på en produkt och visar en Klarna checkout
- GET `/confirmation?order_id` - Visar kvittot för ett köp

Klarna.

API

Klarna API

- POST <https://api.playground.klarna.com/checkout/v3/orders> - Skapar en ny order.
- GET https://api.playground.klarna.com/checkout/v3/orders/:order_id - Hämtar en order med hjälp av ett order_id

1. Hämta produkter och visa dem för användaren
2. Skapa en order hos Klarna och visa Klarna Checkout
3. Läsa av ordern och visa kvittot

1. Hämta produkter och visa dem för användaren

Fakestore API

- GET <https://fakestoreapi.com/products> - Ger oss en array med produkter (objekt)

Gateway

- GET / - Visar upp alla produkter

2. Skapa en order hos Klarna och visa Klarna Checkout

Gateway

- GET `/product/:id` - Tar emot ett id på en produkt och visar en Klarna checkout

Fakestore API

- GET `https://fakestoreapi.com/products/:id` - Visar en produkt (objekt)

Klarna API

- POST `https://api.playground.klarna.com/checkout/v3/orders` - Skapar en ny order.

3. Läs av ordern och visa kvittot

Gateway

- GET [/confirmation?order_id](#) - Visar kvittot för ett köp

Klarna API

- GET https://api.playground.klarna.com/checkout/v3/orders/:order_id - Hämtar en order med hjälp av ett order_id

1. Create order

Server-side

2. Render Checkout snippet

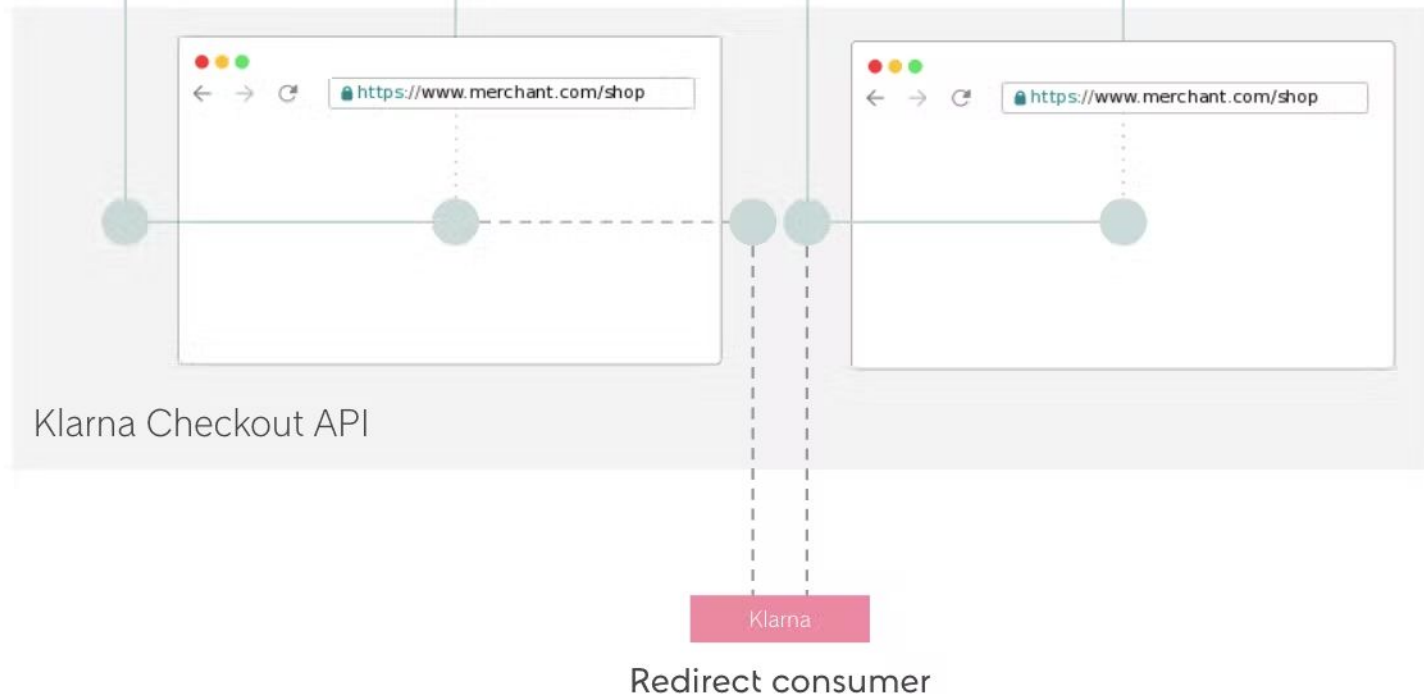
Client-side

3. Read order

Server-side

4. Render Confirmation snippet

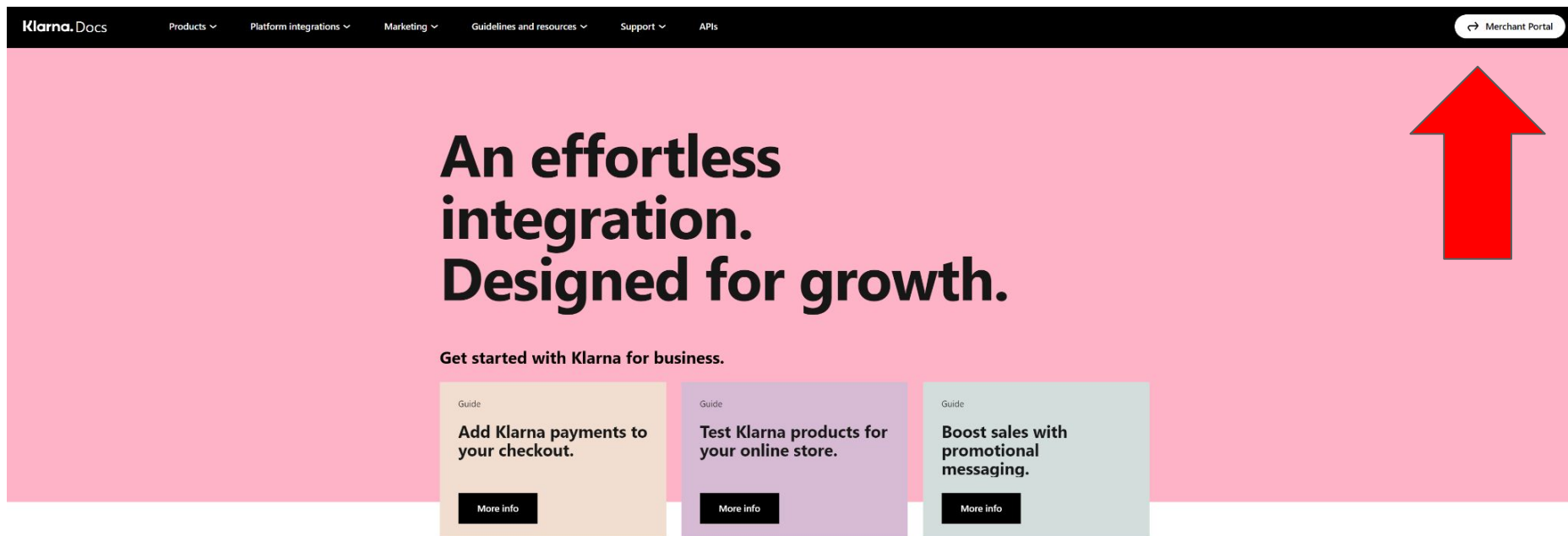
Client-side



Lets go! 🔥



Skapa ett Klarna merchant konto



The image is a screenshot of the Klarna Docs website. At the top, there is a black navigation bar with the text "Klarna.Docs" on the left and several menu items: "Products", "Platform integrations", "Marketing", "Guidelines and resources", "Support", and "APIs". On the right side of this bar is a button labeled "Merchant Portal" with a right-pointing arrow icon. Below the navigation bar is a large pink section. On the left side of this section, the text "An effortless integration. Designed for growth." is displayed in a large, bold, black font. To the right of this text, a large red arrow points upwards towards the "Merchant Portal" button. Below the pink section, there is a white area with the heading "Get started with Klarna for business." followed by three colored boxes, each containing a "Guide" title and a "More info" button.

Klarna.Docs Products Platform integrations Marketing Guidelines and resources Support APIs Merchant Portal

An effortless integration. Designed for growth.

Get started with Klarna for business.

Guide

Add Klarna payments to your checkout.

More info

Guide

Test Klarna products for your online store.

More info

Guide

Boost sales with promotional messaging.

More info