



Domaine des Croix

Marché au USA

Analyse des prix

Notation

Focus Pinot Noir

Filtre :

Robe

Tout

118K

Total bouteilles de vin

15,50K

Etablissements vinicoles

636

Total cépages

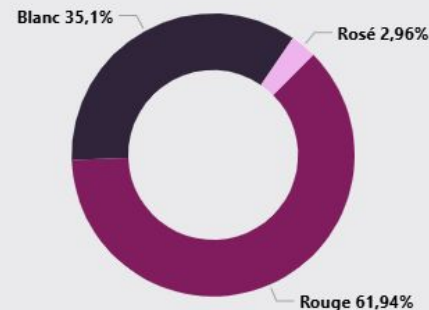
19

Total pays d'origine

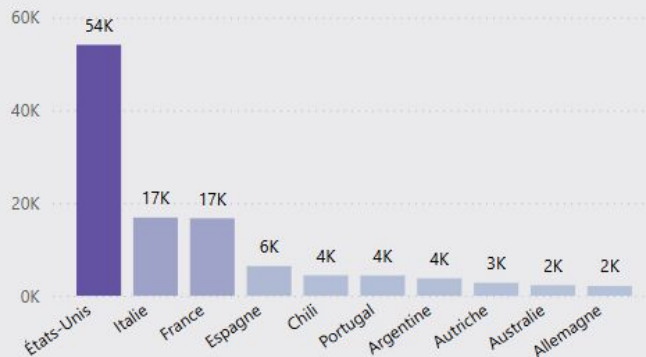
Pays de provenance des vins



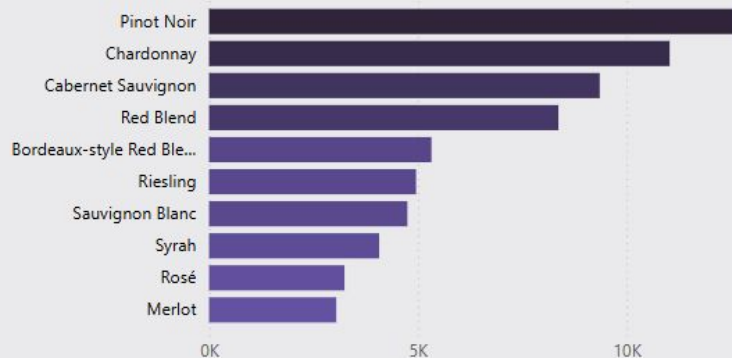
Quantité sur le marché par robe



Top 10 des pays les plus présents sur le marché



Top 10 des cépages les plus populaires





Domaine des Croix

Marché au USA

Analyse des prix

Notation

Focus Pinot Noir

Filtres :

Robe

Tout

Pays

Tout

\$1,90K

Prix MAX

\$2,00

Prix MIN

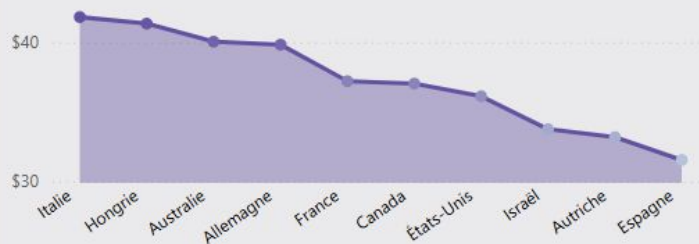
\$35,53

Prix moyen

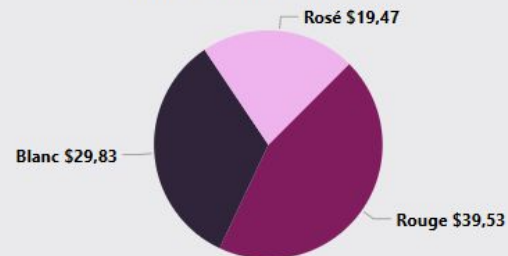
\$29,00

Prix médian

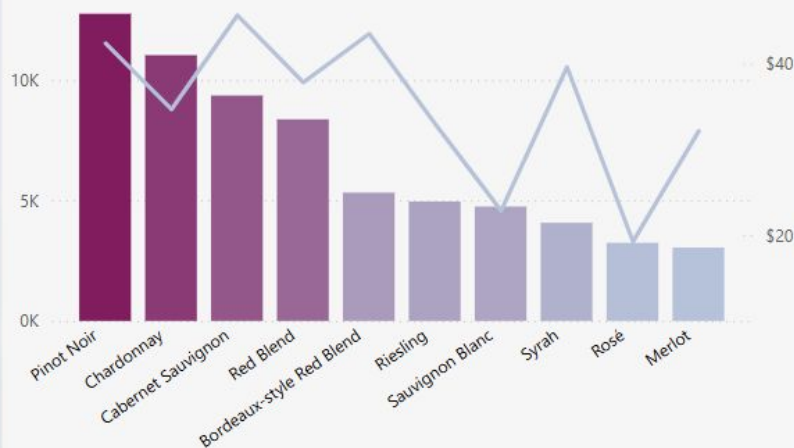
Top 10 des pays par prix moyen le plus élevé



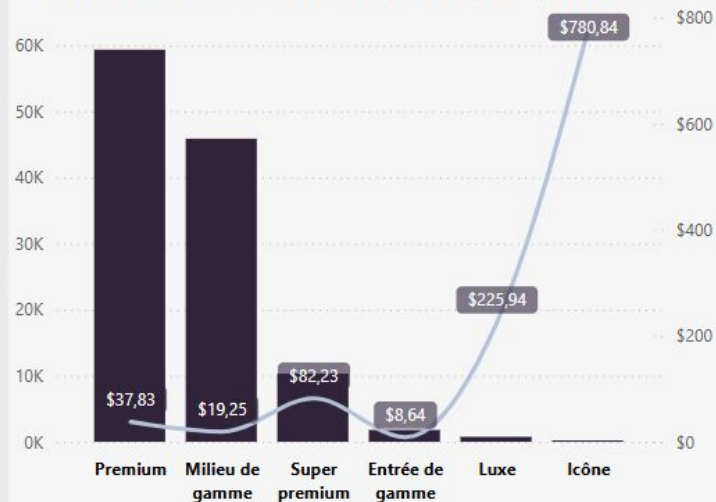
Prix moyen selon la robe



Top 10 des cépages les plus populaires et leurs prix moyens



Total bouteilles de vin et leurs prix moyens par catégorie





Domaine des Croix

Marché au USA

Analyse des prix

Notation

Focus Pinot Noir

Filtres :

Robe

Tout

Pays

Tout

100

Max de points

80

Min de points

88,41

Moyenne de points

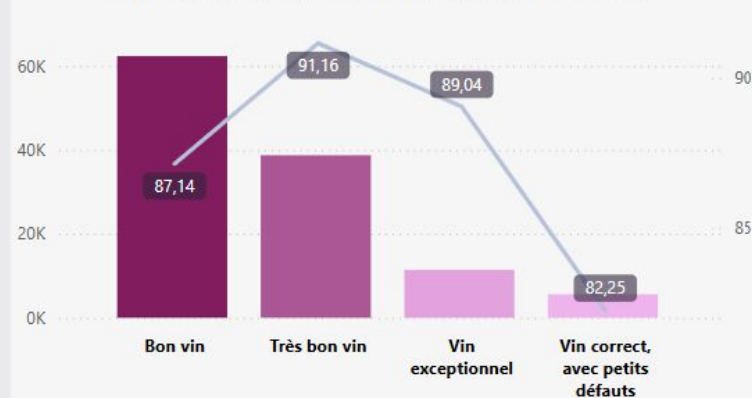
88

Médiane de points

Note moyenne des vins par catégorie



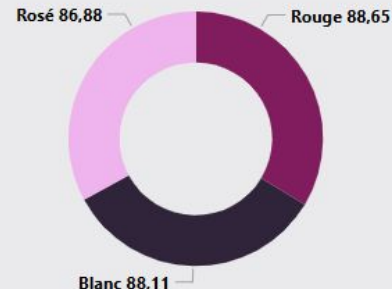
Note moyenne en fonction du classement du vin



Note moyenne des vins par pays d'origine

Autriche	Hongrie	Australie	Nouvelle-Zélande	Afrique du Sud	Uruguay	Argentine
90,19	88,89	88,60	88,31	87,84		
Allemagne	France	États-Unis	Portugal	Grèce	86,75	86,71
89,84	88,65	88,57	88,14	87,29	Chili	
Canada	Italie	Israël	Bulgarie	Espagne	86,50	
89,38	88,63	88,50	87,94	87,24	Roumanie	
					86,40	

Note moyenne selon la robe





Domaine des Croix

Marché au USA

Analyse des prix

Notation

Focus Pinot Noir

Filtres :

Millésime

Tout

Note

Tout

Pays

Tout

11

% du marché

18

Pays producteurs

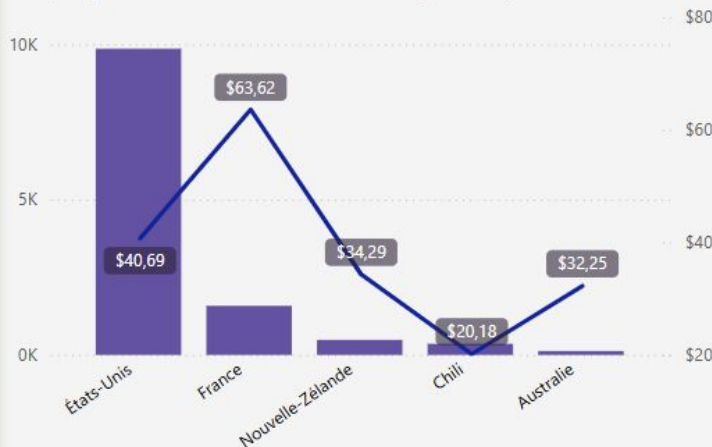
\$1,90K

Prix MAX Pinot Noir

\$4,00

Prix MIN Pinot Noir

Top 5 producteurs du Pinot Noir et le prix moyen de la bouteille



pays	Quantité	Prix moyen
États-Unis	9 860	\$40,69
France		
Burgundy		
Louis Latour	90	\$92,52
Chanson Père et Fils	54	\$85,13
Domaines Devillard	51	\$46,18
Louis Jadot	51	\$80,65
Bouchard Père & Fils	48	\$101,54
Manuel Olivier	46	\$48,50
Jean-Luc and Paul	44	\$69,55
Aegerter		
Domaine Faivelev	40	\$92,78

Catégorie	Quantité	Prix MIN	Prix MAX	Prix moyen	Note moyenne
Premium	8 808	\$26,00	\$60,00	\$41,06	89,96
Milieu de gamme	2 496	\$11,00	\$25,00	\$19,71	86,03
Super premium	1 297	\$61,00	\$150,00	\$78,27	92,07
Luxe	104	\$151,00	\$390,00	\$214,56	94,12
Entrée de gamme	65	\$4,00	\$10,00	\$8,52	82,29
Icône	5	\$520,00	\$1 902,00	\$1 110,00	94,80

Le tableau de bord Power BI est accessible via le lien suivant :

<https://drive.google.com/file/d/1IWuTxnJ6iat9eSJBkYI86RQegVaJTOxU/view?usp=sharing>