

MANUAL BOOK
“Aplikasi Billing Warnet”
Projek Akhir Praktikum Framework



Disusun Oleh : Kelompok IF 2

NAMA

Adhe Risky Irzam

Sael Samuel Rude

NIM

1915016114

2009106034

Asisten :

Muhammad Arman Maulana

1915016035

Eko Rahmat Darmawan

1915016028

Oktavian Yoga

1915016074

Erdianus Pagesong

1915016083

INFORMATIKA
FAKULTAS TEKNIK
UNIVERSITAS MULAWARMAN
2022

DAFTAR ISI	2
A. Link Repository Git	3
B. Tema	3
C. Tentang Aplikasi Billing Warnet	3
1. Penjelasan Aplikasi.....	3
D. Cara Penggunaan Aplikasi.....	3
1. Tampilan Homepage.....	3
2. Tampilan Menu.....	4
3. Tampilan Pembayaran	5

A. Link Repository Git

https://github.com/AdheRisky/2_PA_Framework.git

B. Tema

“Aplikasi Biling Warnet”

C. Tentang Aplikasi Web

1. Penjelasan Aplikasi

Aplikasi Billing Warnet adalah aplikasi yang melayani penyewaan jasa warnet, aplikasi ini juga dapat menampilkan berbagai menu waktu penyewaan.

D. Cara Penggunaan Aplikasi web

1. Tampilan Homepage

Aplikasi Billing Warnet			Home	About	Logout
Sewa Warnet					
Jenis Paket	Harga	Waktu			
vvip	5000	1 jam			
vvip	8000				
reguler	4000	1 jam			
reguler	7000				

Tampilan ini menampilkan Homepage/Beranda Ketika memasuki aplikasi.

2. Tampilan Menu



Aplikasi Billing Warnet Home About Logout

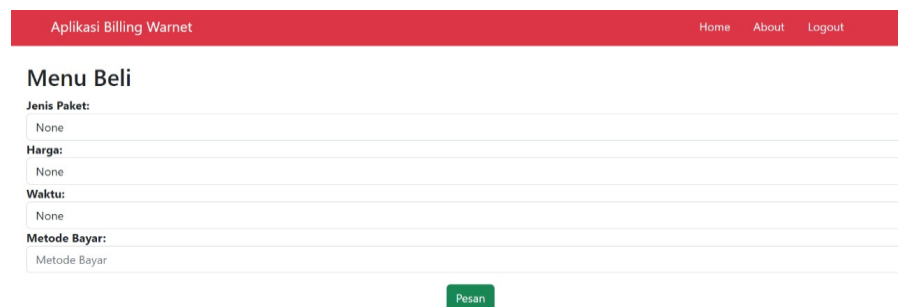
Metode Bayar

Jenis Paket: vip
Harga: 5000
Waktu: 1 jam

Online Offline

Ditampilan page ini menjelaskan daftar waktu sewa, masing-masing waktu memiliki harga berbeda-beda tergantung jenis user.

3. Tampilan Pembayaran



Aplikasi Billing Warnet Home About Logout

Menu Beli

Jenis Paket:
None





Harga:
None


Waktu:
None

Metode Bayar:
Metode Bayar

Pesan

Di tampilan ini terdapat berbagai macam metode pembayaran dari tunai hingga non-tunai.

Tanggal Konsultasi : Konsul 1 / 05-11-2022 Urutan / Pembahasan : - siapkan permohonan online, siapkan tabel pembayaran - Sifat minimal 4 tabel - Tambah tabel untuk tambah menu / Raker billing - Tambah tabel role - User dan admin jadi 1 tabel dan dihubungkan dengan tabel role		Tanggal Konsultasi : Konsul 2 / 19-11-2022 Urutan / Pembahasan : - Pass minimal 6 karakter - Role template - web API : Get data - Role user - Role - Tambah user di header frame	
Asisten Lab  Nama:	Ketua Kelompok  Nama:	Asisten Lab  Nama:	Ketua Kelompok  Nama:

Aturan Konsultasi : A. Kartu Konsul wajib dibawa saat dilakukan konsultasi B. Ketua Kelompok diwajibkan untuk hadir tiap konsultasi C. Konsul dilaksanakan minimal 2 kali dengan ketentuan sebagai berikut : - Konsul 1 : Konsep Program - Konsul 2 : Penyelesaian Program N.B : Konsul 1 dimulai pada tanggal 31 Oktober - 6 November. Konsul 2 dimulai pada tanggal 7 - 14 November 2022.	[Aplikasi Billing Warnet] Framework-Based Programming KELAS IF Framework A: KELOMPOK II: Adhe Rizky (Ketua) / 1915016114 Saef Samuel Rude / 2009106034
 LABORATORIUM FAKULTAS TEKNIK UNIVERSITAS MULAWARMAN 2022	