

מדריך למשתמש WolfsonBuddy

WolfsonBuddy הינה אפליקציית web שמטרתה ללוות את המטופל לאחר זימון התור ועד לסוף הטיפול. האפליקציה כוללת אפליקציות ניווט לבית החולים, מידע על הרופא המטפל, פעילויות לזמן המתנה ולבסוף סקר שביעות רצון.

לאפליקציה יש שני סוגי משתמשים, אחד, המטופלים שלהם יש את האפשרויות כפי שפורט לעיל, השני הם עובדי בית החולים (משתמשי אדמין), להם יש אפשרויות עריכה והוספת מידע אשר משפיעה על תצוגת המטופלים.

לעובדי בית החולים יש אפשרות להוספת/מחיקת/עריכת המידע על הצוות, סקר שביעות הרצון, הודעות ועדכונים.

מסך כניסה:

במידה ויש לכם משתמש קיים עליכם להקיש שם משתמש (אימייל שאיתו נרשמתם) +סיסמא.

במידה ולא קיים משתמש יש ללחוץ על צור משתמש חדש.

שכחתם סיסמא? לא נורא, לחצו על "שכחתי סיסמא" בתחתית הטופס ומלאו את הפרטים הנדרשים.

Buddy
Enriching visit experience, all the way through

Adi@gmail.com

•

התחברות

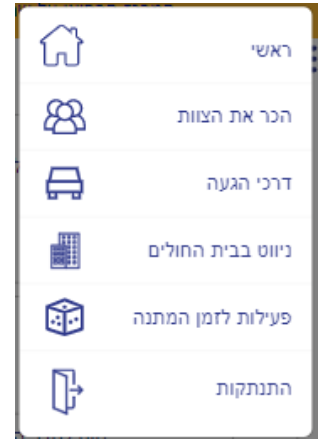
[צור משתמש חדש](#)

[שכחתי סיסמא](#)

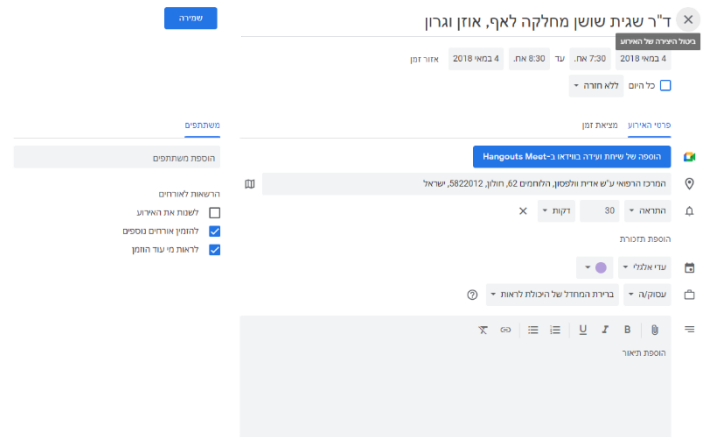
מטופלים:

לאחר כניסה עם שם משתמש וסיסמא, יופיע למשתמש המסך הבא:

לחיצה על הכפתור יפתח תפריט צדדי, לניווט מהיר וקל בין האפשרויות השונות.

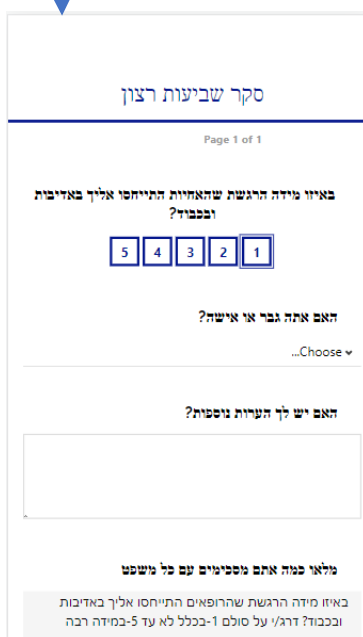
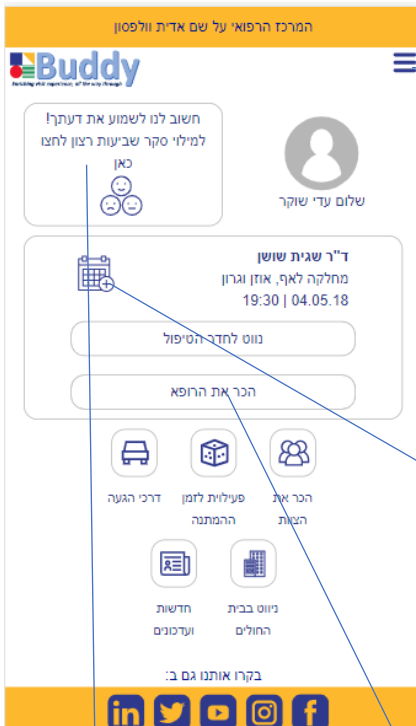


במסך הראשי יופיע התור הקרוב של המטופל: שם יהיה לו קישור ליומן לשמירה של התור עם פרטי התור הרלוונטיים



לחיצה על מילוי הסקר יפתח את העמוד הבא המכיל את הסקר הרלוונטי למטופל.

לחיצה על כפתור זה יפתח חלונית מידע על הרופא המטפל, אותה חלונית כמו ב"הכר את הרופא" בהמשך המדריך.



כעת נפרט על האפשרויות השונות הזמינות למטופלים:



1. הכר את הצוות.


בעזרת חלון זה תוכלו לקבל מידע אודות הצוות, יש לבחור מחלקה ולאחר מכן רופא.

בלחיצה על התמונה תפתח חלונית עם מידע יותר מפורט על אותו רופא.

2. פעילויות לזמן המתנה.(הקבוצה של ידידה)

3. דרכי הגעה.

בעזרת חלון זה תוכלו לנווט לבית החולים בעזרת האפליקציות השונות בהתאם לדרך ההגעה שלכם.



4. ניווט בבית החולים.(הקבוצה של ידידה)

5. חדשות ועדכונים.

מסך זה מכיל הודעות שבית החולים מעוניין שתקראו/תחשפו אליהם, לעוד מידע בנושא יש ללחוץ על "לחץ כאן לעוד מידע"

המרכז הרפואי על שם אדית וולפסון

חדשות ועדכונים

2022-08-26
חדרי הניתוח חדשים ומאובזרים נחנכו במרכז הרפואי וולפסון בבניין בבית החולים החדש לילדים על שם סילבן אדמס. ניתוח לב פתוח ראשון התקיים בחדר הניתוחים החדש והסתיים בהצלחה
[לעוד מידע לחץ כאן](#)

2022-08-26
המרכז הרפואי וולפסון זכה במענק במסלול ייעודי חדש של הרשות לחדשנות. יאפשר הקמת תשתית מחקר ופיתוח פורצת דרך, יחד עם רופאי ורפאות המרכז, להנגשת מידע משולב בעולמות הלב בסביבת מחקר מתקדמת
[לעוד מידע לחץ כאן](#)

2022-08-26
כדי למנוע ניתוח מסוכן הכולל פתיחה של בית החזה אצל מטופל שצולעו נשברו, השתמשו הרופאים בוולפסון לראשונה בהליך טורקוסקופיה זעיר-פולשני כדי לקבע את השברים
[לעוד מידע לחץ כאן](#)

2022-08-26
אסתטיקה רפואית מרפאה לטיפול בעלקות
[לעוד מידע לחץ כאן](#)

2022-09-15
חדרי ניתוח חדשים!
חדרי הניתוח חדשים ומאובזרים נחנכו במרכז הרפואי וולפסון בבניין בבית החולים החדש לילדים על שם סילבן אדמס
[לעוד מידע לחץ כאן](#)

עובדי בית החולים:

1. הוספת/מחיקת עדכונים.

מסך זה מאפשר לעובדי בית החולים לשלוח הודעות למטופלים כמו שירות חדש יצא/פרס שבית החולים זכה בו וכולי. ניתן לראות כי בצד ימין של המסך המשתמש ימלא את הפרטים הנדרשים ובצד שמאל יוכל לראות כיצד ההודעה תראה אצל המשתמשים.

המרכז הרפואי על שם אדית וולפסון

שלום עדי שוקר

הוספת/מחיקת עדכונים | הוספת איש צוות | מחיקת/עריכת איש צוות | עריכת סקר שבועות רצון | תוצאות הסקרים | הוספת משתמש אדמין | התנתקות

הוספת עדכון:

תאריך: 09/16/2022

בבית החולים החדש לילדים על שם סילבן אדמס
<https://www.gov.il/he/departments/news/in>

הוסף עדכון

מחיקת עדכון:

מחיקת העדכון

2022-09-16
חדרי ניתוח חדשים!
חדרי הניתוח חדשים ומאובזרים נחנכו במרכז הרפואי וולפסון בבניין בבית החולים החדש לילדים על שם סילבן אדמס
[לעוד מידע לחץ כאן](#)

בנוסף ישנה אפשרות למחיקת עדכון מהעדכונים שכבר נשלחו, לשם כך יש ללחוץ על בחר עדכון ולבחור עדכון מהרשימה ולאחד מכן ללחוץ על מחיקת עדכון.

2. הוספת איש צוות.
במסך זה המשתמשים יוכלו להוסיף מידע על חבר צוות חדש, מצד שמאל ישנה תצוגה מקדימה על איך יראה הדף של אותו חבר צוות. לשמירת המידע יש ללחוץ על "הוסף חבר צוות"

המרכז הרפואי על שם אדית וולפסון

התנתקות Buddy

שלום עדי שוקר

הוספת/מחיקת עדכונים | הוספת איש צוות | מחיקת/עריכת איש צוות | עריכת סקר שביעות רצון | תוצאות הסקרים | הוספת משתמש אדמין

הוספת איש צוות:

ד"ר שגית שושן

מחלקה לאף, אוזן וגרון

רפאה מומחית

תיאור

טלפון

אף וסינוסים, ריח, ניתוחי אף אוזן וגרון בילדים

תחומי עיסוק מדעי

ניסיון אקדמי

IMA- Israeli Medical Association, PHR - Phy

השכלה

תמונה

Choose File No file chosen

הוסף חבר צוות

תצוגה מקדימה:

ד"ר שגית שושן

מחלקה לאף, אוזן וגרון

רפאה מומחית

תחומי עיסוק קליני

- אף וסינוסים
- ריח
- ניתוחי אף אוזן וגרון בילדים

חברות באיגודים מקצועיים

- IMA- Israeli Medical Association
- PHR - Physician for Human Rights

3. מחיקת/עריכת איש צוות.
במסך זה יוכלו המשתמש לבחור מחלקה+חבר צוות ולאחר מכן לבחור האם למחוק או לערוך את הפרטים עליו.

המרכז הרפואי על שם אדית וולפסון

התנתקות Buddy

שלום עדי שוקר

הוספת/מחיקת עדכונים | הוספת איש צוות | מחיקת/עריכת איש צוות | עריכת סקר שביעות רצון | תוצאות הסקרים | הוספת משתמש אדמין

אגף ילדים

ד"ר ענת אורון

מחיקת איש צוות | עריכת איש צוות

ד"ר ענת אורון

אגף ילדים

מנהלת המחלקה לטיפול מיוחד בילוד - פגים וילודים

במקרה של עריכה, יפתח החלון הבא:

המכיל את כל הפרטים שנמצאים במערכת על אותו חבר צוות, המשתמש יוכל לערוך את המידע ולבסוף יש ללחוץ על שמור שינויים.

4. עריכת סקר שביעות רצון.


במסך זה יוכלו המשתמשים לערוך את סקר שביעות הרצון של המחלקות השונות, ראשית יש לבחור מחלקה לאחר מכן יופיע הסקר עם כל השאלות של המחלקה הרלוונטית.

יש 2 אפשרויות עריכה :


1. מחיקת שאלה-לאחר לחיצה על כפתור מחיקת שאלה תופיע החלונית הבאה:
בחלונית זו יש לבחור את השאלה שאנו רוצים למחוק מבין הרשימה המוצעות ולאחר מכן ללחוץ על "מחק שאלה".

✕

הוספת שאלה

מטריצה 

נוסח השאלה:



הוסף שאלה

בטל

מלאו כמה אתם מסכימים עם כל משפט					
ממיה רבה מאוד	ממיה רבה	ממיה בינונית	ממיה מועטה	מכליל לא	לא רלוונטי
<input type="radio"/>	<input type="radio"/>	<input type="radio"/>	<input type="radio"/>	<input type="radio"/>	<input type="radio"/>

באיזו מידה הרגשת שהרופאים התייחסו אליך באדיבות וכבוד? דרג/ על סולם 1-מכליל לא עד 5-במידה רבה

✕

הוספת שאלה

בחירה מתוך רשימה ▼

נוסח השאלה:

האם אתה/גבר או אישה?

תשובות לבחירה

הסר

גבר

הסר

אישה

הוסף תשובה

הוסף שאלה

בטל

האם אתה גבר או אישה?

...Choose ▼

גבר

אישה

השאלה תוצג באופן הבא:

באיזו מידה הרגשת שהאחיות התייחסו אליך באדיבות ובכבוד?

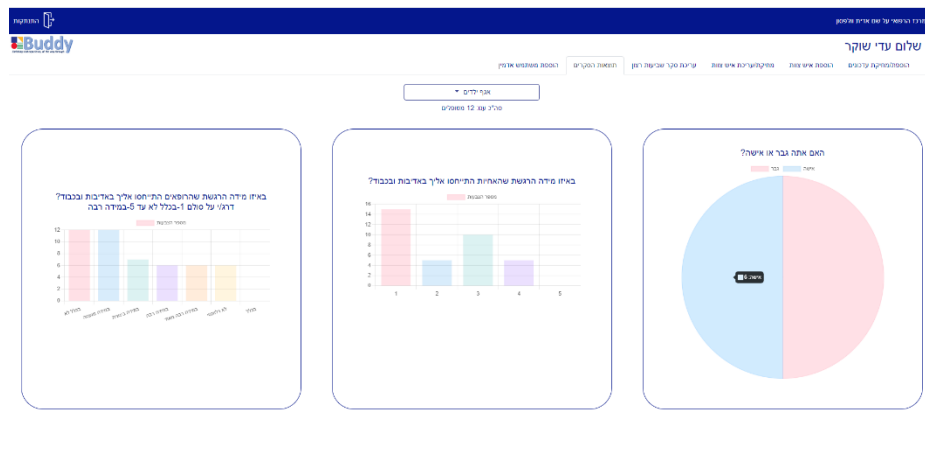
שאלה פתוחה:

השאלה תוצג באופן הבא:

האם יש לך הערות נוספות?

5. תוצאות הסקרים.

במסך זה יוכלו המשתמשים לראות את תוצאות הסקרים לפי מחלקוץ בצורה גרפית ונוחה, נשים לב כי כאשר עוברים עם העכבר על עמודה מסויים בגרף ניתן לראות כמה הצביעו במספרים



6. הוספת משתמש אדמין.

מסך זה נותן אפשרות לתת גישה לכל הפונקציונאליות לעיל למשתמשים נוספים לפי הצורך, יש למלות את הפרטים כפי שנדרש ולאחר מכן ללחוץ על "צור משתמש אדמין חדש"

תוצאות הסקרים

הוספת משתמש אדמין

יש להכניס את פרטי איש הצוות עבורו יוצר משתמש

צור משתמש אדמין חדש