











## A. PANDUAN WARNA

Warna yang ada di bawah ini merupakan warna patokan resmi yang wajib dijadikan panduan untuk berbagai keperluan materi promosi baik berupa *printing* maupun *digital* sesuai warna *corporate* JNE.





Warna turunan dari warna utama juga diperkenankan digunakan, selama masih dalam area kode warna / *pantone* yang sama.

### A.1. PANDUAN WARNA CETAK

Terdiri dari Warna separasi & warna khusus

- a.  0c 100m 100y 5k
- b.  Pantone 186 C
- c.  0c 100m 100y 5k
- d.  Pantone 2768 C
- e.  100c 90m 37y 37k
- f.  Pantone 655 C
- g.  16c 11m 11y 27k
- h.  Pantone Cool Grey 6 C

### A. 2. PANDUAN WARNA STIKER / FASCIA & NEON BOX

- |   |   |
|---|---|
| <p>a.</p>  <p>Cutting sticker<br/>Oracal Translucent 8500<br/>Warna : Merah - Red/031</p>          | <p>b.</p>  <p>Cutting sticker<br/>Oracal Translucent 8500<br/>Warna : Biru - Caribic Blues/542</p> |
| <p>c.</p>  <p>Cutting sticker<br/>Oracal Translucent 8500<br/>Warna : Biru Tua - Dark Blue/007</p> | <p>d.</p>  <p>Cutting sticker<br/>Oracal Translucent 8500<br/>Warna : Abu - Light Grey/072</p>     |

### A. 3. PANDUAN WARNA STIKER UNTUK ARMADA

- |  |   |
|--|---|
|  <p>Cutting sticker<br/>Oracal Translucent 8500<br/>Warna : Merah - Red/031</p> |  <p>Cutting sticker<br/>Oracal Translucent 8500<br/>Warna : Biru - Caribic Blues/542</p> |
|--|---|