

**Инструкция пользователя
по использованию автоматизированной государственной услуги
«Прием документов и зачисление в школы»**

I. Необходимые условия

Для получения Услуги на веб-Портале «электронного правительства» (далее - Портал) пользователю необходимо:

1. Зарегистрироваться на Портале;
2. Иметь электронную цифровую подпись;

На получение ЭЦП можно подать заявку:

- в режиме онлайн - Портале www.egov.kz или Национального удостоверяющего центра РК www.pki.gov.kz
 - в режиме оффлайн - в ЦОНе или шоу-руме «электронного правительства»
3. Услуга доступна для поступления в организации образования, в которых внедрена ИС ЭО
 4. Заявку могут подавать либо родители, либо попечители ребенка (дети, рожденные после 13 августа 2007 года)
 5. Установить JAVA (<http://www.egov.kz/java.zip>), как показано в [Инструкции по получению ЭЦП для физических/юридических лиц](#).

II. Вход на Портале

В строке адреса Internet Explorer ввести: <http://egov.kz>. Загрузится главная страница Портала (см. рисунок 1)

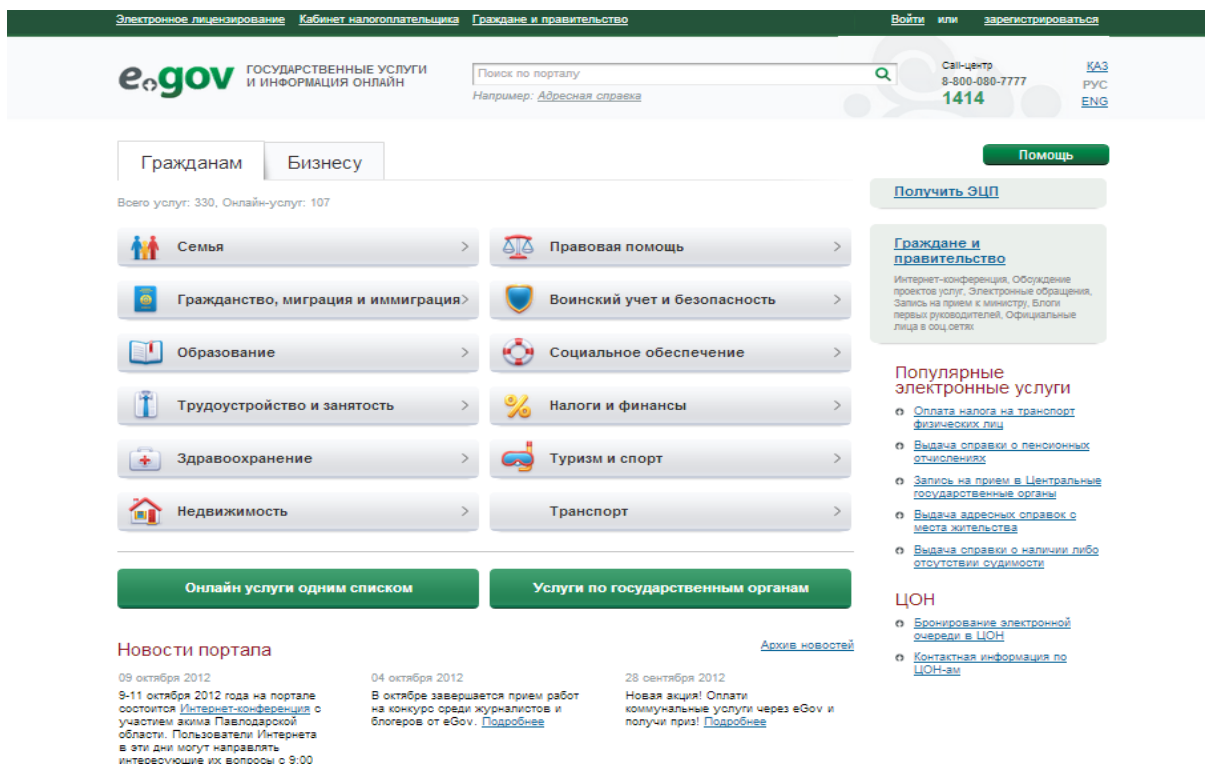


Рис. 1 - Главная страница Портала

При желании можно перейти на русский языковой интерфейс Портала (по умолчанию казахский).

III. Авторизация на Портале

Для подачи заявления необходимо авторизоваться на портале

1. Нажмите ссылку «Войти»



Рис. 2 – Вход на портале

2. Для авторизации необходимо ввести ИИН, указать пароль и нажать на кнопку «Войти в систему», либо нажать на кнопку «Выбрать сертификат».

Законодательство Электронное лицензирование Кабинет налогоплательщика Граждане и правительство Войти или зарегистрироваться

e.gov ГОСУДАРСТВЕННЫЕ УСЛУГИ И ИНФОРМАЦИЯ ОНЛАЙН Поиск по portalу Например: Адресная справка

Единый контакт-центр 1414 8-800-080-7777 звонок бесплатный КАЗ РУС ENG

Главная Помощь

Вход на портал

Обычный вход

ИИН или БИН [Регистрация](#)

Пароль [Забыли пароль?](#)

Войти в систему — все поля обязательны для заполнения

Вход по ЭЦП

ИИН: _____

E-mail: _____

Фамилия: _____

Имя: _____

Отчество: _____

Срок действия: с _____ по _____

Выбрать сертификат

оnлайн консультант
оставить отзыв

e.gov © Электронное правительство Республики Казахстан
О портале Карта сайта Обратная связь

Нашли ошибку? Выделите её и нажмите Ctrl Enter

Сейчас на портале: 13
Всего посетили за день: 37

Рис. 3 - Способы авторизации на портале

Для авторизации по ИИН (БИН) и паролю введите в соответствующие поля значения ИИН и пароль (который был указан Вами при регистрации).

Законодательство Электронное лицензирование Кабинет налогоплательщика Граждане и правительство Войти или зарегистрироваться

e.gov ГОСУДАРСТВЕННЫЕ УСЛУГИ И ИНФОРМАЦИЯ ОНЛАЙН Поиск по portalу Например: Адресная справка

Единый контакт-центр 1414 8-800-080-7777 звонок бесплатный КАЗ РУС ENG

Главная Помощь

Вход на портал

Обычный вход

ИИН или БИН [Регистрация](#)

861101123456

Пароль [Забыли пароль?](#)

1234567890

Войти в систему — все поля обязательны для заполнения

Вход по ЭЦП

ИИН: _____

E-mail: _____

Фамилия: _____

Имя: _____

Отчество: _____

Срок действия: с _____ по _____

Для продолжения работы Вам необходимо установить или обновить текущую версию Java. Более подробные инструкции вы сможете получить по [этой ссылке](#)

Выбрать сертификат

оnлайн консультант
оставить отзыв

e.gov © Электронное правительство Республики Казахстан
О портале Карта сайта Обратная связь

Нашли ошибку? Выделите её и нажмите Ctrl Enter

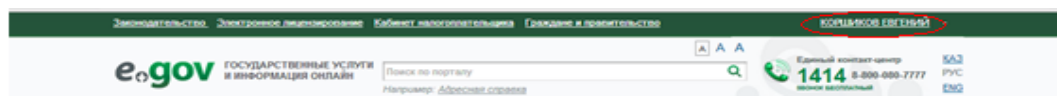
Сейчас на портале: 13
Всего посетили за день: 37

Рис. 4 - Авторизация по ИИН и паролю

Для авторизации по сертификату Вам необходимо импортировать сертификат ЭЦП (keys_rsa) в Интернет-браузер (как показано в [«Инструкции по авторизации пользователя портала посредством сертификата ЭЦП»](#), размещенной в разделе «Помощь» Портала):

Рис. 5 - Авторизация по сертификату

При успешной авторизации на главной странице портала будет отображаться фамилия и имя заявителя.



IV. Подача заявления

1. Для того, чтобы подать заявление на зачисление в школы, необходимо нажать на кнопку «Образование» на главной странице (рис. 6).

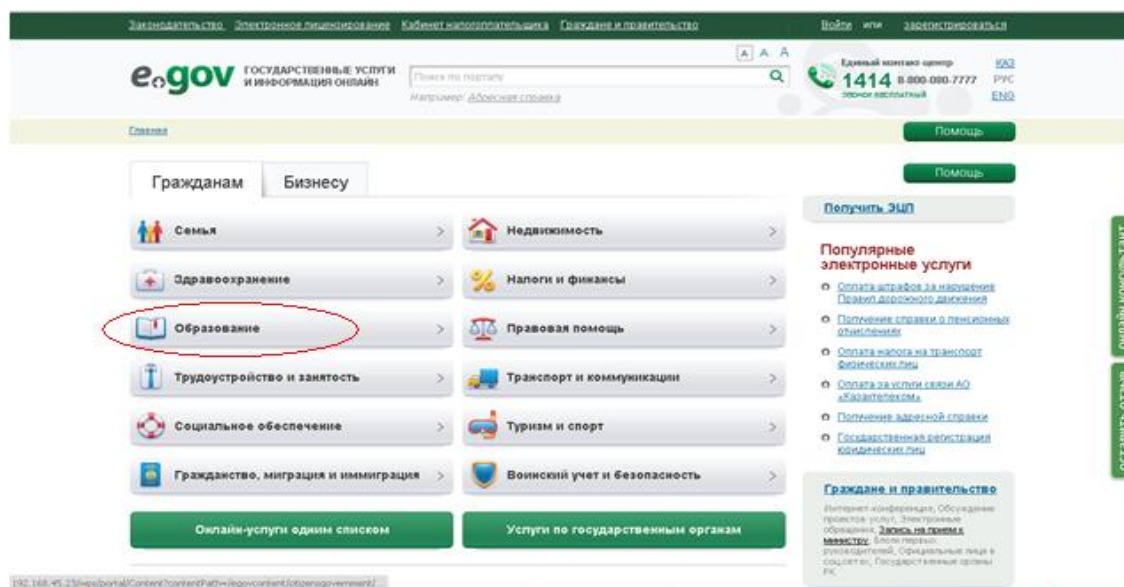


Рис. 6 – Раздел для граждан

По всем вопросам работы с порталом «Электронного правительства» обращайтесь в круглосуточную службу поддержки пользователей по номеру 1414 (бесплатная телефонная линия).

Далее необходимо выбрать услугу в разделе «Образование – Среднее образование» (рис 7).

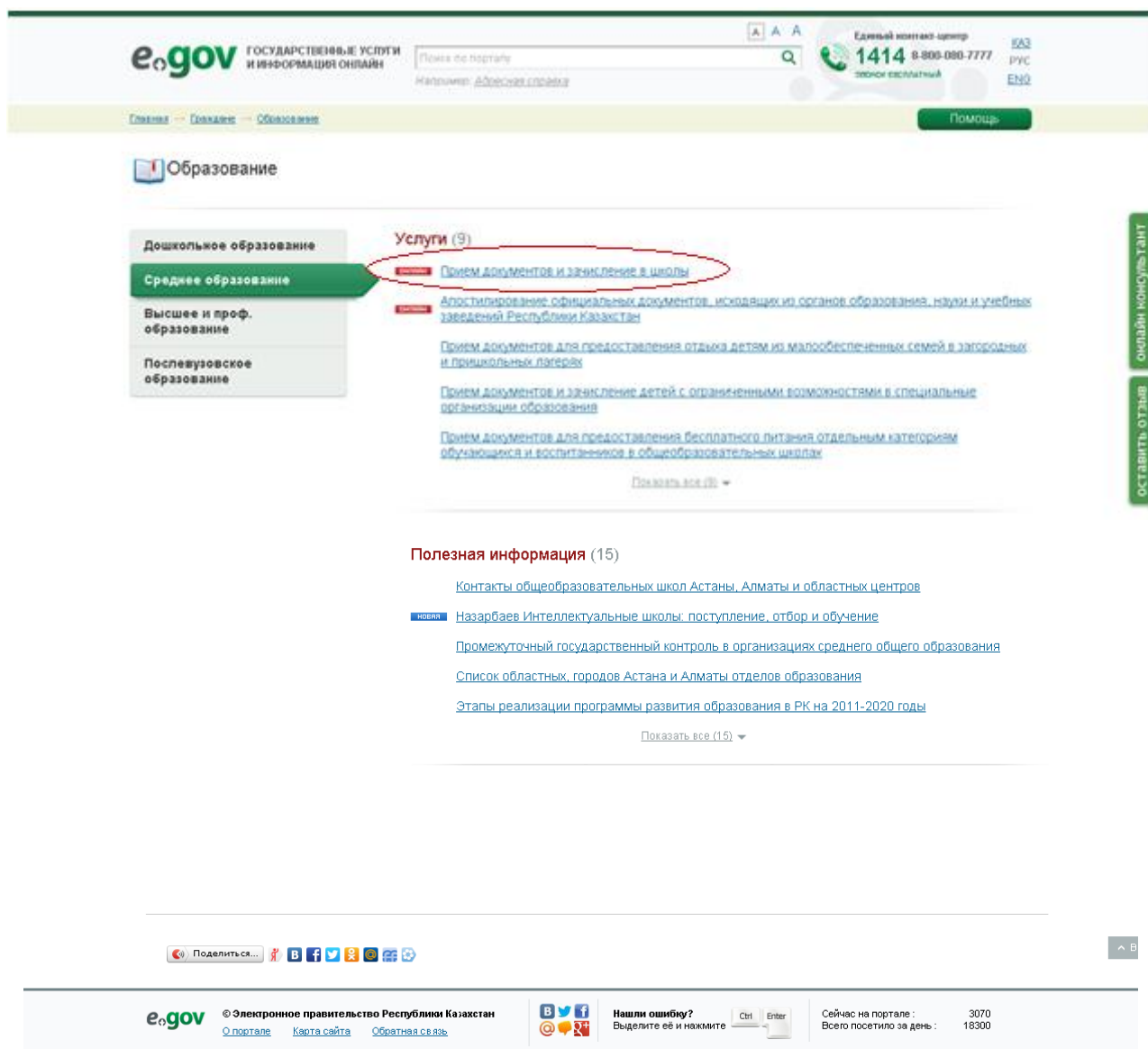


Рис. 7 - Перечень электронных услуг, сгруппированных на Портале

2. После выбора услуги откроется паспорт услуги (см. рис. 8), содержащий всю необходимую информацию об услуге:
 - Необходимые условия для подачи заявления
 - Результат оказания услуги

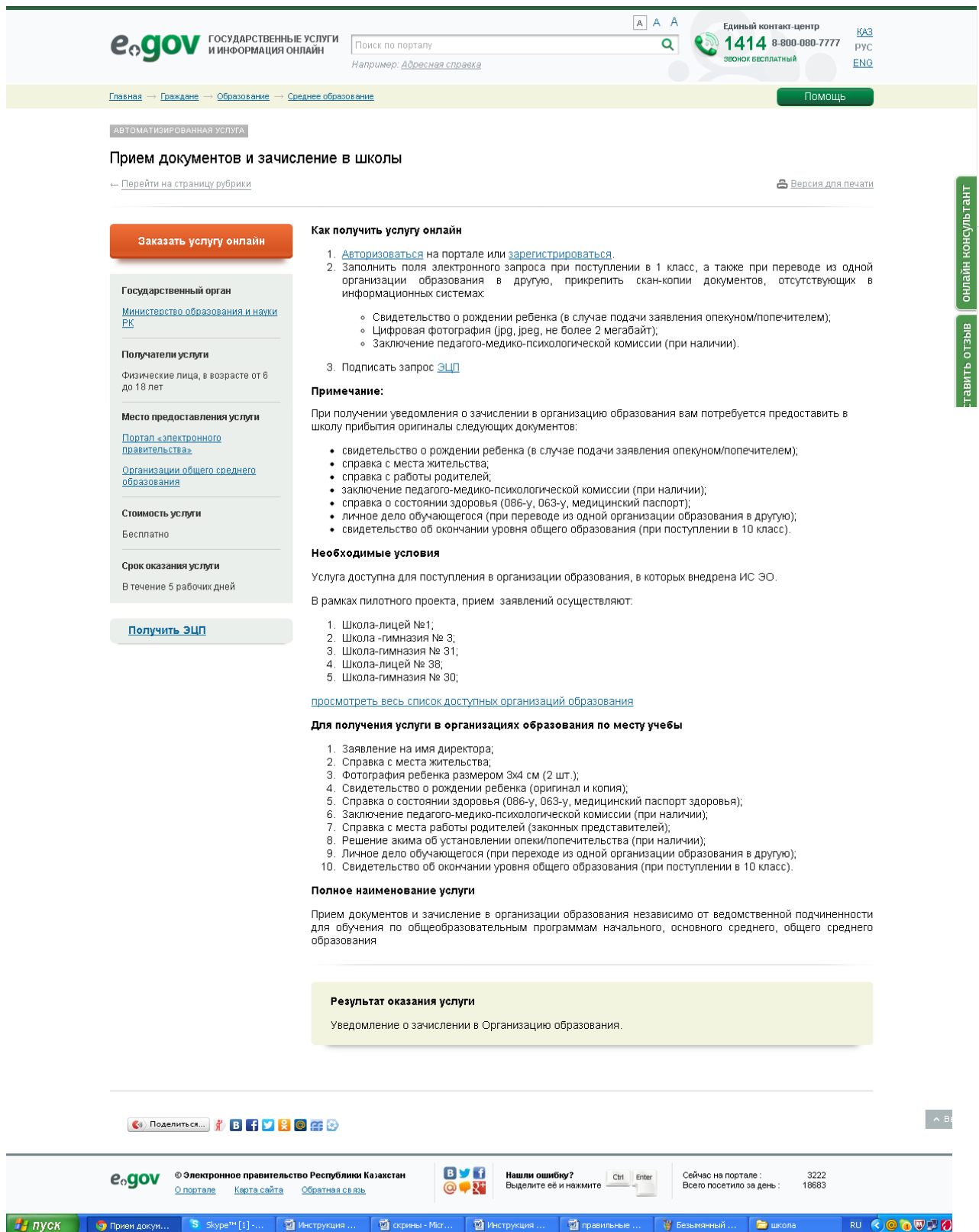


Рис. 8 - Паспорт услуги

V. Заказ услуги и заполнение заявления

Для запуска услуги необходимо нажать кнопку «Заказать услугу ОНЛАЙН» (см. рис. 8).

После этого загрузится страница сведений о заявителе (см. рис. 9.1 - для попечителя, 14.1 –

По всем вопросам работы с порталом «Электронного правительства» обращайтесь в круглосуточную службу поддержки пользователей по номеру 1414 (бесплатная телефонная линия).

для родителя) - поля Ф.И.О, адрес регистрации, дата рождения, пол, национальность, гражданство, тип документа, номер документа, дата выдачи, срок действия и кем выдан автоматически заполняются из ГБД ФЛ.

Рассмотрим случай, когда заявление подает попечитель ребенка:

Заявление о приеме документов и зачислении в школы

ЗАЯВИТЕЛЬ
КОРШИКОВ ЕВГЕНИЙ БОРИСОВИЧ
КАЗАХСТАН, КАРАГАНДИНСКАЯ, КАРАГАНДА, ТИТОВА, 11, 11
ИНН: 961101123456

Дата рождения: 01.11.1986
Пол: Мужской
Национальность: РУССКИЙ
Гражданство: КАЗАХСТАН
Тип документа: УДОСТОВЕРЕНИЕ РК
Номер документа: 03555555
Дата выдачи: 06.10.2011
Срок действия: 05.10.2021
Кем выдан: МИНИСТЕРСТВО ВНУТРЕННИХ ДЕЛ РК

ЗАПОЛНИТЕ ФОРМУ

ИИН ребенка: 090516123456
Я прихожусь ребенку: попечителем
Получить данные

Рис. 9.1 – Сведения о Заявителе

Далее необходимо заполнить форму, для этого нужно ввести «ИИН ребенка» и выбрать из списка кем Вы приходитесь ребенку – «Попечитель». Затем нажать на кнопку «Получить данные», автоматически загружаются сведения о ребенке из системы Е-попечительства. Так как Вы являетесь попечителем ребенка, Вам необходимо прикрепить скан-копию свидетельства о рождении ребенка.

В случае, когда адрес регистрации, полученный с ГБД ФЛ, не соответствует фактическому адресу проживания, необходимо установить «галочку» и в появившемся поле ввести адрес вручную (рис. 9.2).

ДАННЫЕ РЕБЕНКА

Заполните недостающие данные о ребёнке *

ИИН 090516123456

ФИО КОРЖИВОВА АНГИЛИНА АЛЕКСАНДРОВНА

Адрес проживания КАЗАХСТАН, КАРАГАНДИНСКАЯ, КАРАГАНДА, ТИТОВА, 11, 11

☒ Мой фактический адрес проживания не соответствует адресу регистрации

г. Астана, ул. Янгелы, дом 33, кв. 33

Внимание! При зачислении в ОО, Вам необходимо предоставить в школу прибытия документ, подтверждающий фактический адрес проживания ребенка с законным представителем

Дата рождения 16.05.2009

Орган выдачи Акимат г. Караганда/Қарағанды қаласының әкімдігі

№ решения Акима 205

Дата решения 30.09.2012

☐ Имеется заключение педагого-медико-психологической комиссии (ПМПК)

Подсказка по заполнению формы:
В качестве скан-копий документов принимаются файлы в формате jpeg, размер файла не более 2 мегабайт

онлайн консультант
оставить отзыв

Рис. 9.2 – Сведения о ребенке

Если имеется заключение педагого-медико-психологической комиссии, поставить «галочку» и загрузить скан-копию (рис.9.3).

ДАННЫЕ РЕБЕНКА

Заполните недостающие данные о ребёнке *

ИИН 090516123456

ФИО КОРЖИВОВА АНГИЛИНА АЛЕКСАНДРОВНА

Адрес проживания КАЗАХСТАН, КАРАГАНДИНСКАЯ, КАРАГАНДА, ТИТОВА, 11, 11

☒ Мой фактический адрес проживания не соответствует адресу регистрации

г. Астана, ул. Янгелы, дом 33, кв. 33

Внимание! При зачислении в ОО, Вам необходимо предоставить в школу прибытия документ, подтверждающий фактический адрес проживания ребенка с законным представителем

Дата рождения 16.05.2009

Орган выдачи Акимат г. Караганда/Қарағанды қаласының әкімдігі

№ решения Акима 205

Дата решения 30.09.2012

☐ Имеется заключение педагого-медико-психологической комиссии (ПМПК)

Подсказка по заполнению формы:
В качестве скан-копий документов принимаются файлы в формате jpeg, размер файла не более 2 мегабайт

онлайн консультант
оставить отзыв

Рис. 9.3 – Сведения о ребенке

Далее загружаются данные из ИС «Электронное обучение». Если ребенок поступает в 1 класс, необходимо указать организацию образования (рис. 9.4). Для этого вам надо заполнить следующие поля, выбрав из списка:

- Область или город
- Район
- Сельский округ (при необходимости)
- Населенный пункт (при необходимости)

По всем вопросам работы с порталом «Электронного правительства» обращайтесь в круглосуточную службу поддержки пользователей по номеру 1414 (бесплатная телефонная линия).

- Класс, в который переводится ребенок
- Наименование Организации образования

Выберите один из возможных вариантов *

☒ Ребенок ПОСТУПАЕТ в 1 класс организации образования
☐ Ребенок ПЕРЕВОДИТСЯ из одной организации образования в другую

Выберите организацию образования (школу) и класс поступления

Выберите область или город Республиканского значения *

АЛМАТЫ Г.А.

Выберите район

Алатауский район

Выберите сельский округ

Выберите населенный пункт

Класс, в который переводится ребенок *

2

Наименование организации образования *

Алатауский район, КГУ ОШ

ПРИЧИНА ПЕРЕХОДА

☐ Ученик переходит в школу после окончания учебного года (летом)

ПЕРСОНАЛЬНЫЕ СВЕДЕНИЯ О ЗАЯВИТЕЛЕ

Контактный телефон *

8777777777

онлайн консультант
оставить отзыв

Рис. 9.4 – Форма заполнения сведений при поступлении в 1 класс

Если ребенок переводится из одной организации образования в другую, нужно указать организацию образования и класс выбытия. Чтобы заполнить поля, необходимо выбрать данные из списка (рис. 9.5).

Выберите один из возможных вариантов *

☐ Ребенок ПОСТУПАЕТ в 1 класс организации образования
☒ Ребенок ПЕРЕВОДИТСЯ из одной организации образования в другую

Выберите организацию образования (школу) и класс выбытия

Выберите область или город Республиканского значения *

АЛМАТЫ Г.А.

Выберите район

Выберите значение

Выберите сельский округ

Выберите населенный пункт

Класс, в котором обучается или только что закончил ребенок *

3

Наименование организации образования *

г. Алматы, Общеобразовательная школа №40

☐ Школа не найдена

онлайн консультант
оставить отзыв

Рис. 9.5 – Форма заполнения сведений при переходе с одной школы в другую (выбор школы и класса выбытия из списка)

В случае, когда наименование школы не найдено, нужно поставить «галочку» и указать его вручную (рис. 9.6).

Выберите организацию образования (школу) и класс выбытия

Выберите область или город Республиканского значения *

АСТАНА Г.А.

Выберите район

район Есиль

Выберите сельский округ

Выберите населенный пункт

Класс, в котором обучается или только что закончил ребенок *

3

Наименование организации образования *

☒ Школа не найдена

Введите название школы вручную *

г. Астана, школа-лицей №55

онлайн консультант

оставить отзыв

Рис. 9.6 – Форма заполнения сведений при переходе с одной школы в другую (указать школу и класс выбытия вручную)

Далее надо заполнить сведения о школе и классе поступления, в который собирается перейти ребенок. Чтобы заполнить все поля, необходимо указать данные из списка (рис. 9.7).

Выберите организацию образования (школу) и класс поступления

Выберите область или город Республиканского значения *

АСТАНА Г.А.

Выберите район

Выберите значение

Выберите сельский округ

Выберите населенный пункт

Класс, в который переводится ребенок *

3

Наименование организации образования *

г. Астана, ГУ Школа-гимназия №3

ПРИЧИНА ПЕРЕХОДА

☐ Ученик переходит в школу после окончания учебного года (летом)

онлайн консультант

оставить отзыв

Рис. 9.7 – Форма заполнения сведений при переходе с одной школы в другую (выбор школы и класса поступления из списка)

Если хотите указать причину перехода, установите «галочку» и в появившемся поле введите текст вручную (рис. 9.8).

ПРИЧИНА ПЕРЕХОДА

☒ Ученик переходит в школу после окончания учебного года (летом)

Заполните причину перехода *

Перевод в другую школу в связи с переездом

Рис. 9.8 – Форма заполнения сведений о причине перехода

Ввод контактного телефона является обязательным (рис. 9.9).

ПЕРСОНАЛЬНЫЕ СВЕДЕНИЯ О ЗАЯВИТЕЛЕ

Контактный телефон *

8777777777

Рисунок 9.9 – Форма заполнения персональных сведений заявителя

Нажатием кнопки «Далее» переходим на страницу подписания заявления. Выбираем сертификат.



Нажатием кнопки «Подписать» отправляем заявление на зачисление в школы (рис. 10).

Законодательство Электронное лицензирование Кабинет налогоплательщика Гражданин и правительство

КОРШИКОВ ЕВГЕНИЙ

e.gov ГОСУДАРСТВЕННЫЕ УСЛУГИ И ИНФОРМАЦИЯ ОНЛАЙН

Поиск по portalu

Например: Адресная справка

Единый контакт-центр 1414 8-800-080-7777

КАЗ РУС ENG

Помощь

ЧАСТИЧНО АВТОМАТИЗИРОВАННАЯ УСЛУГА

ПРИЕМ ДОКУМЕНТОВ И ЗАЧИСЛЕНИЕ В ШКОЛЫ

Подписание

Данные сертификата

ИИН:	861101123456
E-mail:	egov@mail.ru
Фамилия:	КОРШИКОВ
Имя:	ЕВГЕНИЙ
Отчество:	БОРИСОВИЧ
Срок действия:	26.11.2012 17:33:00 - 26.11.2013 17:33:00

Отмена Выбрать сертификат Подписать

онлайн консультант

оставить отзыв

e.gov © Электронное правительство Республики Казахстан

О портале Карта сайта Обратная связь

Наши ошибки? Выделите её и нажмите Ctrl Enter

Сейчас на портале: 10
Всего посетили за день: 44

Рис. 10 – Подписание заявления

VI. Переход на страницу обработки запроса

После подписания услуги ЭЦП запрос будет отправлен в систему ИС ЭО (рис. 11)

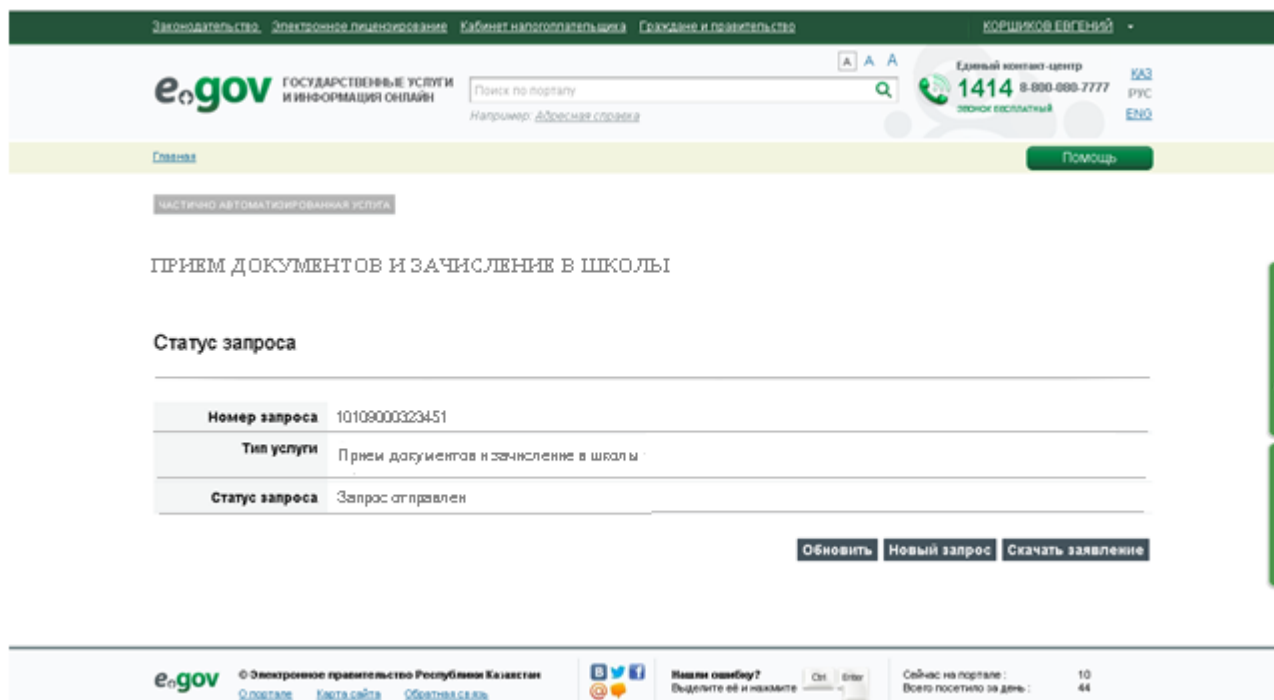


Рис. 11 – Просмотр детализации запроса

Периодически необходимо проверять статус нажатием кнопки «Обновить» (рис. 12). В течение 5 минут должен поступить статус – «Запрос принят» (также предусмотрено форма заявления и уведомления в PDF-формате).

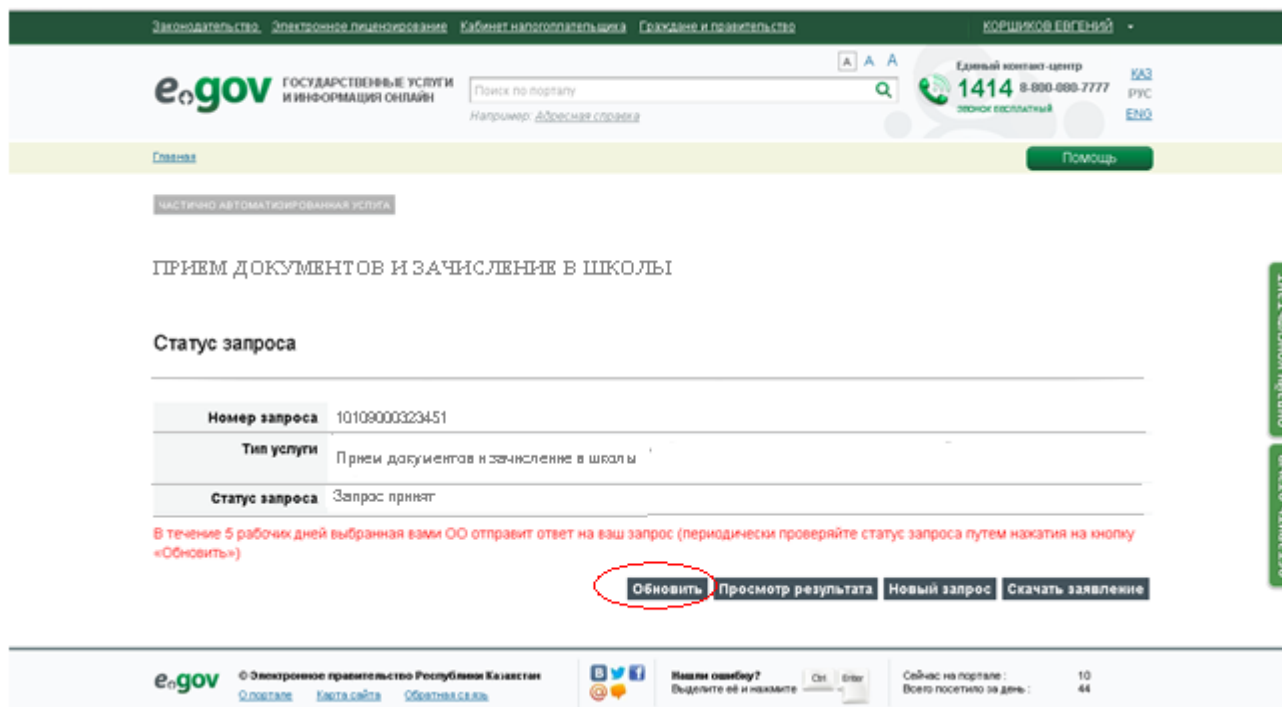


Рис. 12 – Просмотр детализации запроса

По всем вопросам работы с порталом «Электронного правительства» обращайтесь в круглосуточную службу поддержки пользователей по номеру 1414 (бесплатная телефонная линия).

VII. Личный кабинет. История получения услуг

Из личного кабинета Вы сможете просматривать текущий статус отправленного запроса (рис. 13). А также скачать форму заявления и форму уведомления.

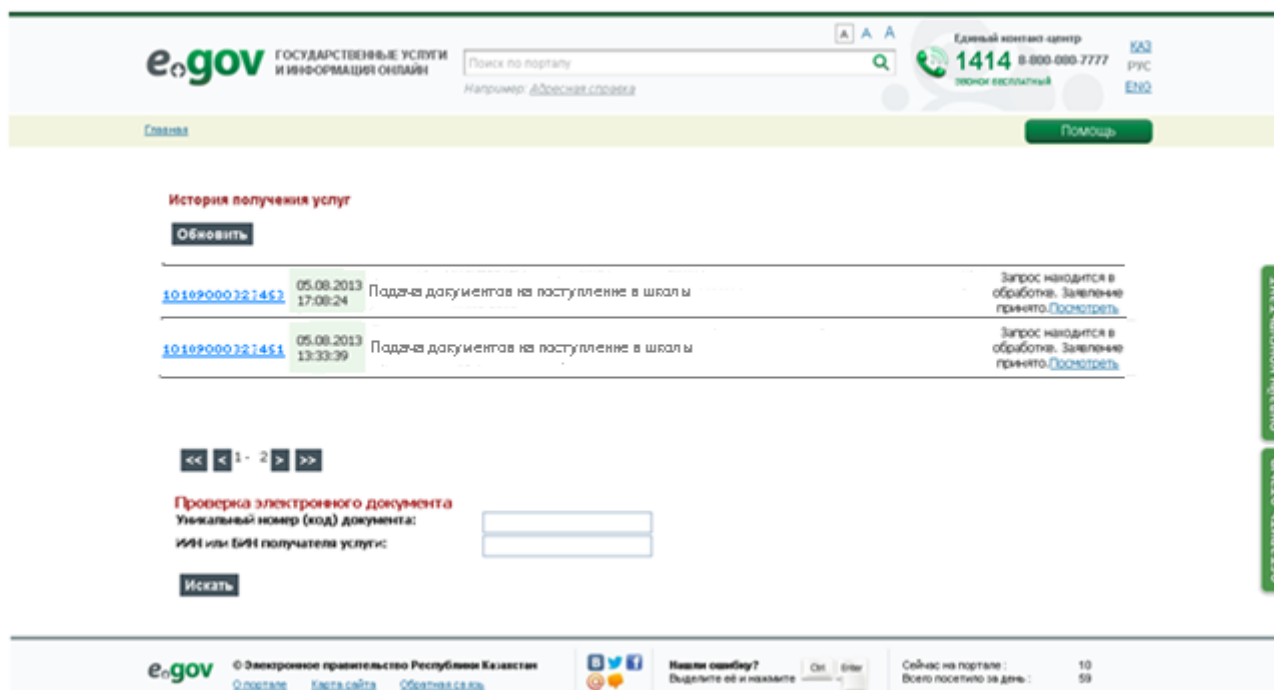


Рис. 13 – История просмотра услуг

Стр. 1 из 1

e.gov Круглосуточный электронный портал государственных услуг
Документ сформирован порталом электронного правительства

Биркай номер 10109000323451
Унікальний номер
Алу куші
Дата получения 2013-08-05

**Уведомление №10109000323451
о приеме заявления на зачисление в ОО для обучения по
общеобразовательным программам общего среднего
образования**

Гражданину (ке)

ЕВГЕНИЙ КОРШИКОВ

(фамилия, имя, отчество заявителя)

Дата рождения 15.05.2009

Дата обращения 05.08.2013

Орган регистрации

Школа-гимназия №51

(ОО зарегистрировавший заявление)

В течение 5 рабочих дней сотрудник "Школа-гимназия №51" прибытия сообщит Вам о принятом
ответном решении на Ваше заявление (посредством телефонного звонка или электронного
уведомления)

**Заявление на зачисление в ОО для обучения по общеобразовательным программам общего
среднего образования принято в**

Школа-гимназия №51

(наименование ОО)

05.08.2013 за №10109000323451

Осы құжат "Электрондық құжат және электрондық цифрлық қолтабыс туралы" Қазақстан Республикасының 2003 жылғы 7 қыркүйегі №370-ІІ Заңы 7 бабының 1 тармағына сәйкес қызыл таспамен қорғалған
бірақ.

Данный документ согласно пункту 1 статьи 7 ЗРК от 7 января 2003 года «Об электронном документе и электронной цифровой подписи» равнозначен документу на бумажном носителе.



*итриш-код СО АЖ-нен алынған және ҚР БҒМ электрондық-цифрлық қолтабысымен қол қойылған деректері қолтабыс
*итриш-код содержит данные, полученные из ИС СО и подписанные электронно-цифровой подписью МОН РК

Стр. 1 из 1

Форма уведомления о приеме заявления на зачисление

ДАННЫЕ РЕБЕНКА

Заполните недостающие данные о ребенке *

ИНН 070620123456

ФИО БАТЫРХАН ЖАРҰҢЫН ЖЕНІСУЛЫ

Адрес проживания КАЗАХСТАН, КАРАГАНДИНСКАЯ, КАРАГАНДА, ТИТОВА, 11, 11

☒ Мой фактический адрес проживания не соответствует адресу регистрации

г. Астана, ул. Янгеля, дом. 33, кв. 33

Внимание! При зачислении в ОО, Вам необходимо предоставить в школу прибытия документ, подтверждающий фактический адрес проживания ребенка с законным представителем

Дата рождения 20.08.2007

Наименование ЗАГС отдел ЗАГС города Павлодар Павлодарской области

№ актовой записи 15-249-13-0000008-B

Дата регистрации 31.07.2013

☐ Имеется заключение педагого-медико-психологической комиссии (ПМПК)

Подсказка по заполнению формы:
В качестве скан-копий документов принимаются файлы в формате jpg/png, размер файла не более 2 мегабайт.

онлайн консультант
оставить отзыв

Рис. 14.2 – Сведения о ребенке

Если имеется заключение педагого-медико-психологической комиссии, поставить «галочку» и загрузить скан-копию (рис. 14.3).

ДАННЫЕ РЕБЕНКА

Заполните недостающие данные о ребенке *

ИНН 070620123456

ФИО БАТЫРХАН ЖАРҰҢЫН ЖЕНІСУЛЫ

Адрес проживания КАЗАХСТАН, КАРАГАНДИНСКАЯ, КАРАГАНДА, ТИТОВА, 11, 11

☒ Мой фактический адрес проживания не соответствует адресу регистрации

г. Астана, ул. Янгеля, дом. 33, кв. 33

Внимание! При зачислении в ОО, Вам необходимо предоставить в школу прибытия документ, подтверждающий фактический адрес проживания ребенка с законным представителем

Дата рождения 20.08.2007

Наименование ЗАГС отдел ЗАГС города Павлодар Павлодарской области

№ актовой записи 15-249-13-0000008-B

Дата регистрации 31.07.2013

☐ Имеется заключение педагого-медико-психологической комиссии (ПМПК)

Подсказка по заполнению формы:
В качестве скан-копий документов принимаются файлы в формате jpg/png, размер файла не более 2 мегабайт.

онлайн консультант
оставить отзыв

Рис. 14.3 – Сведения о ребенке

Необходимо выбрать один из возможных вариантов:

- Ребенок поступает в 1 класс
- Ребенок переводится из одной организации образования в другую

Если ребенок поступает в 1 класс, в ИС «Электронное обучение» сведения отсутствуют и необходимо указать организацию образования (рис. 14.4). Для этого вам надо заполнить следующие поля, выбрав из списка:

- Область или город
- Район
- Сельский округ (при необходимости)
- Населенный пункт (при необходимости)
- Класс, в который переводится ребенок
- Наименование Организации образования

Рис. 14.4 – Форма заполнения сведений при поступлении в 1 класс

Если ребенок переводится из одной организации образования в другую, нужно указать организацию образования и класс выбытия. Чтобы заполнить поля, необходимо выбрать данные из списка (рис. 14.5).

Рис. 14.5 – Форма заполнения сведений при переходе с одной школы в другую (выбор школы и класса выбытия из списка)

По всем вопросам работы с порталом «Электронного правительства» обращайтесь в круглосуточную службу поддержки пользователей по номеру 1414 (бесплатная телефонная линия).

В случае, когда наименование школы не найдено, нужно поставить «галочку» и указать его вручную (рис. 14.6).

Рис. 14.6 – Форма заполнения сведений при переходе с одной школы в другую (указать школу и класс выбытия вручную)

Далее надо заполнить сведения о школе и классе поступления, в который собирается перейти ребенок. Чтобы заполнить все поля, необходимо указать данные из списка (рис. 14.7).

Рис. 14.7 – Форма заполнения сведений при переходе с одной школы в другую (выбор школы и класса поступления из списка)

Если хотите указать причину перехода, установите «галочку» и в появившемся поле введите текст вручную (рис. 14.8).

Рис. 14.8 – Форма заполнения сведений о причине перехода

Ввод контактного телефона является обязательным (рис. 14.9).

ПЕРСОНАЛЬНЫЕ СВЕДЕНИЯ О ЗАЯВИТЕЛЕ

Контактный телефон *

8777777777

Рис. 14.9 – Форма заполнения персональных сведений заявителя

Нажатием кнопки «Далее» переходим на страницу подписания заявления. Выбираем сертификат.



Нажатием кнопки «Подписать» отправляем заявление на зачисление в школы (рис. 15).

Законодательство Электронное лицензирование Кабинет налогоплательщика Граждане и правительство

КОРШИКОВ ЕВГЕНИЙ

e.gov ГОСУДАРСТВЕННЫЕ УСЛУГИ И ИНФОРМАЦИЯ ОНЛАЙН

Поиск по portalу

Например: Адресная справка

Единый контакт-центр 1414 8-800-080-7777

РУС ENG

Главная Помощь

Частично автоматизированная услуга

ПРИЕМ ДОКУМЕНТОВ И ЗАЧИСЛЕНИЕ В ШКОЛЫ

Подписание

Данные сертификата

ИИН:	861101123456
E-mail:	egov@mail.ru
Фамилия:	КОРШИКОВ
Имя:	ЕВГЕНИЙ
Отчество:	БОРИСОВИЧ
Срок действия:	26.11.2012 17:33:00 - 26.11.2013 17:33:00

Отмена Выбрать сертификат Подписать

Онлайн консультант

Оставить отзыв

e.gov © Электронное правительство Республики Казахстан

О портале Карта сайта Обратная связь

Нашли ошибку? Выделите её и нажмите Ctrl Enter

Сейчас на портале : 10
Всего посетили за день : 44

Рис. 15 – Подписание заявления

VIII. Переход на страницу обработки запроса

После подписания услуги ЭЦП запрос будет отправлен в систему ИС ЭО (рис. 16).

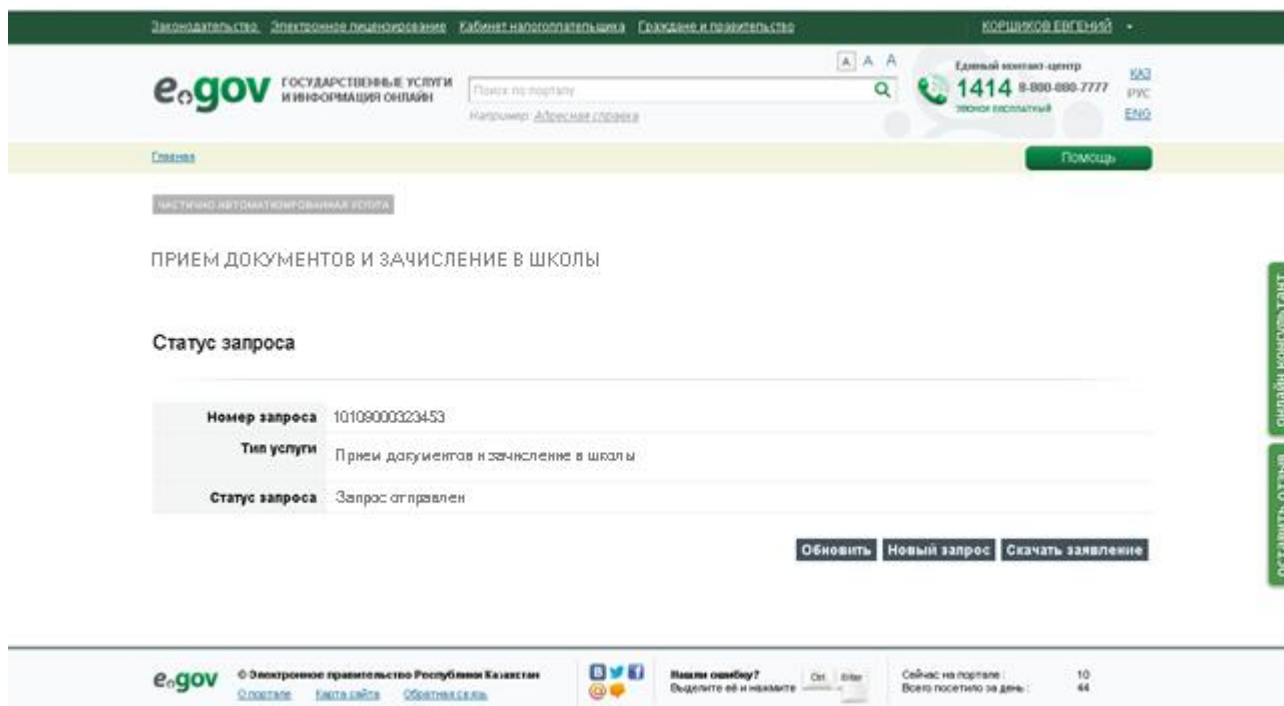


Рис. 16 – Просмотр детализации запроса

Периодически необходимо проверять статус нажатием кнопки «Обновить» (рис. 17). В течение 5 минут должен поступить статус: «Запрос принят» (также предусмотрено форма уведомления в PDF-формате).

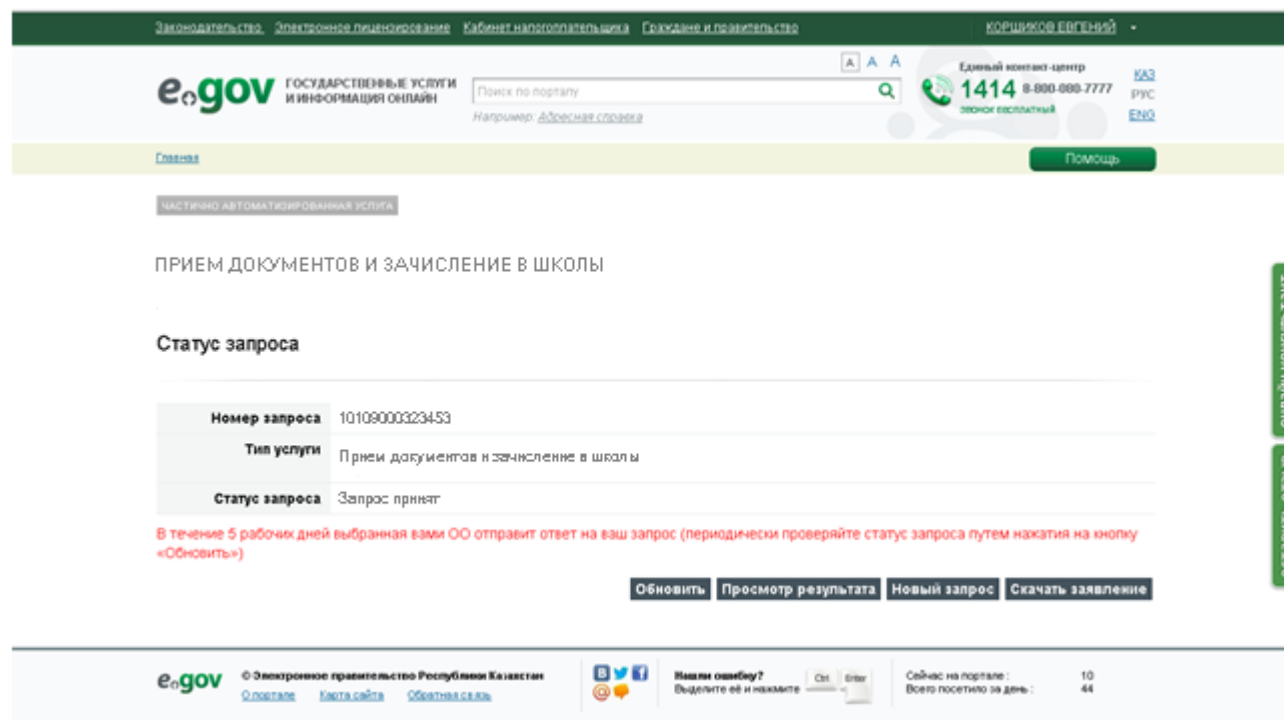


Рис. 17 – Просмотр детализации запроса

По всем вопросам работы с порталом «Электронного правительства» обращайтесь в круглосуточную службу поддержки пользователей по номеру 1414 (бесплатная телефонная линия).

IX. Личный кабинет. История получения услуги

Из личного кабинета Вы сможете просматривать текущий статус отправленного запроса (рис 18). А также скачать форму заявления и форму уведомления.

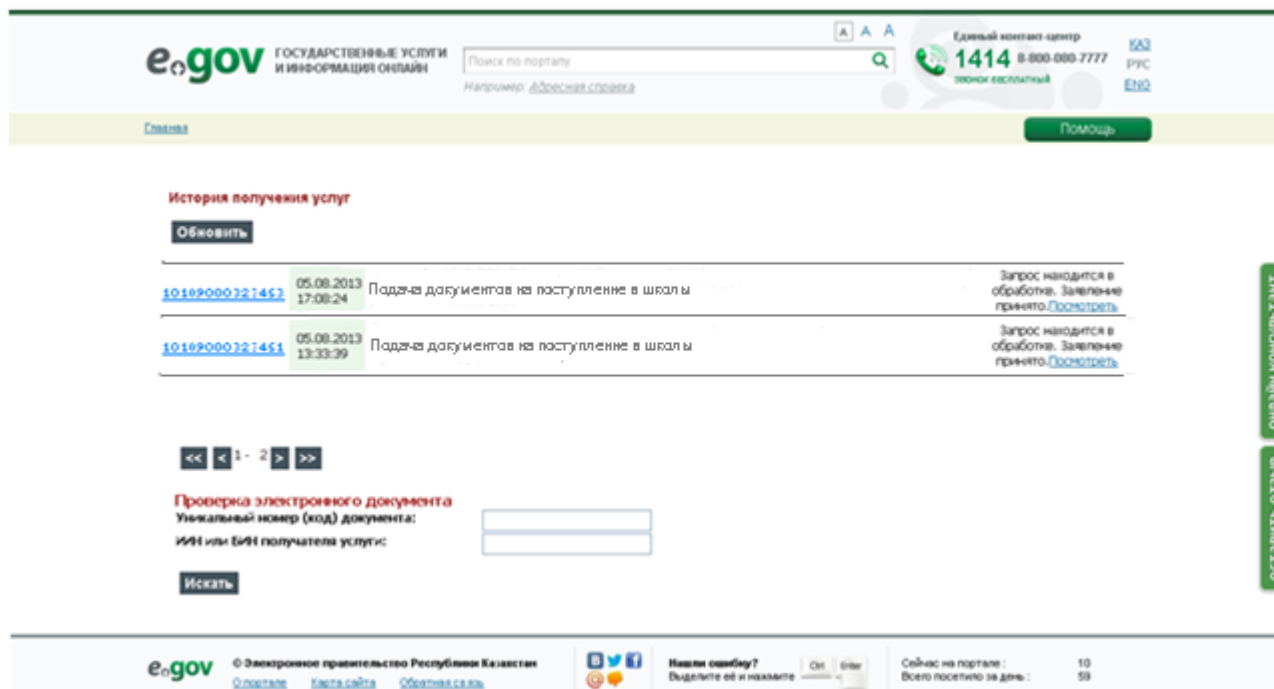


Рис. 18 – История получения услуг

Директору организации образования

Ауэзовский район, КГУ ОПШ №158

(полное наименование организации образования)

От КОРШИКОВ ЕВГЕНИЙ
БОРИСОВИЧ
(ФИО заявителя)

ЗАЯВЛЕНИЕ

Прошу принять в школу мою(моего) дочь (сына) **БАТЫРХАН ЖАРҚЫН ЖЕҢІСҰЛЫ**
(ФИО ребенка)

2007 года рождения в 1 класс.


Персональные данные:

Адрес: г. Астана, ул. Янгеля, дом 33, кв. 33 контактный телефон: 8777777777

Мать/Отец: **КОРШИКОВ ЕВГЕНИЙ БОРИСОВИЧ**
(ФИО заявителя)

Осы құжат "Электрондық құжат және электрондық цифрлық қолтаңба туралы" Қажеттісі Республикасының 2003 жылғы 7 қаңтардағы № 370-ІІ Заңы 7 бабының 1 тармағына сәйкес қатты тасымалданатын құжатпен біріктірілген.

Данный документ согласно пункту 1 статьи 7 ЗРК от 7 января 2003 года «Об электронном документе и электронной цифровой подписи» равнозначен документу на бумажном носителе.



Форма заявления о приеме в школу



Круглосуточный портал государственных услуг
Документ сформирован порталом электронного правительства

Бирковий номер
Унікальний номер
Аку куди
Дата отримання

10109000323453

2013-08-05

**Уведомление №10109000323453
о приеме заявления на зачисление в ОО для обучения по
общеобразовательным программам общего среднего
образования**

Гражданину (ке)

ЕВГЕНИЙ КОРШИКОВ

(фамилия, имя, отчество заявителя)

Дата рождения 19.08.2007

Дата обращения 05.08.2013

Орган регистрации

КТУ ОШ №158

(ОО зарегистрировавший заявление)

В течение 5 рабочих дней сотрудник "КТУ ОШ №158" прибытия сообщит Вам о принятом
ответном решении на Ваше заявление (посредством телефонного звонка или электронного
уведомления)

**Заявление на зачисление в ОО для обучения по общеобразовательным программам общего
среднего образования принято в**


КТУ ОШ №158

(наименование ОО)

05.08.2013 за №10109000323453

Ось код "Електронний документ" з електронним підписом, який був отриманий з електронного документу. Код "Електронний документ" з електронним підписом, який був отриманий з електронного документу. Код "Електронний документ" з електронним підписом, який був отриманий з електронного документу.

Даний документ є копією оригіналу, який був отриманий з електронного документу. Оригінал документу є електронним документом з електронним підписом, який був отриманий з електронного документу.



*код "Електронний документ" з електронним підписом, який був отриманий з електронного документу.
*код "Електронний документ" з електронним підписом, який був отриманий з електронного документу.

Стр. 1 из 1

Форма уведомления о принятии заявления на зачисление



При возникновении любых вопросов по работе с порталом Вы можете обратиться в круглосуточную Службу поддержки пользователей по номерам **1414** и **8-800-080-7777**.

Звонок бесплатный!