

LISTADO GENERAL POR ÁREAS Y ASIGNATURAS

INSTITUCIÓN IE VICTORIA MANZUR
EVALUACIÓN SIMULACRO DE SEGUIMIENTO ACADEMICO D

MUNICIPIO MONTERÍA
FECHA 24/06/2021

PUESTO GRADO	PUESTO GRUPO	GRUPO	NOMBRES	PUNTAJE	CATEGORÍA	DECIL	LECTURA CRÍTICA	MATEMÁTICAS	CIENCIAS NATURALES	COMPONENTE FÍSICA	COMPONENTE BIOLÓGICO	COMPONENTE QUÍMICO	SOCIALES Y CIUDADANAS	INGLÉS
1	1	11 11 1 JM	SEINEL MOSQUERA MUÑOZ	319	M	D10	77	67	49	27	67	53	70	57
2	2	11 11 1 JM	MARLON STIVEN MOSQUERA MEDINA	296	M	D09	73	73	60	47	87	47	47	43
3	3	11 11 1 JM	ERLYZ LORENA MORELO OVIEDO	293	M	D09	73	53	56	27	80	60	57	54
4	4	11 11 1 JM	YOSELIN TATIANA FRANCO SANMARTIN	283	M	D09	57	60	38	47	40	27	60	69
5	5	11 11 1 JM	GRELADO MIGUEL CANO PIZA	275	M	D08	50	70	53	40	87	33	53	49
6	6	11 11 1 JM	BRAYAN JOSE ALVAREZ ARRIETA	274	M	D08	70	70	24	33	13	27	50	60
7	7	11 11 1 JM	JESUS A VIDAL	269	M	D08	63	63	53	40	53	67	43	46
8	8	11 11 1 JM	DANIELA DORIA CABALLERO	266	M	D08	63	63	47	47	60	33	50	43
9	9	11 11 1 JM	LILIA CAROLINA LUNA GARCES	261	M	D08	60	87	36	27	40	40	30	49
10	10	11 11 1 JM	CARLOS ANDRES RAVIRA CARRASCAL	256	M	D07	47	60	44	33	53	47	53	51
11	11	11 11 1 JM	OSCAR DAVID CERPA GOMEZ	249	M	D07	67	63	31	27	40	27	37	51
12	12	11 11 1 JM	LIZ CAMILA SOLANO JARAMILLO	245	M	D07	47	63	47	33	60	47	40	49
13	13	11 11 1 JM	LAURA ALEJANDRO ZAMBRANO VARGAS	240	M	D06	50	70	49	53	47	47	37	34
14	14	11 11 1 JM	LUZ ADRIANA VILLALOBLO ARRIETA	235	M	D06	57	50	40	33	60	27	40	49
15	15	11 11 1 JM	SARAY ALEJANDRA ESTADA NOVOA	233	M	D06	53	57	42	33	67	27	43	37
16	16	11 11 1 JM	HERNAN DAVID VERGARA GURRA	232	M	D06	47	50	29	27	40	20	43	63
17	17	11 11 1 JM	JENNIFER VILLALOBLO ARRIETA	231	M	D06	57	57	29	13	40	33	40	49
18	18	11 11 1 JM	GRACIELA SANTOS ESPITIA	231	M	D06	67	53	31	20	33	40	37	43
19	19	11 11 1 JM	DARIO JOSE MONTALVO VELASQUEZ	231	M	D06	57	67	31	33	27	33	33	43
20	20	11 11 1 JM	DAYAN JOSE PITALVO GONZALES	230	M	D06	47	60	31	27	40	27	47	46
21	21	11 11 1 JM	YISETH PAOLA RIVERO CORREA	222	M	D06	57	53	33	33	20	47	33	46
22	22	11 11 1 JM	CARLOS ANDRES ALVAREZ ALVAREZ	222	M	D06	43	57	31	27	47	20	53	37
23	23	11 11 1 JM	YURLIS YOHANA ROMERO PEREZ	221	M	D06	47	50	47	33	67	40	47	31
24	24	11 11 1 JM	YINA PAOLA ROMERO PEREZ	221	M	D05	60	53	27	13	33	33	47	34
25	25	11 11 1 JM	CAMILO ANDRES PAVON ARROYO	219	M	D05	50	67	31	27	40	27	17	54

Insuficiente
I [>0.0 a 200.0]

Mínimo
M [>200.0 a 340.0]

Satisfactorio
S [>340.0 a 400.0]

Avanzado
A [>400.0 a 500.0]

LISTADO GENERAL POR ÁREAS Y ASIGNATURAS

INSTITUCIÓN IE VICTORIA MANZUR
EVALUACIÓN SIMULACRO DE SEGUIMIENTO ACADEMICO D

MUNICIPIO MONTERÍA
FECHA 24/06/2021

PUESTO GRADO	PUESTO GRUPO	GRUPO	NOMBRES	PUNTAJE	CATEGORÍA	DECIL	LECTURA CRÍTICA	MATEMÁTICAS	CIENCIAS NATURALES	COMPONENTE FÍSICA	COMPONENTE BIOLÓGICO	COMPONENTE QUÍMICO	SOCIALES Y CIUDADANAS	INGLÉS
26	26	11 11 1 JM	JUAN PABLO QUINTERO MESTRA	216	M	D05	50	47	40	47	53	20	33	46
27	27	11 11 1 JM	SAMUEL POLO LEON	214	M	D05	53	57	33	40	20	40	37	34
28	28	11 11 1 JM	JESUS DANIEL ARGUMEDO GOMEZ	214	M	D05	43	53	38	27	47	40	37	43
29	29	11 11 1 JM	CAMILO JOSE MARIO VEGA	214	M	D05	50	70	33	47	27	27	23	37
30	30	11 11 1 JM	JUAN ANTONIO GONZALEZ	211	M	D05	57	60	47	33	53	53	13	34
31	31	11 11 1 JM	KAREN LORENA SAENZ DIAZ	210	M	D05	27	57	40	20	53	47	30	57
32	32	11 11 1 JM	DIANA FERNANDA PERNETT PEREZ	210	M	D05	63	53	29	20	33	33	30	34
33	33	11 11 1 JM	KAREN MARTINEZ PEREZ	209	M	D05	53	47	31	27	27	40	23	54
34	34	11 11 1 JM	DAYANA ANDREA PITALVO GONZALEZ	208	M	D05	43	43	44	40	53	40	37	40
35	35	11 11 1 JM	JAIDER GUZMAN BLANCO	207	M	D05	67	37	20	27	27	7	47	37
36	36	11 11 1 JM	JADER JOSE CAUSIL BURGOS	207	M	D05	43	53	36	27	47	33	23	51
37	37	11 11 1 JM	LUIS MANUEL PASTRANA PEREZ	206	M	D05	53	57	31	33	47	13	37	29
38	38	11 11 1 JM	DANIELA ISABEL BALDOVINO DIAZ	206	M	D05	50	47	20	13	27	20	47	43
39	39	11 11 1 JM	YENNIFER PAOLA DELGADO GARCES	205	M	D05	43	40	42	33	40	53	37	43
40	40	11 11 1 JM	VIANIS NAVESSA NORIEGA HERNANDEZ	205	M	D05	43	50	27	20	27	33	33	51
41	41	11 11 1 JM	SEBASTIAN GONZALES PADILLA	204	M	D05	43	50	38	33	60	20	30	43
42	42	11 11 1 JM	XIARA TORRALVO RUIZ	203	M	D05	47	43	38	33	47	33	30	46
43	43	11 11 1 JM	KELLY JHOANNA BERROCAL AVILA	202	M	D04	40	63	22	27	27	13	33	43
44	44	11 11 1 JM	JAVIER DAVID TORRES CONTRERAS	202	M	D04	40	63	31	27	47	20	30	37
45	45	11 11 1 JM	ANYI CAROLINA SEVILLA BURGOS	201	M	D04	57	47	29	27	33	27	23	46
46	46	11 11 1 JM	ANDRES RUIZ	201	M	D04	43	63	29	13	53	20	37	29
47	47	11 11 1 JM	GUSTAVO ESPINOZA BARON	199	I	D04	53	63	31	20	27	47	20	31
48	48	11 11 1 JM	YURLEIDYS CABRALES FUENTES	197	I	D04	37	57	27	20	20	40	37	40
49	49	11 11 1 JM	MARIO ALEJANDRA JIMENEZ NARVAEZ	197	I	D04	33	60	33	13	33	53	30	40
50	50	11 11 1 JM	YULISSA PAEZ IGLESIAS	196	I	D04	53	57	11	13	20	0	43	31

Insuficiente
I [>0.0 a 200.0]

Mínimo
M [>200.0 a 340.0]

Satisfactorio
S [>340.0 a 400.0]

Avanzado
A [>400.0 a 500.0]

LISTADO GENERAL POR ÁREAS Y ASIGNATURAS

INSTITUCIÓN IE VICTORIA MANZUR
EVALUACIÓN SIMULACRO DE SEGUIMIENTO ACADEMICO D

MUNICIPIO MONTERÍA
FECHA 24/06/2021

PUESTO GRADO	PUESTO GRUPO	GRUPO	NOMBRES	PUNTAJE	CATEGORÍA	DECIL	LECTURA CRÍTICA	MATEMÁTICAS	CIENCIAS NATURALES	COMPONENTE FÍSICA	COMPONENTE BIOLÓGICO	COMPONENTE QUÍMICO	SOCIALES Y CIUDADANAS	INGLÉS
51	51	11 11 1 JM	ESKERTIN JOHANA COTERA OSPINO	194	I	D04	53	60	36	13	47	47	13	31
52	52	11 11 1 JM	KELLY JOHANA MENDOZA HERNANDEZ	193	I	D04	43	57	29	27	27	33	27	37
53	53	11 11 1 JM	CARLOS MANUEL FERIA COEN	192	I	D04	53	60	20	13	27	20	33	26
54	54	11 11 1 JM	JHONATAN IVAN VELASQUEZ ARRIETA	190	I	D04	47	50	40	27	53	40	17	37
55	55	11 11 1 JM	CRISTIAN DAVID DIAZ MARTINEZ	190	I	D04	40	47	56	47	53	67	17	31
56	56	11 11 1 JM	SAUDITH SANCHEZ VASQUEZ	190	I	D04	43	50	36	27	33	47	27	34
57	57	11 11 1 JM	EDUAR ALBERTO MULASCO DIAZ	189	I	D04	40	50	44	40	60	33	23	31
58	58	11 11 1 JM	NEIRON JULIAN CUADROS GUILLIN	186	I	D04	33	53	36	33	27	47	27	37
59	59	11 11 1 JM	BRAYAN ENRIQUE OROZCO POLO	185	I	D04	40	47	38	40	27	47	23	37
60	60	11 11 1 JM	NATALIA RAMOS MONTERROZA	184	I	D04	53	43	33	40	33	27	20	34
61	61	11 11 1 JM	SANDY JULIETH MOSQUERA RUIZ	182	I	D03	60	37	22	27	20	20	23	40
62	62	11 11 1 JM	JHON SEBASTIAN GOMEZ CASERO	182	I	D03	23	43	29	20	47	20	47	40
63	63	11 11 1 JM	ELIANA PATRICIA GONZALES RODRIGUEZ	182	I	D03	47	47	24	20	20	33	30	34
64	64	11 11 1 JM	MARIA JOSE MARTINEZ PETRO	181	I	D03	47	47	36	40	40	27	27	26
65	65	11 11 1 JM	VERONICA PEREZ ZABALA	181	I	D03	53	43	22	27	13	27	37	26
66	66	11 11 1 JM	GERLYS PASTRANA PADILLA	181	I	D03	30	60	38	40	47	27	30	23
67	67	11 11 1 JM	NATALIA NARVAEZ MARTINEZ	180	I	D03	47	43	36	27	33	47	23	31
68	68	11 11 1 JM	RAUL DARIO HOYOS LOPEZ	180	I	D03	40	50	18	7	27	20	23	49
69	69	11 11 1 JM	MIGUEL URZOLA ALVAREZ	179	I	D03	37	43	24	40	13	20	40	34
70	70	11 11 1 JM	CAROLINA ANDREA PESTANA LINARES	178	I	D03	53	37	29	27	27	33	37	23
71	71	11 11 1 JM	JUAN PABLO LOPEZ BARRIOS	178	I	D03	27	50	33	20	53	27	17	51
72	72	11 11 1 JM	JUAN PABLO GUZMAN RODRIGUEZ	177	I	D03	33	47	44	40	40	53	30	23
73	73	11 11 1 JM	OSCAR IVAN IGLESIAS ARTEGA	177	I	D03	37	57	27	40	20	20	20	37
74	74	11 11 1 JM	VANESSA CAÑAVERA V	177	I	D03	47	30	27	20	40	20	33	40
75	75	11 11 1 JM	GALEANO TIRANO KAREN LORENA	176	I	D03	27	20	27	33	20	27	40	63

Insuficiente
I [>0.0 a 200.0]

Mínimo
M [>200.0 a 340.0]

Satisfactorio
S [>340.0 a 400.0]

Avanzado
A [>400.0 a 500.0]

LISTADO GENERAL POR ÁREAS Y ASIGNATURAS

INSTITUCIÓN IE VICTORIA MANZUR
EVALUACIÓN SIMULACRO DE SEGUIMIENTO ACADEMICO D

MUNICIPIO MONTERÍA
FECHA 24/06/2021

PUESTO GRADO	PUESTO GRUPO	GRUPO	NOMBRES	PUNTAJE	CATEGORÍA	DECIL	LECTURA CRÍTICA	MATEMÁTICAS	CIENCIAS NATURALES	COMPONENTE FÍSICA	COMPONENTE BIOLÓGICO	COMPONENTE QUÍMICO	SOCIALES Y CIUDADANAS	INGLÉS
76	76	11 11 1 JM	YULIANA CORDERO	175	I	D03	30	30	38	27	53	33	40	37
77	77	11 11 1 JM	MARIA CAMILA RODRIGUEZ NEGRETE	174	I	D03	43	43	33	40	40	20	17	37
78	78	11 11 1 JM	JUAN GUILLERMO VILLALOBOS BURGOS	172	I	D03	17	60	24	27	27	20	33	37
79	79	11 11 1 JM	YILIETH QUINTERO	170	I	D03	40	40	29	20	33	33	30	31
80	80	11 11 1 JM	BRUN LYT MONTALVO OSORIO	169	I	D03	23	57	29	20	47	20	23	37
81	81	11 11 1 JM	SANDY VANESSA VILLAREAL MONTIEL	168	I	D03	53	33	22	20	27	20	17	43
82	82	11 11 1 JM	LUISA FERNANDA BUELVAS CONTRARAS	167	I	D03	40	40	22	20	20	27	37	29
83	83	11 11 1 JM	EDITH MARIANA RAMOS QUEVADA	167	I	D03	43	40	22	20	0	47	30	31
84	84	11 11 1 JM	MELANY HOYOS COGOLLO	166	I	D03	37	43	13	13	13	13	27	46
85	85	11 11 1 JM	MIRIALES BENITEZ MEJIA	164	I	D03	43	37	27	33	27	20	40	17
86	86	11 11 1 JM	LUZ MARIA SEGURA MARTINEZ	164	I	D03	33	37	42	47	40	40	20	31
87	87	11 11 1 JM	BRAYAN DANIEL LONDOÑO PINEDA	163	I	D02	40	50	24	20	27	27	17	31
88	88	11 11 1 JM	CESAR LUIS PEREZ MARIO	161	I	D02	27	30	42	33	53	40	13	49
89	89	11 11 1 JM	LUIS FELIPE MASS ALVAREZ	159	I	D02	27	37	38	27	40	47	23	34
90	90	11 11 1 JM	NEIL SUAREZ LOPEZ	158	I	D02	43	33	20	20	33	7	27	34
91	91	11 11 1 JM	EIVER DANIEL BUELVAS FABRA	158	I	D02	33	43	33	33	27	40	13	34
92	92	11 11 1 JM	LUIS FERNANDO POLO HORTA	157	I	D02	43	37	27	20	33	27	13	37
93	93	11 11 1 JM	MARIA ALEJANDRA URANGO CAUSIL	157	I	D02	30	47	24	27	7	40	30	26
94	94	11 11 1 JM	ALEXANDER ORTEGA GIL	157	I	D02	33	40	27	27	33	20	17	40
95	95	11 11 1 JM	DANYS VANESA DORIA SANIEGO	153	I	D02	40	30	27	20	33	27	17	40
96	96	11 11 1 JM	DIANYS ANDREA NAVARRO CONTRARAS	153	I	D02	37	53	18	13	13	27	13	31
97	97	11 11 1 JM	LEINY CECILIA HERNANDEZ DIAZ	150	I	D02	30	43	33	27	20	53	23	20
98	98	11 11 1 JM	MACIAS BELTRAN JAIDER ANDRES	149	I	D02	33	50	9	13	13	0	17	40
99	99	11 11 1 JM	ANGELY CAMACHO LOPEZ	149	I	D02	27	37	24	20	33	20	27	34
100	100	11 11 1 JM	YIRLEIS ARRIETA ARCIA	146	I	D02	30	33	33	40	53	7	27	23

Insuficiente
I [>0.0 a 200.0]

Mínimo
M [>200.0 a 340.0]

Satisfactorio
S [>340.0 a 400.0]

Avanzado
A [>400.0 a 500.0]

LISTADO GENERAL POR ÁREAS Y ASIGNATURAS

INSTITUCIÓN IE VICTORIA MANZUR
EVALUACIÓN SIMULACRO DE SEGUIMIENTO ACADEMICO D

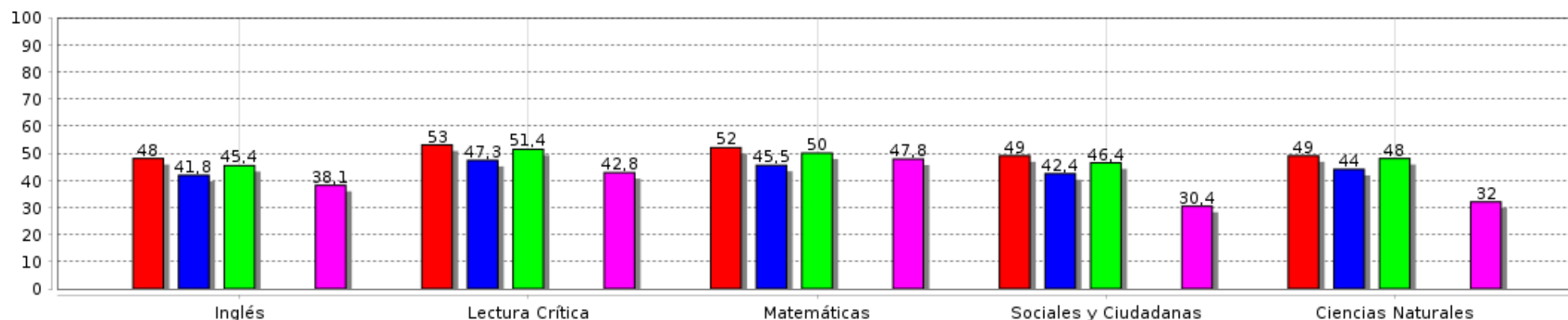
MUNICIPIO MONTERÍA
FECHA 24/06/2021

PUESTO GRADO	PUESTO GRUPO	GRUPO	NOMBRES	PUNTAJE	CATEGORÍA	DECIL	LECTURA CRÍTICA	MATEMÁTICAS	CIENCIAS NATURALES	COMPONENTE FÍSICA	COMPONENTE BIOLÓGICO	COMPONENTE QUÍMICO	SOCIALES Y CIUDADANAS	INGLÉS
101	101	11 11 1 JM	YANDRY LUZ DIAZ RAMOS	146	I	D02	30	27	36	33	40	33	17	37
102	102	11 11 1 JM	DANIELA ORTEGA GENES	143	I	D01	30	27	24	20	33	20	30	31
103	103	11 11 1 JM	JESUS DANIEL ALIAN DE HOYOS	141	I	D01	23	47	29	27	53	7	17	26
104	104	11 11 1 JM	YERIS BELTRAN PADILLA	140	I	D01	17	33	36	47	33	27	23	31
105	105	11 11 1 JM	JIMENA TORRES YANEZ	140	I	D01	37	27	31	20	40	33	20	26
106	106	11 11 1 JM	ALICIA CASTILLO MONTERROSA	140	I	D01	27	40	18	27	13	13	27	29
107	107	11 11 1 JM	JONATHAN PADILLA GONZALEZ	139	I	D01	33	53	13	13	20	7	13	26
108	108	11 11 1 JM	MAURICIO ANTONIO CHAMORRO MERCADO	138	I	D01	23	33	36	33	40	33	20	26
109	109	11 11 1 JM	REGINALDO ARRIETA	135	I	D01	17	23	29	33	40	13	20	46
110	110	11 11 1 JM	MARIA JOSE GONZALES PINEDA	132	I	D01	20	27	31	20	27	47	20	34
111	111	11 11 1 JM	MICHELL JOHANA PRADA	130	I	D01	30	13	18	13	33	7	23	46
112	112	11 11 1 JM	ROYO RAMOS ROSA LINDA	129	I	D01	30	20	27	20	40	20	23	29
113	113	11 11 1 JM	DUVAN DARIO BURGOS PASTRANA	129	I	D01	23	23	27	33	20	27	27	29
114	114	11 11 1 JM	WENDY YOLANDA REYES SALINAS	128	I	D01	13	37	29	40	40	7	27	23
115	115	11 11 1 JM	MADYURIS RIOS GUZMAN	126	I	D01	30	30	27	20	40	20	17	23
116	116	11 11 1 JM	LUIS MARIO VEGA UBARNES	123	I	D01	30	13	31	13	47	33	23	26
PROMEDIO				191			43	48	32	28	37	31	30	38
DESVIACIÓN ESTÁNDAR				40.0			13.0	13.0	10.0	10.0	16.0	14.0	12.0	10.0

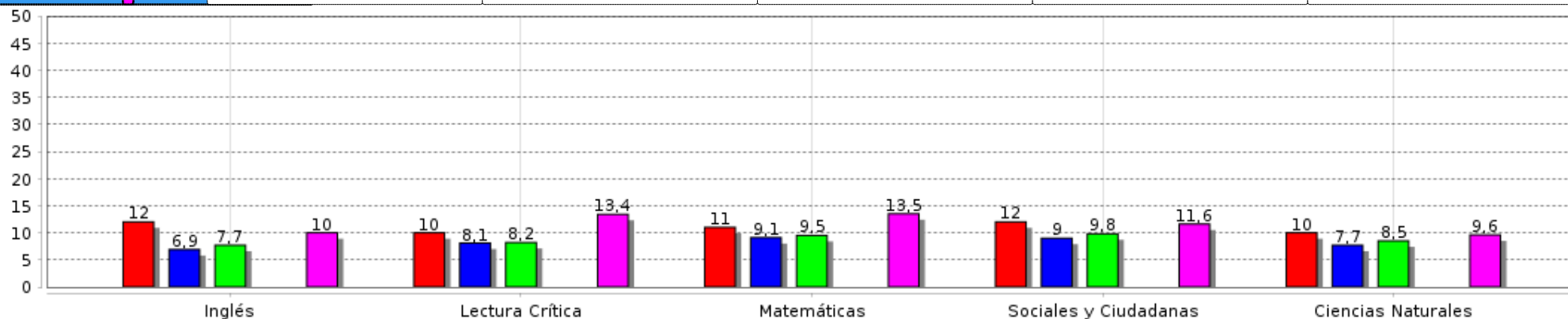
COMPARATIVO PUNTAJES NACIONALES

INSTITUCIÓN IE VICTORIA MANZUR
EVALUACIÓN SIMULACRO DE SEGUIMIENTO ACADEMICO D

MUNICIPIO MONTERÍA
FECHA 24/06/2021



		Inglés	Lectura Crítica	Matemáticas	Sociales y Ciudadanas	Ciencias Naturales
Nacional	2020 B	48.0	53.0	52.0	49.0	49.0
Departamento	2020 B	41.8	47.3	45.5	42.4	44.0
Municipio	2020 B	45.4	51.4	50.0	46.4	48.0
Institucion	-	N/A	N/A	N/A	N/A	N/A
Prueba	2021 A	38.1	42.8	47.8	30.4	32.0



		Inglés	Lectura Crítica	Matemáticas	Sociales y Ciudadanas	Ciencias Naturales
Nacional	2020 B	12.0	10.0	11.0	12.0	10.0
Departamento	2020 B	6.9	8.1	9.1	9.0	7.7
Municipio	2020 B	7.7	8.2	9.5	9.8	8.5
Institucion	-	N/A	N/A	N/A	N/A	N/A
Prueba	2021 A	10.0	13.4	13.5	11.6	9.6

INSTITUCIÓN IE VICTORIA MANZUR
EVALUACIÓN SIMULACRO DE SEGUIMIENTO ACADEMICO D
ÁREA INGLÉS - SESIÓN 1

MUNICIPIO MONTERÍA
FECHA 24/06/2021

			PORCENTAJES									
#	COMPETENCIAS	COMPONENTES	A	B	C	D	E	F	G	H	NR	ID
1	INTERPRETACIÓN DE VOCABULARIO Y SU ...	VOCABULARY - LOGIC	22.4	14.7	10.3	31.0	6.0	8.6	5.2	1.7	0.0	77.6
2	INTERPRETACIÓN DE VOCABULARIO Y SU ...	VOCABULARY	9.5	7.8	51.7	6.0	5.2	16.4	2.6	0.9	0.0	48.3
3	INTERPRETACIÓN DE VOCABULARIO Y SU ...	VOCABULARY	7.8	13.8	8.6	33.6	20.7	5.2	6.9	3.4	0.0	66.4
4	INTERPRETACIÓN DE VOCABULARIO Y SU ...	VOCABULARY	19.0	17.2	8.6	9.5	20.7	9.5	13.8	0.9	0.9	86.2
5	INTERPRETACIÓN DE VOCABULARIO Y SU ...	VOCABULARY	22.4	10.3	7.8	14.7	7.8	12.1	19.8	5.2	0.0	92.2
6	INTERPRETACIÓN DE VOCABULARIO Y SU ...	VOCABULARY	81.9	10.3	6.0	1.7	0.0	0.0	0.0	0.0	0.0	18.1
7	INTERPRETACIÓN DE VOCABULARIO Y SU ...	VOCABULARY	20.7	60.3	19.0	0.0	0.0	0.0	0.0	0.0	0.0	39.7
8	INTERPRETACIÓN DE VOCABULARIO Y SU ...	VOCABULARY	62.1	12.1	25.9	0.0	0.0	0.0	0.0	0.0	0.0	37.9
9	INTERPRETACIÓN DE VOCABULARIO Y SU ...	VOCABULARY	48.3	33.6	18.1	0.0	0.0	0.0	0.0	0.0	0.0	51.7
10	INTERPRETACIÓN DE VOCABULARIO Y SU ...	VOCABULARY	78.4	8.6	12.9	0.0	0.0	0.0	0.0	0.0	0.0	21.6
11	RESPONDER TENIENDO INTERLOCUTOR Y E...	VOCABULARY - LOGIC	25.0	38.8	36.2	0.0	0.0	0.0	0.0	0.0	0.0	63.8
12	RESPONDER TENIENDO INTERLOCUTOR Y E...	VOCABULARY - LOGIC	34.5	27.6	37.1	0.9	0.0	0.0	0.0	0.0	0.0	65.5
13	RESPONDER TENIENDO INTERLOCUTOR Y E...	VOCABULARY - LOGIC	41.4	37.1	20.7	0.9	0.0	0.0	0.0	0.0	0.0	58.6
14	RESPONDER TENIENDO INTERLOCUTOR Y E...	VOCABULARY - LOGIC	12.1	24.1	62.1	1.7	0.0	0.0	0.0	0.0	0.0	37.9
15	RESPONDER TENIENDO INTERLOCUTOR Y E...	VOCABULARY - LOGIC	74.1	19.0	1.7	0.9	0.0	0.9	0.9	2.6	0.0	81.0
16	INTERPRETACIÓN DE VOCABULARIO Y SU ...	GRAMMAR BASED	83.6	10.3	3.4	0.9	0.9	0.9	0.0	0.0	0.0	16.4
17	COMPRENSIÓN DE ESTRUCTURA DE LA ORA...	GRAMMAR BASED	47.4	38.8	8.6	0.9	0.9	0.0	2.6	0.9	0.0	91.4
18	COMPRENSIÓN DE ESTRUCTURA DE LA ORA...	GRAMMAR BASED	29.3	37.1	32.8	0.9	0.0	0.0	0.0	0.0	0.0	62.9
19	INTERPRETACIÓN DE VOCABULARIO Y SU ...	GRAMMAR BASED	44.0	26.7	27.6	1.7	0.0	0.0	0.0	0.0	0.0	56.0
20	COMPRENSIÓN DE ESTRUCTURA DE LA ORA...	GRAMMAR BASED	13.8	54.3	31.9	0.0	0.0	0.0	0.0	0.0	0.0	68.1
21	COMPRENDER DIFERENCIA COMPARACIONES...	GRAMMAR BASED	15.5	61.2	22.4	0.9	0.0	0.0	0.0	0.0	0.0	77.6
22	INTERPRETACIÓN DE VOCABULARIO Y SU ...	GRAMMAR BASED	44.8	25.0	29.3	0.9	0.0	0.0	0.0	0.0	0.0	75.0
23	INTERPRETACIÓN DE VOCABULARIO Y SU ...	GRAMMAR BASED	34.5	30.2	34.5	0.9	0.0	0.0	0.0	0.0	0.0	69.8
24	COMPRENSIÓN E IDENTIFICACIÓN DE INF...	READING COMPREHENSION - LITERAL	19.0	50.9	28.4	1.7	0.0	0.0	0.0	0.0	0.0	71.6
25	COMPRENSIÓN E IDENTIFICACIÓN DE INF...	READING COMPREHENSION - LITERAL	12.1	72.4	12.1	2.6	0.9	0.0	0.0	0.0	0.0	27.6
26	COMPRENSIÓN E IDENTIFICACIÓN DE INF...	READING COMPREHENSION - LITERAL	24.1	37.1	37.9	0.9	0.0	0.0	0.0	0.0	0.0	62.9
27	COMPRENSIÓN E IDENTIFICACIÓN DE INF...	READING COMPREHENSION - LITERAL	27.6	9.5	62.9	0.0	0.0	0.0	0.0	0.0	0.0	72.4
28	COMPRENSIÓN E IDENTIFICACIÓN DE INF...	READING COMPREHENSION - LITERAL	31.9	46.6	21.6	0.0	0.0	0.0	0.0	0.0	0.0	78.4
29	COMPRENSIÓN E IDENTIFICACIÓN DE INF...	READING COMPREHENSION - LITERAL	33.6	35.3	30.2	0.9	0.0	0.0	0.0	0.0	0.0	64.7
30	COMPRENSIÓN E IDENTIFICACIÓN DE INF...	READING COMPREHENSION - LITERAL	37.1	40.5	22.4	0.0	0.0	0.0	0.0	0.0	0.0	62.9
31	IDENTIFICACIÓN DEL PUNTO DE VISTA D...	READING COMPREHENSION - INFERENCIAL	50.0	11.2	27.6	11.2	0.0	0.0	0.0	0.0	0.0	72.4
32	REALIZO INFERENCIAS DE ACUERDO A IN...	READING COMPREHENSION - INFERENCIAL	21.6	44.0	25.0	9.5	0.0	0.0	0.0	0.0	0.0	78.4
33	USO DE ESTRATEGIAS DE COMPRENSIÓN D...	READING COMPREHENSION - INFERENCIAL	24.1	23.3	26.7	25.0	0.0	0.0	0.0	0.0	0.9	75.0
34	REALIZO INFERENCIAS DE ACUERDO A IN...	READING COMPREHENSION - INFERENCIAL	47.4	19.0	19.8	12.9	0.0	0.0	0.0	0.0	0.9	52.6
35	REALIZO INFERENCIAS DE ACUERDO A IN...	READING COMPREHENSION - INFERENCIAL	18.1	48.3	16.4	16.4	0.0	0.0	0.0	0.0	0.9	83.6

ID	ÍNDICE DE DIFICULTAD	BAJO	MEDIO	ALTO
NR	NO RESPONDIÓ			

ID INGLÉS	MEDIO [61.9]
-----------	--------------

INSTITUCIÓN IE VICTORIA MANZUR
EVALUACIÓN SIMULACRO DE SEGUIMIENTO ACADEMICO D
ÁREA LECTURA CRÍTICA - SESIÓN 1

MUNICIPIO MONTERÍA
FECHA 24/06/2021

AREA			LECTURA CRITICA - SESION 1										
#	COMPETENCIAS	COMPONENTES	PORCENTAJES										ID
			A	B	C	D	E	F	G	H	NR		
36	COMPRENDER	SEMANTICO	12.1	9.5	6.9	71.6	0.0	0.0	0.0	0.0	0.0	28.4	
37	COMPRENDER	SEMANTICO	42.2	26.7	16.4	14.7	0.0	0.0	0.0	0.0	0.0	83.6	
38	REFLEXIONAR	PRAGMATICO	29.3	43.1	7.8	19.0	0.0	0.0	0.0	0.0	0.9	56.9	
39	IDENTIFICAR	SINTACTICO	36.2	6.0	52.6	5.2	0.0	0.0	0.0	0.0	0.0	47.4	
40	IDENTIFICAR	SINTACTICO	12.1	9.5	59.5	19.0	0.0	0.0	0.0	0.0	0.0	40.5	
41	REFLEXIONAR	PRAGMATICO	6.9	58.6	25.9	8.6	0.0	0.0	0.0	0.0	0.0	41.4	
42	COMPRENDER	SEMANTICO	20.7	33.6	12.9	31.9	0.0	0.0	0.0	0.0	0.9	68.1	
43	COMPRENDER	SEMANTICO	25.9	21.6	37.1	15.5	0.0	0.0	0.0	0.0	0.0	62.9	
44	REFLEXIONAR	PRAGMATICO	19.8	17.2	62.9	0.0	0.0	0.0	0.0	0.0	0.0	82.8	
45	COMPRENDER	SEMANTICO	51.7	5.2	4.3	38.8	0.0	0.0	0.0	0.0	0.0	61.2	
46	COMPRENDER	SEMANTICO	44.0	27.6	6.9	21.6	0.0	0.0	0.0	0.0	0.0	78.4	
47	IDENTIFICAR	SINTACTICO	21.6	41.4	16.4	20.7	0.0	0.0	0.0	0.0	0.0	58.6	
48	REFLEXIONAR	PRAGMATICO	14.7	12.9	25.9	46.6	0.0	0.0	0.0	0.0	0.0	74.1	
49	REFLEXIONAR	PRAGMATICO	47.4	24.1	17.2	11.2	0.0	0.0	0.0	0.0	0.0	82.8	
50	REFLEXIONAR	PRAGMATICO	58.6	18.1	11.2	12.1	0.0	0.0	0.0	0.0	0.0	87.9	
51	IDENTIFICAR	SINTACTICO	39.7	19.0	25.0	16.4	0.0	0.0	0.0	0.0	0.0	60.3	
52	IDENTIFICAR	SINTACTICO	24.1	17.2	19.0	39.7	0.0	0.0	0.0	0.0	0.0	60.3	
53	IDENTIFICAR	SINTACTICO	75.9	5.2	12.1	6.9	0.0	0.0	0.0	0.0	0.0	24.1	
54	COMPRENDER	SEMANTICO	26.7	16.4	13.8	43.1	0.0	0.0	0.0	0.0	0.0	56.9	
55	REFLEXIONAR	PRAGMATICO	12.1	2.6	14.7	70.7	0.0	0.0	0.0	0.0	0.0	29.3	
56	COMPRENDER	SEMANTICO	17.2	11.2	6.9	64.7	0.0	0.0	0.0	0.0	0.0	35.3	
57	COMPRENDER	SEMANTICO	25.0	21.6	36.2	17.2	0.0	0.0	0.0	0.0	0.0	78.4	
58	COMPRENDER	SEMANTICO	23.3	24.1	18.1	34.5	0.0	0.0	0.0	0.0	0.0	81.9	
59	IDENTIFICAR	SINTACTICO	27.6	6.9	54.3	11.2	0.0	0.0	0.0	0.0	0.0	45.7	
60	COMPRENDER	SEMANTICO	20.7	47.4	17.2	14.7	0.0	0.0	0.0	0.0	0.0	52.6	
61	IDENTIFICAR	SINTACTICO	18.1	52.6	14.7	14.7	0.0	0.0	0.0	0.0	0.0	47.4	
62	REFLEXIONAR	PRAGMATICO	10.3	11.2	13.8	64.7	0.0	0.0	0.0	0.0	0.0	86.2	
63	COMPRENDER	SEMANTICO	25.0	10.3	45.7	19.0	0.0	0.0	0.0	0.0	0.0	54.3	
64	IDENTIFICAR	SINTACTICO	7.8	6.9	9.5	75.9	0.0	0.0	0.0	0.0	0.0	24.1	
65	IDENTIFICAR	SINTACTICO	76.7	8.6	10.3	4.3	0.0	0.0	0.0	0.0	0.0	23.3	

ID	ÍNDICE DE DIFICULTAD	BAJO	MEDIO	ALTO
NR	NO RESPONDIÓ			

ID LECTURA CRÍTICA	MEDIO [57.2]
--------------------	--------------

INSTITUCIÓN IE VICTORIA MANZUR
EVALUACIÓN SIMULACRO DE SEGUIMIENTO ACADEMICO D
ÁREA MATEMÁTICAS - SESIÓN 1

MUNICIPIO MONTERÍA
FECHA 24/06/2021

AREA			PORCENTAJES										
#	COMPETENCIAS	COMPONENTES	A	B	C	D	E	F	G	H	NR	ID	
66	FORMULACIÓN Y EJECUCIÓN	ALGEBRA Y CALCULO	10.3	8.6	72.4	8.6	0.0	0.0	0.0	0.0	0.0	27.6	
67	FORMULACIÓN Y EJECUCIÓN	ALGEBRA Y CALCULO	12.9	8.6	69.0	9.5	0.0	0.0	0.0	0.0	0.0	31.0	
68	ARGUMENTACIÓN	ESTADISTICA	49.1	13.8	21.6	14.7	0.0	0.0	0.0	0.0	0.9	50.9	
69	FORMULACIÓN Y EJECUCIÓN	ALGEBRA Y CALCULO	69.0	13.8	2.6	14.7	0.0	0.0	0.0	0.0	0.0	31.0	
70	FORMULACIÓN Y EJECUCIÓN	ALGEBRA Y CALCULO	24.1	54.3	13.8	7.8	0.0	0.0	0.0	0.0	0.0	45.7	
71	INTERPRETACIÓN Y REPRESENTACIÓN	ESTADISTICA	1.7	81.9	13.8	2.6	0.0	0.0	0.0	0.0	0.0	18.1	
72	ARGUMENTACIÓN	ESTADISTICA	6.0	61.2	31.0	1.7	0.0	0.0	0.0	0.0	0.0	38.8	
73	ARGUMENTACIÓN	ALGEBRA Y CALCULO	22.4	23.3	20.7	33.6	0.0	0.0	0.0	0.0	0.0	66.4	
74	ARGUMENTACIÓN	ALGEBRA Y CALCULO	19.0	47.4	25.0	8.6	0.0	0.0	0.0	0.0	0.0	52.6	
75	ARGUMENTACIÓN	ESTADISTICA	11.2	12.1	61.2	15.5	0.0	0.0	0.0	0.0	0.0	38.8	
76	FORMULACIÓN Y EJECUCIÓN	GEOMETRIA	78.4	8.6	6.9	6.0	0.0	0.0	0.0	0.0	0.0	21.6	
77	INTERPRETACIÓN Y REPRESENTACIÓN	ESTADISTICA	22.4	6.9	14.7	56.0	0.0	0.0	0.0	0.0	0.0	44.0	
78	ARGUMENTACIÓN	ALGEBRA Y CALCULO	49.1	19.0	17.2	14.7	0.0	0.0	0.0	0.0	0.0	50.9	
79	INTERPRETACIÓN Y REPRESENTACIÓN	ESTADISTICA	12.1	28.4	20.7	38.8	0.0	0.0	0.0	0.0	0.0	71.6	
80	INTERPRETACIÓN Y REPRESENTACIÓN	ESTADISTICA	19.8	56.0	10.3	13.8	0.0	0.0	0.0	0.0	0.0	44.0	
81	ARGUMENTACIÓN	ESTADISTICA	12.9	10.3	56.0	20.7	0.0	0.0	0.0	0.0	0.0	44.0	
82	ARGUMENTACIÓN	ALGEBRA Y CALCULO	15.5	36.2	21.6	26.7	0.0	0.0	0.0	0.0	0.0	63.8	
83	ARGUMENTACIÓN	ESTADISTICA	48.3	31.9	19.0	0.9	0.0	0.0	0.0	0.0	0.0	81.0	
84	ARGUMENTACIÓN	ESTADISTICA	64.7	24.1	8.6	2.6	0.0	0.0	0.0	0.0	0.0	97.4	
85	FORMULACIÓN Y EJECUCIÓN	ALGEBRA Y CALCULO	19.8	33.6	32.8	13.8	0.0	0.0	0.0	0.0	0.0	66.4	
86	INTERPRETACIÓN Y REPRESENTACIÓN	ALGEBRA Y CALCULO	19.0	12.1	37.9	31.0	0.0	0.0	0.0	0.0	0.0	62.1	
87	FORMULACIÓN Y EJECUCIÓN	ALGEBRA Y CALCULO	11.2	14.7	51.7	21.6	0.0	0.0	0.0	0.0	0.9	48.3	
88	ARGUMENTACIÓN	ESTADISTICA	25.9	30.2	25.0	19.0	0.0	0.0	0.0	0.0	0.0	74.1	
89	ARGUMENTACIÓN	ESTADISTICA	3.4	4.3	19.0	73.3	0.0	0.0	0.0	0.0	0.0	26.7	
90	ARGUMENTACIÓN	ALGEBRA Y CALCULO	7.8	56.0	15.5	20.7	0.0	0.0	0.0	0.0	0.0	44.0	
91	FORMULACIÓN Y EJECUCIÓN	ALGEBRA Y CALCULO	31.0	16.4	31.0	21.6	0.0	0.0	0.0	0.0	0.0	69.0	
92	ARGUMENTACIÓN	ALGEBRA Y CALCULO	18.1	27.6	19.8	34.5	0.0	0.0	0.0	0.0	0.0	81.9	
93	INTERPRETACIÓN Y REPRESENTACIÓN	GEOMETRIA	22.4	25.0	36.2	16.4	0.0	0.0	0.0	0.0	0.0	75.0	
94	FORMULACIÓN Y EJECUCIÓN	ESTADISTICA	12.1	70.7	9.5	7.8	0.0	0.0	0.0	0.0	0.0	29.3	
95	INTERPRETACIÓN Y REPRESENTACIÓN	ALGEBRA Y CALCULO	28.4	30.2	33.6	7.8	0.0	0.0	0.0	0.0	0.0	71.6	

ID	ÍNDICE DE DIFICULTAD	BAJO	MEDIO	ALTO
NR	NO RESPONDIÓ			

ID MATEMÁTICAS	MEDIO [52.2]
----------------	--------------

INSTITUCIÓN IE VICTORIA MANZUR
EVALUACIÓN SIMULACRO DE SEGUIMIENTO ACADEMICO D
ÁREA SOCIALES Y CIUDADANAS - SESIÓN 1

MUNICIPIO MONTERÍA
FECHA 24/06/2021

AREA SOCIALES Y CIUDADANAS - SESION 1			PORCENTAJES										
#	COMPETENCIAS	COMPONENTES	A	B	C	D	E	F	G	H	NR	ID	
96	ANÁLISIS E INTERPRETACIÓN DE PERSPE..	HISTORIA	17.2	23.3	41.4	18.1	0.0	0.0	0.0	0.0	0.0	58.6	
97	PENSAMIENTO REFLEXIVO Y SISTÉMICO	ECONOMÍA	34.5	31.9	16.4	17.2	0.0	0.0	0.0	0.0	0.0	65.5	
98	ANÁLISIS E INTERPRETACIÓN DE PERSPE..	HISTORIA	23.3	34.5	15.5	25.9	0.0	0.0	0.0	0.0	0.9	74.1	
99	PENSAMIENTO REFLEXIVO Y SISTÉMICO	CONSTITUCIÓN POLÍTICA Y DEMOCRACIA	19.8	21.6	33.6	24.1	0.0	0.0	0.0	0.0	0.9	66.4	
100	PENSAMIENTO SOCIAL	CONSTITUCIÓN POLÍTICA Y DEMOCRACIA	44.0	25.0	19.0	12.1	0.0	0.0	0.0	0.0	0.0	56.0	
101	PENSAMIENTO SOCIAL	GEOGRAFÍA	13.8	43.1	25.0	18.1	0.0	0.0	0.0	0.0	0.0	56.9	
102	ANÁLISIS E INTERPRETACIÓN DE PERSPE..	COMPETENCIA CIUDADANA	17.2	31.9	25.0	25.0	0.0	0.0	0.0	0.0	0.9	75.0	
103	ANÁLISIS E INTERPRETACIÓN DE PERSPE..	HISTORIA	52.6	19.0	13.8	14.7	0.0	0.0	0.0	0.0	0.0	47.4	
104	PENSAMIENTO REFLEXIVO Y SISTÉMICO	ECONOMÍA	36.2	29.3	19.0	15.5	0.0	0.0	0.0	0.0	0.0	84.5	
105	PENSAMIENTO REFLEXIVO Y SISTÉMICO	COMPETENCIA CIUDADANA	20.7	24.1	48.3	6.9	0.0	0.0	0.0	0.0	0.0	51.7	
106	PENSAMIENTO SOCIAL	HISTORIA	11.2	32.8	37.1	19.0	0.0	0.0	0.0	0.0	0.0	62.9	
107	PENSAMIENTO SOCIAL	HISTORIA	18.1	27.6	19.0	35.3	0.0	0.0	0.0	0.0	0.0	64.7	
108	ANÁLISIS E INTERPRETACIÓN DE PERSPE..	COMPETENCIA CIUDADANA	32.8	29.3	19.8	18.1	0.0	0.0	0.0	0.0	0.0	80.2	
109	PENSAMIENTO SOCIAL	COMPETENCIA CIUDADANA	24.1	19.8	44.0	12.1	0.0	0.0	0.0	0.0	0.0	56.0	
110	PENSAMIENTO REFLEXIVO Y SISTÉMICO	COMPETENCIA CIUDADANA	10.3	22.4	56.0	11.2	0.0	0.0	0.0	0.0	0.0	44.0	
111	PENSAMIENTO REFLEXIVO Y SISTÉMICO	COMPETENCIA CIUDADANA	36.2	19.0	31.0	13.8	0.0	0.0	0.0	0.0	0.0	69.0	
112	PENSAMIENTO SOCIAL	COMPETENCIA CIUDADANA	9.5	47.4	28.4	14.7	0.0	0.0	0.0	0.0	0.0	52.6	
113	ANÁLISIS E INTERPRETACIÓN DE PERSPE..	HISTORIA	14.7	51.7	18.1	15.5	0.0	0.0	0.0	0.0	0.0	84.5	
114	ANÁLISIS E INTERPRETACIÓN DE PERSPE..	COMPETENCIA CIUDADANA	22.4	26.7	37.1	13.8	0.0	0.0	0.0	0.0	0.0	77.6	
115	PENSAMIENTO REFLEXIVO Y SISTÉMICO	HISTORIA	24.1	26.7	14.7	34.5	0.0	0.0	0.0	0.0	0.0	65.5	
116	ANÁLISIS E INTERPRETACIÓN DE PERSPE..	HISTORIA	43.1	15.5	22.4	19.0	0.0	0.0	0.0	0.0	0.0	81.0	
117	PENSAMIENTO SOCIAL	HISTORIA	63.8	18.1	15.5	2.6	0.0	0.0	0.0	0.0	0.0	84.5	
118	PENSAMIENTO SOCIAL	HISTORIA	60.3	26.7	9.5	3.4	0.0	0.0	0.0	0.0	0.0	96.6	
119	PENSAMIENTO REFLEXIVO Y SISTÉMICO	COMPETENCIA CIUDADANA	41.4	37.9	16.4	4.3	0.0	0.0	0.0	0.0	0.0	83.6	
120	PENSAMIENTO SOCIAL	HISTORIA	23.3	27.6	39.7	9.5	0.0	0.0	0.0	0.0	0.0	76.7	
121	PENSAMIENTO SOCIAL	COMPETENCIA CIUDADANA	26.7	20.7	26.7	25.0	0.0	0.0	0.0	0.0	0.9	75.0	
122	PENSAMIENTO REFLEXIVO Y SISTÉMICO	HISTORIA	23.3	26.7	28.4	19.8	0.0	0.0	0.0	0.0	1.7	80.2	
123	PENSAMIENTO SOCIAL	COMPETENCIA CIUDADANA	30.2	31.0	28.4	9.5	0.0	0.0	0.0	0.0	0.9	69.8	
124	PENSAMIENTO REFLEXIVO Y SISTÉMICO	COMPETENCIA CIUDADANA	12.9	23.3	24.1	38.8	0.0	0.0	0.0	0.0	0.9	61.2	
125	PENSAMIENTO SOCIAL	COMPETENCIA CIUDADANA	32.8	28.4	25.0	13.8	0.0	0.0	0.0	0.0	0.0	86.2	

ID	ÍNDICE DE DIFICULTAD	BAJO	MEDIO	ALTO
NR	NO RESPONDIÓ			

ID SOCIALES Y CIUDADANAS	ALTO [69.6]
--------------------------	-------------

INSTITUCIÓN IE VICTORIA MANZUR
EVALUACIÓN SIMULACRO DE SEGUIMIENTO ACADEMICO D
ÁREA CIENCIAS NATURALES - SESIÓN 1

MUNICIPIO MONTERÍA
FECHA 24/06/2021

#	COMPETENCIAS	COMPONENTES	PORCENTAJES									ID
			A	B	C	D	E	F	G	H	NR	
126	EXPLICACION DE FENOMENOS	CIENCIA TECNOLOGIA Y SOCIEDAD	26.7	31.0	25.0	17.2	0.0	0.0	0.0	0.0	0.0	75.0
127	USO COMPRENSIVO DEL CONOCIMIENTO CL..	COMPONENTE BIOLÓGICO	12.9	61.2	15.5	10.3	0.0	0.0	0.0	0.0	0.0	38.8
128	INDAGACIÓN	COMPONENTE BIOLÓGICO	19.8	49.1	19.8	11.2	0.0	0.0	0.0	0.0	0.0	50.9
129	INDAGACIÓN	COMPONENTE BIOLÓGICO	23.3	16.4	17.2	42.2	0.0	0.0	0.0	0.0	0.9	57.8
130	EXPLICACION DE FENOMENOS	COMPONENTE BIOLÓGICO	19.0	31.0	32.8	16.4	0.0	0.0	0.0	0.0	0.9	67.2
131	EXPLICACION DE FENOMENOS	COMPONENTE BIOLÓGICO	30.2	30.2	14.7	24.1	0.0	0.0	0.0	0.0	0.9	75.9
132	USO COMPRENSIVO DEL CONOCIMIENTO CL..	COMPONENTE BIOLÓGICO	19.8	12.1	57.8	9.5	0.0	0.0	0.0	0.0	0.9	42.2
133	INDAGACIÓN	COMPONENTE BIOLÓGICO	49.1	11.2	24.1	14.7	0.0	0.0	0.0	0.0	0.9	50.9
134	USO COMPRENSIVO DEL CONOCIMIENTO CL..	COMPONENTE BIOLÓGICO	22.4	31.9	25.9	19.0	0.0	0.0	0.0	0.0	0.9	81.0
135	INDAGACIÓN	COMPONENTE BIOLÓGICO	34.5	30.2	23.3	10.3	0.0	0.0	0.0	0.0	1.7	69.8
136	EXPLICACION DE FENOMENOS	COMPONENTE BIOLÓGICO	23.3	25.9	31.0	17.2	0.0	0.0	0.0	0.0	2.6	69.0
137	EXPLICACION DE FENOMENOS	COMPONENTE BIOLÓGICO	25.9	29.3	26.7	13.8	0.0	0.0	0.0	0.0	4.3	73.3
138	USO COMPRENSIVO DEL CONOCIMIENTO CL..	COMPONENTE BIOLÓGICO	30.2	30.2	19.8	15.5	0.0	0.0	0.0	0.0	4.3	69.8
139	EXPLICACION DE FENOMENOS	CIENCIA TECNOLOGIA Y SOCIEDAD	25.0	14.7	44.8	10.3	0.0	0.0	0.0	0.0	5.2	55.2
140	INDAGACIÓN	CIENCIA TECNOLOGIA Y SOCIEDAD	19.0	21.6	17.2	37.9	0.0	0.0	0.0	0.0	4.3	62.1
141	USO COMPRENSIVO DEL CONOCIMIENTO CL..	COMPONENTE FÍSICO	45.7	20.7	17.2	12.1	0.0	0.0	0.0	0.0	4.3	79.3
142	USO COMPRENSIVO DEL CONOCIMIENTO CL..	COMPONENTE FÍSICO	14.7	33.6	13.8	32.8	0.0	0.0	0.0	0.0	5.2	67.2
143	INDAGACIÓN	COMPONENTE FÍSICO	11.2	53.4	22.4	8.6	0.0	0.0	0.0	0.0	4.3	77.6
144	INDAGACIÓN	COMPONENTE FÍSICO	23.3	31.9	31.0	9.5	0.0	0.0	0.0	0.0	4.3	69.0
145	EXPLICACIÓN DE FENÓMENOS	COMPONENTE FÍSICO	18.1	28.4	31.9	18.1	0.0	0.0	0.0	0.0	3.4	81.9
146	USO COMPRENSIVO DEL CONOCIMIENTO CL..	COMPONENTE FÍSICO	23.3	52.6	11.2	9.5	0.0	0.0	0.0	0.0	3.4	47.4
147	EXPLICACIÓN DE FENÓMENOS	COMPONENTE FÍSICO	29.3	25.9	14.7	27.6	0.0	0.0	0.0	0.0	2.6	72.4
148	USO COMPRENSIVO DEL CONOCIMIENTO CL..	COMPONENTE FÍSICO	20.7	20.7	30.2	27.6	0.0	0.0	0.0	0.0	0.9	79.3
149	EXPLICACIÓN DE FENÓMENOS	COMPONENTE FÍSICO	23.3	29.3	30.2	16.4	0.0	0.0	0.0	0.0	0.9	100.0
150	INDAGACIÓN	COMPONENTE FÍSICO	26.7	26.7	23.3	23.3	0.0	0.0	0.0	0.0	0.0	76.7
151	EXPLICACIÓN DE FENÓMENOS	COMPONENTE FÍSICO	56.9	25.9	8.6	8.6	0.0	0.0	0.0	0.0	0.0	91.4
152	EXPLICACIÓN DE FENÓMENOS	COMPONENTE FÍSICO	74.1	19.0	6.0	0.9	0.0	0.0	0.0	0.0	0.0	94.0
153	EXPLICACIÓN DE FENÓMENOS	COMPONENTE FÍSICO	39.7	37.9	12.9	9.5	0.0	0.0	0.0	0.0	0.0	90.5
154	INDAGACIÓN	COMPONENTE FÍSICO	37.1	18.1	25.9	19.0	0.0	0.0	0.0	0.0	0.0	81.9
155	INDAGACIÓN	COMPONENTE FÍSICO	22.4	29.3	20.7	23.3	0.0	0.0	0.0	0.0	4.3	70.7
156	USO COMPRENSIVO DEL CONOCIMIENTO CL..	COMPONENTE QUÍMICO	19.0	13.8	50.9	12.9	0.0	0.0	0.0	0.0	3.4	49.1
157	INDAGACIÓN	COMPONENTE QUÍMICO	27.6	30.2	21.6	17.2	0.0	0.0	0.0	0.0	3.4	72.4
158	EXPLICACIÓN DE FENÓMENOS	COMPONENTE QUÍMICO	22.4	26.7	32.8	14.7	0.0	0.0	0.0	0.0	3.4	85.3
159	INDAGACIÓN	COMPONENTE QUÍMICO	30.2	25.0	23.3	19.8	0.0	0.0	0.0	0.0	1.7	76.7
160	EXPLICACIÓN DE FENÓMENOS	COMPONENTE QUÍMICO	21.6	32.8	32.8	12.9	0.0	0.0	0.0	0.0	0.0	67.2
161	USO COMPRENSIVO DEL CONOCIMIENTO CL..	COMPONENTE QUÍMICO	31.9	23.3	29.3	15.5	0.0	0.0	0.0	0.0	0.0	68.1
162	INDAGACIÓN	COMPONENTE QUÍMICO	20.7	38.8	21.6	19.0	0.0	0.0	0.0	0.0	0.0	79.3
163	INDAGACIÓN	COMPONENTE QUÍMICO	13.8	52.6	17.2	14.7	0.0	0.0	0.0	0.0	1.7	47.4
164	USO COMPRENSIVO DEL CONOCIMIENTO CL..	COMPONENTE QUÍMICO	25.0	22.4	23.3	27.6	0.0	0.0	0.0	0.0	1.7	72.4
165	INDAGACIÓN	COMPONENTE QUÍMICO	17.2	28.4	19.8	31.9	0.0	0.0	0.0	0.0	2.6	68.1
166	USO COMPRENSIVO DEL CONOCIMIENTO CL..	COMPONENTE QUÍMICO	16.4	37.1	27.6	17.2	0.0	0.0	0.0	0.0	1.7	72.4
167	EXPLICACIÓN DE FENÓMENOS	COMPONENTE QUÍMICO	25.9	27.6	32.8	9.5	0.0	0.0	0.0	0.0	4.3	74.1
168	INDAGACIÓN	COMPONENTE QUÍMICO	31.0	31.0	25.0	11.2	0.0	0.0	0.0	0.0	1.7	69.0
169	USO COMPRENSIVO DEL CONOCIMIENTO CL..	COMPONENTE QUÍMICO	30.2	20.7	29.3	16.4	0.0	0.0	0.0	0.0	3.4	70.7
170	EXPLICACIÓN DE FENÓMENOS	COMPONENTE QUÍMICO	31.0	21.6	23.3	19.8	0.0	0.0	0.0	0.0	4.3	69.0

ID	ÍNDICE DE DIFICULTAD	BAJO	MEDIO	ALTO
NR	NO RESPONDIÓ			

ID CIENCIAS NATURALES

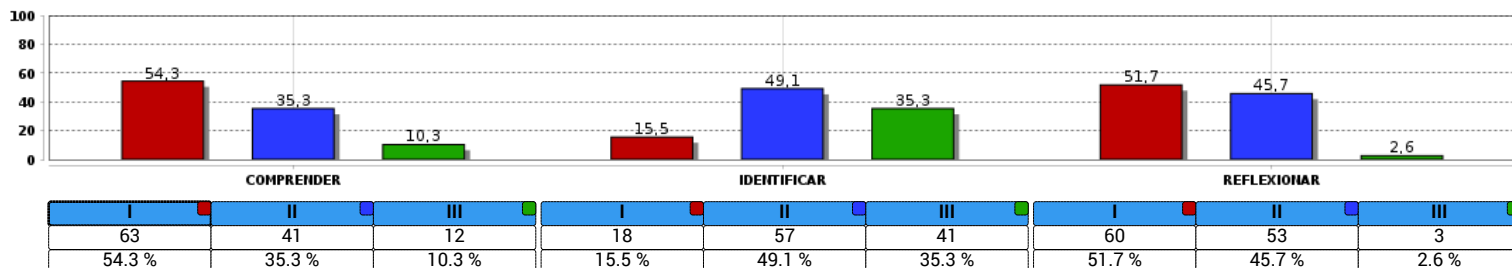
ALTO [70.2]

DISTRIBUCIÓN DE ESTUDIANTES POR COMPETENCIAS CONSOLIDADAS POR ÁREA

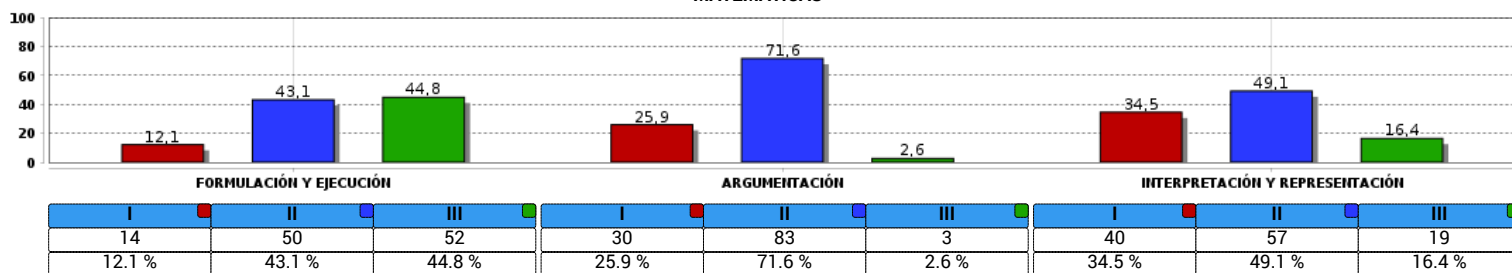
INSTITUCIÓN IE VICTORIA MANZUR
EVALUACIÓN SIMULACRO DE SEGUIMIENTO ACADEMICO D

MUNICIPIO MONTERÍA
FECHA 24/06/2021

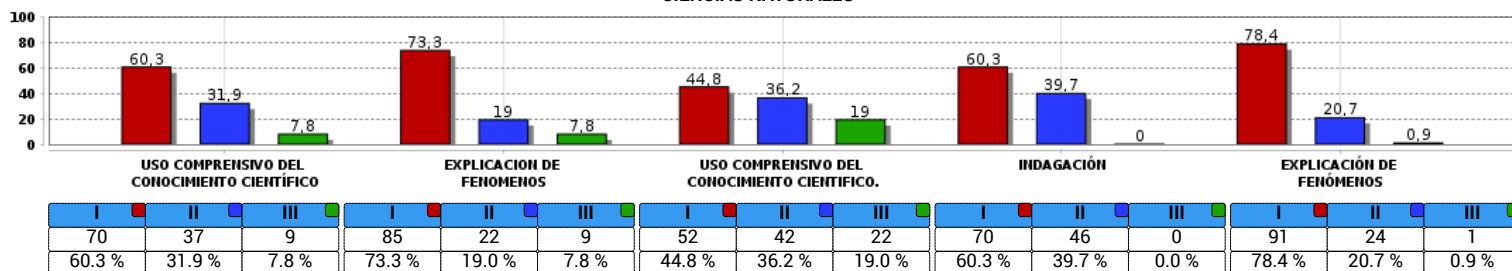
LECTURA CRÍTICA



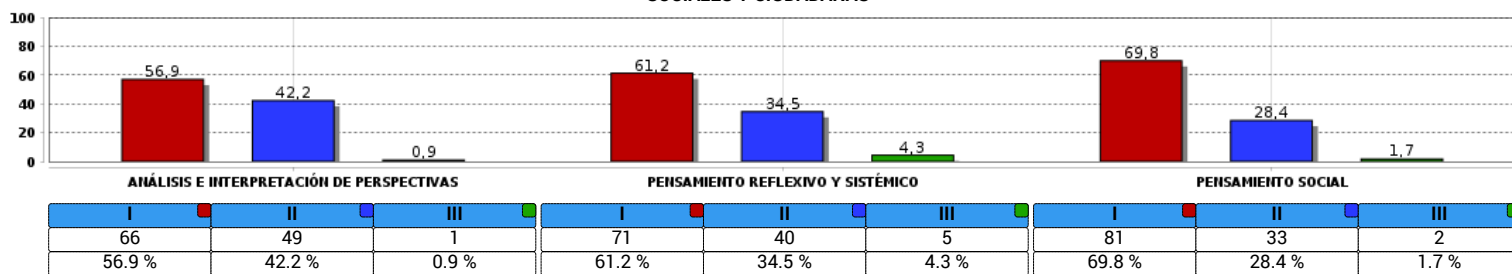
MATEMÁTICAS



CIENCIAS NATURALES



SOCIALES Y CIUDADANAS



INGLÉS

