

Tarea 7 DWES

Nombre y apellidos:

Sumario

Capturas de pantalla.....	1
[Opcional] Páginas de la consola de desarrollo de Google dónde se muestren las APIs activas en tu proyecto y se vea tu nombre de usuario de Google (pincha en tu imagen del perfil de usuario de Google).....	1
Página Principal de escaparate con algunos datos ya insertados.....	2
Mapa de algún anuncio.....	3
Formulario “Modificar anuncio”.....	4
Formulario “Nuevo anuncio”.....	5
Otras capturas de interés.....	6
Tabla de Autoevaluación auto-calculada (COPIAR Y PEGAR desde la hoja de cálculo aquí).....	8
Y por último.....	9

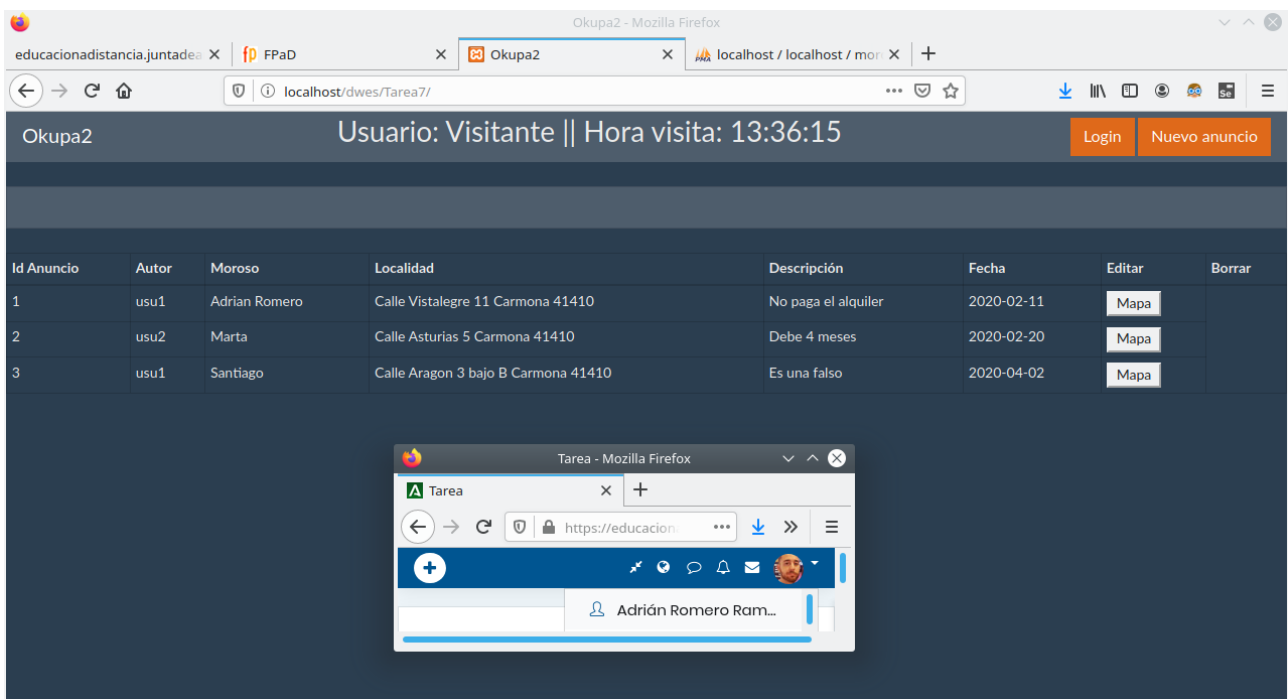
Pegar aquí algunas capturas significativas del buen funcionamiento de la aplicación y por último copiar y pegar desde la hoja de cálculo de auto-evaluación

Capturas de pantalla

[Opcional] Páginas de la consola de desarrollo de Google dónde se muestren las APIs activas en tu proyecto y se vea tu nombre de usuario de Google (pincha en tu imagen del perfil de usuario de Google)

Tarea 7 DWES

Nombre y apellidos:

Página Principal de escaparate con algunos datos ya insertados

Tarea 7 DWES

Nombre y apellidos:

Mapa de algún anuncio

Okupa2 - Mozilla Firefox

educacionadistancia.juntade... x FPaD x Okupa2 x localhost / localhost / mor x +

localhost/dwes/Tarea7/

Okupa2 Usuario: Visitante || Hora visita: 13:39:14 Login Nuevo anuncio

Cerrar mapa

Id Anuncio	Autor	Moroso	Localidad	Descripción	Fecha	Editar	Borrar
1	usu1	Adrian Romero	Calle Vistalegre 11 Carmona 41410	No paga el alquiler	2020-02-11	Mapa	
2	usu2	Marta	Calle Asturias 5 Carmona 41410	Debe 4 meses	2020-02-20	Mapa	
3	usu1	Santiago	Calle Aragon 3 bajo B Carmona 41410	Es una falso	2020-04-02	Mapa	

Tarea - Mozilla Firefox

Tarea x +

https://educacion...

Adrián Romero Ram...

Tarea 7 DWES

Nombre y apellidos:

Formulario “Modificar anuncio”

The screenshot shows a web application interface for managing advertisements. At the top, the user is logged in as 'usu1' and the current time is 13:41:27. The page title is 'Okupa2'. Below the header, there is a form to update an advertisement. The form fields are: Autor (usu1), Moroso (Adrian Romero), Localidad (Calle Vistalegre 11 Carmona), Descripción (No paga el alquiler), and Fecha (11/02/2020). An 'Actualizar' button is next to the date field. Below the form, there is a table listing three advertisements. The table has columns: Id Anuncio, Autor, Moroso, Localidad, Descripción, Fecha, Mapa, Editar, and Borrar. The first advertisement is by usu1, Adrian Romero, at Calle Vistalegre 11 Carmona 41410, with the description 'No paga el alquiler', dated 2020-02-11. The second is by usu2, Marta, at Calle Asturias 5 Carmona 41410, with the description 'Debe 4 meses', dated 2020-02-20. The third is by usu1, Santiago, at Calle Aragon 3 bajo B Carmona 41410, with the description 'Es una falso', dated 2020-04-02. Each row has a 'Mapa' button, an 'Editar' button (pencil icon), and a 'Borrar' button (trash icon). A Firefox browser window is open in the foreground, showing the URL 'https://educacion...' and the user's name 'Adrián Romero Ram...'.

Okupa2 Usuario: usu1 || Hora visita: 13:41:27 Salir Nuevo anuncio

Autor usu1 Moroso Adrian Romero Localidad Calle Vistalegre 11 Carmona Descripción No paga el alquiler Fecha 11/02/2020 Actualizar

Id Anuncio	Autor	Moroso	Localidad	Descripción	Fecha	Mapa	Editar	Borrar
1	usu1	Adrian Romero	Calle Vistalegre 11 Carmona 41410	No paga el alquiler	2020-02-11	Mapa		
2	usu2	Marta	Calle Asturias 5 Carmona 41410	Debe 4 meses	2020-02-20	Mapa		
3	usu1	Santiago	Calle Aragon 3 bajo B Carmona 41410	Es una falso	2020-04-02	Mapa		

Tarea - Mozilla Firefox

Tarea

https://educacion...

Adrián Romero Ram...

Tarea 7 DWES

Nombre y apellidos:

Formulario “Nuevo anuncio”

Es igual que modificar, pero con los campos vacíos menos el de autor. Ni en este caso ni en el anterior, se puede modificar el Autor.

The screenshot shows a web application interface. At the top, there's a header with 'Okupa2' on the left, 'Usuario: usu1 || Hora visita: 13:41:27' in the center, and 'Salir' and 'Nuevo anuncio' buttons on the right. Below the header is a form for creating a new announcement. The form has fields for 'Autor' (filled with 'usu1'), 'Moroso' (filled with 'Moroso'), 'Localidad' (filled with 'Localidad'), 'Descripción' (filled with 'Descripción'), and 'Fecha' (with a date picker showing 'dd / mm / aaaa'). There is an 'Insertar' button. Below the form is a table of existing announcements.

Id Anuncio	Autor	Moroso	Localidad	Descripción	Fecha	Mapa	Editar	Borrar
1	usu1	Adrian Romero	Calle Vistalegre 11 Carmona 41410	No paga el alquiler	2020-02-11	Mapa		
2	usu2	Marta	Calle Asturias 5 Carmona 41410	Debe 4 meses	2020-02-20	Mapa		
3	usu1	Santiago	Calle Aragon 3 bajo B Carmona 41410	Es una falso	2020-04-02	Mapa		

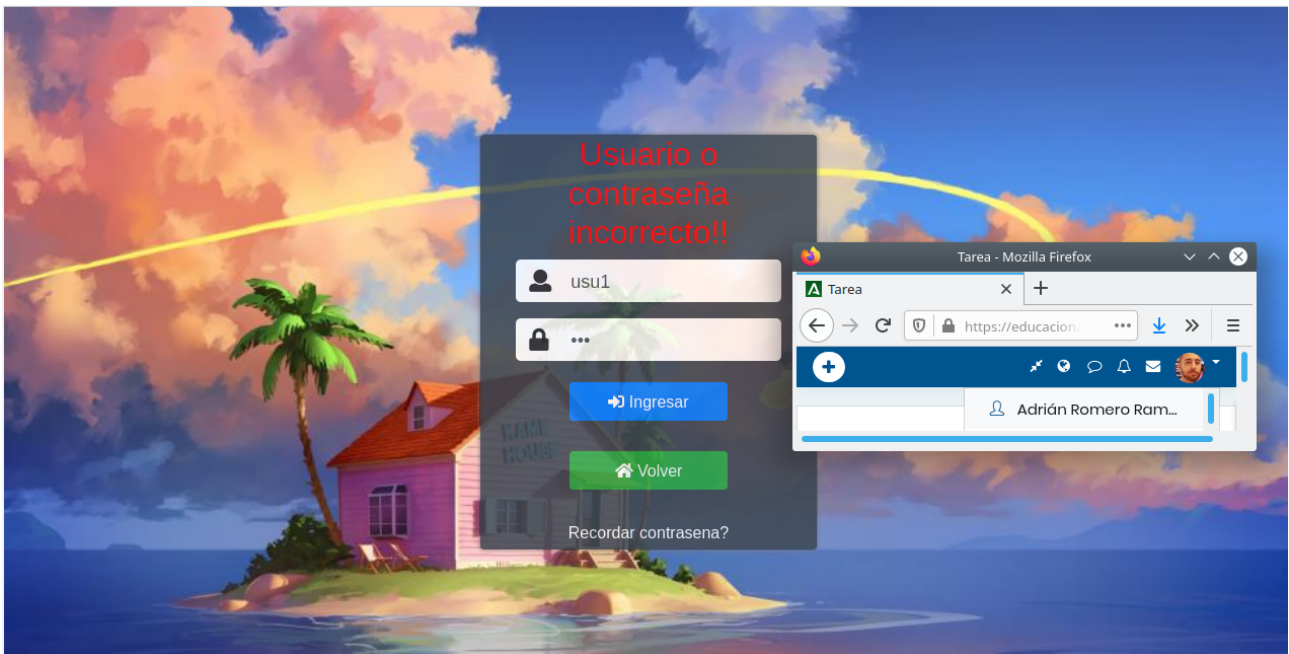
Overlaid on the bottom of the screenshot is a smaller browser window titled 'Tarea - Mozilla Firefox'. It shows a search bar with the text 'Adrián Romero Ram...' and a list of search results.

Tarea 7 DWES

Nombre y apellidos:

Otras capturas de interés

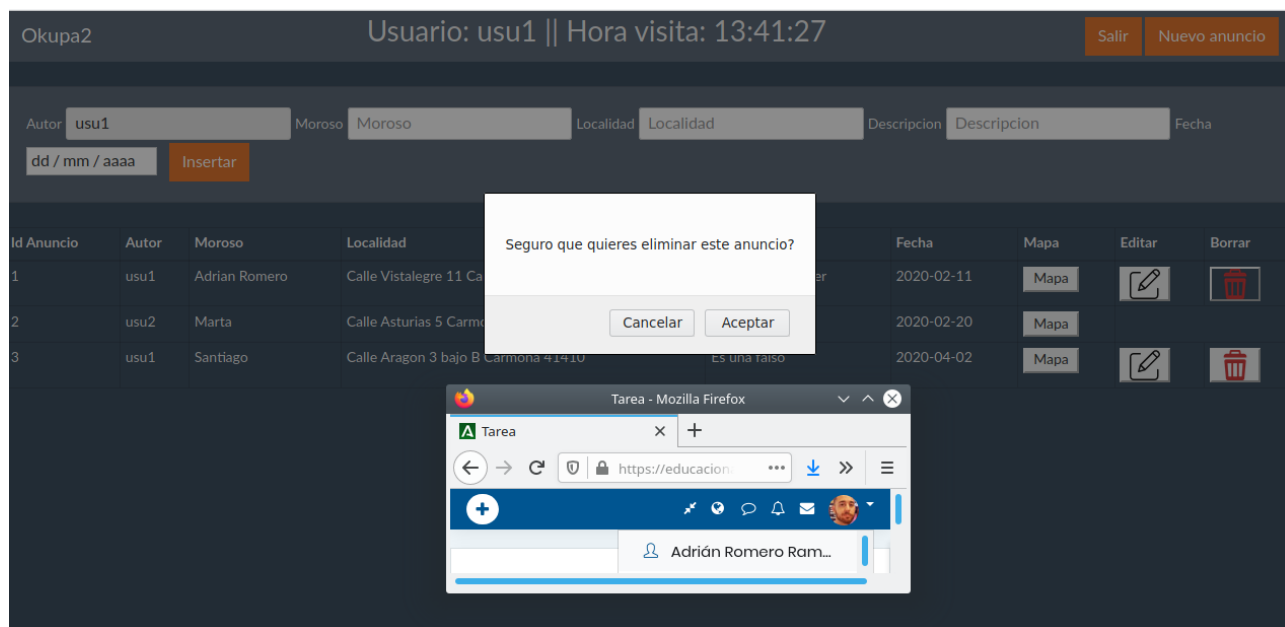
Inicio de sesión (Con un error para ver como queda).



Tarea 7 DWES

Nombre y apellidos:

Mensaje de confirmación de eliminación.



Tarea 7 DWES

Nombre y apellidos:

Tabla de Autoevaluación auto-calculada (COPIAR Y PEGAR desde la hoja de cálculo aquí)

		NOTA AUTO-EVALUADA POR ALUMNO		NOTA No completo EVALUADA PROFE	OBSERVACIONES del alumno
		(RELLENAR SOLO ESTA COLUMNA Y la de Observaciones)			
Parte	Específico	Valor			
Específico	Correcta visualización de los mapas y las rutas	1	1	0	
	Posibilidad de cambiar el origen de la ruta en el mapa	1	1	0	
	Crear correctamente la clase DB.	0,5	0,5	0	
	Fomularios de nuevo anuncio	0,5	0,5	0	
	Fomulario edición anuncio	0,5	0,5	0	
	Redirección a login desde invitado al pulsar en nuevo anuncio	0,5	0,5	0	
	Utilización correcta de la POO.	1	1	0	
	Utilización correcta de Ajax.	1	1	0	
	Correcta funcionalidad de la aplicación	1	1	0	
	Control de errores mediante excepciones.	1	1		
General	Facilidad de evaluación: usuarios correctos en bases de datos, carpetas sin espacios en el ZIP, rutas relativas y posibilidad de instalar en cualquier directorio, capturas y auto-evaluación rellenas correctamente.	1	1	1	
	Impresión general de la aplicación.	1	1	0	
	TOTAL (CALCULADA AUTO)	10	10	0	

Tarea 7 DWES

Nombre y apellidos:

Y por último...

Por último no olvides darle a botón derecho en el índice/sumario del principio del documento y darle a “Actualizar índice”, después selecciona “Archivo” → “Exportar a PDF” y adjunta todos los ficheros (el .odt, el .ods, el .pdf, el proyecto con el código, etc.) dentro de una carpeta con tu nombre que comprimirás en un .ZIP para subir la tarea.

GRACIAS!!!