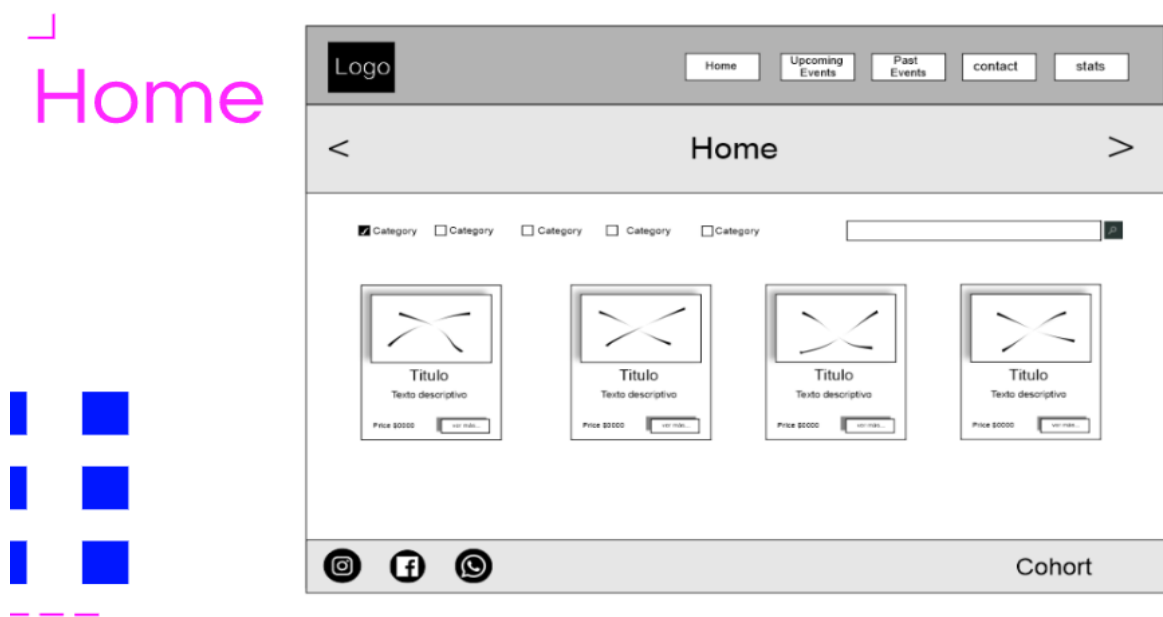


¡bienvenido al código web! Este es un momento emocionante para que suba a bordo, ya que tiene varios proyectos nuevos en preparación como "Amazing Events".

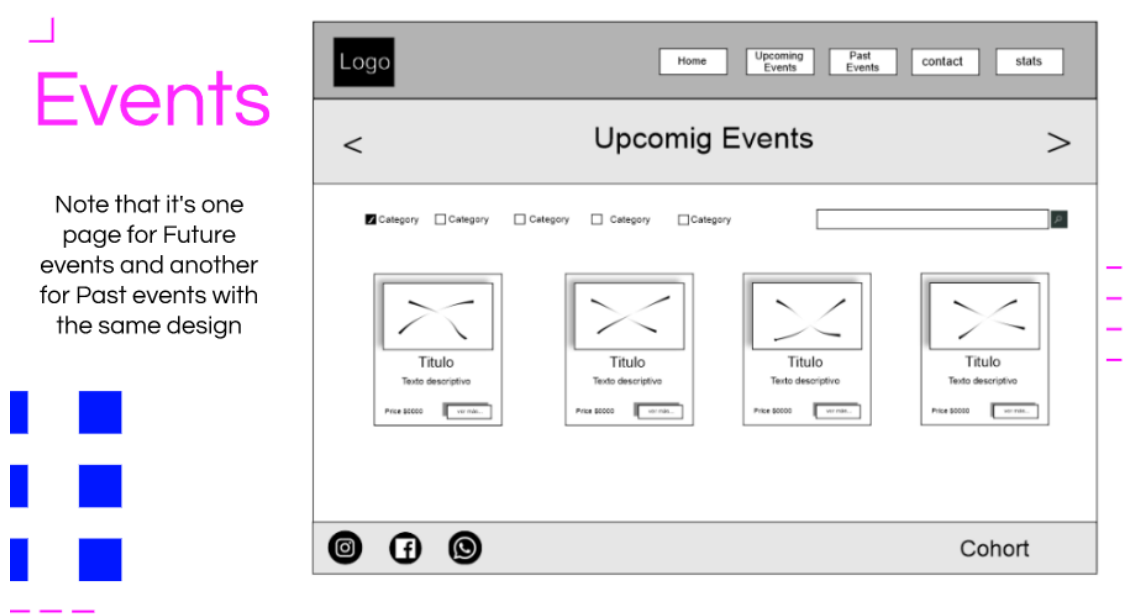
La idea es desarrollar la aplicación desde cero, pero primero necesitamos enviarnos algunos ejercicios en javascript para ver tus habilidades en ese lenguaje.

Sé que te quiero en este proyecto, pero sigo trabajando con eventos increíbles para aclarar qué les gustaría que hiciéramos por ellos. Me reuniré con ellos esta semana, por lo que pronto tendremos más detalles. Te recomendamos que nos recomiendes como experto en HTML/CSS, lo cual es excelente.

Mientras trabajo con Amazin Events en sus objetivos de proyecto, me gustaría que repasaras tu Javascript y te prepararas para sorprendernos a todos.



EVENTS: Tenga en cuenta que es una página para eventos futuros y otra para eventos pasados con el mismo diseño




Contact

Logo
Home
Upcoming Events
Past Events
contact
stats

Contact us


Name:
Email:
Mensaje:




Cohort




Details

Logo
Home
Upcoming Events
Past Events
contact
stats



Titulo

Texto descriptivo
Texto descriptivo
Texto descriptivo




Cohort

Stats

Logo
Home
Upcoming Events
Past Events
contact
stats

Stats

Events statistics		
Events with the highest percentage of attendance	Events with the lowest percentage of attendance	Event with larger capacity
Upcoming events statistics by category		
Categories	Revenues	Percentage of attendance
Past Events statistic by category		
Categories	Revenues	Percentage of attendance




Cohort

DATA: cada evento contiene los siguientes datos.

- nombre . fecha. descripción. categoría. lugar. capacidad. asistencia o presupuesto. Precio



Data

Every event contains the following data.

- name
- date
- description
- category
- place
- capacity
- assistance or estimate
- price

DELIVERY

- debe tener los 6 HTML (inicio, Próximos eventos, Eventos pasados, contacto, detalles, estadísticas)
- su barra de navegación debería estar funcionando y debería poder navegar entre diferentes páginas
- evita tener errores de validador, estructura correctamente tu carpeta de proyectos y define correctamente los nombres de cada uno de los archivos
- puedes usar tu propio CSS o tu biblioteca preferida, si lo haces con una biblioteca, asegúrate de que tu proyecto te represente, es decir, los componentes no son idénticos a los que se encuentran en la biblioteca
- incorpora el logo y el favicon en tu página
- el detalle en las tarjetas que se encuentra en home o eventos pasados y próximos debe ser menor que el que encontramos en detalles, es decir porque este último completa toda la información del evento y los anteriores son resúmenes o introducción al evento
- usa las fotos que enviamos para hacer las tarjetas de los eventos
- distribuye los espacios correctamente y ten en cuenta que este proyecto será full responsive

