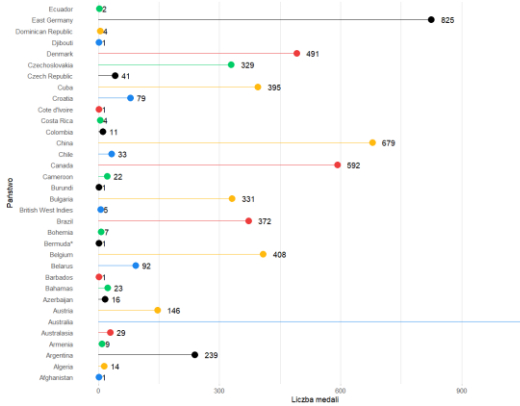


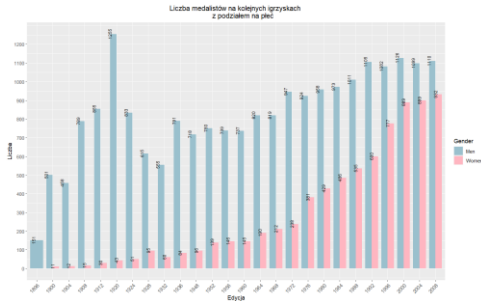
LISTA MEDALISTÓW Z DANYCH PAŃSTW

Liczba medalistów z danych państw Na wykresie przedstawiono państwa, które w ciągu wszystkich edycji miały powyżej 1000 medalistów. Zwycięzcą w tej kategorii zdecydowanie są Stany Zjednoczone, których reprezentanci zdobyli ponad 4000 medali



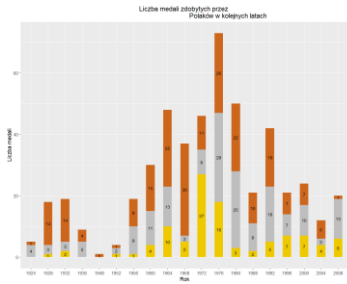
LICZBA MEDALISTÓW NA KOLEJNYCH IGRZYSKACH Z PODZIAŁEM NA PŁEĆ

Na wykresie widzimy rosnącą liczbę uczestników kolejnych edycji Igrzysk Olimpijskich. Od 1896 roku w Igrzyskach Olimpijskich brały udział również kobiety, z każdym rokiem ich liczba rośnie. Jednak nadal na olimpiadzie przeważają mężczyźni.



LICZBA POLSKICH MEDALISTÓW W KOLEJNYCH LATACH

Poniższy wykres przedstawia, jak Polacy radzili sobie na kolejnych igrzyskach. Przykładowo w roku 1976 aż 73 sportowców wróciło do Polski z medalami, a w roku 1948 była tylko jedna taka osoba.



Medaliści Letnich Igrzysk Olimpijskich w latach 1986-2008

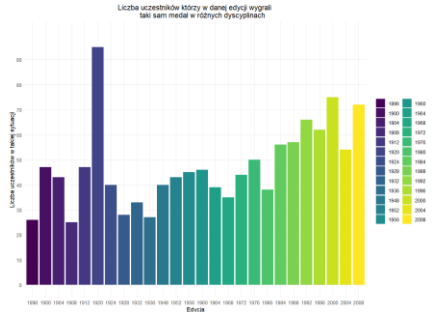
WSTĘP

Przedmiotem analizy była baza danych zawierająca informacje na temat medalistów
Letnich Igrzysk Olimpijskich w latach 1896-2008



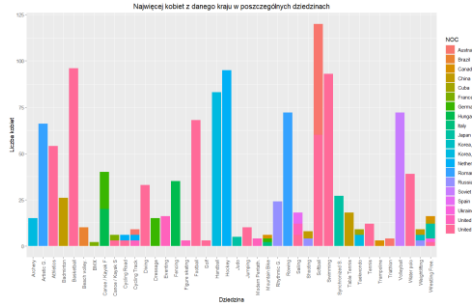
LICZBA UCZESTNIKÓW, KTÓRZY W DANEJ EDYCJI WYGRALI TAKI SAM MEDAL
W RÓŻNYCH DYSCYPLINACH

Wykres obrazuje ilość sytuacji w których uczestnik wygrywa w kilku dyscyplinach jednej edycji kilka takich samych medali. Przykładem jest Boland John, który w 1896 roku w tenisa w kategorii doubles i singles wygrał złoto.



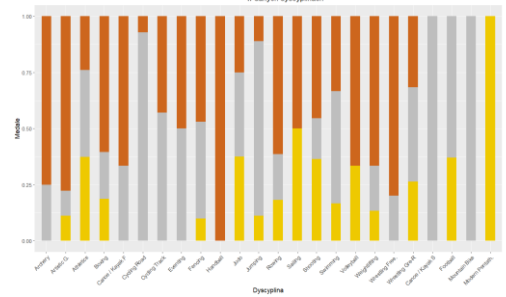
NAJWIĘCEJ KOBIET Z DANEGO KRAJU W POSZCZEGÓLNYCH DZIEDZINACH

Na wykresie przedstawiamy zależność z którego kraju pochodziło najwięcej kobiet biorących udział w Igrzyskach Olimpijskich w danej kategorii. Możemy zauważyć że najczęściej są to kobiety z Ukrainy, Stanów Zjednoczonych, Wielkiej Brytanii oraz Hiszpanii.



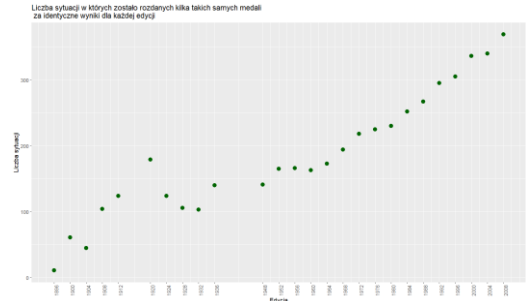
PROCENTOWE ZESTAWIENIE POLSKIM MEDALISTÓW W DANYCH DYSCYPLINACH

Poniższy wykres prezentuje, jaką część polskich medalistów w danej dyscyplinie stanowią medalisti, którzy zdobyli medale w danych kolorach. Przykładowo można zaobserwować, że w kolarstwie górskim Polacy zdobywali jedynie srebrne medale, w żeglarskiej liczba zwycięzców i srebrnych medalistów jest taka sama, natomiast w judo Polacy zdobywali krążki w każdym kolorze w podobnym stopniu.



MEDALIŚCI, KTÓRZY ZDOBYLI KILKA TAKICH SAMYCH MEDALI
W RÓŻNYCH EDYCJACH

Na wykresie punktowym zaprezentowano ilość sytuacji dla każdej edycji, kiedy w danej dyscyplinie/kategorii zostało rozdanych kilka takich samych medali za identyczne wyniki. Przykładem jest w 1896 roku Lane Francis i Szokolyi Alajos którzy w biegu na 100 m zdobyli brąz. Co ciekawe z każdą edycją liczba takich przypadków wzrasta.



LICZBA SYTUACJI, W KTÓRYCH ZOSTAŁO ROZDANYCH KILKA TAKICH
SAMYCH MEDALI ZA IDENTYCZNE WYNIKI DLA KAŻDEJ EDYCJI

Na wykresie słupkowym przedstawiono nazwiska i imiona osób, które w kilku edycjach, w tej samej dyscyplinie zdobyły ten sam medal. Przykładem jest Gericser Aladar, który przez 6 edycji w kategorii Sabre Team zdobył złoto

